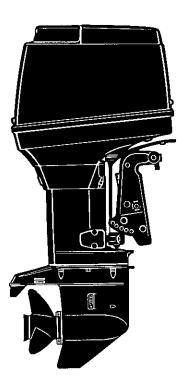
# PARTS CATALOG NISSAN OUTBOARD MOTOR



**NS 120A NS 140A** 

# 1992.12



NISSAN MOTOR CO., LTD.

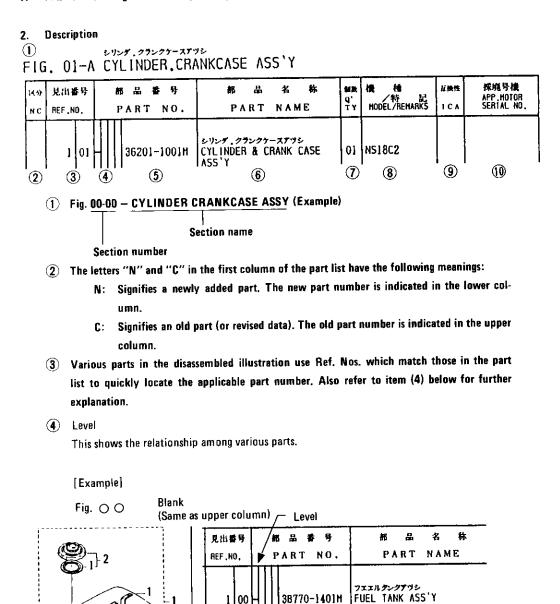
Pub. No. M-467-B

Copyright © 2006 Nissan Marine Co. Ltd. All rights reserved. No part of this manual may be reproduced or transmitted in any form or by any means without the express written permission of Nissan Marine Co., Ltd.

Nissan Marine Co., Ltd. makes no warranty, express or implied, regarding the use of this data. Nissan Marine Co., Ltd. assumes no responsibility for errors or omissions nor assumes any liability for damages resulting from the use of the information contained herein. In some cases a part design may have changed since this manual was published or may not apply to your particular engine model, or a service/parts bulletin may have been issued containing important information pertaining to this model and/or a particular part. Some parts may be serial number and/or model number specific. You are strongly advised to contact your local dealer to ensure the accuracy of the data contained in this manual and to ensure the data contained in this manual applies to your particular model and serial number.

### HOW TO USE THIS PARTS CATALOG

### 1. This Parts Catalog lists the component parts of the Nissan outboard motor NS120A and NS140A.



01

02

02

38770-1421H

33470-0200H

33470-0200H

33470-0210H

フエエルタンクアツシ(24L)

フユエルダンク キャツブアツシ FUEL TANK CAP ASS'Y

ガスケット、クレクキヤップ GASKET, TANK CAP

フスエルタンク

FUEL TANK

FUEL TANK ASS'Y(24L)

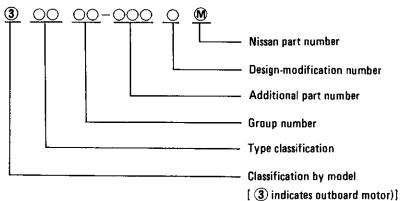
### (5) Part Numbers

(1) Original part numbers

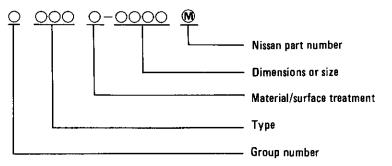
An original part number is composed of ten figures.

The original part numbers of both the general and standard parts are indicated below.

(2) General parts



### (3) Standard parts



6 Part Name column

Indicates part designation.

- Quantity column Indicates the quantity of parts in one set.
- (8) Model/Spec column Indicates the applicable model and its specifications.

(9) Interchangeability column

Indicates interchangeabilities ( ), ( ) and ( ) as shown below:

۸	Older parts 💛 Older engine model	(Interchangeable)
	New parts	(The Changeable)
₿	Older parts — Older engine model	(Not interchangeable)
	New parts ———— New engine model	
C	Older parts Older engine model	(New parts are interchangeable with older parts,
	New parts 🔶 New engine model	but not vice versa.)

(D) Part number applicability to outboard motor numbers Part No. 1000 and earlier Nos. are applicable to outboard motors using No. 1000 and earlier Nos. Part No. 1001 and following Nos. are applicable to outboard motors using No. 1001 and greater Nos.

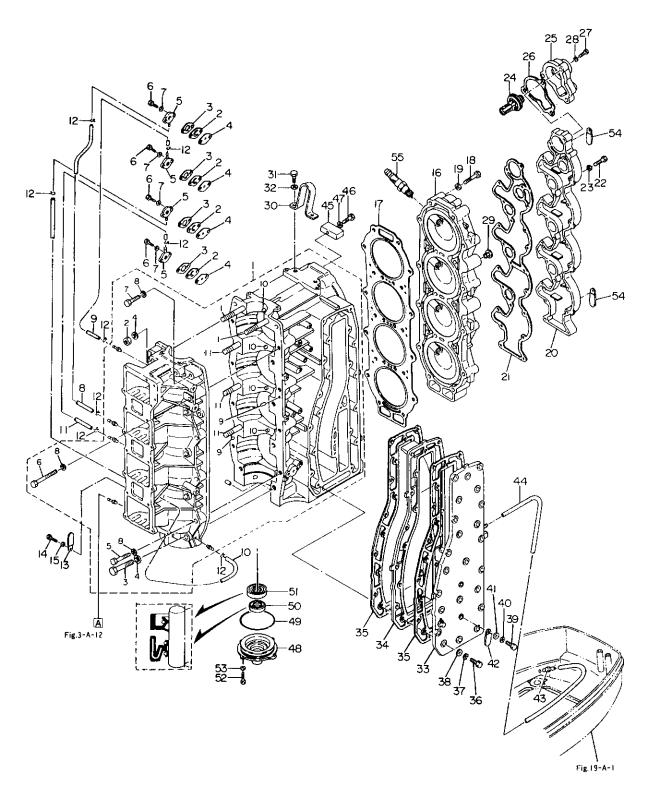
#### 3. Others

- (1) Part AR (as required) in the Quantity column indicates those parts to be used in appropriate quantity as the occasion demands.
- (2) "To be purchased as an assembly" in the quantity column indicates that parts are to be sold in a set. Separate parts are not be delivered.
- (3) The Ref. No. with an asterisk "\*" indicates a part not indicated in a disassembled illustration.
- (4) Figures in the Description column under "Quantity" refer to "diameter (inches) x pitch (inches) x No, of blades".
  - NOTE: Any part listed in this Parts Catalog is subject to cancellation, change and sale suspension without prior notice.

### 目 次 CONTENTS

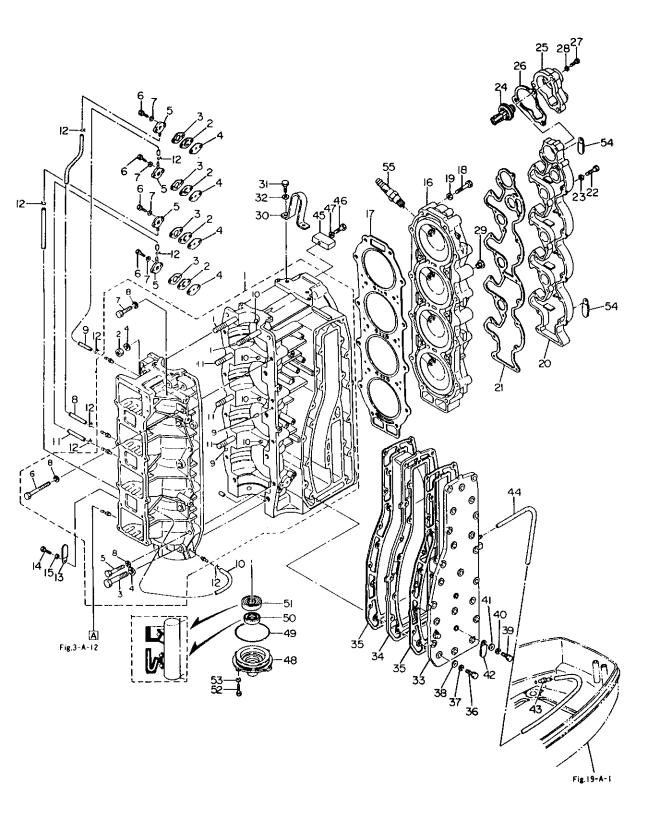
FIG.	1-A	یال کے کرمی کے کرمی کی	2
FIG.	2-A	ビストン クランクシヤフト PISTON CRANK SHAFT	10
FIG.	3-A	インレット リードバルブ INLET REED VALVE	14
FIG.	4-A	エアサイレンサ AIR SILENCER	16
FIG.	5-A	*۲۶۶۶ CARBURETOR	20
FIG.	6-A	フュェルボンブ FUEL PUMP	24
FIG.	7-A	х¤эгл THROTTLE	28
FIG.	8-a	マグネト スタータモータ MAGNETO STARTER MOTOR	32
FIG.	9-a	ェレクトリツクスタータ(C.D.ユニツト) ELECTRIC STARTER(C.D.UNIT)	38
FIG.	10-A	ェレクトリツクスタータ(ダイヤグラム) ELECTRIC STARTER(DIAGRAM)	42
FIG.	11-A	สานสะวร 01L PUMP	48
FIG.	12-A	ドライブシャフトハウジング DRIVE SHAFT HOUSING	54
FIG.	13-A	ギャケース(ドライブシヤフト) GEAR CASE(DRIVE SHAFT)	58
FIG.	14-A	ギャケース (プロペラシャフト) GEAR CASE (PROPELLER SHAFT)	66
FIG.	15-A	<sup>ي</sup> ته SHIFT	70
FIG.	16-A	プラケツト BRACKET	74
FIG.	17-A	パワートリム&チルトプツシ POWER TRIM&TILT ASS'Y	80
FIG.		パワートリム&チルト POWER TRIM&TILT	82
-		иренали- LOWER MOTOR COVER	90
	20-A	アッパモーターカバー UPPER MOTOR COVER	96
·	21-A	セバレートフユエルタンク アクセサリー SEPARATE (REMOTE) FUEL TANK ACCESSORIES	100
-	22-A	$\pi 7 \ge 3 \pm n \pi - 9(1) = 7 \pm 9 = (3 - 9)$ OPTIONAL PARTS(1) ACCESSORIES (METER)	
-	23-A	$\pi 7 \ge 3 \pm 100$ (2) $\pi 7 \pm 10$ OPTIONAL PARTS (2) ACCESSORIES	
-	23-В	オブショナルバーツ(2)アクセナリー OPTIONAL PARTS(2)ACCESSORIES	
-	24-A	475=3+34x-3(3) $72=2+3=(4-1)OPTIONAL PARTS(3) ACCESSORIES (AUTO AIR VENT)$	
		PART NUMBER INDEX	
			• • •

#### ۶۰٫۷۷۶ مرکز کری FIG. 1-A CYLINDER CRANK CASE ASS'Y



<b>区</b> 分	見出者				品番号	部品名称	個数	機種	互换性	採廃号機 APP.MOTOR
NC	REF.NG	D.		Р	ART NO.	PART NAME	Q' TY	/特 記 MODEL/REMARKS	ICA	SERIAL NO.
N	1	00			SC701-1002M	シリンダ クランク ケース アツシ CYLINDER。CRANK CASE ASS`Y	01	NS120A,140A		
N		01			9153E-1065M	スタツド ボルト STUD BOLT	02	NS120A,140A		
N		02	$\left  \right $		9301D-1000M	ナット NUT	05	NS120A,140A		
N		03	-		9161F-1065M	жль BOLT	05	NS120A,140A		
N		04	H		3B701-1160M	79327,10.5-20-3.2 WASHER,10.5-20-3.2	10	NS120A,140A		
N		05	-		9161E-0850M	ポルト BOLT	09	N5120A,140A		
N		06	H		9161E-0865M	ボルト BOLT	01	NS120A,140A		
N		07	-		9161E-0840M	ボルト BOLT	02	NS120A,140A		
N		08			34501-0150M	ワッシャ,8.5-19.5-3.2 WASHER,8.5-19.5-3.2	12	N5120A,140A		
N		09	-		34501-1110M	ダウエル ビン,6-12 DOWEL PIN,6-12	02	NS120A,140A		
N		10	-		34500-1170M	ダウエル ピン・メイン ペアリング DOWEL PIN, MAIN BEARING	04	NS120A,140A		
N		11			9153E-1055M	スタッド ボルト STUD BOLT	03	NS120A,140A		
N	2	00			3C701-1510M	チェック バルブ B CHECK VALVE B	04	NS120A,140A		
N	3	00			3C701-1530M	ガスケット A, チェック バルブ GASKET A, CHECK VALVE	04	NS120A,140A		
N	4	00			3C701-1540M	ガスケット B, チェック バルブ GASKET B, CHECK VALVE	04	N5120A,140A		
N	5	00	H		35301-1520M	キャップ, チェック バルブ CAP, CHECK VALVE	04	N5120A,140A		
N	6	00	H		91013-0525M	ボルト BOLT	08	NS120A,140A		
N	7	00	$\left  \right $		94013-0500M	ワッシャ WASHER	08	NS120A,140A		
			$\prod$	Ш	<u> </u>			I		I

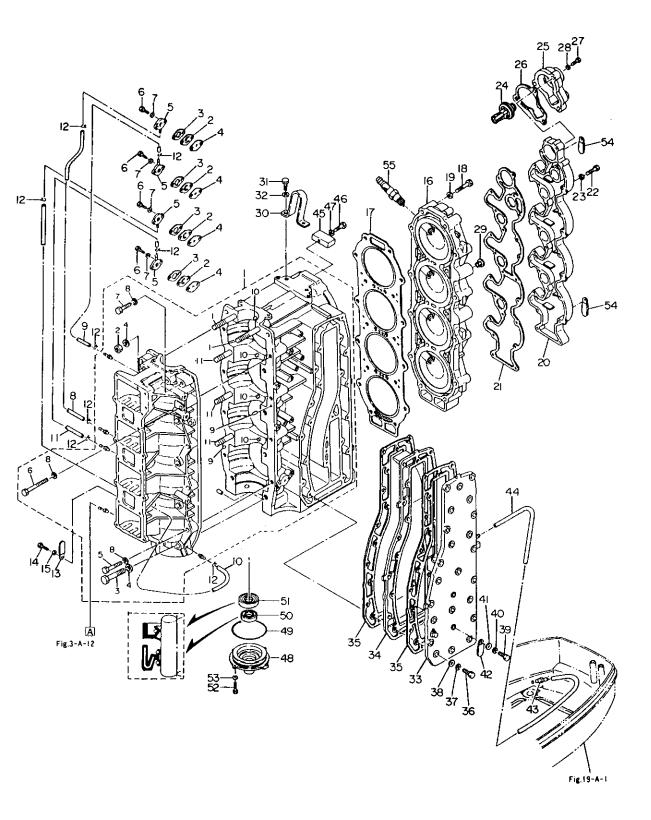
#### الجاري المحالي محالي محالي محالي محالي المحالي محالي محال محالي مح



# المال ال FIG. 1-A CYLINDER CRANK CASE ASS'Y

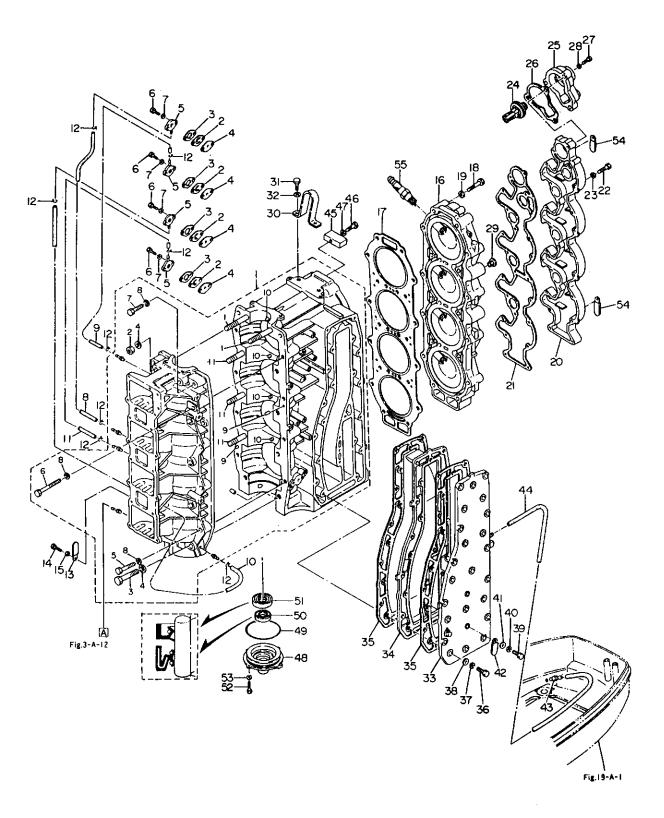
FIG. I A CILINDER, CHARK CASE ASS I										
区分	見出番り	号		部品番号	部品名称	個数 0'	<b>機種</b> /特記	互換性	採廃号機 APP.MOTOR	
NC	REF.NO.	.		PART NO.	PART NAME	Q' ТҮ	/特 記 MODEL/REMARKS	ICA	APP.MOTOR SERIAL NO.	
N	8 (	00-		98073-0220M	ルブリケーション バイブ A LUBRICATION PIPE A	01	N5120A,140A			
N	9 (	00		98073-0320M	ルブリケーション バイブ B LUBRICATION PIPE B	01	NS120A,140A			
N	10	00		98073-0410M	ルブリケーション バイブ C LUBRICATION PIPE C	01	NS120A,140A			
N	11	00		98073-0210M	ルブリケーション バイブ D LUBRICATION PIPE D	01	NS120A,140A			
N	12	00		33801-1330M	クリップ CLIP	08	N5120A,140A			
N	13	00	$\left\  \right\ $	30906-9720M	クランプ,6.5-47.5P CLAMP,6.5-47.5P	01	NS120A,140A			
N	14	00		91013-0612M	ボルト BOLT	01	NS120A,140A			
N	15	00		94133-0600M	スプリング ワツシヤ SPRING WASHER	01	NS120A,140A			
N	16	00		SC701-0020M	シリンダ ヘツド CYLINDER HEAD	01	NS120A,140A			
N	17	00	-	3С701-0050М	ガスケツト、シリング ヘツド GASKET,CYLINDER HEAD	01	NS120A,140A			
N	18	00	$\left  \right $	9161F-0860M	ボルト BOLT	21	NS120A,140A			
N	19	00	-	34501-0150M	ワッシャ、8.5-19.5-3.2 WASHER,8.5-19.5-3.2	21	NS120A,140A			
N	20	00		SC701-0210M	カバー、シリンダ ヘッド COVER,CYLINDER HEAD	01	NS120A,140A			
N	21	00		3C701-0240M	ガスケット、シリング ヘッド カバー GASKET,CYLINDER HEAD COVER	01	NS120A,140A			
N	22	00		9101D-0635M	жль BOLT	20	N5120A,140A			
N	23	00	H	94130-0600M	スプリング ワツシヤ SPRING WASHER	20	NS120A,140A			
N	24	00	-	3C701-0300M	サーモスタット(PRV) THERMOSTAT (PRV)	01	NS120A,140A			
N	25	00		SB701-0310M	キャップ, サーモスタット CAP, THERMOSTAT	01	NS120A,140A			

## والا المالي الم



# 

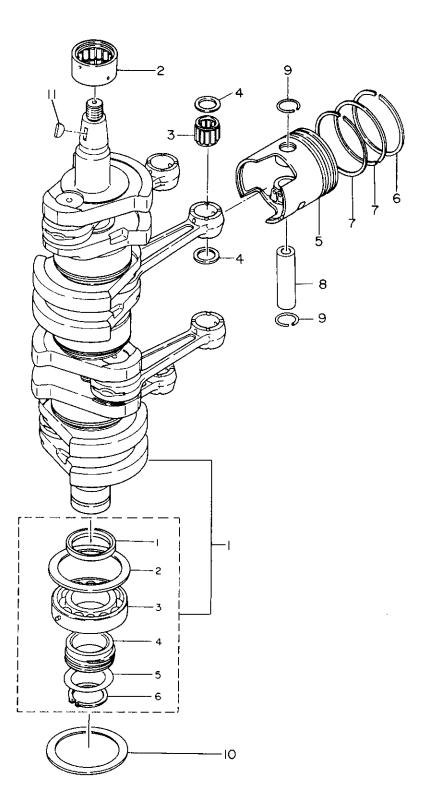
区分	見出番	号		剖	15 品番号	部品名称	個数	機種	互换性	採廃号機	
NC	REF.NO			F	PART NO.	PART NAME	Q' TY	/特 記 MODEL/REMARKS	I C A	APP.MOTOR SERIAL NO.	
N	26	00			35301-0320M	ガスケツト,サーモスタツト キャツブ GASKET,THERMOSTAT CAP	01	NS120A,140A			
N	27	00			91013-06 <b>4</b> 5M	ポルト BOLT	03	N5120A,140A			
N	28	00	-		94133-0600M	スプリング ワッシャ SPRING WASHER	03	NS120A,140A			
N	29	00			3B701-0460M	7 <i>90</i> PLUG	01	NS120A,140A			
N	30	00	┥		SC701-5130M	ハンガ HANGER	01	NS120A,140A			
N	31	00			9101B-0820M	ポルト BOLT	02	NS120A,140A			
N	32	00			9413U-0800M	スプリング ワツシャ SPRING WASHER	02	NS120A,140A			
N	33	00			SC702-3000M	ェキゾースト カバー,アウタ EXHAUST COVER,OUTER	01	NS120A,140A			
N	34	00	-		3C702-3020M	エキゾースト カバー,インナ EXHAUST COVER,INNER	01	NS120A,140A			
N	35	00	-		3C702-3050M	ガスケツト,エキゾースト カバー GASKET,EXHAUST COVER	02	NS120A,140A			
N	36	00	-		9101D-0835M	ボルト BOLT	23	NS120A,140A			
N	37	00			9413U-0800M	スプリング ワツシヤ SPRING WASHER	23	NS120A,140A			
N	38	00			9401D-0800M	ワツシャ WASHER	23	NS120A,140A			
N	39	00			9101B-0630M	ボルト BOL T	02	NS120A,140A			
N	40	00	-		9413U-0600M	スプリング ワッシャ SPRING WASHER	02	NS120A,140A			
N	41	00	-		9401D-0600M	ワッシャ WASHER	02	NS120A,140A			
N	42	00	-		30906-9720M	クランプ,6.5-47.5P CLAMP,6.5-47.5P	01	NS120A,140A			
N	43	00			35301-1380M	ウオータ ニツブル WATER NIPPLE	01	NS120A,140A			
N	44	00			98105-0480M	パイプ,ウオータ ニツブル PIPE,WATER NIPPLE	01	N5120A,140A			



# シリンダ クランクケースアツシ FIG. 1-A CYLINDER。CRANK CASE ASS'Y

IG. I A CILINDEN, CIMAR CASE ASS I											
区分	見出る	号		剖	ß 品 摧	\$ 号	部品名称	個數	機種	互换性	採廃号機 APP_MOIOR
NC	REF.N	ο.		F	ART	NO.	PART NAME	Q' TY	/特 記 MODEL/REMARKS	I C A	APP.MOTOR SERIAL NO.
N	45	00			3B760-	-2180M	デノード ANODE	01	NS120A,140A		
N	46	00			91013-	-0630M	ポルト BOLT	01	NS120A,140A		
N	47	00	-		94013-	-0 <b>600M</b>	フツシャ WASHER	01	NS120A,140A		
N	48	00			38701-	- <b>29</b> 10M	ロワ ヘッド <i>,クランク ケース</i> LOWER HEAD,CRANK CASE	01	NS120A,140A		
N	49	00			17100-	-0 <b>530</b> M	ローリング,2-74.5 O-RING,2-74.5	01	NS120A,140A		
N	50	00	-		3C701-	-2150M	オイル シール,19.6-35-10 OIL SEAL,19.6-35-10	01	NS120A,140A		
N	51	00			3B700-	-1 <b>2</b> 10M	オイル シール,35-58-9 OIL SEAL,35-58-9	01	NS120A,140A		
N	52	00			91013-	-0620M	ボルト BOLT	02	NS120A,140A		
N	53	00			94133-	-0600M	スプリング ワツシヤ SPRING WASHER	02	N5120A,140A		
N	54	00			30906-	-9720M	<i>рэут,</i> 6.5-47.5Р CLAMP,6.5-47.5Р	02	NS120A,140A		
N	55	00			97010-	-100 <b>9</b> M	スパーク プラグ SPARK PLUG	AR	NS120A,140A NGK,B8HS-10		
N			-		97010	-4012M	スパーク ブラグ SPARK PLUG	AR	NS120A,140A CHAMPION,L-7 8(GAP1.0)		
N					97010-	-1016M	スパーク ブラグ(レジスタンス) SPARK PLUG(WITH RESISTANCE)	AR	NS120A,140A NGK,BR8HS-10		
									1		
i.											
	1	1	11		1					4	

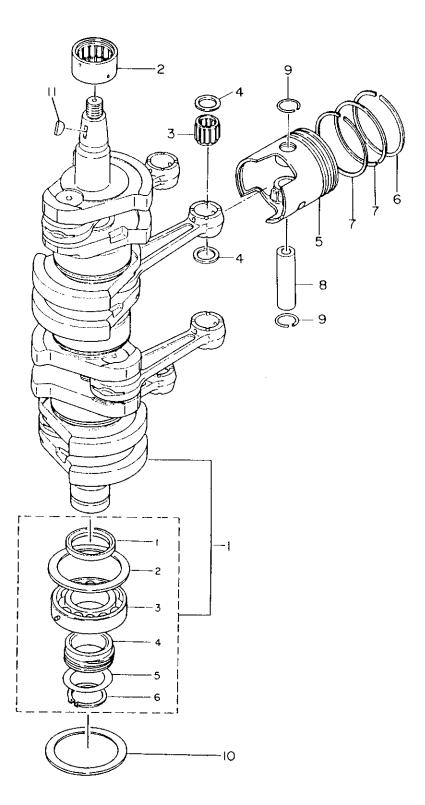
FIG. 2-A PISTON CRANK SHAFT



EXES 275275471 FIG. 2-A PISTON CRANK SHAFT

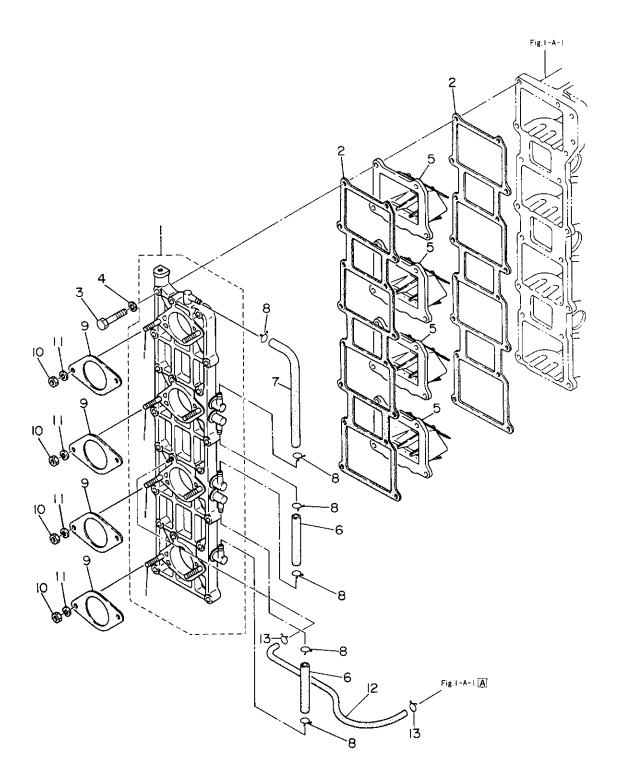
区分	見出番号	部	品番号	部品名称	個數	機種	互換性	採廃号機	
NC	REF.NO.	Р	ART NO.	PART NAME	Q' TY	/特 記 MODEL/REMARKS	1 C A	APP.MOTOR SERIAL NO.	
		+							
N	1 00		3C700-0501M	クランクシャフト アツシ CRANKSHAFT ASS'Y	01	NS120A,140A			
N	01		3B700-1160M	スペーサ, 40-52-7 SPACER, 40-52-7	01	NS120A,140A			
N	02		3B700-1150M	ワッシャ,66-85-2 WASHER,66-85-2	01	NS120A,140A			
N	03		3C700-1180M	ペアリング, 6208 BEARING, 6208	01	NS120A,140A			
N	04		3B709-0600M	ドライブ ギヤ,オイル ボンブ DRIVE GEAR,OIL PUMP	01	,			
N	05		35364-0330M	≥4,36-44 SHIM,36-44	15	NS120A,140A T=0.1,0.15,0 .3			
N	06	5 -	94517-3500M	C リング, D=35 C-RING, D=35	01	NS120A,140A			
N	2 00	)-	3C700-1130M	メイン ペアリング アツバ MAIN BEARING UPPER	01	NS120A,140A			
N	3 00	) <b>-</b>	35300-0420M	ニードル ペアリング,20-25-28 NEEDLE BEARING,20-25-28	04	NS120A,140A			
N	4 00	) <b> </b>	35300-0460M	ワツシヤ,スモール エンド ペアリング WASHER,SMALL END BEARING	08	NS120A,140A			
N	5 00	)	3C700-0011M	ビストン (STD) PISTON (STD)	04	NS120A,140A			
N		$\left  \left  \right  \right $	3C700-0041M	ビストン (0.50/5) PISTON (0.50/5)	04	NS120A,140A オフ・ション,OPTIO N			
N	6 00		3C700-0110M	セストン リング 1ST PISTON RING IST	04	NS120A,140A			
N			3C700-0140M	ピストン リング 1ST(0.50/S) PISTON RING 1ST(0.50/S)	04	NS120A,140A オフ・ション,0PT10 N			
N	7 00		3C700-0120M	ビストン リング 2ND PISTON RING 2ND	08	NS120A,140A			
N			3C700-0150M	ピストン リング 2ND(0.50/S) PISTON RING 2ND(0.50/S)	08	NS120A,140A オフ・ション,0PT10 N			
N	8 00	p	36000-0210M	ビストン ビン PISTON PIN	04	N5120A,140A			
L			L		1	<u> </u>		l <u>-</u>	

FIG. 2-A PISTON CRANK SHAFT



ELAND DECEMBER 16. 2-A PISTON, CRANK SHAFT

1.0	• • •						
区分	見出番号	部品番号	部 品 名 称	個数	機種	互換性	採廃号機 APP_MOTOR
N C	REF.NO.	PART NO.	PART NAME	Q' ТҮ	/特記 MODEL/REMARKS	ICA	APP.MOTOR SERIAL NO.
N	9 00	- 35300-0240M	クリップ CL1P	08	NS120A,140A		
N	10 00	3B700-1150M	7957,66-85-2 WASHER,66-85-2	01	NS120A,140A		
N	11 00		マグネト キー MAGNATO KEY	01	NS120A,140A		
ł		1111		.L	<u>i</u>	ļ	L



TO THE TOTAL TOTAL

区分	見出番	呺			彩品 番号	部品名称	<b>借数</b> い	<b>機</b> 種 ✓特記	互换性	採廃号機 APP,MOTOR	
NC	REF.N	0.		I	PART NO.	PART NAME	Q' ТҮ	/特記 MODEL/REMARKS	ICA	APP.MOTOR SERIAL NO.	
N	1	00			SC702-0100M	インレット マニホールド アッシ INLET MANIFOLD ASS`Y	01	N5120A,140A			
N		01			9153D-0618M	スタツド ボルト STUD BOLT	80	N5120A,140A			
N	2	00			3C702-1040M	ガスケツト,インレツト マニホールド GASKET,INLET MANIFOLD	02	NS120A,140A			
N	3	00			9101D-0635M	ポルト BOLT	16	NS120A,140A			
N	4	00			9413U-0600M	スプリング ワッシャ SPRING WASHER	16	NS120A,140A			
N	5	00			3A302-1000M	リード バルブ デヅシ REED VALVE ASS`Y	04	NS120A,140A			
N	6	00			98127-0080M	バイブ A,Lニツブル PIPE A,L-NIPPLE	02	NS120A,140A			
N	7	00			98127-0180M	パイプ B,L=ツブル PIPE B,L-NIPPLE	01	NS120A,140A			
N	8	00			3C702-2150M	クリップ CLIP	06	NS120A,140A			
N	9	00	H		3C702-0110M	ガスケット , キャブレタ GASKET , CARBURETOR	04	NS120A,140A			
N	10	00	H		93013-0600M	ナット NUT	08	NS120A,140A			
N	11	00			94133-060 <b>0</b> M	スプリング ワッシャ SPRING WASHER	08	NS120A,140A			
N	12	00	H		98073-0470M	ルプリケーション パイプ E LUBRICATION PIPE E	01	NS120A,140A			
N	13	00	H		33801-1330M	クリップ CLIP	02	NS120A,140A			

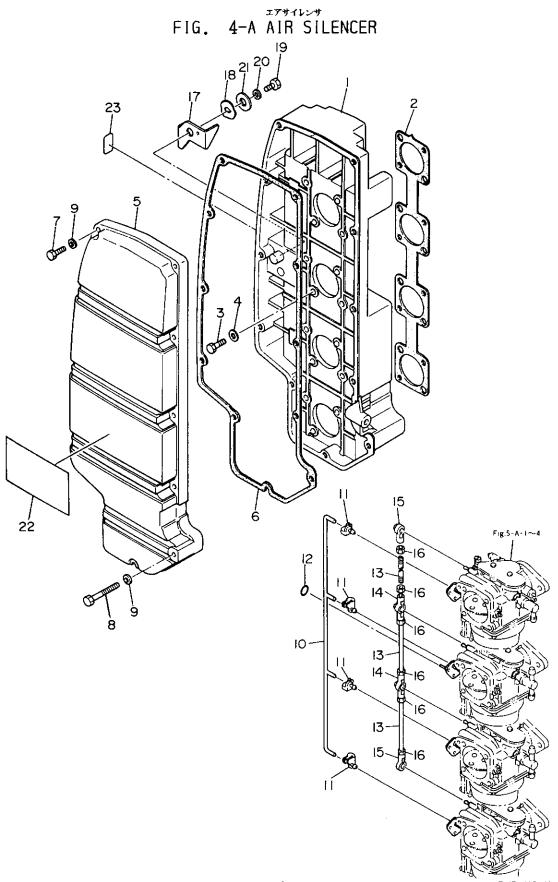


FIG. 4-A AIR SILENCER

								Lite that		HTT 모바도 두긴, HHH
区分	見出番				吊品番号	部品名称	個数 Q' TY	機 種 /特 記 MODEL/REMARKS	互換性	採廃号機 APP.MOTOR SERIAL NO.
NC	REF.NO	).		Ĩ	PART NO	PART NAME	ТҮ	MODEL/REMARKS	ICA	SERTAL NU.
N	1	00	-		3C702-4101	エア サイレンサ アヅシ AIR SILENCER ASS'Y	01	NS120A,140A		
N	2	00			3C702-4140	ガスケツト、エア サイレンサ 1 GASKET, AIR SILENCER	01	NS120A,140A		
N	3	00	-		3C702-4200	ポルト,6-18 プレコート BOLT,6-18 PRECOATED	16	N5120A,140A		
N	4	00	_		9401D-0600	フッシ <del>ャ</del> 1 WASHER	16	NS120A,140A		
N	5	00			30702-415	カバー、エア サイレンサ COVER,AIR SILENCER	01	NS120A,140A		
N	6	00	-		3C702-418	ガスケツト,エア サイレンサ カバー GASKET,AIR SILENCER COVER	01	NS120A,140A		
N	7	00	-		91013-0620	ボルト 1 BOLT	09	NS120A,140A		
N	8	00			91013-063	жльт M BOLT	02	NS120A,140A		
N	9	00	1		94013-0600	ワツシヤ M WASHER	11	NS120A,140A		
N	10	00			3C767-191	ロッド、チョーク バルブ M ROD, CHOKE VALVE	01	NS120A,140A		
N	11	00			34505-223	ロッド スナップ,3.5-2 M ROD SHAP,3.5-2	04	NS120A,140A		
N	12	00			3C703-271	0 リング,1.5-2.5 M O-RING,1.5-2.5	01	N5120A,140A		
N	13	00			35363-709	אישאישא M THROTTLE ROD	03	N5120A,140A		
N	14	00	H		3B705-229	キャップ B,ボール ジョイント M CAP B,BALL JOINT	02	NS120A,140A		
N	15	00			3B705-243	キャツブ C,ボール ジョイント M CAP C,BALL JOINT	02	NS120A,140A		
N	16	00	H		93016-050	ナット NUT	06	NS120A,140A		
N	17	00	H		3B767-152	レバー、チョーク LEVER,CHOKE	01	NS120A,140A		
N	18	00	H		94143-100	ウェーブ ワツシヤ,D=10 WAVE WASHER,D=10	01	N5120A,140A		
				1			<u> </u>			

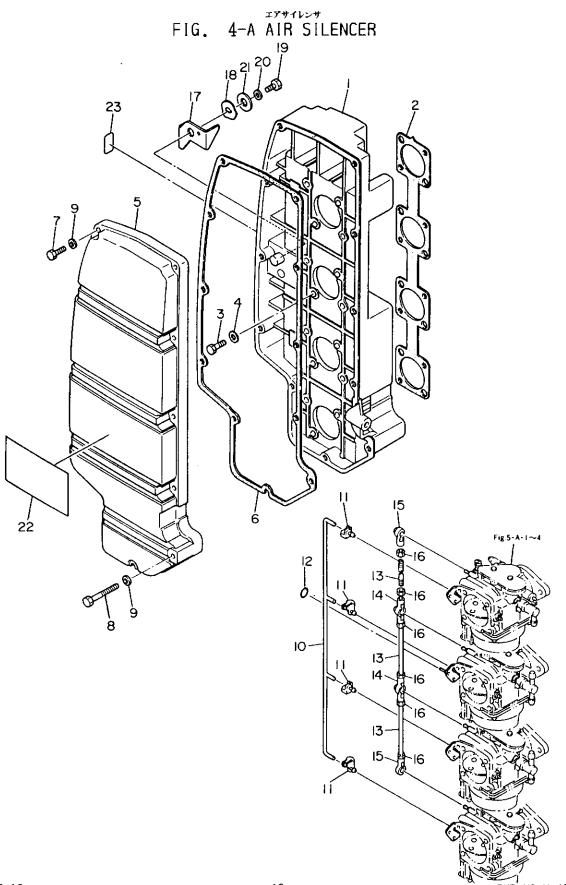
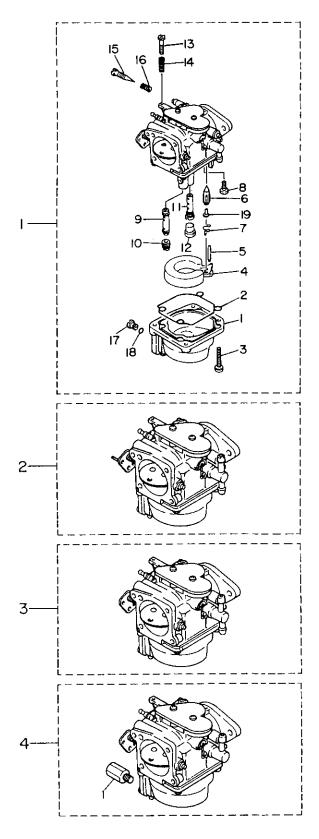


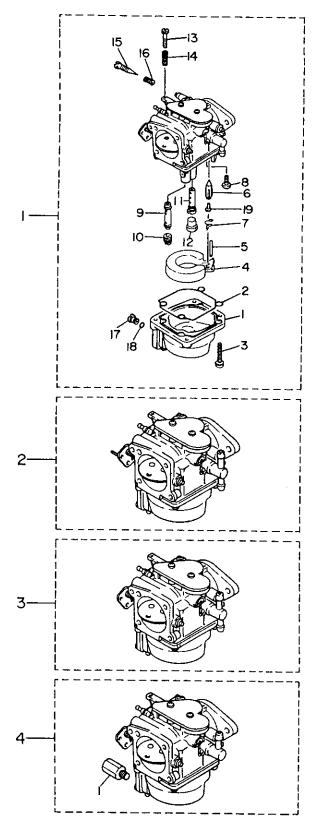
FIG. 4-A AIR SILENCER

riu	• • • ·	n ni	n JILENCLN			-		
区分	見出番号	÷ A	部品番号	部品名称	個数	<b>機 種</b> ✓ 姓 문	互换性	採廃号機 APP_MOTOR
NC	REF.NO.	I	PART NO.	PART NAME	Q' TY	》 MODEL/REMARKS	ICA	APP.MOTOR SERIAL NO.
N	19 00	р <b>-</b>   -	91013-0610M	ボルト BOLT	01	NS120A,140A		
N	20 00		94133-0600M	スプリング ワッシャ SPRING WASHER	01	NS120A,140A		
N	21 00	0	34667-1150M	ワツシャ,6.5-21-1 WASHER,6.5-21-1	01	NS120A,140A		
N	22 00	o H	3E002-41907	シール,カバー SEAL,COVER	01	NS120A		
N			3C702-4190M	シール、カバー SEAL、COVER	01	NS140A		
N	23 00	0	3B772-0150M	ラベル,チョーク LABEL,CHOKE	01	NS120A,140A		



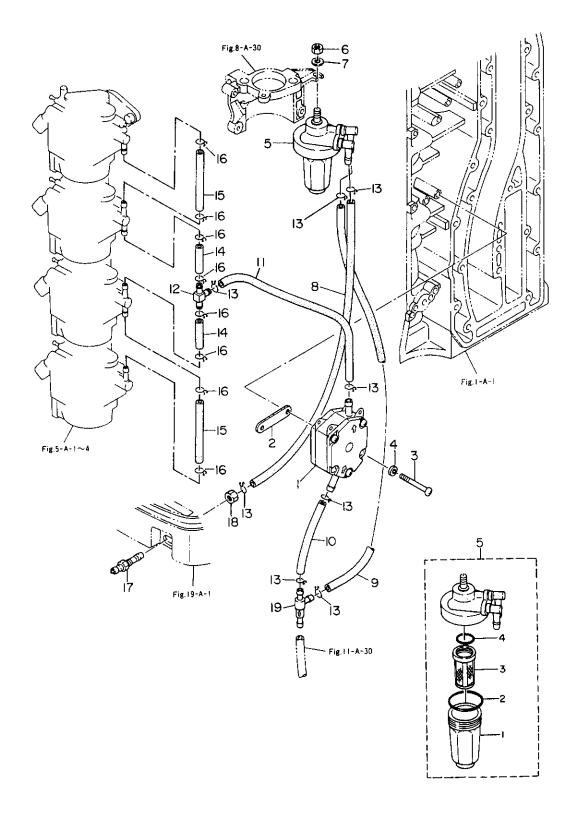
## FIG. 5-A CARBURETOR

区分	見出番号		币品 番 号	部品名称	個数 Q TY	機 種 /特 記 MODEL/REMARKS	互換性	採廃号機 APP.MOTOR SERIAL NO.	
N C	REF.NO.	1	PART NO.	PART NAME	ΤΥ	MODEL/REMARKS	ICA	SENTAL NO.	
N	1 00	,         	3E003-2000M	キャブレタ アツバ ブツシ CARBURETOR UPPER ASS`Y	01	NS120A			
N			3C703-2000M	キャプレタ プツバ プツシ CARBURETOR UPPER ASS`Y	01	NS140A			
N	01		35303-2210M	フロート チャンバー FLOAT CHAMBER	04	NS120A,140A			
N	02	2	34603-2220M	ロリング,フロート チャンバー O-RING,FLOAT CHAMBER	04	NS120A,140A			
N	08	3	9225G-6414M	スクリユ SCREW	16	NS120A,140A			
N	04	₄┃ <mark>┝</mark> ┫┃	34603-2310M	フロート FLOAT	04	NS120A,140A			
N	05	₅╎┝┥╎	34603-2320M	アーム ビン,フロート ARM PIN,FLOAT	04	NS120A,140A			
N	06	5 H	34603-2400M	フロート バルプ FLOAT VALVE	04	NS120A,140A			
N	07	7	34403-2440M	クリツブ CL IP	04	NS120A,140A			
N	08	β	9215D-0408M	スクリユ SCREW	04	NS120A,140A			
N	0	9         9	3C703-2520M	メイン ノズル MAIN NOZZLE	04	NS120A,140A			
N		0	3C703-2510M	メイン ジェット#162 MAIN JET#162	04	NS120A,140A			
N	1		3C703-2550M	スロー ジェット#75 SLOW JET#75	04	NS120A,140A			
N	1	2	34603-2560M	ラバー キャツブ RUBBER CAP	04	NS120A,140A			
N	1	3 -	34603-2650M	ストツブ スクリユ(アツバ) STOP SCREW(UPPER)	01	NS120A,140A			
N	1	4	34603-2670M	スプリング A(アウバ) SPRING A(UPPER)	01	NS120A,140A			
N	1	5 -	34603-2660M	アジヤスト スクリユ ADJUST SCREW	04	NS120A,140A			
N	1	6 –	35303-2680M	スプリング B SPRING B	04	NS120A,140A			



## FIG. 5-A CARBURETOR

区分	見出番	号	部品番号		8 品 番 号	部品名称	個數	機種	互换性	採廃号機
NC	REF.NO.			F	PART NO.	PART NAME	Q' TY	/特 記 MODEL/REMARKS	1 C A	APP MOTOR SERIAL NO.
N	1				34503-2920M	ドレン スクリュ( <del>ア</del> ツバノセカンドノサー ド) DRAIN SCREW (UPPER/SECOND/THIRD )	03	NS120A,140A		
N		18	H		33603-2930M	ガスケツト GASKET	04	NS120A,140A		
N		19	Η		33403-2420M	バルブ ビン VALVE PIN	04	NS120A,140A		
N	2	00			3C703-2040M	キャプレタ セカンド アツシ CARBURETOR SECOND ASS'Y	01	NS120A,140A		
N	3	00			3C703-2050M	キャプレタ サード プツシ CARBURETOR THIRD ASS'Y	01	NS120A,140A		
N	4	00			3C703-2100M	キャブレタ ロワ アツシ CARBURETOR LOWER ASS'Y	01	NS120A,140A		
N		01	-		3C703-2920M	ドレン スクリユ(ロワ) DRAIN SCREW (LOWER)	01	NS120A,140A		



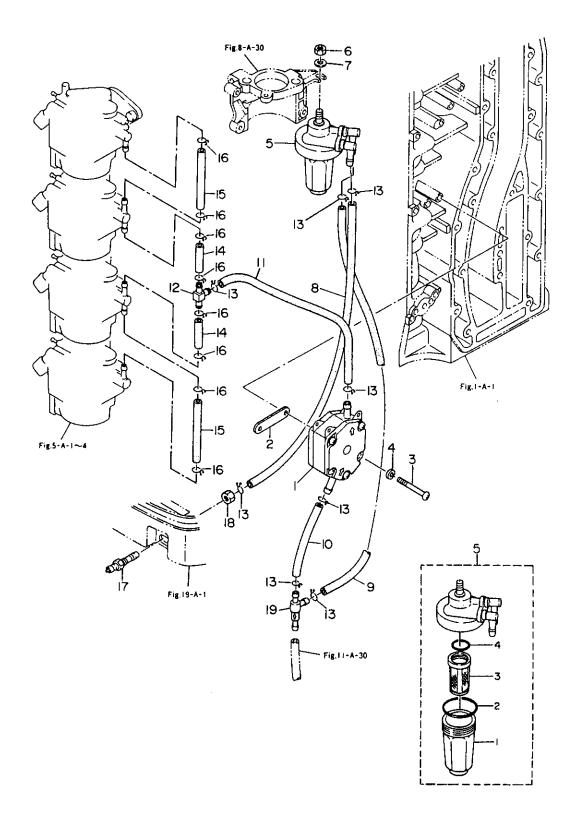
## FIG. 6-A FUEL PUMP

区分	見出番	号	1		8品番	号	部品名称	個数 ①'	<b>機</b> 種 /特記	五換性	採廃号機 APP_MOTOR
NC	REF.NC	).		F	PART N	0.	PART NAME	Q' T Y	/特 記 MODEL/REMARKS	ICA	APP.HOTOR SERIAL NO.
N	1	00			3C704-00	100M	フユエル ボンブ FUEL PUMP	01	NS120A,140A		
N	2	00			34604-90	10M	ガスケツト、フユエル ボンブ GASKET、FUEL PUMP	01	NS120A,140A		
N	3	00	-		92153-06	<b>4</b> 5M	スクリユ SCREW	02	NS120A,140A		
N	4	00			94133-06	i00M	スプリング ワッシャ SPRING WASHER	02	NS120A,140A		
N	5	00			3C702-23	юом	フユエル フイルタ アツシ FUEL FILTER ASS`Y	01	NS120A,140A		
N		01	-		3B702-23	70M	カツブ CUP	01	NS120A,140A		
N		02	H		3B702-23	150M	ロリング A O-RING A	01	NS120A,140A		
N		03	H		3B702-23	40M	フイルタ FILTER	01	NS120A,140A		
N		04	H		3B702-23	60M	ロリング B O-RING B	01	NS120A,140A		
N	6	00			93016-08	100M	ナツト NUT	01	NS120A,140A		
N	7	00			94013-08	BOOM	フツシャ WASHER	01	NS120A,140A		
N	8	00			98127-08	800M	フユエル バイブ A FUEL PIPE A	01	NS120A,140A		
N	9	00	-		98127-03	320M	フユエル バイブ B FUEL PIPE B	01	NS120A,140A		
N	10	00			98127-00	) <b>4</b> 5M	フエエル バイブ C FUEL PIPE C	01	NS120A,140A	: :	
N	11	00			98127-03	810M	フユエル バイブ D FUEL PIPE D	01	NS120A,140A		
N	12	00			3C702-09	020M	バイブ ジョイント,7-5 PIPE JOINT,7-5	01	NS120A,140A		
N	13	00			3C702-21	50M	クリツブ CLIP	08	NS120A,140A		
N	14	00			98105-00	)45M	ארד E FUEL PIPE E	02	NS120A,140A		
N	15	00	H		98105-01	00M	אד אלד F FUEL PIPE F	02	NS120A,140A		

### FIG. 6-A FUEL PUMP

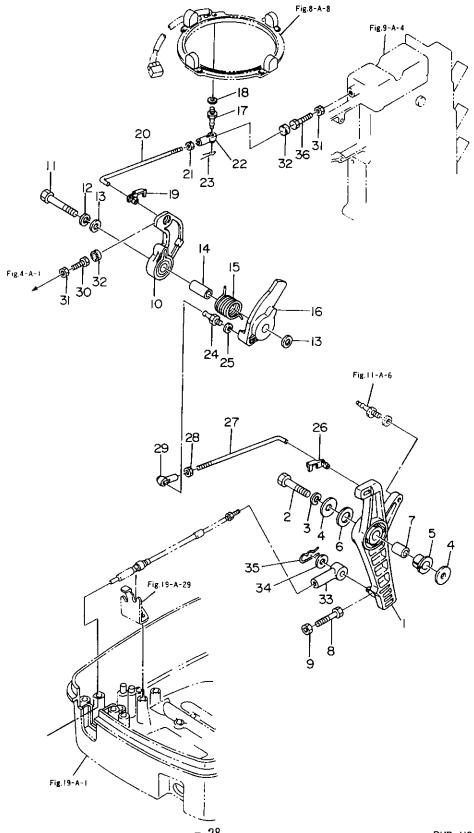
			. ,	部品番号	部品名称	個数	機種	互换性	採廃号機
区分	見出番号 REF.NO.			• • • • • •	THE HE TO THE TO	инж Q ТҮ	1歳 1種 /特 記 MODEL/REMARKS	ICA	APP.MOTOR SERIAL NO.
NC	MEF.NU.	+	TT	FARI NO.				TON	Jenne no.
N	1 0	0 +		3C704-0000M	フユエル ボンブ FUEL PUMP	01	NS120A,140A		
N	20	0		34604-9010M	ガスケツト, フユエル ボンブ GASKET,FUEL PUMP	01	NS120A,140A		
N	3 0	0		92153-0645M	スクリユ SCREW	02	NS120A,140A		
N	40	0		94133-0600M	スプリング ワウシ <del>ヤ</del> SPRING WASHER	02	NS120A,140A		
N	50	0		3C702-2300M	フユエル フイルタ デツシ FUEL FILTER ASS'Y	01	NS120A,140A		
N	0	1	┥╿	3B702-2370M	カツブ CUP	01	NS120A,140A		
N	o	2		3B702-2350M	ロリング A D-RING A	01	NS120A,140A		
N	0	3		3B702-2340M	フイルタ FILTER	01	NS120A,140A		
N	0	4		3B702-2360M	ロッング B O-RING B	01	NS120A,140A		
N	6 0	0		93016-0800M	ታማኑ NUT	01	NS120A,140A		
N	70	0		94013-0800M	ワッシャ WASHER	01	NS120A,140A		
N	80	0		98127-0800M	フユエル バイブ A FUEL PIPE A	01	NS120A,140A		
N	90	00 H		98127-0320M	フェエル バイブ B FUEL PIPE B	01	NS120A,140A		
N	10 0	)0 -		98127-0045M	フェエル バイブ C FUEL PIPE C	01	NS120A,140A		
N	11 0	00-		98127-0310M	フユエル バイブ D FUEL PIPE D	01	NS120A,140A		
N	12 0	00		3C702-0920M	バイブ ジョイント, 7-5 PIPE JOINT, 7-5	01	NS120A,140A		
N	13 0			3C702-2150M	クリップ CL IP	08	NS120A,140A		
N	14 0	00		98105-0045M	フユエル ベイブ E FUEL PIPE E	02	NS120A,140A		
N	15 0	00		98105-0100M	フユエル バイブ F FUEL PIPE F	02	NS120A,140A		

FIG. 6-A FUEL PUMP



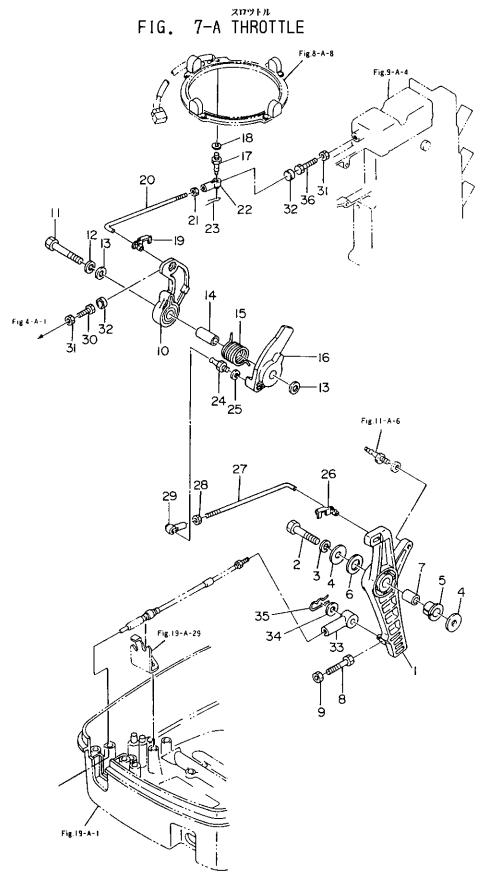
## דוק. 6-A FUEL PUMP

I I U										
区分	見出番	号	部品番号		8 品番号	部品名称	儲数	<b>機 種</b>	互换性	採廃号機
NC	REF.NO	).		F	PART NO.	PART NAME	Q' T Y	特記 MODEL/REMARKS	1 C A	APP.MOTOR SERIAL NO.
N		00			33802-2150M	クリツブ CLIP	08	NS120A,140A		
N		00			3C770-2600M	フユエル コネクタ(エンジン,メール) FUEL CONNECTER(ENGINE, MALE)	01	NS120A,140A		
N	18	00	_		3C770-2530M	+">F,12P1.25 NUT,12P1.25	01	NS120A,140A		
N	19	00	-		3C709-0751M	チェック バルブ コンプリート CHECK VALVE COMPLETE	01	NS120A,140A		
	E	1								
	Ē									
									-	
								<u></u>		



# IG. 7-A THROTTLE

IU	IG. /-A INNUITEL									
区分	見出番号	部	5 品 番 号	部品名称	<b>御数</b> ロ'	機 種 ✓特 記	互换性	採廃号機 APP.MOTOR		
NC	REF.NO.	P	ART NO.	PART NAME	Q' T Y	/特 記 MODEL/REMARKS	ICA	APP.MOTOR SERIAL NO.		
N	1 00	D -	SB763-7110M	アドバンサーアーム ADVANCER ARM	01	NS120A,140A				
N	2 0	₀┨║╿	91013-0835M	ポルト BOLT	01	NS120A,140A				
N	3 0	⊳ <b>⊢</b>	94133-0800M	スプリング ワッシャ SPRING WASHER	01	NS120A,140A				
N	4 0	o <b>    </b>	3B763-7300M	ワッシャ,8.5-24-1.5 WASHER,8.5-24-1.5	02	NS120A,140A				
N	5 0	₀┝┥╽╎	3B763-7130M	ブツシング,12-14-15.5 BUSHING,12-14-15.5	01	N5120A,140A				
N	6 0	0  -	3B763-7310M	ワツシャ,12.5-24-1 WASHER,12.5-24-1	01	NS120A,140A				
N	7 0	₀┥┥╿	3B763-7320M	π̄¬-,8.4-12-17 COLLAR,8.4-12-17	01	NS120A,140A				
N	8 0	0 <b>   </b>	91013-0625M	ボルト BOLT	01	NS120A,140A				
N	90	₀┥┥╽╽	93013-0600M	ታማኑ NUT	01	NS120A,140A				
N	10 0	0	3B763-7120M	アドバンサ レバー ADVANCER LEVER	01	NS120A,140A				
N	11 0	0 <b>    </b>	91013-0845M	жルト BOLT	01	NS120A,140A				
N	12 0	٥H	94133-0800M	スプリング ワツシヤ SPRING WASHER	01	NS120A,140A				
N	13 0	0 <b>  </b>	94013-0800M	ワツシ <del>ヤ</del> WASHER	02	NS120A,140A				
N	14 0	0 <b>    </b>	3B763-7210M	カラー,スロットル カム COLLAR,THROTTLE CAM	01	NS120A,140A				
N	15 0	0	3B763-7270M	スプリング,スロットル カム SPRING,THROTTLE CAM	01	NS120A,140A				
N	16 0	0 <b> </b>	3B763-7180M	スロットル カム THROTTLE CAM	01	NS120A,140A				
N	17 0	0	3B705-2440M	ボール ジョイント C BALL JOINT C	01	NS120A,140A				
N	18 0	0	94133-0600M	スプリング ワツシャ SPRING WASHER	01	N5120A,140A				
N	19 0	0	3B763-7330M	ロッド スナップ,5-3 ROD SNAP,5-3	01	NS120A,140A				



# IG. 7-A THROTTLE

10											
区分	見出る	号		剖	3 品番号	部品名称	個数	機種	互换性	採廃号機	
NC	REF, NO	J.		P	PART NO.	PART NAME	Q' TY	/特記 MODEL/REMARKS	ICA	APP.MOTOR SERIAL NO.	
N	20	00			3C763-7150M	リンク ロッド B LINK ROD B	01	NS120A,140A			
N	21	00	-		93016-0500M	ታማኑ NUT	01	NS120A,140A			
N	22	00			3B705-2430M	キャツブ C,ボール ジョイント CAP C,BALL JOINT	01	NS120A,140A			
N	23	00	-		95173-0500M	スナツブ リテーナ,D=5 SNAP RETAINER,D=5	01	NS120A,140A			
N	24	00			34605-2280M	ボール ジョイント B BALL JOINT B	01	NS120A,140A			
N	25	00			94133-0600M	スプリング ワッシ <del>ャ</del> SPRING WASHER	01	NS120A,140A			
N	26	00			3B763-7330M	рук 2797,5-3 ROD SNAP,5-3	01	NS120A,140A			
N	27	00			3C763-7160M	リンク ロッド A LINK ROD A	01	NS120A,140A			
N	28	00	H		93016-0500M	ታማኑ NUT	01	NS120A,140A			
N	29	00			3B705-2430M	キャップ C,ボール ジョイント CAP C,BALL JOINT	01	NS120A,140A			
N	30	00			91013-0625M	жл ⊾ BOLT	01	NS120A,140A			
N	31	00	Η		93013-0600M	ナット NUT	02	NS120A,140A			
N	32	00	H		3B763-7340M	ダンバ,ストツバ DAMPER,STOPPER	02	NS120A,140A			
N	33	00	H		3B783-7150M	ケーブル ジョイント CABLE JOINT	01	NS120A,140A			
N	34	00	H		35383-7190M	ワッシャ,8.5-18-1.6 WASHER,8.5-18-1.6	01	NS120A,140A	1		
N	35	00			95163-0800M	R ビン, D=8 R-PIN, D=8	01	N5120A,140A			
N	36	00	H		91013-0620M	ボルト BOLT	01	NS120A,140A			
· · · · · · · · · · · · · · · · · · ·		_	-								

### FIG. 8-A MAGNETO STARTER MOTOR

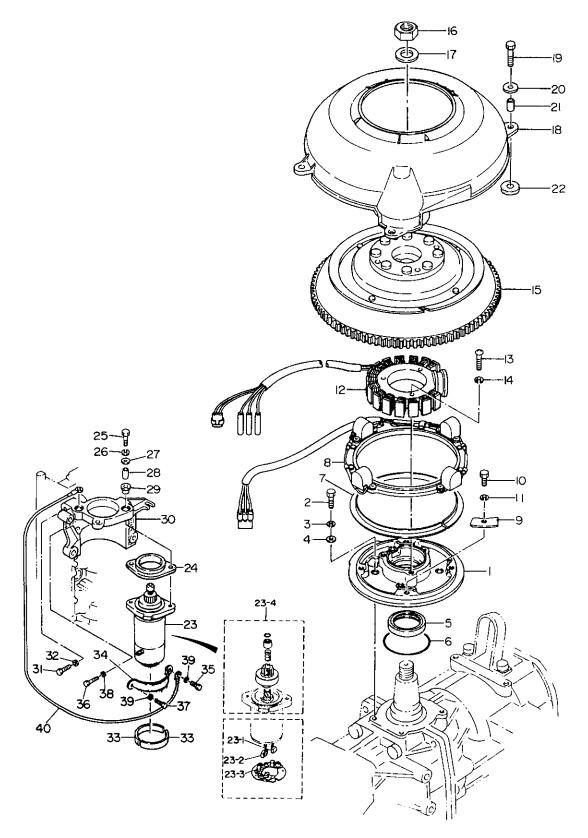
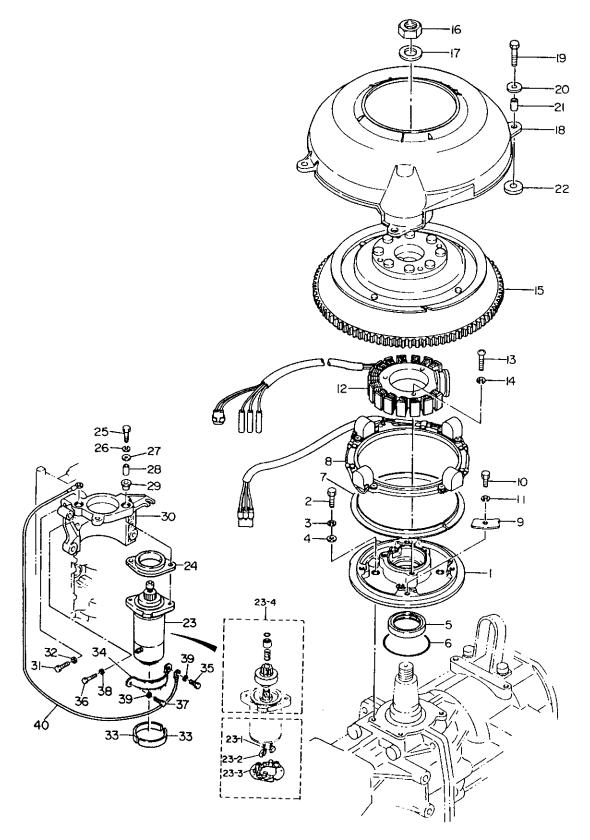


FIG. 8-A MAGNETO, STARTER MOTOR

FIG	. 0-1	A MAC	NETU, STAR					
区分	見出番号	部	品番号	部品名称	個數	機種	互換性	採廃号機 APP.MOTOR
N C	REF.NO.	Р	ART NO.	PART NAME	Q' TY	/特記 MODEL/REMARKS	ICA	SERIAL NO.
N	1 00		3C763-7221M	ガイド ブレート GUID PLATE	01	NS120A,140A		
N	2 00	•	9101D-0620M	ポルト BOLT	04	NS120A,140A		
N	3 00		9413U-0600M	スプリング ワツシ <del>マ</del> SPRING WASHER	04	NS120A,140A		
N	4 00	, -	9401D-0600M	ワツシヤ WASHER	04	NS120A,140A		
N	5 00	) -	3C700-1220M	オイル シール,40-52-6 DIL SEAL,40-52-6	01	NS120A,140A		
N	6 00	)	3C701-4030M	ロリング,2.4-59.6 O-RING,2.4-59.6	01	NS120A,140A		
N	7 00	)	3C763-7280M	ブツシング,ガイド ブレート BUSHING,GUID PLATE	01	NS120A,140A		
N	8 00	, <b>  </b>	3C706-1300M	パルサ コイル アツシ PULSER COIL ASS'Y	01	NS120A,140A		
N	9 00	)	3C763-7230M	セット ブレート, ベルサ コイル SET PLATE, PULSER COIL	04	NS120A,140A		
N	10 00	)	91013-0612M	ポルト BOLT	04	NS120A,140A		
N	11 00	┝┥╿╿	94133-0600M	スプリング ワツシヤ SPRING WASHER	04	NS120A,140A		
N	12 00		3C706-1230M	オルタネータ ブツシ ALTERNATOR ASS'Y	01	N5120A,140A		
N	13 0		92153-0628M	スクリユ SCREW	03	NS120A,140A		
N	14 0	₀┫║	94133-0600M	スプリング ワッシャ SPRING WASHER	03	NS120A,140A		
N	15 0	₀┨║	3C706-1010M	フライホイル カツブ FLYWHEEL CUP	01	NS120A,140A		
N	16 0	₀┨╢	3C700-1 <b>32</b> 0M	+ук,20Р1.25 NUT,20Р1.25	01	NS120A,140A		
N	17 0	0	3C700-1330M	ワッシャ,20.5-37-5 WASHER,20.5-37.5	01	NS120A,140A		
N	18 0	0	3C706-3010M	カバー、リング ギヤ COVER,RING GEAR	01	NS120A,140A		
N	19 0	₀॑॑॑॑॑	91013-0625M	жль BOLT	04	NS120A,140A		

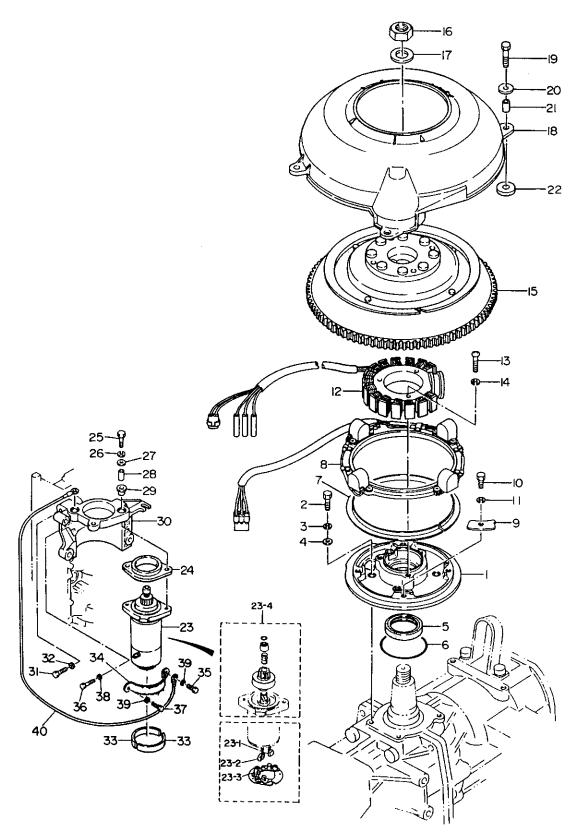
## FIG. 8-A MAGNETO STARTER MOTOR



حرمة عرمة عرمة FIG. 8-A MAGNETO.STARTER MOTOR

	• •						- T			
区分	見出番	号		部	了品番号	部品名称	個数	機種	互换性	採廃号機 APP_MOTOR
NC	REF.NO	).		Р	PART NO.	PART NAME	Q' TY	/特 記 MODEL/REMARKS	ICA	APP.MOTOR SERIAL NO.
N	20	00			33266-3080M	フッシャ,6.5-16-1.5 WASHER,6.5-16-1.5	04	NS120A,140A		
N	21	00			35376-0790M	⊅⊅-,6.2-9-9.3 COLLAR,6.2-9-9.3	04	NS120A,140A	: :	
N	22	00			3B706-3050M	マウント ラバー,9-16-4.3 MOUNTING RUBBER,9-16-4.3	04	NS120A,140A		
N	23	00			35376-0101M	スタータ モータ STARTER MOTOR	01	NS120A,140A		
N		01			35376-0121M	ブラシ + BRUSH +	02	NS120A,140A		
N		02	$\left  \cdot \right $		35376-0131M	プラシー BRUSH -	01	NS120A,140A		
N		03	Η		35376-0170M	スプリング、ブラシ SPRING,BRUSH	03	NS120A,140A		
N		04			35376-0150M	ビニオン ダツシ PINION ASS'Y	01	NS120A,140A		
N	24	00			3C776-0050M	マウント ラバー B,スタータ モータ MOUNTING RUBBER B, STARTER MOTOR	01	NS120A,140A		
N	25	00	H		91013-0840M	ボルト BOLT	02	NS120A,140A		
N	26	00	H		94133-0800M	スプリング ワツシヤ SPRING WASHER	02	N5120A,140A		
N	27	00	H		35305-1220M	ワッシャ,8.2-23-1.5 WASHER,8.2-23-1.5	02	NS120A,140A		
N	28	00	$\left  \right $		3C776-0030M	xx-++,8.4-12-21.5 SPACER,8.4-12-21.5	02	NS120A,140A		
N	29	00			3C776-0040M	マウント ラバー A,スタータ モータ MOUNTING RUBBER A, STARTER MOTOR	02	NS120A,140A		
N	30	00			SC705-1010M	ブラケット,スタータ モータ BRACKET,STARTER MOTOR	01	NS120A,140A		
N	31	00			9161B-0845M	жルト BOLT	02	N5120A,140A		
N	32	00			9413U-0800M	スプリング ワツシヤ SPRING WASHER	02	N5120A,140A		
N	33	8 00	,  -  		3C776-0070M	ラバー,スタータ モータ RUBBER,STARTER MOTOR	02	NS120A,140A		

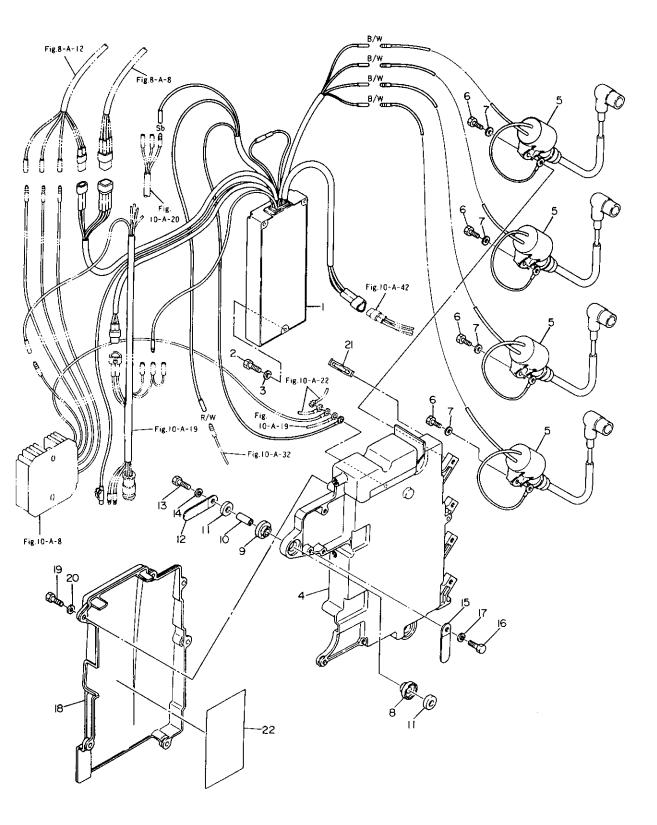
## FIG. 8-A MAGNETO STARTER MOTOR



جريعة عروب FIG. 8-A MAGNETO, STARTER MOTOR

K A	見出番号		品番号	部品名称	個数 ロ'	機種 特記 MODEL/REMARKS	互换性	採廃号機 APP,MOTOR SERIAL NO.
NC	REF.NO.	P	ART NO.	PART NAME	Q' T Y	MODEL/REMARKS	ICA	SERIAL NO.
N	34 00	0 <b>-</b>	35376~0092M	バンド,スタータ モータ BAND,STARTER MOTOR	01	NS120A,140A		
N	35 00	0	91013-0840M	ボルト BOLT	01	NS120A,140A	:	
N	36 00	0 <b>  </b>	9101B-0 <b>84</b> 5M	#ル⊦ BOLT	01	NS120A,140A		
N	37 00	0 <b>     </b>	91013-0820M	ボルト BOLT	01	NS120A,140A		
N	38 00	0	94133-0800M	スプリング ワツシヤ SPRING WASHER	01	NS120A,140A		
N	39 00	0 <b>-</b>	94013-0800M	ワツシヤ WASHER	02	NS120A,140A		
N	40 00	0	3C776-1410M	スタータ コード STARTER CORD	01	NS120A,140A		
1								
						1		
							1	

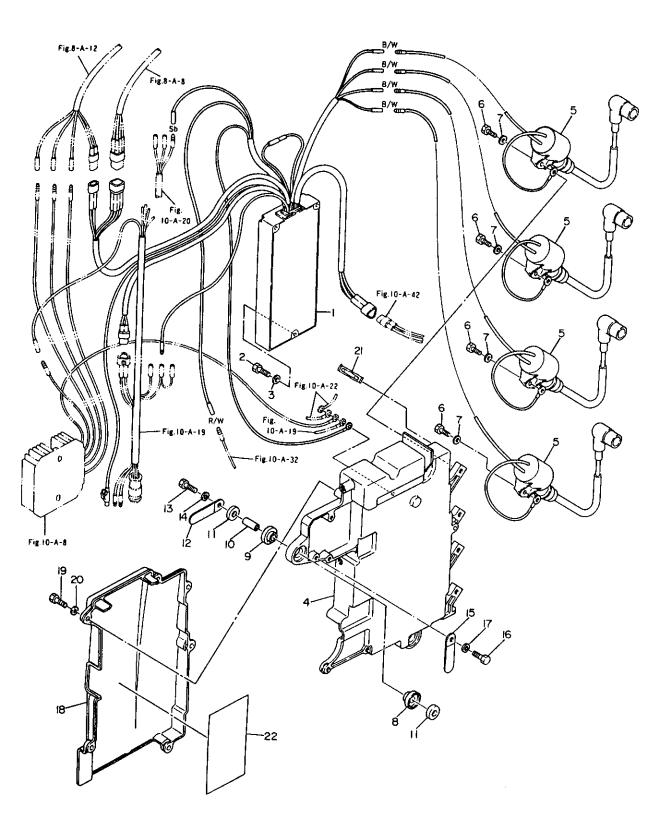
#### xν/h)) FIG. 9-A ELECTRIC STARTER(C.D.UNIT)



ェレクトリックスタータ(C.D.ユニット) FIG. 9-A ELECTRIC STARTER(C.D.UNIT)

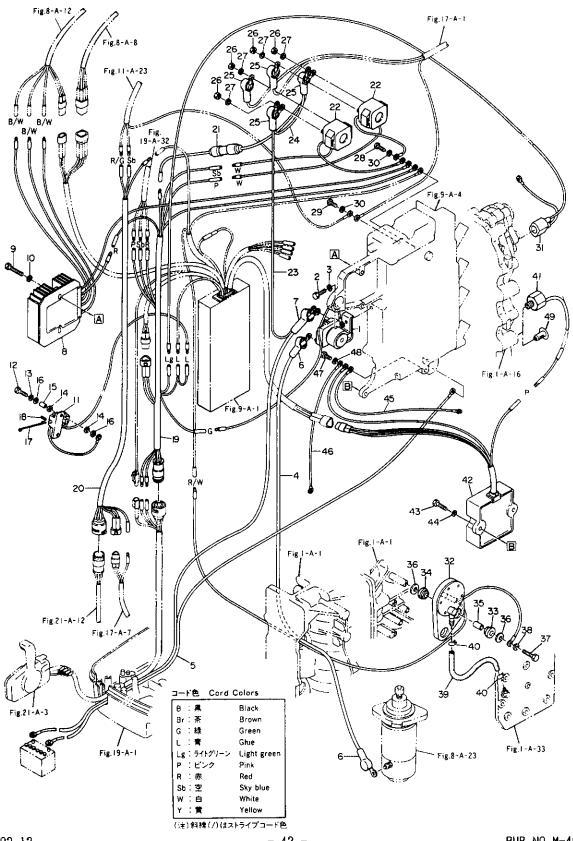
FIG	. J	_ M		เ					<u> </u>	
K M	見出者	号		音	8品番号	部品名称	個数	機種	互換性	採廃号機 APP MOTOR
NC	REF.NC	).		I	PART NO.	PART NAME	Q' TY	/特 記 MODEL/REMARKS	I C A	APP.MOTOR SERIAL NO.
N	1	00			3C706-1600M	C.D.2=%F C.D.UNIT	01	NS120A,140A		
N	2	00			91043-0540M	ポルト BOL T	03	N5120A,140A		
N	3	00			94013-0500M	フッシ <del>ャ</del> WASHER	03	NS120A,140A		
N	4	00	H		3C706-9011M	エレクトリツク ブラケツト ELECTRIC BRACKET	01	NS120A,140A		
N	5	00	$\left  \right $		3C706-0500M	イグニッション コイル アッシ IGNITION COIL ASS'Y	AR	NS120A,140A	1 	
N					3C706-0400M	イグニツシヨンコイル アツシ(レジスタン ス) IGNITION COIL ASS`Y(WITH RESISTANCE)	AR	NS120A,140A		
N	6	00	H		91013-0620M	ボルト BOLT	04	NS120A,140A		
N	7	00	H		94013-0600M	ワッシャ WASHER	04	NS120A,140A		
N	8	00			3B706-9200M	マウントラバー,8.5-14-2.5 MOUNTING RUBBER,8.5-14- 2.5	03	NS120A,140A		
N	9	00	H		34667-1130M	マウント ラバー MOUNTING RUBBER	03	NS120A,140A		
N	10	00			34667-1140M	xx-+,6.2-9-15.7 SPACER,6.2-9-15.7	03	NS120A,140A		
N	11	00			34667-1150M	ワッシャ,6.5-21-1 WASHER,6.5-21-1	06	NS120A,140A		
N	12	00			35306-9720M	クランプ, 7-80P CLAMP, 7-80P	01	NS120A,140A		
N	13	00	ļ		91013-0630M	ポルト BOLT	03	N5120A,140A		
N	14	00	)		94133-0600M	スプリングワツシヤ SPRING WASHER	03	NS120A,140A		
h	15	0	$\mathbf{r}$		35306-9720M	クランブ,7-80P CLAMP,7-80P	01	NS120A,140A		
1	16	5 00	$\mathbf{r}$		91013-0612M	ポルト BOLT	01	NS120A,140A		
	1 17	7 0	╞		94133-0600M	スプリング ワツシヤ SPRING WASHER	01	NS120A,140A		

xμ2トリックスタータ(C.D.1=ット) FIG. 9-A ELECTRIC STARTER(C.D.UNIT)



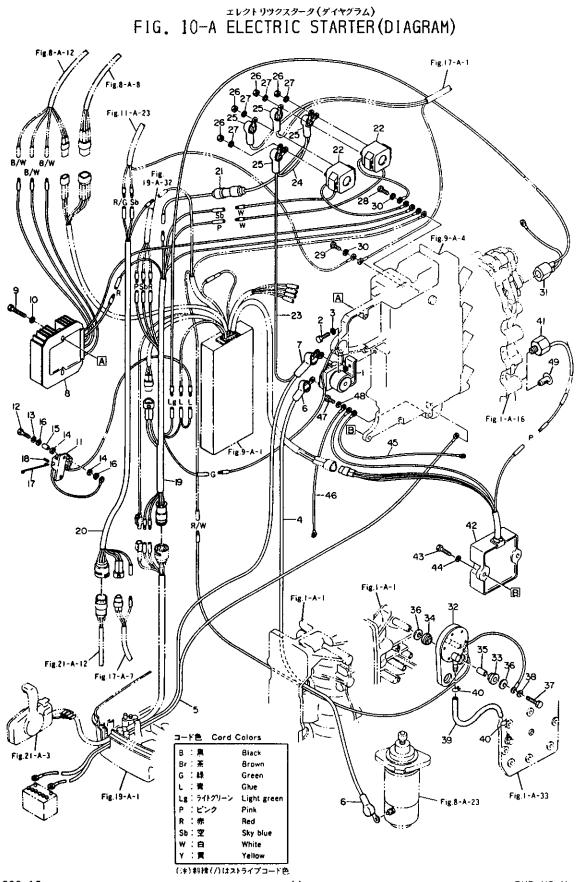
エレクトリックスタータ(C.D.ユニット) FIG. 9-A ELECTRIC STARTER(C.D.UNIT)

見出る	号		i	郑品番号	部品名称	個数	機種	互换性	採廃号機	
REF.N	o.			PART NO.	PART NAME	ΤΥ	MODEL/REMARKS	I C A	APP.MOTOR SERIAL NO.	
18	00			3C706-9021M	カバー,エレクトリツクプラケツト COVER,ELECTRIC BRACKET	01	NS120A,140A			
19	00	_		9101 <b>3-</b> 0620M	жルト BOLT	06	NS120A,140A			
20	00	_		94013-0600M	ワツシ <del>ヤ</del> WASHER	06	NS120A,140A			
21	00			35376-2130M	ヒューズ, スペア FUSE, SPARE	01	NS120A,140A			
22	00	_		3C772-0280M	ラベル、ワイヤリング ダイヤグラム LABEL、WIRING DIAGRAM	01	NS120A,140A			
i i										
							·			
	見出者 REF.N 18 19 20 21	<ul> <li>見出番号</li> <li>REF.NO.</li> <li>18 00</li> <li>19 00</li> <li>20 00</li> <li>21 00</li> </ul>	見出番号 REF.NO. 18 00 - 19 00 - 20 00 -	見出番号 REF.NO. 18 00 - 19 00 - 20 00 - 21 00 -	見出番号 REF.ND. 部品番号 PARTNO.          18       00       4       1       3C706-9021M         19       00       4       1       91013-0620M         20       00       4       1       94013-0600M         21       00       4       1       35376-2130M	見出番号       部品番号       部品名称         REF.NO.       アART NO.       PART NAME         18       00       3C706-9021M       カバー,エレクトリックブラケット COVER,ELECTRIC BRACKET         19       00       91013-0620M       ガルト BOLT         20       00       94013-0600M       プッシヤ WASHER         21       00       35376-2130M       ピューズ,スペア FUSE,SPARE         ラベル,ワイヤリング ダイヤグラム	見出番号       部 品 番 号       部 品 名 称       idex Q'         REF.NO.       アART NO.       PART NAME       Q'         18       00       3C706-9021M       カバー,エレクトリツクブラケツト COVER,ELECTRIC BRACKET       01         19       00       91013-0620M       ボルト BOLT       06         20       00       94013-0600M       ゾツシヤ WASHER       06         21       00       35376-2130M       ビューズ, スペア FUSE, SPARE       01	見出番号       部品番号       部品名称       400       機種         REF.ND.       アART NO.       PART NAME       9'Y       MODEL/REMARKS         18       00       -       1       3C706-9021M       カバー,エレクトリツクブラケツト COVER,ELECTRIC BRACKET       01       NS120A,140A         19       00       -       91013-0620M       ガバー,エレクトリツクブラケツト COVER,ELECTRIC BRACKET       06       NS120A,140A         20       00       -       94013-0600M       ガバー、エン, スペア FUSE, SPARE       06       NS120A,140A         21       00       -       1       35376-2130M       ビューズ, スペア FUSE, SPARE       01       NS120A,140A	見出番号       部品番号       部品名称       個数       機種       互換性         REF.ND.       アART NO.       PART NAME       TY       MODEL/REMARKS       I са         18       00       I       I       3C706-9021M       カバー,エレクトリツクブラケット COVER,ELECTRIC BRACKET       01       NS120A,140A       I         19       00       I       I       91013-0620M       BOLT       06       NS120A,140A       I         20       00       I       I       94013-0600M       WASHER       06       NS120A,140A       I         21       00       I       I       35376-2130M       Eユーズ, スペア FUSE, SPARE       01       NS120A,140A       I	



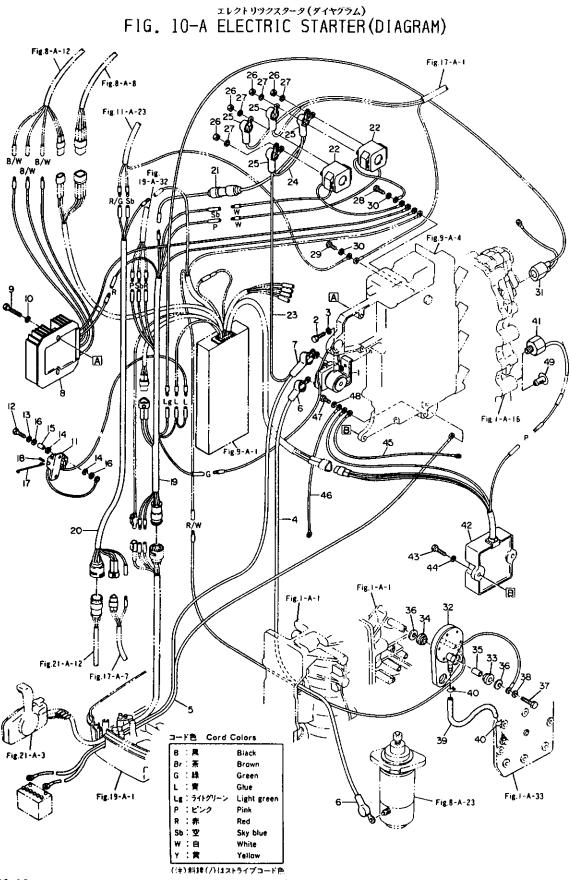
ェレクトリックスタータ(ダイヤグラム) FIG. 10-A ELECTRIC STARTER(DIAGRAM)

区分	見出番号		部品番号	部品名称	個数	機種	互换性	採廃号機		
NC	REF.NO.		PART NO.	PART NAME	Q' TY	/特 記 MODEL/REMARKS	ICA	APP.MOTOR SERIAL NO.		
		$+ \dots$								
N	1 00	рн	34676-0400M	スタークソレノイド STARTER SOLENOID	01	NS120A,140A				
N	2 00		91013-0616M	ボルト BOLT	01	NS120A,140A				
N	3 00	2 <b>-</b>   - 0	94133-0600M	スプリング ワッシャ SPRING WASHER	01	NS120A,140A				
N	4 00	0 <mark>-</mark>	3B776-1410M	スタータ コード STARTER CORD	01	NS120A,140A				
N	5 00	р <b>-</b>	3B776-1200M	バツテリ コード BATTERY CORD	01	NS120A,140A				
N	6 00	$\mathbf{p}$	3A376-1450M	キャツブ,バツテリ コード CAP,BATTERY CORD	02	NS120A,140A				
N	7 00	₀┥┥	3B776-1450M	キャップ, コード CAP, CORD	01	NS120A,140A				
N	8 00	₀┨	3C776-0650M	レクチフアイヤコンブリート RECTIFIER COMPLETE	01	N5120A,140A				
N	9 00	0	91013-0625M	ボルト BOLT	02	N5120A,140A				
N	10 00	₀┞┤	94013-0600M	ワツシヤ WASHER	02	NS120A,140A				
N	11 0	0	3C776-0500M	チョーク ソレノイド CHOKE SOLENOID	01	N5120A,140A				
N	12 0	0	91013-0625M	ボルト BOLT	02	NS120A,140A				
N	13 0	0	94133-0600M	スプリング ワッシャ SPRING WASHER	02	N5120A,140A				
N	14 0	0 -	12235-0830M	マウントラバー,チョークソレノイド MOUNTING RUBBER,CHOKE SOLENOID	04	N5120A,140A				
N	15 0	0	35376-0790M	⊅⇒+,6.2-9-9.3 COLLER,6.2-9.3	02	N5120A,140A				
N	16 0	٥H	34667-1150M	ワッシャ,6.5-21-1 WASHER,6.5-21-1	04	NS120A,140A				
N	17 0	0	35376-0572M	フック,チョークソレノイド HOOK,CHOKE SOLENOID	01	NS120A,140A				
N	18 0	0 -	95143-0312M	スプリング ビン、3-12 SPRING PIN、3-12	01	N5120A,140A				
					L			L		



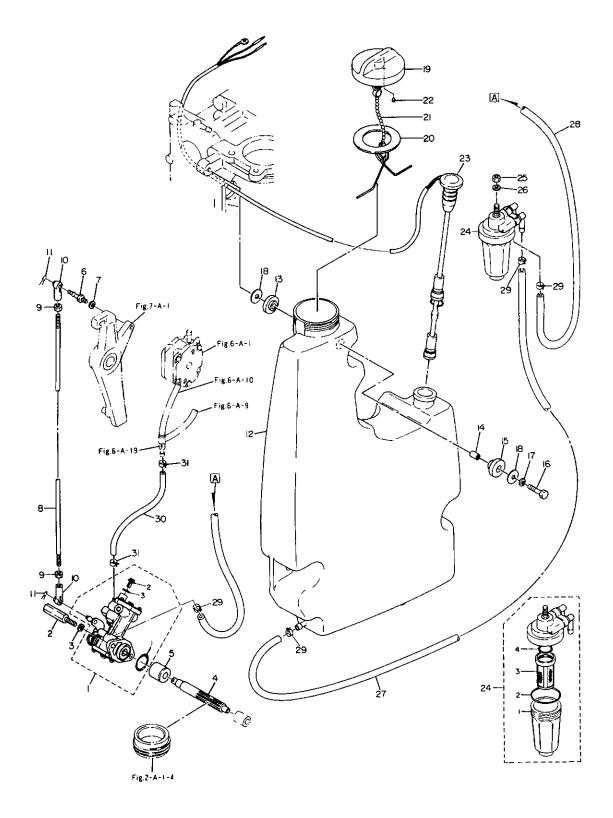
#### エレクトリックスタータ(ダイヤグラム) IG. 10-A ELECTRIC STARTER (DIAGRAM)

		LLLUINIC JIN	······································		·····		
区分	見出番号	部品番号		個数 ロ'	機 種 ✓特 記	互換性	採廃号機 APP.MOTOR SERIAL NO.
N C	REF.NO.	PART NO.	PART NAME	Q' TY	/特 記 MODEL/REMARKS	1 C A	SERÍAL NO.
N	19 00		コードアツシA CORD ASS`Y A	01	NS120A,140A		
N	20 00		ョードアッシC CORD ASS`Y C	01	NS120A,140A		
N	21 00		ヒユーズワイヤ FUSE WIRE	01	NS120A,140A		
N	22 00	H   3C772-5901M	ソレノイドスイツ <del>チ</del> アツシ,PTT SOLENOID SWITCH ASS`Y, PTT	02	NS120A,140A		
N	23 00	H     3C772-5820M	コードA, ソレノイド スイツチ CORD A, SOLENOID SWITCH	01	NS120A,140A		
N	24 00		コードB,ソレノイドスイツチ CORD B,SOLENOID SWITCH	01	NS120A,140A		
N	25 00		÷₩Ÿブ,⊐−ド CAP,CORD	04	N5120A,140A		
N	26 00	- 93013-0500M	ታማኑ NUT	04	N5120A,140A		
N	27 00		スプリング ワツシヤ SPRING WASHER	04	NS120A,140A		
N	28 00	92153-0620M	スクリユ SCREW	01	NS120A,140A		
N	29 00	92153-0612M	スクリユ SCREW	01	NS120A,140A		
N	30 00	94133-0600M	スプリング ワッシャ SPRING WASHER	02	NS120A,140A		
N	31 00	3C776-1720M	オーバーヒート センサ アヅシ OVER-HEAT SENSOR ASS'Y	01	NS120A,140A		
N	32 00		ブレツシヤ スイツチ アツシ PRESSURE SWITCH ASS'Y	01	NS120A,140A		
N	33 00	)	マウント ラバー BOUNTING RUBBER	02	NS120A,140A		
N	34 00	3в706-9200м	マウントラバー,8.5-14-2.5 MOUNTING RUBBER,8.5-14- 2.5	02	NS120A,140A		
N	35 00	34667-1140M	スペーサ,6.2-9-15.7 SPACER,6.2-9-15.7	02	NS120A,140A		
N	36 00	34667-1150M	ワツシヤ,6.5-21-1 WASHER,6.5-21-1	04	NS120A,140A		



エレクトリックスタータ(ダイヤグラム) IG. 10-A ELECTRIC STARTER (DIAGRAM)

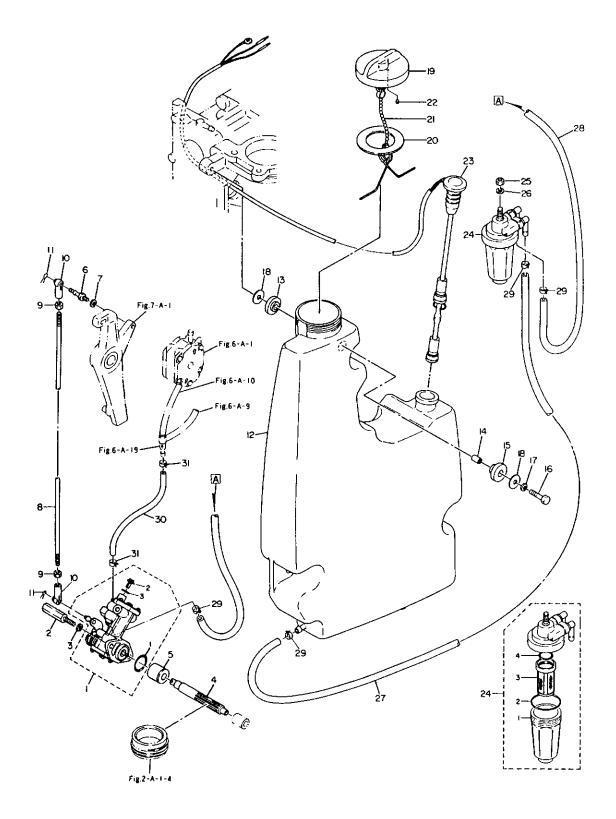
i ŭ		EEECITIC STA					
区分	見出番号	部品番号	部品名称	個数 0'	機べ種 ✓特 記	互換性	採廃号機 APP.MOTOR
N C	REF.NO.	PART NO.	PART NAME	Q' TY	/特記 MODEL/REMARKS	ICA	APP.MOTOR SERIAL NO.
N	37 00		ポルト BOLT	02	N5120A,140A		
N	38 00		スプリング ワサシャ SPRING WASHER	02	NS120A,140A		
N	<b>3</b> 9 00	98127-0350M	バイブ,ブレツシヤスイツチ PIPE,PRESSURE SWITCH	01	NS120A,140A		
N	40 00	-   3C702-2150M	クリップ CLIP	02	NS120A,140A		
N	41 00		エンジンノツクセンサ ENGINE KNOCKING SENSOR	01	NS140A		
N	42 00	3C776-1910M	エンジン ノヅク コントロール ユニヅト ENGINE KNOCKING CONTROL UNIT	01	NS140A		
N	43 00	- 91013-0616M	ボルト BOLT	02	NS140A		
N	44 00		ワッシ <del>ャ</del> WASHER	02	NS140A		
N	45 00	- 38776-1420M	アースコード GROUND CORD	01	NS120A,140A		
N	46 00	-    3C776-1420M	デースコード GROUND CORD	01	NS120A,140A		
N	47 00		ポルト BOLT	01	NS120A,140A		
N	48 00	94133-0600M	スプリング ワッシャ SPRING WASHER	01	NS120A,140A		
N	49 00	3E001-0470M	7∋9,10 PLUG,10	01	NS120A		
	<u>i.                                    </u>	للغيابية بال				A	· · · · · · · · · · · · · · · · · · ·



#### オイルホンプ FIG. 11-A OIL PUMP

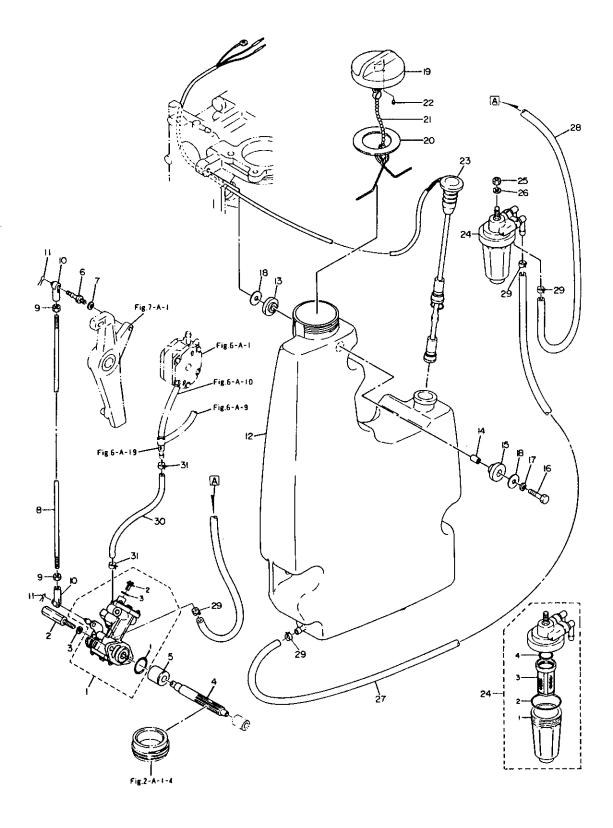
区分	見出番号	部	品番号	部品名称	個数	<b>機 種</b> /焼 記	互換性	採廃号機 APP.MOTOR		
NC	REF,NO.	P	ART NO.	PART NAME	Q TY	/特 記 MODEL/REMARKS	ICA	SERIAL NO.		
N	1 00		3C709-0000M	オイル ボンブ アツシ OIL PUMP ASS'Y	01	NS120A,140A				
N	01		3B709-0020M	0リング,1.6-19.2 O-RING,1.6-19.2	01	NS120A,140A				
N	02		3B709-0040M	ボルト,エア ベント BOLT,AIR VENT	01	NS120A,140A				
N	03		3B709-0060M	ワッシ <del>ャ</del> WASHER	01	NS120A,140A				
N	2 00		3B709-0500M	ボルト・オイル ボンブ BOLT,OIL PUMP	02	NS120A,140A				
N	3 00		94133-0600M	スプリング ワツシヤ SPRING WASHER	02	NS120A,140A				
N	4 00		3B709-0650M	ドリブン ギヤ,オイル ボンブ DRIVEN GEAR,OIL PUMP	01	NS120A,140A				
N	5 00	Η	3B709-0690M	ブツシング,9-20-20.8 BUSH1NG,9-20-20.8	01	NS120A,140A				
N	6 00		3B705-2440M	ボール ジョイント C BALL JOINT C	01	NS120A,140A				
N	7 00		94133-0600M	スプリング ワラシヤ SPRING WASHER	01	NS120A,140A				
N	8 00	)-	3C709-0530M	リンク ロツド,オイル ボンブ LINK ROD,OIL PUMP	01	NS120A,140A				
N	9 00	,         	93016-0500M	ナット NUT	02	N5120A,140A				
N	10 00	,	3B705-2430M	キャツブ C,ボール ジヨイント CAP C,BALL JOINT	02	NS120A,140A				
N	11 00	┝┥╿╿	95173-0500M	スナツブ リデーナ, D=5 SNAP RETAINER, D=5	02	NS120A,140A				
N	12 00		3C771-0700M	オイル タンク OIL TANK	01	NS120A,140A				
N	13 00	<b>,    </b>	3B706-9200M	マウント ラバー,8.5-14-2.5 MOUNTING RUBBER,8.5-14- 2.5	03	NS120A,140A				
N	14 00		34667-1140M	x~-+,6.2-9-15.7 SPACER,6.2-9-15.7	03	NS120A,140A				
N	15 00	pHH	34667-1130M	マウント ラバー MOUNTING RUBBER	03	N5120A,140A				

### FIG. 11-A OIL PUMP



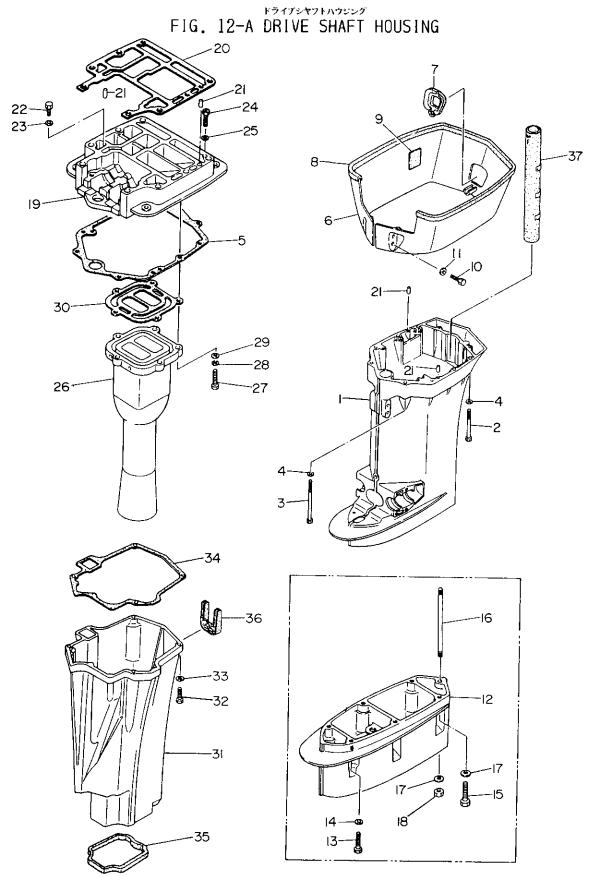
#### すイルボンブ FIG. 11-A OIL PUMP

区分	見出番	号		音	16 品 番 号	部品名称	個數	機種	互換性	採廃号機
NC	REF.NC	ı.		F	PART NO.	PART NAME	Q' TY	/特 記 MODEL/REMARKS	1 C A	APP.MOTOR SERIAL NO.
N	16	00	-		9101 <b>3</b> -0 <b>63</b> 0M	жин BOLT	03	NS120A,140A	1	
N	17	00			94133-0600M	スプリング ワツシャ SPRING WASHER	03	NS120A,140A		
N	18	00			34667-1150M	ワッシャ,6.5-21-1 WASHER,6.5-21-1	06	NS120A,140A		
N	19	00			3B771-0150M	キャツブ,オイル タンク CAP,OIL TANK	01	NS120A,140A		
N	20	00			3B771-0160M	ガスケット,40-62-2 GASKET,40-62-2	01	NS120A,140A		
N	21	00			3B771-0170M	フツク, クンク キャツブ HOOK, TANK CAP	01	NS120A,140A		
N	22	00			3B771-0180M	チェック バルブ,オイル タンク CHECK VALVE,01L TANK	01	NS120A,140A		
N	23	00	H		3C771-0200M	オイル レベル ゲージ OIL LEVEL GAUGE	01	NS120A,140A		
N	24	00	H		3C771-0300M	オイル フイルタ ダツシ OIL FILTER ASS'Y	01	NS120A,140A		
N		01		┥╽	3B702-2370M	カツブ CUP	01	NS120A,140A		
N		02		┥╿	3B702-2350M	ロリング A O-RING A	01	NS120A,140A		
N		03			3C771-0330M	フイルタ FILTER	01	N5120A,140A		
N		04			3B702-2360M	ロリング B ローRING B	01	NS120A,140A		
N	25	00	H		93016-0800M	ታማኑ NUT	01	NS120A,140A		
N	26	00	$\left  \right $		94013-0800M	ワツシヤ WASHER	01	NS120A,140A		
N	27	00	H		99AA6-1000M	オイル バイブ A OIL PIPE A	01	NS120A,140A		
N	28	00	H		99AA6-0340M	オイル バイブ B OIL PIPE B	01	NS120A,140A		
N	29	00			3B709-0540M	クリップ,D=9.5 CL1P,D=9.5	04	NS120A,140A		
N	30	00			99AA4-0480M	オイル バイブ C OIL PIPE C	01	NS120A,140A		



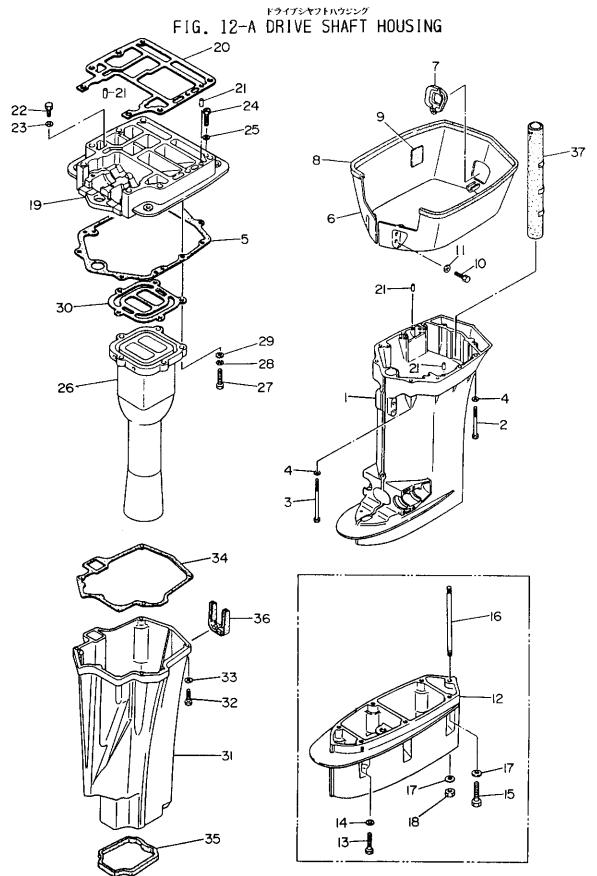
## FIG. 11-A OIL PUMP

区分	見出番号	UIL FUNF 部品番号	部 品 名 称 PART NAME	個数 Q' TY	機種 /特記 MODEL/REMARKS	互換性 ICA	採廃号機 APP.MOTOR SERIAL NO.
N C	REF.NO. 31 00	PART NO. 	クリップ, D=8 CL1P, D=8		NS120A, 140A		



ドライブシャフトハウシング FIG. 12-A DRIVE SHAFT HOUSING

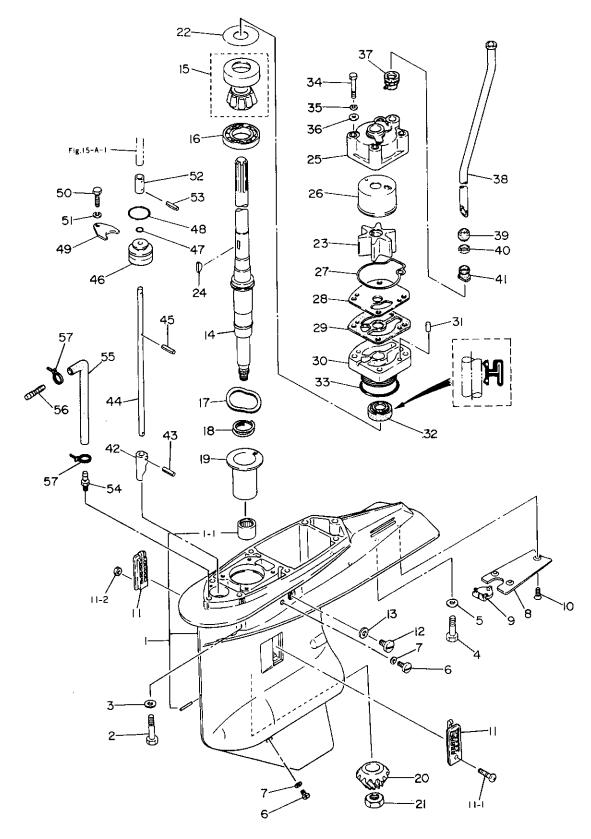
ж <del>.</del> Э	見出番号 部				8 品 番 号	部品名称	個數	機種	互换性	採廃号機
NC	REF.NO	•		I	PART NO.	PART NAME	Q' TY	/特 記 MODEL/REMARKS	ICA	APP.MOTOR SERIAL NO.
N	1	00			NC761-0300M	ドライブ シャフト ハウジング L DRIVE SHAFT HOUSING L	01	NS120A,140A		
N	2	00			3C761-0170M	ボルト, 10—107 BOLT, 10—107	06	NS120A,140A		
N	3	00			3C761-0180M	жлк, 10–120 BOLT, 10–120	02	NS120A,140A		
N	4	00			94023-1000M	ワッシャ WASHER	08	NS120A,140A		
N	5	00	-		3C761-0120M	ガスケット,ドライブ シャフト ハウジン グ GASKET,DRIVE SHAFT HOUSING	01	N5120A,140A		
N	6	00			NC761-2101M	スプラツシュ バン SPLASH PAN	01	NS120A,140A		
N	7	00			3C761-2120M	グロメット,スプラツシユ バン GROMMET,SPLASH PAN	01	NS120A,140A		
N	8	00	-		3E061-2130M	シール ラバー SEAL RUBBER	01	NS120A,140A		
N	9	00			3C761-2160M	セツト ラバー,スブラツシユ バン SET RUBBER,SPLASH PAN	02	NS120A,140A		
N	10	00			91013-0612M	ボルト BOLT	04	NS120A,140A		
N	11	00			94013-0600M	ワッシャ WASHER	04	NS120A,140A		
N	12	00			NB761-1100M	エクステンシヨン ハウシング XL EXTENSION HOUSING XL	01	NS120A,140A		
N	13	00			35361-1130M	ボルト, 8-35 BOLT, 8-35	04	NS120A,140A		
N	14	00	-		94013-0800M	ワツシヤ WASHER	04	NS120A,140A		
N	15	00	-		3B760-0010M	ボルト,10-40 BOLT,10-40	02	N5120A,140A		
N	16	00			3B761-1120M	スタッド ポルト,10-165 STUD BOLT,10-165	01	NS120A,140A		
N	17	00			94023-1000M	ワッシャ WASHER	03	NS120A,140A		
N	18	00			3B761-1140M	ታッド,10P1.25 NUT,10P1.25	01	NS120A,140A		



ドライブシャットハウジング FIG. 12-A DRIVE SHAFT HOUSING

区分	見出番号	子 剖	3 品番号	部品名称	個数 ロ'	<b>機 種</b> ✓特記	互換性	採廃号機 APP.MOTOR		
NĊ	REF.NO.	P	PART NO.	PART NAME	Q' TY	/特記 MODEL/REMARKS	ICA	SERIAL NO.		
N	19 0	00	NC701-3010M	エンジン ベース ENGINE BASE	01	NS120A,140A				
N	20 0		3C701-3030M	ガスケツト,エンジン ベース GASKET,ENGINE BASE	01	NS120A,140A				
N	21 0		34501-1110M	ダウエル ピン,6-12 DOWEL PIN,6-12	04	NS120A,140A				
N	22 0		91013-0635M	ボルト BOLT	01	NS120A,140A				
N	23 0		94013-0600M	ワツシヤ WASHER	01	NS120A,140A				
N	24 0		3C701-3120M	ボルト、8-50 BOLT、8-50	02	NS120A,140A				
N	25		94023-0800M	ワッシャ WASHER	02	NS120A,140A				
N	26 0		3C702-3110M	エキゾースト パイプ EXHAUST PIPE	01	NS120A,140A				
N	27		9101B-0835M	ボルト BOLT	05	NS120A,140A				
N	28 (	00	94133-0800M	スプリング ワツシヤ SPRING WASHER	05	NS120A,140A				
N	29 (	00 <b>   </b>  00	94023-0800M	フッシ <del>ャ</del> WASHER	05	NS120A,140A				
N	30 (		3C702-3120M	ガスケット、エキザースト バイブ GASKET,EXHAUST PIPE	01	NS120A,140A				
N	31 (	00 -	3B761-1800M	エキゾースト ハウジング EXHAUST HOUSING	01	N5120A,140A				
N	32 (	00 4 1 1	91013-0830M	ボルト BOLT	04	N5120A,140A				
N	33 (	00 -	94013-0800M	ワッシャ WASHER	04	N5120A,140A	•			
N	34	00	3B761-1810M	ガスケット,エキザースト ハウジング GASKER,EXHAUST HOUSING	01	NS120A,140A				
N	35	00	3B761-1820M	グロメット,エキザースト ハウジング GROMMET,EXHAUST HOUSING	01	NS120A,140A				
N	36	00 4 1	3B761-2070M	グロメツト,アイドル ボート GROMMET,IDLE PORT	01	NS120A,140A				
N	37	00	3B761-1860M	リバース ガス バツセージ REVERSE GAS PASSAGE	01	NS120A,140A				

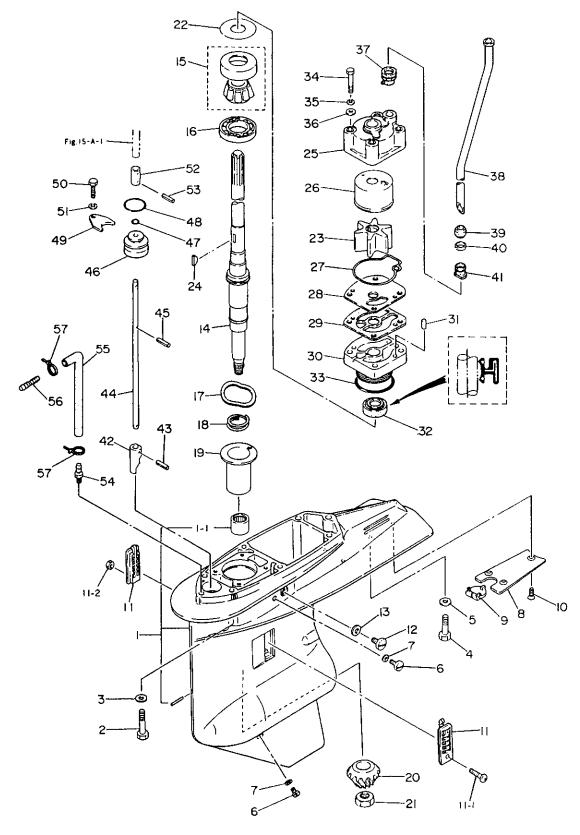
#### \*۲۶-ス(۴۶۲۲۶۲۶) FIG. 13-A GEAR CASE(DRIVE SHAFT)



\*\*\*-ス(۲ライブシャット) FIG. 13-A GEAR CASE(DRIVE SHAFT)

•											
区分	見出番	号		剖	3 品 番 号	部品名称	個数 0'	<b>機 種</b> ∠ 特 記	互換性	採廃号機 APP.MOTOB	
NC	REF.NO.	.		F	ART NO.	PART NAME	Q' TY	/特記 MODEL/REMARKS	ICA	APP.MOTOR SERIAL NO.	
N	1 (	00			NC760-0002M	ギャ ケース アツシ GEAR CASE ASS`Y ニードル ベアリング,28.6-38.1	01	N5120A,140A			
N	1	01	-		3C760-2111M	-31.8 NEEDLE BEARING,28.6- 38.1-31.8	01	N5120A,140A			
N	2	00	-		35361-1130M	жиг, 8-35 BOLT, 8-35	04	N5120A,140A			
N	3 (	00			94013-0800M	フツシヤ WASHER	04	NS120A,140A			
N	4	00			3B760-0010M	жиг.10–40 BOLT,10–40	03	NS120A,140A			
N	5	00			94023-1000M	ワツシヤ WASHER	03	NS120A,140A			
N	6	00			33260-0050M	オイル ブラグ OIL PLUG	02	NS120A,140A			
N	7	00	-		33260-0060M	ガスケット, 8.1-15-1 GASKET, 8.1-15-1	02	NS120A,140A			
N	8	00	-		3B760-0120M	ブレート,ギヤ ケーズ PLATE,GEAR CASE	01	NS120A,140A			
N	9	00	-		3B760-0130M	ブラグ,ギヤ ケース ブレート PLUG,GEAR CASE PLATE	01	NS120A,140A			
N	10	00			92163-0614M	スクリユ SCREW	03	NS120A,140A			
N	11	00			3C760-2351M	ウオータ ストレーナ セツト WATER STRAINER SET	15	NS120A,140A			
N		01			92153-0445M	スクリユ SCREW	01	N5120A,140A			
N		02			93043-0400M	לים: לישוּ, 4PO.7 Nylon Nut, 4PO.7	01	NS120A,140A			
N	12	00			3B760-0150M	ウオータ プラグ WATER PLUG	01	N5120A,140A			
N	13	00			3B760-0160M	ガスケット、10、1-15-1 GASKET,10、1-15-1	01	N5120A,140A			
N	14	00	-		3C764-3021M	ドライブ シヤフト L DRIVE SHAFT L	01	N5120A,140A			
N					3C764-3031M	ドライブ シヤフト XL DRIVE SHAFT XL	01	NS120A,140A			

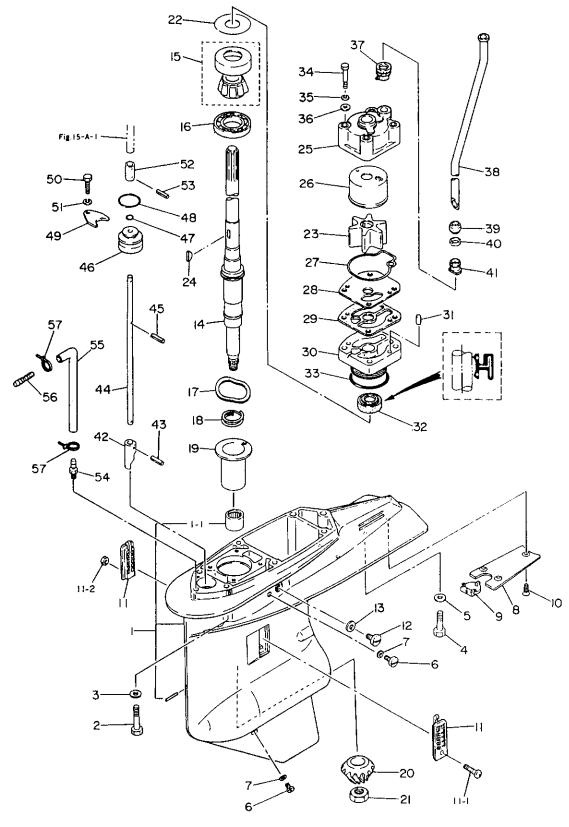
#### \*۲۶-ス(۲۶۲۲۶۲۶) FIG. 13-A GEAR CASE (DRIVE SHAFT)



\*\*۶-ス(۲۶۲۲۶\*۲) FIG. 13-A GEAR CASE(DRIVE SHAFT)

FIG. 13-A ULAN CASE (DITIVE STATI)											
区分	見出番号	部	品番号	部品名称		機種	互換性	採廃号機 APP.MOTOR			
NC	REF.NO.	P	ART NO.	PART NAME	Q' TY	/特記 MODEL/REMARKS	I C A	SERIAL NO.			
N	15 00	) <b>-</b>	3C760-2130M	ペアリング,0506 BEARING,0506	01	NS120A,140A					
N	16 00		3C760-2140M	ペアリング , 16007 BEARING , 16007	01	NS120A,140A					
N	17 00	> <b>-</b>	3C760-2100M	ウェーブ ワツシヤ,D=47.2 WAVE WASHER,D-47.2	01	NS120A,140A					
N	18 00		3C764-3270M	スプリング、ドライブ シャフト SPRING,DRIVE SHAFT	01	NS120A,140A					
N	19 00	┝┥╿╿	3c764-3280M	サイド,ドライブ シャフト スプリング GUIDE,DRIVE SHAFT SPRING	01	NS120A,140A					
N	20 00	┝┥╿╽	3C764-0200M	ベベル ギヤ B BEVEL GEAR B	01	NS120A,140A					
N	21 00	┝┥╢	3B764-0270M	ナツト・ベベル ギヤ B NUT,BEVEL GEAR B	01	NS120A,140A					
N	22 00		35364-0120M	≥4.52-60.5 SHIM,52-60.5	AR	NS120A,140A T=0.1,0.15,0 .3					
N	23 0(	0 <b>-</b>	3C765-0210M	インペラ, ウオータ ボンブ IMPELLER,WATER PUMP	01	NS120A,140A					
N	24 00	₀⊣∣∣	3B765-0220M	キー,ウオータ ポンプ インペラ KEY,WATER PUMP IMPELLER	01	N5120A,140A					
N	25 0	0	3C765-0160M	ボンブ ケース PUMP CASE	01	NS120A,140A					
N	26 0	₀┫║	3C765-0110M	ライナー,ボンブ ケース LINER,PUMP CASE	01	NS120A,140A					
N	27 0	0	3C765-0180M	シール・ボンブ ケース SEAL,PUMP CASE	01	NS120A,140A					
N	28 0	0 <b>    </b>	3C765-0250M	ガイド ブレート,ウオータ ボンブ GUID PLATE,WATER PUMP	01	N5120A,140A					
N	29 0	₀┥╢	3C765-0290M	ガスケット・ガイド ブレート GASKET,GUIDE PLATE	01	NS120A,140A					
N	30 0	0	3C765-0170M	ロワ ボンブ ケース LOWER PUMP CASE	01	N5120A,140A					
N	31 0	0	33465-0120M	ダウエル ビン,4-10 DOWEL PIN,4-10	02	N5120A,140A					
N	32 0	0	3B760-2230M	オイル シール,22-42-14 OIL SEAL,22-42-14	01	NS120A,140A					
				L							

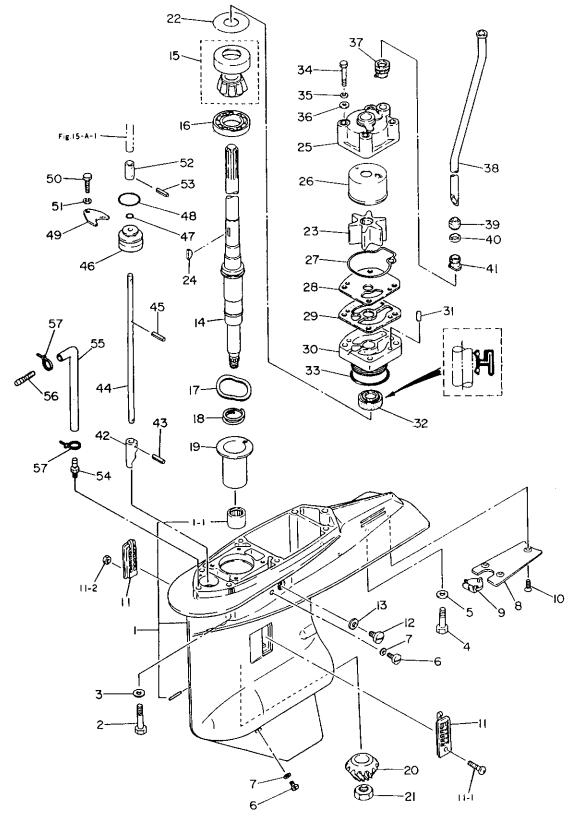
#### \*+۶-ス(۴۶۲۶۶۲۶) FIG. 13-A GEAR CASE (DRIVE SHAFT)



\*۲۶-ス(۲۶۲۲۶۲۶) FIG. 13-A GEAR CASE(DRIVE SHAFT)

远分	見出番号			3 品 番 号	部品名称	個数 Q' TY	機種 特記 MODEL/REMARKS	互换性	採廃号機 APP.MOTOR SERIAL NO.
NC	REF,NO.	$\left  \right $	F	ART NO.	PART NAME	ŤΥ	HODEL/REMARKS	1 C A	SERIAL NO.
N	33 00	,		<b>3B765-</b> 0150M	ロリング,3.1-54.4 O-RING,3.1-54.4	01	NS120A,140A		:
N	34 00	$\left  \right $		91613-0885M	ポルト BOLT	04	NS120A,140A		
N	35 00			94133-0800M	スプリング ワツシヤ SPRING WASHER	04	N5120A,140A		
N	36 00			94013-0800M	フッシ <del>ッ</del> WASHER	04	NS120A,140A		
N	37 00	) <b> </b>		3C765-0140M	ロワ シール ラバー,ウオータ バイプ LOWER SEAL RUBBER,WATER PIPE	01	NS120A,140A		
N	38 00	)		3C765-1100M	ウオータ バイブ L WATER PIPE L	01	NS120A,140A		
N				3C765-1200M	ウオータ バイブ XL WATER PIPE XL	01	NS120A,140A		
N	39 00			3C765-2060M	アツバ シール ラバー,ウオータ バイブ UPPER SEAL RUBBER,WATER PIPE	01	NS120A,140A		
N	40 00	)-		34565-2050M	カラー,18-20-4.5 COLLER,18-20-4.5	01	NS120A,140A		
N	41 00			3C765-2040M	ロツク ラバー,ウオータ バイブ LOCKING RUBBER,WATER PIPE	01	NS120A,140A		
N	42 00			3B766-0111M	クラツチ カム CLUTCH CAM	01	NS120A,140A		
N	43 00	┝┥		95143-3516M	スプリング ビン、3、5-16 SPRING PIN、3、5-16	01	NS120A,140A		
N	44 00	ЪН		3B766-0131M	ፇዹ ወማፑ L CAM ROD L	01	NS120A,140A		
N		H		3B766-0141M	カム ロッド XL CAM ROD XL	01	NS120A,140A		
N	45 00	$\mathbf{H}$		95143-3510M	スプリング ビン、3.5-10 SPRING PIN,3.5-10	01	NS120A,140A		
N	46 00			3B766-0310M	ブツシング、カム ロッド BUSHING,CAM ROD	01	NS120A,140A		
N	47 00			34566-0210M	0リング,1.9-6.8 0-RING,1.9-6.8	01	NS120A,140A		
N	48 00	₀┨		3B766-0230M	ロリング,3.5-27.7 O-RING,3.5-27.7	01	NS120A,140A		

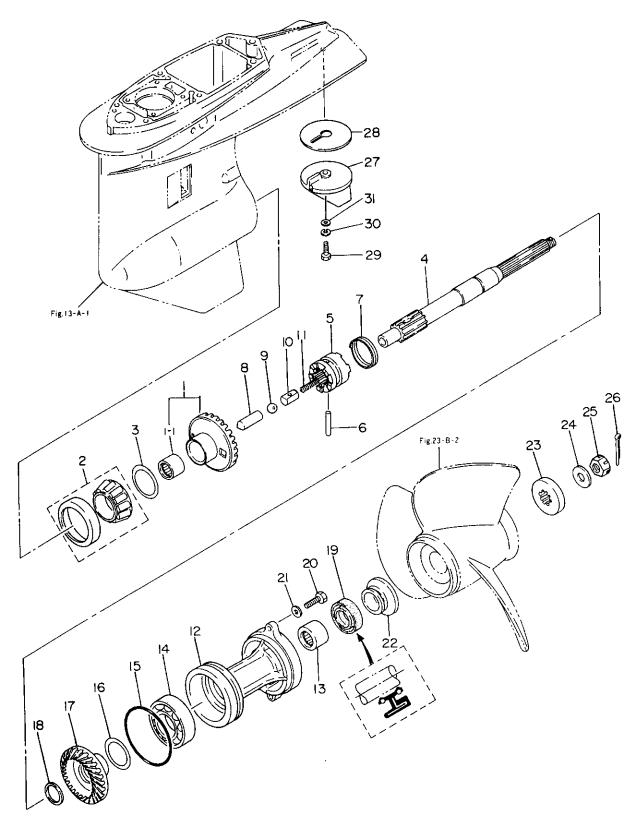
#### \*+>-ス(۲۶۲۲۶+7) FIG. 13-A GEAR CASE(DRIVE SHAFT)



\*۲۶-ス(۲۶۲۲۶۲۶) FIG. 13-A GEAR CASE(DRIVE SHAFT)

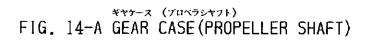
FIG. 13-A GEAN CASE (DITAL SHAFT)											
这分	見出番	号	•	詽	8 品 番 号	部品名称	個數	機種	互换性	採廃号機	
NC	REF.NO			Р	PART NO.	PART NAME	Q' TY	~ /特 記 MODEL/REMARKS	ICA	APP_MOTOR SERIAL_NO	
N	49	00			35366-0240M	ストツバ,カム ロツド ブツシング STOPPER,CAM ROD BUSHING	01	NS120A,140A			
N	50	00			91013-0612M	ボルト BOLT	01	NS120A,140A			
N	51	00			94133-0600M	スプリング ワツシャ SPRING WASHER	01	NS120A,140A			
N	52	00	┥╽		35366-2411M	ジョイント・シフト ロッド JOINT,SHIFT ROD	01	NS120A,140A			
N	53	00			95143-3516M	スプリング ビン,3.5-16 SPRING PIN,3.5-16	01	NS120A,140A			
N	54	00	┥╿		3C760-0170M	-970,6-1/8 NIPPLE,6-1/8	01	NS120A,140A			
N	55	00	$\left  \right $		98084-0800M	バイブ A,スピードメータ PIPE A,SPEEDOMETER	01	NS120A,140A トランサムL∍ウ,FOR TRANSOM L			
N					98084-0920M	バイブ A,スピードメータ PIPE A,SPEEDOMETER	01	NS120A,140A トランサムULヨウ,FO R TRANSOM UL			
N	56	00			3C760-0180M	ニップル , 6-6 NIPPLE , 6-6	01	NS120A,140A			
N	57	00			35384-3980M	バンド,リード ワイヤ BAND,LEAD WIRE	02	NS120A,140A			
		i									

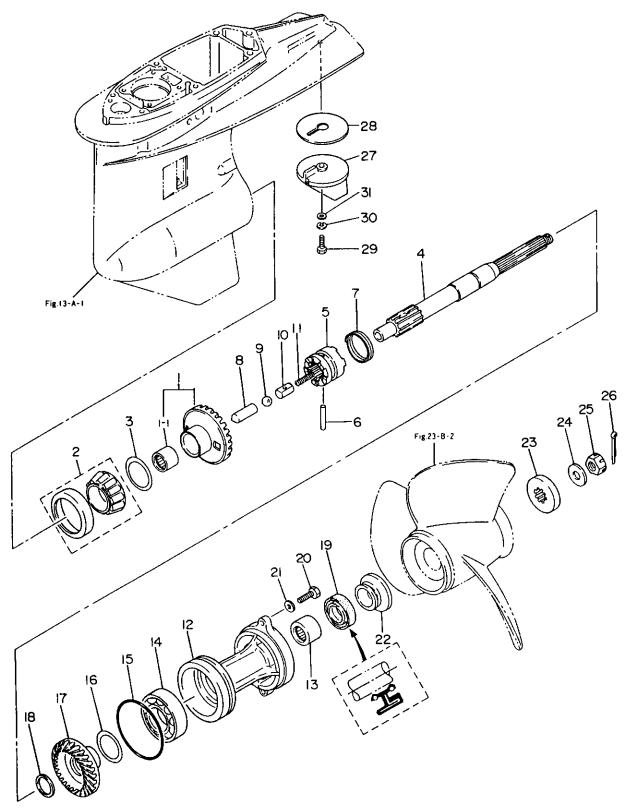
#### \*۲۶-٦ (۲۲۲۹۶۶۲۶) FIG. 14-A GEAR CASE (PROPELLER SHAFT)



\*۲۶-۶ (۲ロペラシャット) FIG. 14-A GEAR CASE(PROPELLER SHAFT)

I I U	. 17	~~~	u						- 1		T	
区分	見出番	号		部	品番	号	報 盟	名 称	個數	機種	互換性	採廃号機
NC	REF.NO	.		Р	ART	NO.	PART	NAME	Q' Т Ү	/特 記 MODEL/REMARKS	I C A	APP.MOTOR SERIAL NO.
N	1	00			3C764-0		ベベル ギヤ A ア BEVEL GEAR A	۶۶ ASS`Y	01	NS120A,140A		
N		01	H		<b>38764</b> -0		ニードル ペアリング NEEDLE BEARII		01	NS120A,140A		
N	2	00			3C760-2	2150M	ペアリング,3020 BEARING,3020		01	NS120A,140A		
N	3	00	$\left  \right $		3B764-0	0120M	»д, <b>47–</b> 57 Shim, 47–57		AR	NS120A,140A T=0.1,0.15		
N	4	00	┥╎		3B764-2	2110M	プロペラ シヤフト PROPELLER SH	AFT	01	NS120A,140A		
N	5	00			3C764-2	2150M	クラツチ CLUTCH		01	N5120A,140A		
N	6	00			3B764-2	2180M	クラツチ ビン CLUTCH PIN		01	NS120A,140A		
N	7	00			3B764-2	2190M	スナツブ <i>,ク</i> ラツチ SNAP,CLUTCH	e> PIN	01	NS120A,140A		
N	8	00			3B764-2	22 <b>3</b> 0M	ブツシュ ロツド,ク PUSH ROD,CLU		01	NS120A,140A		
N	9	00			96502-	1609M	スチール ボール,9 STEEL BALL,9		01	NS120A,140A		
N	10	00			3B764-3	2220M	スプリング ホルダ, SPRING HOLDE	<sup>クラツチ</sup> R,CLUTCH	01	NS120A,140A		
N	11	00	H		34664-	2210M	クラツチ スプリング CLUTCH SPRIN		01	NS120A,140A		
N	12	00			NB <b>76</b> 0-	1010M	ハウジング , ブロベラ HOUSING , PROF	ELLER SHAFT	01	NS120A,140A		
N	13	00			38760-	2110M	ニードル ベアリンク NEEDLE BEART		01	NS120A,140A	i.	
N	14	00			96010-	-6208M	ペアリング,6208 BEARING,6208		01	NS120A,140A		
N	15	00	H		3B760-	-10 <b>3</b> 0M	0ッング,3.1-9 0-RING,3.1-9		01	NS120A,140A		
N	16	00			3B764-	-0330M	≥4,42-50 SHIM,42-50		AR	NS120A,140A T=2.8,3.0,3. 2		
N	17	00			3C764-	-0930M	ベベル ギヤ C BEVEL GEAR(	C	01	NS120A,140A		





\*۲۶-ス (۲ロペラシャフト) FIG. 14-A GEAR CASE(PROPELLER SHAFT)

	• • •	•••								
i×9	見出番り		-	部	引品番号	部品名称	腦数	機 種 ✓性 ₽	互换性	採廃号機 APP_MOTOR
NC	REF.NO.	.		P	PART NO.	PART NAME	Q' ТҮ	/特記 MODEL/REMARKS	ICA	APP.MOTOR SERIAL NO.
N	18 (	00			3B764-0390M	ワッシャ、ベベル ギヤ C WASHER,BEVEL GEAR C	AR	NS120A,140A T=2.8,3.0,3. 2		
N	19 (	00			3B760-1110M	オイル シール,30-50-12 OIL SEAL,30-50-12	01	NS120A,140A		
N	20 (	00		Ì	91013-0830M	ສルト BOLT	02	NS120A,140A		
N	21 (	00			94023-0800M	フッシ <del>ャ</del> WASHER	02	NS120A,140A		
N	22	00			3B764-2311M	スラスト ホルダ,ブロペラ THRUST HOLDER,PROPELLER	01	NS120A,140A		
N	23	00			3B764-2330M	ストッバ, ブロペラ STOPPER, PROPELLER	01	NS120A,140A		
N	24	00	-		34564-1240M	ワッシャ,ブロペラ ナット WASHER,PROPELLER NUT	01	NS120A,140A		
N	25	00			35364-1210M	ナット、ブロベラ NUT,PROPELLER	01	NS120A,140A		
N	26	00			95153-0325M	スプリット ビン,3-25 SPLIT PIN,3-25	01	NS120A,140A		
N	27	00	-		3B760-2170M	トリム タブ TRIM TAB	01	NS120A,140A		
N	28	00	H		3B760-2190M	バツキン、トリム タブ PACKING、TRIM TAB	01	N5120A,140A		
N	29	00	H		91013-0830M	жль BOLT	01	NS120A,140A		
N	30	00	H		94133-0800M	スプリング ワッシャ SPRING WASHER	01	NS120A,140A		
N	31	00	H		94013-0800M	ワッシャ WASHER	01	N5120A,140A		

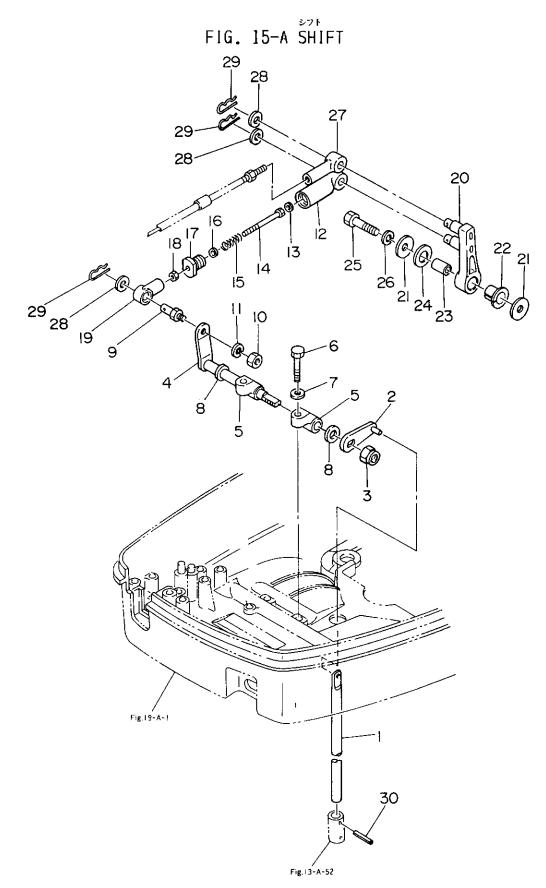


FIG. 15-A SHIFT

		γ						
区分	見出番号	部	1 品 番 号	部品名称	個数	<b>機 種</b> /特 記	互換性	採廃号機 APP.MOTOR
NC	REF.NO.	P	ART NO.	PART NAME	Q' TY	/特 記 MODEL/REMARKS	I C A	APP.MOTOR SERIAL NO.
N	1 00		35366-2151M	シフト ロツド SHIFT ROD	01	NS120A,140A		
N	2 00		3C766-1100M	レバー,シフト ロッド LEVER,SHIFT ROD	01	NS120A,140A		
N	3 00		93043-1000M	ナイロン ナツト,10P1.5 NYLON NUT,10P1.5	01	NS120A,140A		
N	4 00		3C766-2250M	シフト レバー シャフト SHIFT LEVER SHAFT	01	NS120A,140A		
N	5 00		35366-1 <b>4</b> 51M	ホルダ、シフトレバーシャフト HOLDER,SHIFT LEVER SHAFT	02	NS120A,140A		
N	6 00	•	91013-0825M	ボルト BOLT	02	NS120A,140A		
N	7 00		94013-0800M	ワツシ <del>マ</del> WASHER	02	NS120A,140A		
N	8 00	) -	33261-3150M	ワッシャ,10.5-18-1.5 WASHER,10.5-18-1.5	02	NS120A,140A		
N	9 00	)	35383-7280M	ケーブル ビン CABLE PIN	01	NS120A,140A		
N	10 00	, -	93013-0600M	ナツト NUT	01	N5120A,140A		
N	11 00	) -	94133-0600M	スプリング ワツシヤ SPRING WASHER	01	NS120A,140A		
N	12 00	)-	3B766-1510M	ケース、シフト アシスト CASE、SHIFT ASSIST	01	NS120A,140A		
N	13 00	┝┥║	9401D-0400M	ワツシ <del>マ</del> WASHER	01	NS120A,140A		
N	14 00	, <b>   </b>	3C766-1540M	ボルト・シフト アシスト BOLT,SHIFT ASSIST	01	NS120A,140A		
N	15 00		3B766-1530M	スプリング、シフト プシスト SPRING,SHIFT ASSIST	01	NS120A,140A		
N	16 00		9401D-0500M	ワツシヤ WASHER	01	NS120A,140A		
N	17 0		3B766-1520M	ブラグ,シフト アシスト PLUG,SHIFT ASSIST	01	NS120A,140A		
N	18 0		93013-0500M	ナツト NUT	01	NS120A,140A		
N	19 0	<b>0</b>	34605-2340M	D=5 ロッド ジョイント D=5 ROD JOINT	01	NS120A,140A		

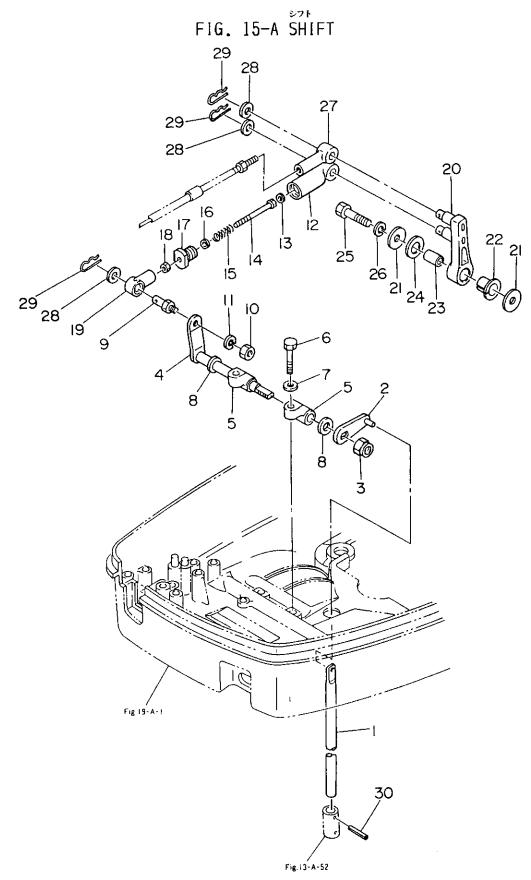
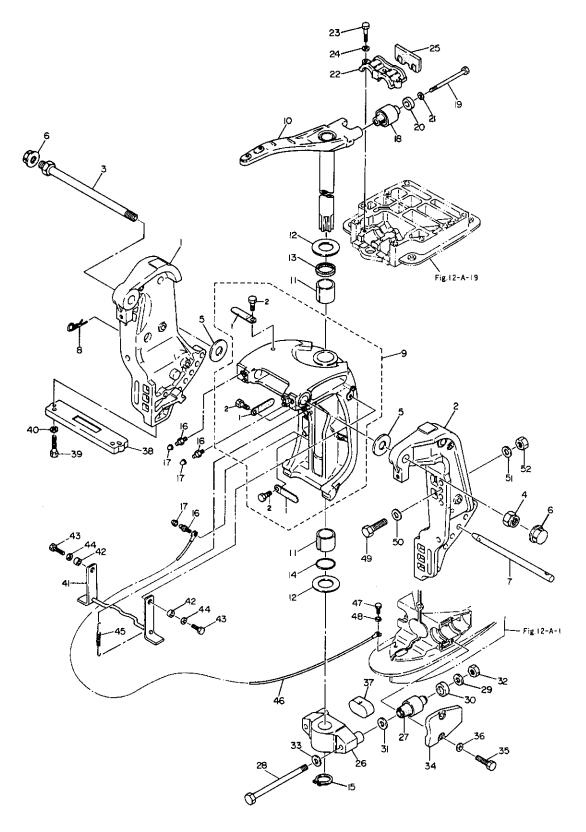


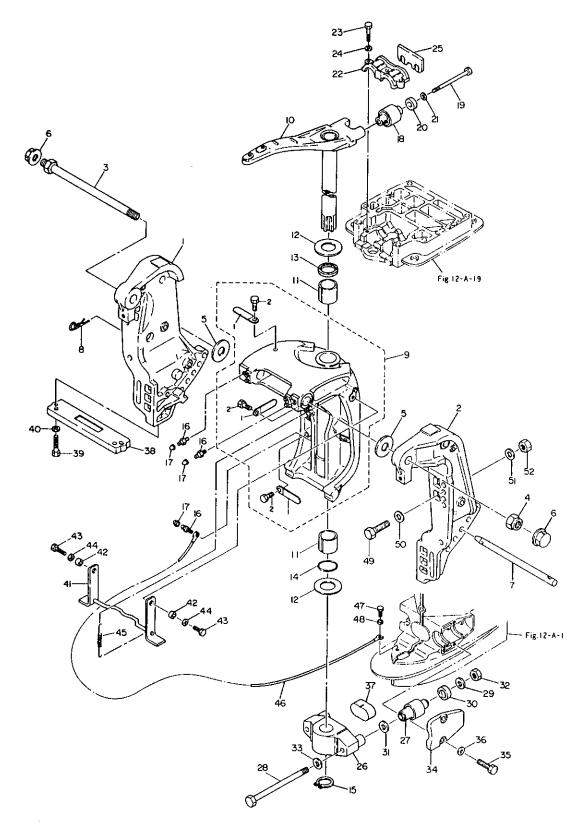
FIG. 15-A SHIFT

IU	. 10	<u> </u>								
区分	見出番	号		剖	3 品 番 号	部品名称	<b>倘教</b> Q'	機  種 /特  記 MODEL/REMARKS	互換性	採廃号機 APP.MOTOR SERIAL NO.
N C	REF.N	).		P	PART NO.	PART NAME	Q' TY	MODEL/REMARKS	I C A	SERIAL NO.
N	20	00			3B766-1220M	シフト プーム SHIFT ARM	01	NS120A,140A		
N	21	00	-		3B763-7300M	ワツシャ,8.5-24-1.5 WASHER,8.5-24-1.5	02	NS120A,140A		
N	22	00			3B763-7130M	アツシング,12-14-15.5 BUSHING,12-14-15.5	01	NS120A,140A		
N	23	00	Η		3B763-7320M	カラー,8.4-12-17 COLLAR,8.4-12-17	01	NS120A,140A		
N	24	00			3B763-7310M	ワッシャ,12.5-24-1 WASHER,12.5-24-1	01	NS120A,140A		
N	25	00			91013-0835M	ボルト BOLT	01	NS120A,140A		
N	26	00	H		94133-0800M	スプリング ワツシヤ SPRING WASHER	01	NS120A,140A		
N	27	00			3B783-7150M	ケーブル ジヨイント CABLE JOINT	01	NS120A,140A		
N	28	00			35383-7190M	ワツシャ,8.5-18-1.6 WASHER,8.5-18-1.6	03	NS120A,140A		
N	29	00	H		95163-0800M	Rビン, D=8 R-PIN, D=8	03	NS120A,140A		
N	30	00	H		95143-3516M	スプリング ヒン,3.5-16 SPRING PIN,3.5-16	01	N5120A,140A		
									:	
	1									
									1	
1	1	1	11						- · · · ·	



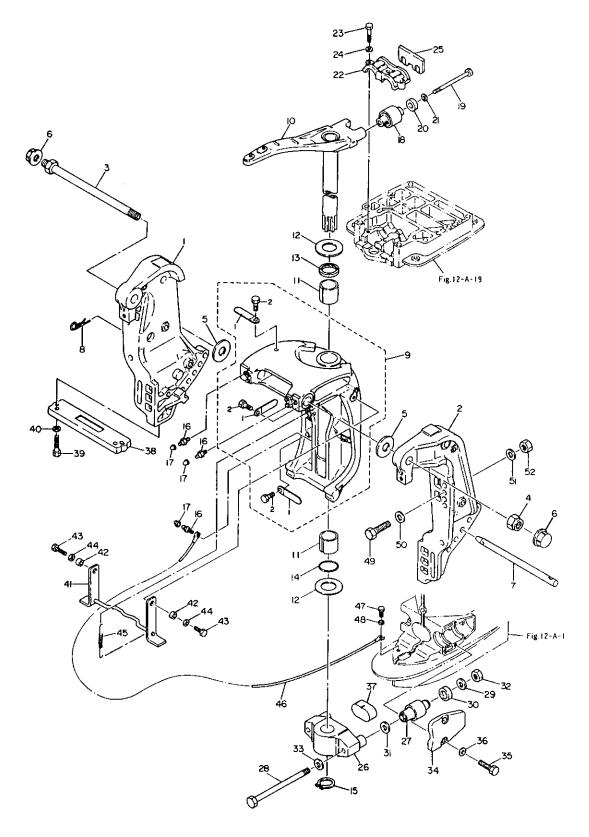
# TIG. 16-A BRACKET

IU	• 10	- ^			AUNET					
区分	見出番	号			56品番号		個数 Q'	機 種 /特 記 MODEL/REMARKS	互換性	採廃号機 APP.MOTOR SERIAL NO.
N C	REF,NO	).		F	PART NO.	PART NAME	Q' TY	MODEL/REMARKS	ICA	SERÍAL NO.
N	1	00			NB762-1121M	スターン ブラケツト R STERN BRACKET R	01	NS120A,140A		
N	2	00			NB762-1131M	スターン ブラケツト L STERN BRACKET L	01	NS120A,140A		
N	3	00			NB762-1910M	ブラケット ポルト アツシ BRACKET BOLT ASS`Y	01	NS120A,140A		
N	4	00			34662-1240M	ナイロン ナツト,7/8 NYLON NUT,7/8	01	NS120A,140A		
N	5	00			3B762-1160M	フッシ <del>ャ</del> ,22.6-50-1 WASHER,22.6-50-1	02	NS120A,140A		
N	6	00			34662-1270M	キャツブ,ブラケツト ボルト CAP,BRACKET BOLT	02	NS120A,140A		
N	7	00			3B762-1210M	スラスト ロツド THRUST ROD	01	NS120A,140A		
N	8	00	H		3B762-1291M	ビン、スラスト ロツド PIN,THRUST ROD	01	NS120A,140A		
N	9	00	H		NC762-3130M	スイベル プラケット アッシ SWIVEL BRACKET ASS'Y	01	NS120A,140A		
N		01			30906-9720M	クランプ,6.5-47.5P CLAMP,6.5-47.5P	03	NS120A,140A		
N		02			91013-0610M	жир BOLT	03	NS120A,140A		
N	10	00			NC762-0100M	ス <del>プ</del> アリング シヤフト アツシ STEERING SHAFT ASS'Y	01	NS120A,140A		
N	11	00	H		3B762-4170M	ブツシング,32-40-45 BUSHING,32-40-45	02	NS120A,140A		
N	12	00			3B762-4230M	スラスト ブレート THRUST PLATE	02	NS120A,140A		
N	13	00	H		3B762-4140M	シールリング、ステアリング シャフト SEAL RING,STEERING SHAFT	01	NS120A,140A		
N	14	00	H		3B762-4150M	0リング,4.5-32 0-RING,4.5-32	01	N5120A,140A		
N	15	00	H		94513-3200M	C リング , D=32 C-RING, D=32	01	NS120A,140A		
N	16	00	H		34467-1770M	グリス ニップル GREASE NIPPLE	03	NS120A,140A		
N	17	00	H		34467-1780M	キャップ、グリス ニップル CAP,GREASE NIPPLE	03	NS120A,140A		



# FIG. 16-A BRACKET

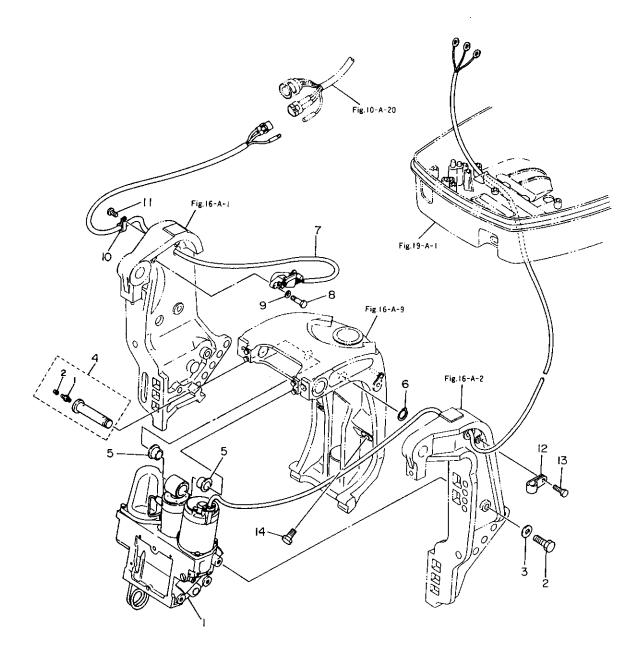
IU	. 10-	~							
区分	見出番号	÷	部	13 晶番号	部品名称	個数	機種	互换性	採廃号機
NC	REF.NO.		Р	ART NO.	PART NAME	Q' TY	/特記 MODEL/REMARKS	1 C A	APP.MOTOR SERIAL NO.
N	18 0	-+ 0-		3C761-3010M	アッパ マウント ラバー UPPER MOUNTING RUBBER	02	NS120A,140A		
N	19 0	٩ ا		3C761-3071M	ボルト,アツバ マウント ラバー BOLT,UPPER MOUNTING RUBBER	02	NS120A,140A		
N	20 0	0-		3C761-3380M	ダンバ ラバー,21-36-5 DAMPER RUBBER,21-36-5	02	N5120A,140A		
N	21 0	0		3C761-3350M	ワ≫≥★,12.2-36-3 WASHER,12.2-36-3	02	NS120A,140A		
N	22 0	0-		3C761-3410M	キヤツブ、アツバ マウント ラバー CAP,UPPER MOUNTING RUBBER	01	NS120A,140A		
N	23 0	0		9101 <b>3-0835</b> M	ボルト BOLT	03	NS120A,140A		
N	24 0	0		94133-0800M	スプリング ワツシヤ SPRING WASHER	03	NS120A,140A		
N	25 0	0-		3C761-3390M	ダンバ、アツバ マウント ラバー DAMPER,UPPER MOUNTING RUBBER	01	NS120A,140A		
N	26 0	-0		NC761-4110M	マウント プラケツト MOUNTING BRACKET	01	NS120A,140A		
N	27 0	0		35361-3020M	ロワ マウント ラバー LOWER MOUNTING RUBBER	02	NS120A,140A		
N	28 0	00		35361-3212M	ポルト,ロワ マウント ラバー BOLT,LOWER MOUNTING RUBBER	02	NS120A,140A		
N	29 0	00 -		35361- <b>3</b> 340M	ワッシャ,13-34-3 WASHER,13-34-3	02	NS120A,140A		
N	30 0	00		35361-3380M	ダンバ ラバー,21-34-5 DAMPER RUBBER,21-34-5	02	NS120A,140A		
N	31 0	00		35361-3150M	ワッシャ,12.2-25-2 WASHER,12.2-25-2	02	NS120A,140A		
N	32 0	00		3B761-3240M	לישוג, 12P1.5 NUT, 12P1.5	02	NS120A,140A		
N	33	00		94023-1200M	ワツシ <del>ヤ</del> WASHER	02	NS120A,140A		
N	34	00		NB761-3420M	キャップ, ロワ マウント ラバー CAP,LOWER MOUNTING RUBBER	02	NS120A,140A		
			i I		<u></u>	<u> </u>	1	·	· · · · · · · · · · · · · · · · · · ·



### FIG. 16-A BRACKET

区分	見出番号	1	詽	8 品 番 号	部品名称	個數	機種	互換性	採廃号機
NC	REF.NO.		I	ART NO.	PART NAME	Q' TY	/特記 MODEL/REMARKS	1 C A	APP.MOTOR SERIAL NO.
N	35 0	00		91013-0825M	ボルト BOLT	04	NS120A,140A		
N	36 0			94023-0800M	フッシ <del>ャ</del> WASHER	04	NS120A,140A		
N	37 0			3C761-3360M	ダンバーラバー DAMPER RUBBER	01	NS120A,140A		
N	38 0			3C760-2180M	デノード ANODE	01	NS120A,140A		
N	39 0			91013-0625M	ポルト BOLT	02	NS120A,140A		
N	40 0			94133-0600M	スプリング ワッシ <del>ャ</del> SPRING WASHER	02	NS120A,140A		
N	41 0			NB762-4720M	チルト ストツバ TILT STOPPER	01	NS120A,140A		
N	42 0			3B762-4570M	מק-,10.5-13.8-7.6 COLLAR,10.5-13.8-7.6	02	NS120A,140A		
N	43 0			91013-1025M	ボルト BOLT	02	NS120A,140A		
N	44 0			94013-1000M	ワッシ <del>ャ</del> WASHER	02	NS120A,140A		
N	45 0			3B762-4730M	スプリング、チルト ストツバ SPRING、TILT STOPPER	01	NS120A,140A		
N	<b>46</b> 0			3B762-3960M	アース ワイヤ GROUND WIRE	01	NS120A,140A		
N	47 0	00 -		91013-0610M	ポルト BOLT	01	NS120A,140A		
N	48 0			94013-0600M	フッシャ WASHER	01	NS120A,140A		
N	49 0			35362-1330M	жин BOLT	04	NS120A,140A		
N	50 0			35361-3340M	ワッシャ,13-34-3 WASHER,13-34-3	04	NS120A,140A		
N	51 0	00		94013-1200M	ワッシャ WASHER	04	NS120A,140A		
N	52 0			93013-1200M	ナツト NUT	04	NS120A,140A		
								]	

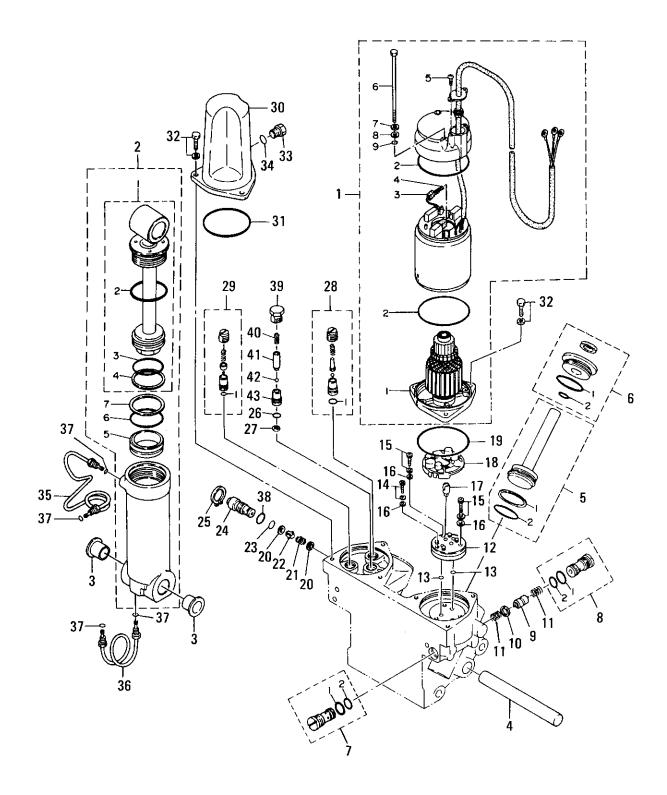
## 



パワートリム&チルトアツシ FIG. 17-A POWER TRIM&TILT ASS'Y

r i u	• 11	<u></u>								
区分	見出番	导		詽	3 品 番 号	部品名称	個数	機種	互换性	採廃号機
NC	REF.NO.	- 1		Р	PART NO.	PART NAME	Q' Т Ү	/特 記 MODEL/REMARKS	ICA	APP.MOTOR SERIAL NO.
NU	ALF.NU.	•		-						
N	1 (	00			NC777-1500M	パワー トリム & チルト アツシ POWER TRIM & TILT ASS`Y	01	NS120A,140A		
N	2	00			91013-10 <b>4</b> 5M	#ルト BOLT	06	NS120A,140A	-	
N	3 (	00	-		94013-1000M	ワツシ <del>ヤ</del> WASHER	06	NS120A,140A		
N	4	00	-		3B777-0720M	アツバ シリング ビン セツト UPPER CYLINDER PIN SET	15	N5120A,140A		
N	(	01	H		34467-1770M	グリス ニツブル GERASE NIPPLE	01	N5120A,140A		
N	(	02	H		34467-1780M	キャップ,グリス ニップル CAP,GREASE NIPPLE	01	NS120A,140A		
N	5	00	┥╿		3B777-0750M	ブツシング,18-24-20 BUSHING,18-24-20	02	NS120A,140A		
N	6	00			94513-1800M	C リング, D=18 C-RING, D=18	01	NS120A,140A		
N	7	00			3C772-5740M	トリム セング TRIM SENDER	01	NS120A,140A		
N	8	00			91013-0620M	ポルト BOLT	02	N5120A,140A		
N	9	00			33266-3080M	ワッジャ,6.5-16-1.5 WASHER,6.5-16-1.5	02	NS120A,140A		
N	10	00			33606-9730M	クランプ,6-9.5L CLAMP,6-9.5L	01	NS120A,140A		
N	11	00			92153-0612M	スクリユ SCREW	01	N5120A,140A		
N	12	00			34506-9150M	クランプ,6.5-14L CLAMP,6.5-14L	01	NS120A,140A		
N	13	00			91013-0612M	ボルト BOLT	01	N5120A,140A		
N	14	00			3B777-0850M	ポルト,12-20 BOLT,12-20	02	NS120A,140A		
		-	-	_						

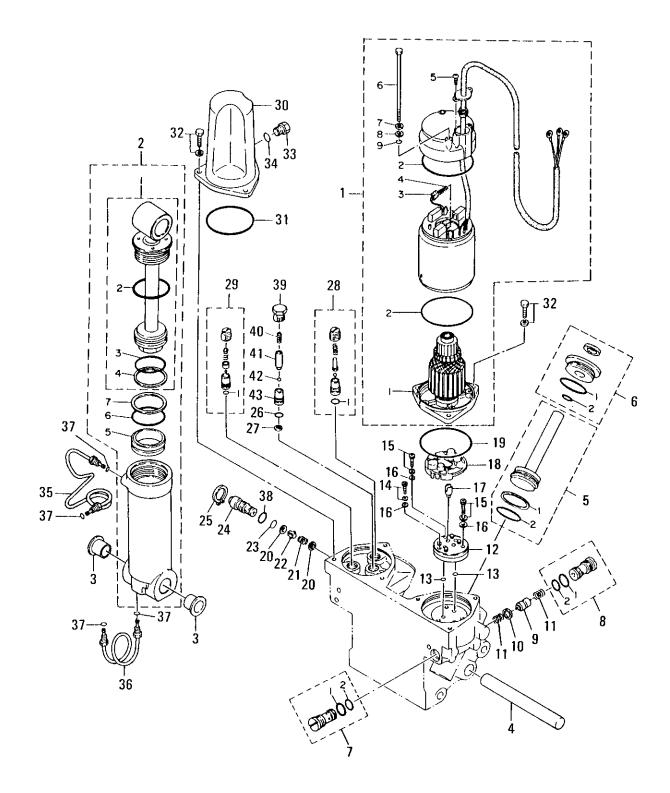
лу-кудетик FIG. 18-A POWER TRIM&TILT



лд-кудант FIG. 18-A POWER TRIM&TILT

10	• <u>10 n</u>			· _ ,				
区分	見出番号	÷	《品番号	部品名称	個数 Q'	<b>機種</b> /特記	互换性	採廃号機 APP.MOTOR
N C	REF,NO.	ſ	PART NO.	PART NAME	Ϋ́ΤΥ	/特 記 MODEL/REMARKS	1 C A	APP.MOTOR SERIAL NO.
N	1 00		NC777-1800M	モータ アツシ MOTOR ASS'Y	01	NS120A,140A		
N	01	$\left  \right $	NB777-1900M	<del>アマチュブ アツシ</del> AMATEUR ASS`Y	01	NS120A,140A		
N	02		35377-1821M	ロリング O-RING	02	NS120A,140A		
N	03		3B777-1830M	プラシ BRUSH	02	NS120A,140A		
N	04		35377-1841M	スプリング、ブラシ SPRING,BRUSH	02	NS120A,140A		
N	05		3B777-1890M	スクリユ SCREW	02	NS120A,140A		
N	06		3B777-1810M	スルー ボルト THROUGH BOLT	02	NS120A,140A		
N	07		35377-1860M	ワッシャ、スルー ホルト WASHER,THROUGH BOLT	02	NS120A,140A		
N	08		35377-1870M	プラスティック ワツシャ PLASTIC WASHER	02	N5120A,140A		
N	09		35377-1880M	ロリング,スルー ボルト O-RING,THROUGH BOLT	02	NS120A,140A		
N	2 00		NC777-3600M	シリンダ ダツシ CYLINDER ASS'Y	01	NS120A,140A		
N	01		3C777-3650M	ビストン ロッド ダツシ,チルト PISTON ROD ASS'Y,TILT	01	NS120A,140A		
N	02		3B777-3830M	ロリング O-RING	01	NS120A,140A		
N	03		3B777-3750M	ロリング O-RING	01	NS120A,140A		
N	04		3B777-3760M	バックアツブ リング BACK-UP RING	01	NS120A,140A		
N	05		3B777-3770M	フリー ビストン FREE PISTON	01	NS120A,140A		
N	06		3B777-3750M	0 リング 0-RING	01	NS120A,140A		
N	07		3B777-3760M	バックアップ リング BACK-UP RING	01	NS120A,140A		
N	3 00		3B777-3860M	プラシング BUSHING	02	NS120A,140A		

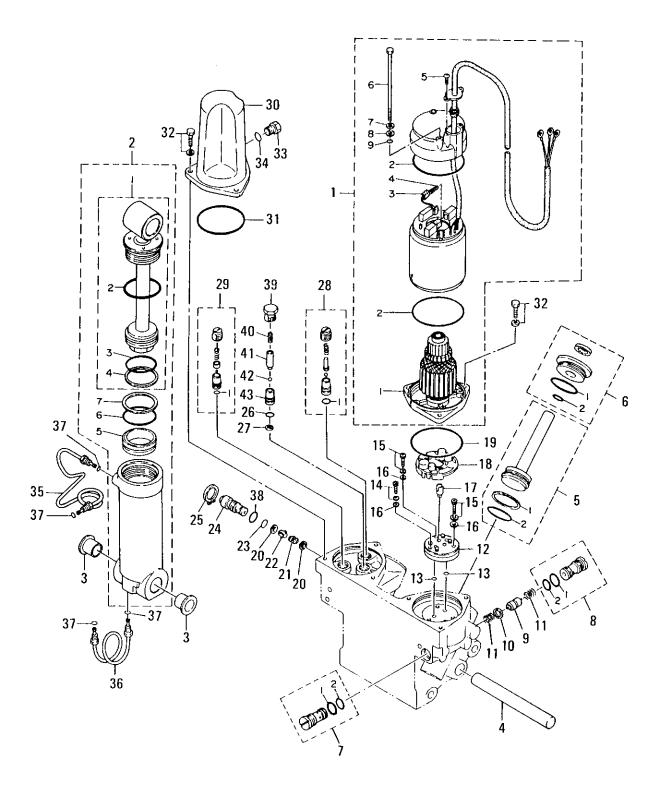
лу-кудетик FIG. 18-A POWER TRIM&TILT



лы-кыраяты FIG. 18-A POWER TRIM&TILT

IU	. 10	~~~	<u> </u>	<u> </u>						
区分	見出番	号		詽	3 品番号	部品名称	個数	機 種 ✓ 性 鈩	互换性	採廃号機 APP MOTOR
NC	REF.NO	).		P	PART NO.	PART NAME	Q' TY	/特 記 MODEL/REMARKS	ICA	APP.HOTOR SERIAL NO.
N	4	00			3B777-3870M	≶स्७। SHAFT	01	NS120A,140A		
N	5	00			3B777-3900M	ビストン サブアツシ,トリム PISTON SUB-ASS'Y TRIM	02	NS120A,140A		
N		01			38777-3930M	ベックアップ リング BACK-UP RING	02	NS120A,140A		
N		02			3B777-3920M	ロリング O-RING	02	NS120A,140A		
N	6	00			3B777-3950M	ロッド ガイド サブアツシ,トリム ROD GUIDE SUB-ASS`Y,TRIM	02	NS120A,140A		
N		01			3B777-3750M	ロリング O-RING	02	NS120A,140A		
N		02			3B777-3990M	Oリング O-RING	02	NS120A,140A		
N	7	00	H		3B777-4100M	パルブ シート アツシ A VALVE SEAT ASS'Y A	01	NS120A,140A		
N		01			3B777-4120M	ロリング O-RING	01	NS120A,140A		
N		02			3B777-4110M	ロリング O-RING	01	NS120A,140A		
N	8	00	H		3B777-4200M	バルブ シート ブツシ B VALVE SEAT ASS'Y B	01	N5120A,140A		
N		01			3B777-4120M	ロリング O-RING	01	NS120A,140A		
N		02			3B777-4110M	ロリング O-RING	01	NS120A,140A		
N	9	00			3B777-4010M	スプール SPOOL	01	NS120A,140A		
N	10	00			3B777-4030M	バックアッナ リング BACK-UP RING	01	NS120A,140A		
N	11	00			3B777-4040M	スプリング、スプール SPRING, SPOOL	02	NS120A,140A		
N	12	00			3B777-4300M	ポンプ PUMP	01	NS120A,140A		
N	13	oc			3B777-4330M	0 リング 10-R1NG	02	NS120A,140A		
N	14		H		3B777-4311M	жռ ⊧ BOLT	01	NS120A,140A		

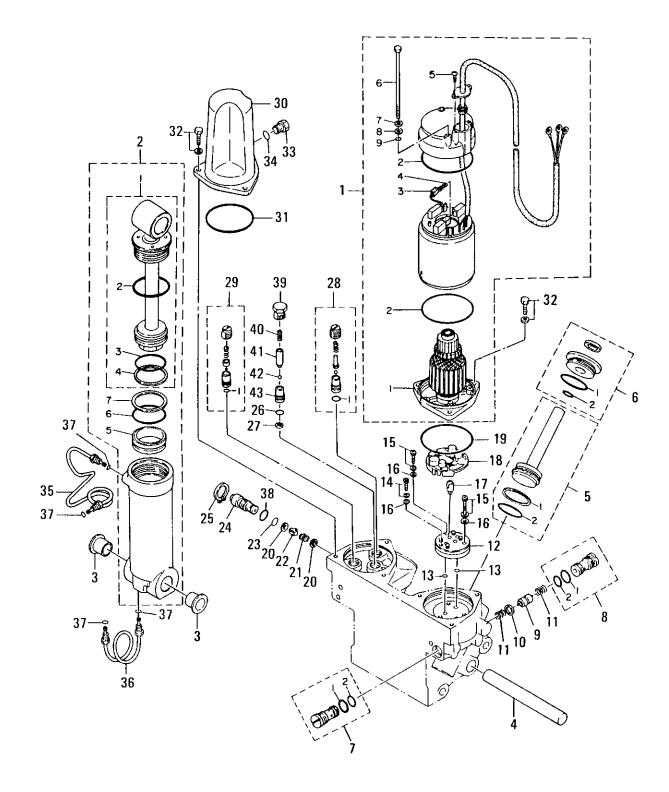
#### אשר-גישבאינג FIG. 18-A POWER TRIM&TILT



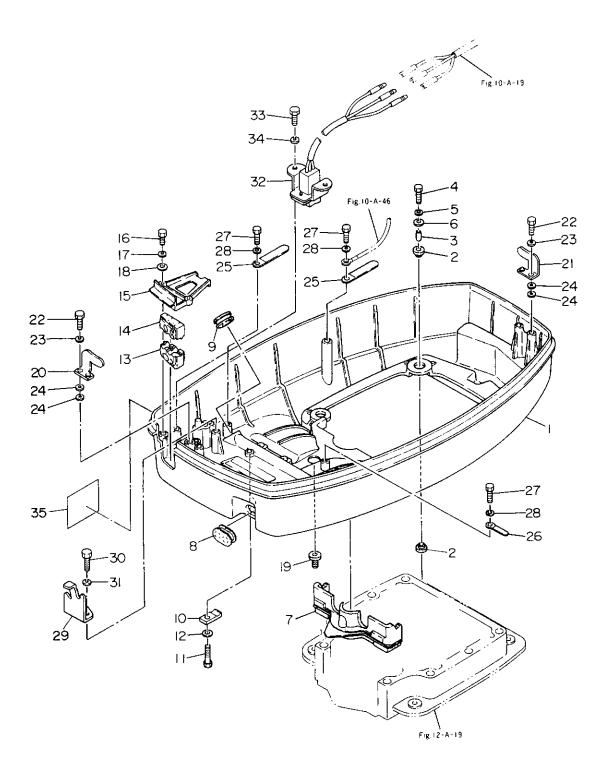
лу-куданик FIG. 18-A POWER TRIM&TILT

	-		_						· · · · ·	
区分	見出番	号			3 品番号	部品名称	個数 の'	機 種 ✓特 記	互換性	採廃号機 APP.MOTOR
NC	REF,NO	) <b>.</b>		P	ART NO.	PART NAME	Q' TY	/特 記 MODEL/REMARKS	ICA	APP.MOTOR SERIAL NO.
N	15	00			3B777-4321M	ポルト BOLT	02	NS120A,140A		
N	16	00			3B777-4350M	ワッシャ WASHER	03	NS120A,140A		
N	17	00			35377-1660M	カツブリング,ボンブ COUPLING,PUMP	01	NS120A,140A		
N	18	00			3B777-4341M	フイルタ B FILTER B	01	NS120A,140A		
N	19	00			3B777-1670M	ロリング O-RING	01	NS120A,140A		
N	20	00			3B777-1 <b>73</b> 0M	ワツシャ、シール WASHER, SEAL	02	NS120A,140A		
N	21	00			3B777-1720M	スプリング SPRING	01	NS120A,140A		
N	22	00	_		3B777-1740M	カラー、インナ COLLAR, INNER	01	NS120A,140A		
N	23	00	-		3B777-1790M	ロリング O-RING	01	NS120A,140A		
N	24	00	-		3B777-1760M	マニュアル バルブ MANUAL VALVE	01	NS120A,140A		
N	25	00			94503-2000M	C リング, D=20 C-RING, D=20	01	NS120A,140A		
N	26	00			3B777-4410M	ロリング ローRING	01	NS120A,140A		
N	27	00			3B777-4420M	フイルタ FILTER	01	NS120A,140A		
N	28	00	H		3B777-4500M	リリーフ バルブ (DN) RELIEF VALVE(DN)	01	NS120A,140A		
N		01			3B777-1690M	ロリング O-RING	01	NS120A,140A		
N	29	00			3B777-4600M	バイロット リリーフ バルブ(DN) PILOT RELIEF VALVE(DN)	01	NS120A,140A		
N		01			3B777-4520M	O リング O-R I NG	01	N5120A,140A		
N	30	00	H		NB777-1650M	リザーバ タンク RESERVOIR TANK	01	NS120A,140A		
N	31	00	H		3B777-1670M	ロリング O-RING	01	NS120A,140A		

ло-носент FIG. 18-A POWER TRIM&TILT

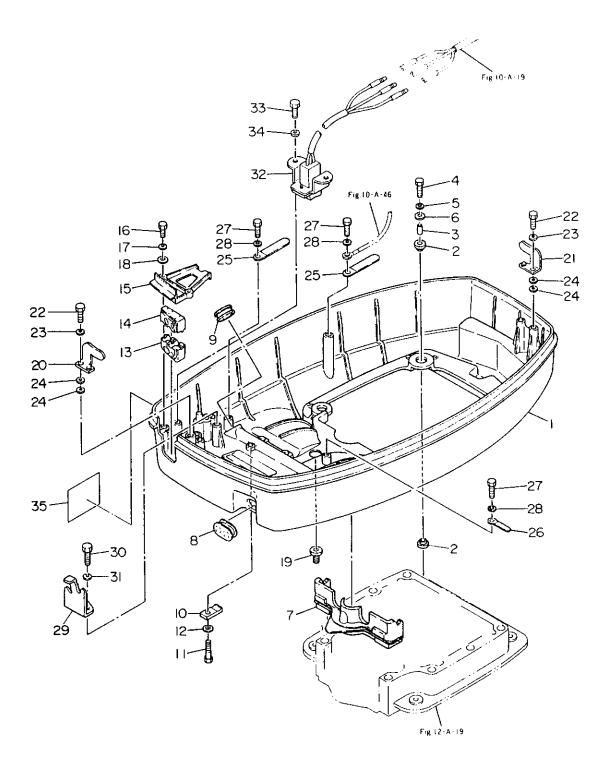


IU			•	ψ.		·				
区分	見出番	号		圕	15 品番号	部品名称	個数 01	機 種 ✓特 記	互换性	採廃号機 APP.MOTOR SERIAL NO.
NC	REF,NO.			F	PART NO.	PART NAME	Q' TY	/特 記 MODEL/REMARKS	ICA	SERIAL NO.
N	32	00			91013-6620M	ポルト BOLT	06	NS120A,140A		
N	33 (	00	$\left  \right $		3B777-1680M	キャツブ CAP	01	NS120A,140A		
N	34	00			38777-1690M	ロリング O-RING	01	NS120A,140A		
N	35	00	┥		3B777-3300M	オイル チューブ OIL TUBE	01	NS120A,140A		
N	36	00			3B777-3350M	オイル チユーブ B OIL TUBE B	01	NS120A,140A		
N	37	00			35377-3221M	ロリング O-RING	04	NS120A,140A		
N	38	00	-		3B777-1770M	ロリング O-RING	01	NS120A,140A		
N	39	00			3B777-4430M	プラグ(UP) PLUG(UP)	01	NS120A,140A		
N	40	00			38777-4460M	スプリング、リリーフ バルブ(UP) SPRING,RELIEF VALVE(UP)	01	NS120A,140A		
N	41	00	-		3B777-4450M	スプリング ガイド (UP) SPRING GUIDE (UP)	01	N5120A,140A		
N	42	00			96502-3205M	スチール ボール,5/32 STEEL BALL,5/32	01	NS120A,140A		
N	43	00			3B777-4440M	ベルブ シート(UP) VALVE SEAT(UP)	01	NS120A,140A		



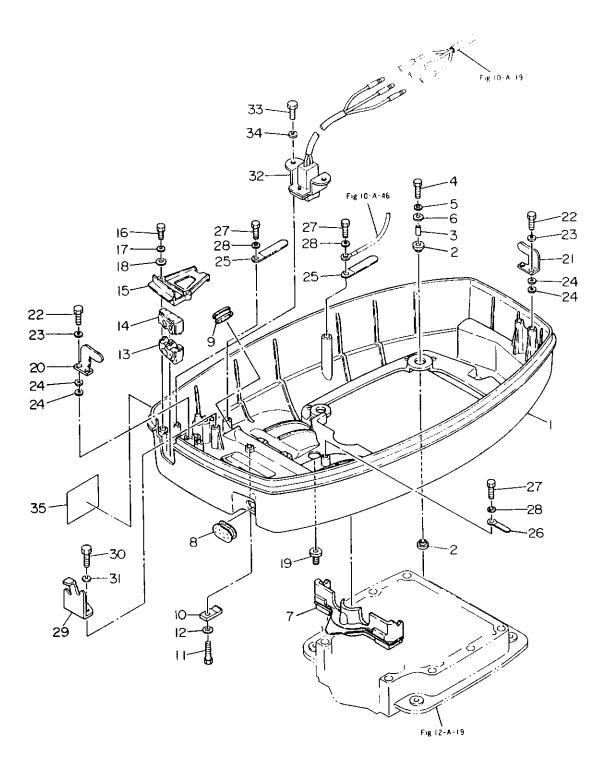
IG. 19-A LOWER MOTOR COVER

区分	見出者	号		剖	品番号	部品名称	個数 Q'	機 種 /特 記 MODEL/REMARKS	互換性	採廃号機 APP.MOTOR SERIAL NO.
N C	REF.NO	).		Р	ART NO.	PART NAME	Q' TY	MODEL/REMARKS	104	SERIAL NO.
N	1	00			NC767-1000M	ロワ モータ カバー LOWER MOTOR COVER	01	NS120A,140A		
N	2	00	_		34567-1130M	マウント ラバー MOUNTING RUBBER	08	NS120A,140A		
N	3	00			3C767-1140M	х~-#.8.4-12-17 SPACER,8.4-12-17	04	NS120A,140A		
N	4	00			9101B-0835M	ポルト BOLT	04	NS120A,140A		
N	5	00			94133-0800M	スプリング ワッシャ SPRING WASHER	04	NS120A,140A		
N	6	00			3B763-7300M	ワツシャ,8.5-24-1.5 WASHER,8.5-24-1.5	04	NS120A,140A		
N	7	00			3C767-1640M	グロメット A、ロワ カバー GROMMET A,LOWER COVER	01	NS120A,140A		
N	8	00			3C767-1600M	プロメット,オイル バイブ GROMMET,OIL PIPE	01	N5120A,140A		
N	9	00			3C777-1560M	グロメット,パワートリム & チルト コ ード GROMMET,POWER TRIM & TILT CORD	01	NS120A,140A		
N	10	00			3C772-5770M	クランプ,パワー トリム & チルト コ ード CLAMP,POWER TRIM & TILT CORD		NS120A,140A		
N	11	00	H		91013-0616M	ボルト BOLT	02	NS120A,140A		
N	12	00	H		94013-0600M	ワッシ <del>ャ</del> WASHER	02	N5120A,140A		
N	13	00	H		3C776-1160M	グロメツト,コード GROMMET,CORD	01	NS120A,140A		
N	14	00			3C783-7320M	グロメット, リモート コントロール ケー ブル GROMMET, REMOTE CONTROL CABLE	01	NS120A,140A		
N	15	00			NC776-1180M	クランプ , コード CLAMP , CORD	01	NS120A,140A		
N	16	00	ŀ		91013-0625M	ポルト BOLT	02	NS120A,140A		
N	17	00	ЪЦ		94133-0600M	スプリング ワッシャ SPRING WASHER	02	NS120A,140A		



### IG. 19-A LOWER MOTOR COVER

送分	見出番号	部品番号		個数	横種	互换性	採廃号機 APP_MOTOR				
N C	REF.NO.	PART NO.	PART NAME	Q TY	、特記 MODEL/REMARKS	ICA	APP.MOTOR SERIAL NO.				
N	18 00		フツシヤ WASHER	02	NS120A,140A						
N	19 00		/፹ኦማዮ,17-3 GROMMET,17-3	01	NS120A,140A						
N	20 00		カバー ステー,フロント COVER STAY,FRONT	01	NS120A,140A						
N	21 00		カバー スデー,リア COVER STAY,REAR	.01	NS120A,140A						
N	22 00		ポルト BOLT	04	N5120A,140A						
N	23 00	94133-0600M	スプリング ワッシャ SPRING WASHER	04	N5120A,140A						
N	24 00	94013~0600M	ワッシャ WASHER	08	NS120A,140A						
N	25 00	35306-9720M	<i>27))</i> 7-80Р CLAMP,7-80Р	02	NS120A,140A						
N	26 00		クランプ,6.5-47.5P CLAMP,6.5-47.5P	01	N5120A,140A						
N	27 00	91013-0612M	ポルト BOLT	03	NS120A,140A						
N	28 00	94133-0600M	スプリング ワッシャ SPRING WASHER	03	NS120A,140A						
N	29 00		テーブル クリップ CABLE CLIP	01	NS120A,140A						
N	30 00	91013-0616M	ポルト BOLT	02	NS120A,140A						
N	31 00	94133-0600M	スプリング ワツシャ SPRING WASHER	i i	NS120A,140A						
N	32 00	3C772-6131M	スイツチ B アツシ,バワー トリム & チルト SWITCH B ASS'Y,POWER TRIM & TILT		NS120A,140A						
N	33 00	91013-0612M	жль BOLT	02	NS120A,140A						
N	34 00	0 -       94133-0600M	スプリング ワツシヤ SPRING WASHER	02	N5120A,140A		   				
	_ل.,			<u> </u>	<u></u>						



		ロワモータカル	м—	
IG.	19-A	LOWER	MOTOR	COVER

I V											
区分	見出番号			個数 0.1	機種 /特記 MODEL/REMARKS	互换性	採廃号機 APP.MOTOR				
NC	REF.NO.	PART NO.	PART NAME	Qʻ TY	MODEL/REMARKS	ICA	APP.MOTOR SERIAL NO.				
N	35 00	- 3C772-0570M	ラベル,バワー トリム & チルト スイ ツチ LABEL,POWER TRIM & TILT SWITCH	01	NS120A,140A						

FIG. 20-A UPPER MOTOR COVER

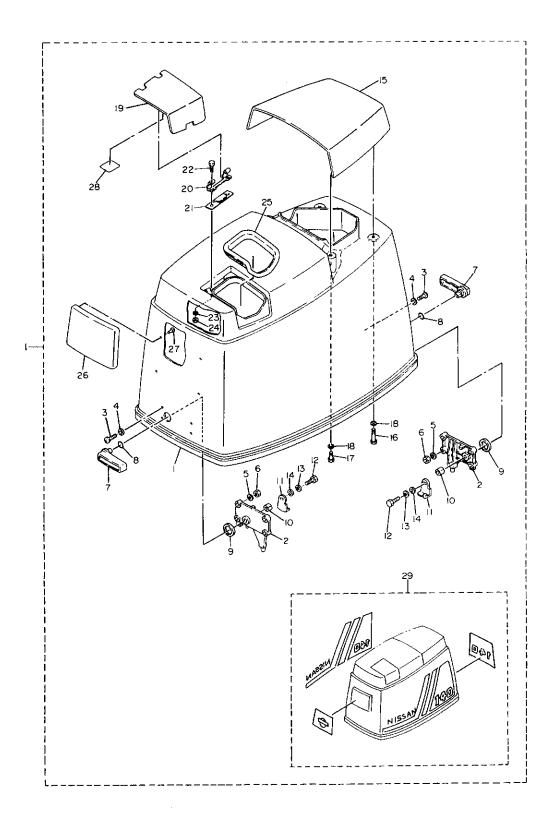


FIG. 20-A UPPER MOTOR COVER

区分	見出番号	部	品番号	部品名称	偕数 0'	<b>機 種</b> /特 記	互換性	採廃号機 APP.MOTOR SERIAL NO.	
N C	REF.NO.	Р	ART NO.	PART NAME	Q' ТҮ	/特 記 MODEL/REMARKS	ICA	SERIAL NO.	
N	1 00		NE167-5100M	アッパ モータ カバー アツシ UPPER MOTOR COVER ASS'Y	01	NS120A			
N			ND967-5100M	アツバ モータ カバー アツシ UPPER MOTOR COVER ASS`Y	01	NS140A			
N	01		3C767-5010M	シール ラバー,アツバ モータ カバー SEAL RUBBER,UPPER MOTOR COVER	01	NS120A,140A			
N	02		35367-5171M	ロケーティング ブラケツト LOCATING BRACKET	02	NS120A,140A	:		
N	03		92173-0520M	スクリユ SCREW	08	NS120A,140A			
N	04		94013-0500M	ワッシ <del>ャ</del> WASHER	08	N5120A,140A			
N	05		94133-0500M	スプリング ワウシヤ SPRING WASHER	08	NS120A,140A			
N	06		9301A-0500M	ታማኑ NUT	08	NS120A,140A			
N	07		N5367-1410M	フツク レバー HOOK LEVER	02	NS120A,140A			
N	08		33862-4350M	0 リング,1.5-9.5 0-RING,1.5-9.5	02	NS120A,140A			
N	09		35367-1471M	シール リング SEAL RING	02	N5120A,140A			
N	10		35367-1050M	ブツシング,12-14-12 BUSHING,12-14-12	02	N5120A,140A			
N	11		35367-1421M	カバー フック COVER HOOK	02	NS120A,140A			
N	12		91013-0616M	жль BOLT	02	NS120A,140A			
N	13		94133-0600M	スプリング ワツシヤ SPRING WASHER	02	NS120A,140A			
N	14		33266-3080M	ワツシヤ,6.5-16-1.5 WASHER,6.5-16-1.5	02	NS120A,140A			
N	15		NC767-5210M	チルト ハンドル TILT HANDLE	01	NS120A,140A			
N	16		91013-0630M	жルኑ BOLT	02	NS120A,140A			

FIG. 20-A UPPER MOTOR COVER

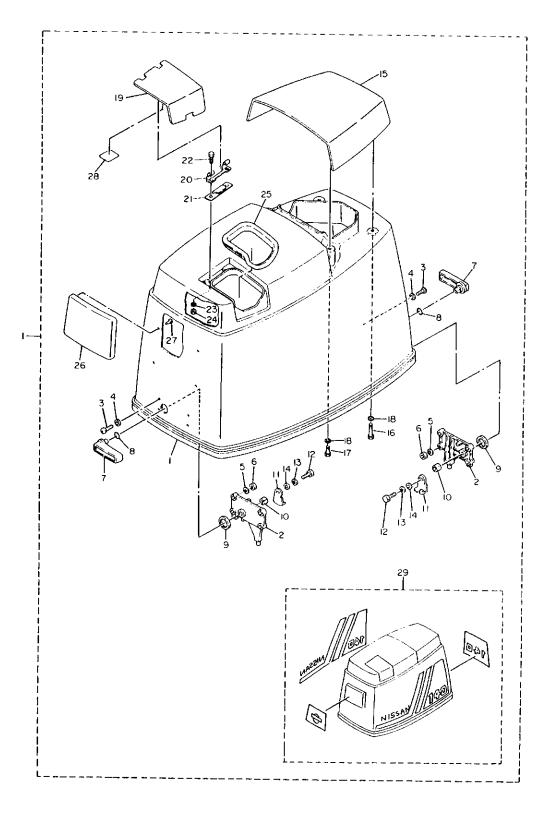
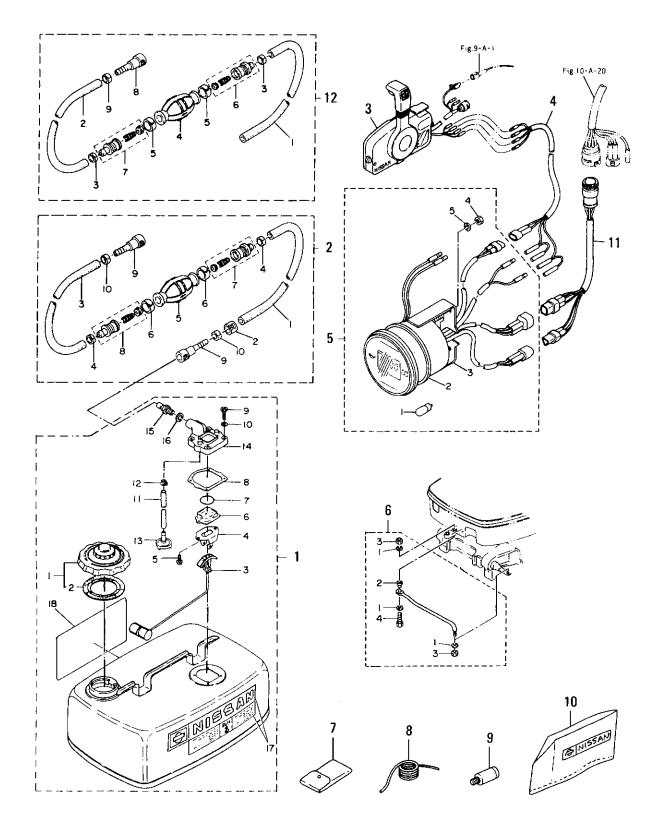


FIG. 20-A UPPER MOTOR COVER

Iu	IG. 20-A OFFER MOTOR COVEN										
ጀን	見出番号		剖	品番号	部品名称	個数 0'	機 種 /特 記	互換性	採廃号機 APP.MOTOR SERIAL NO.		
N C	REF.NO.		Ρ	ART NO.	PART NAME	Q' TY	/特 記 MODEL/REMARKS	ICA	SERIAL NO.		
N	1 17			91013-0616M	ポルト BOLT	02	NS120A,140A				
N	18			33266-3080M	7७≥+,6.5-16-1.5 WASHER,6.5-16-1.5	04	NS120A,140A		-		
N	19	H		NB767-2100M	フイラ リツド FILLER LID	01	N5120A,140A				
N	20			3B767-2110M	ヒンジ、フイラ リツド HINGE,FILLER LID	01	NS120A,140A				
N	21			3B767-2120M	スプリング,フイラ リツド SPRING,FILLER LID	01	NS120A,140A				
N	22			91013-0614M	ボルト BOLT	02	N5120A,140A				
N	23			94133-0600M	スプリング ワツシャ SPRING WASHER	02	NS120A,140A				
N	24			93013-0600M	ナツト NUT	02	NS120A,140A				
N	25			3B767-2130M	シール ラバー、フイラ リツド SEAL RUBBER,FILLER LID	01	NS120A,140A				
N	26			3C767-5330M	ベース、フロント マーク BASE、FRONT MARK	01	NS120A,140A				
N	27			3C767-5390M	スクリユ, 5-12 SCREW, 5-12	04	NS120A,140A				
N	28			3C772-0410M	ラベル、オイル LABEL,OIL	01	NS120A,140A				
N	29			NE187-8020M	デカル セット DECAL SET	15	NS120A				
N				ND987-8020M	デカル セット DECAL SET	15	NS140A				

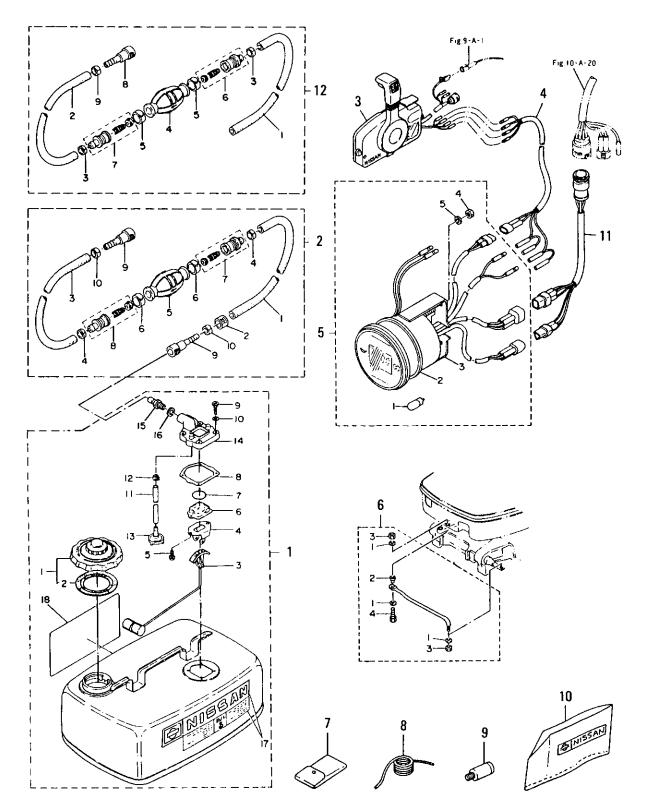
### FIG. 21-A SEPARATE (REMOTE) FUEL TANK, ACCESSORIES



EXV-FORTE (REMOTE) FUEL TANK ACCESSORIES

1.1.4	• ZI A							
КЭ	見出番号	部	品番号	部品名称	個数	機種	互換性	採廃号機 APP MOTOR
NC	REF.NO.	Р	ART NO.	PART NAME	Q' T Y	/特 記 MODEL/REMARKS	1 C A	APP.MOTOR SERIAL NO.
N	1 00		3D970-1420M	フユエル タンク アツシ(24L) FUEL TANK ASS'Y(24L)	01	NS120A, 140A ュシュツ(オフ・ション) ,EXP(0PTION)		
N	01	-	33470-0200M	フユエル タンク キャツブ アツシ FUEL TANK CAP ASS`Y	01	NS120A, 140A 1519(17:532) , EXP (OPTION)		
N	02		33470-0210M	ガスケツト,タンク キヤツブ GASKET,TANK CAP	01	NS120A,140A 1519(17:532) ,EXP(OPTION)		
N	03		33470-1200M	フユエル ゲージ(フロートツキ) FUEL GAUGE(WITH FLOAT)	01	NS120A,140A 1919(17°93) ,EXP(OPTION)		
N	04		33470-1210M	ブラケツト,フユエル ゲージ BRACKET,FUEL GAUGE	01	NS120A,140A ユシユツ(オフ・シヨン) ,EXP(OPTION)		
N	05		9215D-0510M	スクリユ SCREW	02	NS120A,140A ユシュツ(オフ・シヨン) ,EXP(OPTION)		
N	06	-	33470-1221M	キャップ、フユエル ゲージ CAP,FUEL GAUGE	01	NS120A,140A ユシユツ(オフ・シヨン) ,EXP(OPTION)		
N	07		33470-1231M	ロッング,1.9-35.2 0-RING,1.9-35.2	01	NS120A,140A ユシユツ(オフ・シヨン) ,EXP (OPTION)		
N	08		33470-1250M	ガスケット GASKET	01	NS120A,140A ユシュツ(オフ・シヨン) ,EXP (OPT10N)		
N	09		92223-0520M	スクリユ SCREW	04	NS120A,140A ユシュツ(オフ・シヨン) ,EXP(OPTION)		
N	10		33470-1280M	ガスケット,5.1-12-0.8 GASKET,5.1-12-0.8	04	NS120A,140A ユシュツ(オフ・シヨン) ,EXP(OPT10N)		
N	11		98AB7-0168M	フェエル サクション バイブ FUEL SUCTION PIPE	01	N5120A,140A ユシユツ(オフ・シヨン) ,EXP(OPTION)		
N	12		34570-1140M	クリップ CLIP	01	NS120A,140A ユシュザ(オプ・ション) ,EXP(0PT10N)		
N	18	3         3	34570-1130M	ストレーナ,フユエル タンク STRAINER,FUEL TANK	01	NS120A,140A ユシュツ(オフ・ション) ,EXP(0PT10N)		
1				L		<u> </u>		

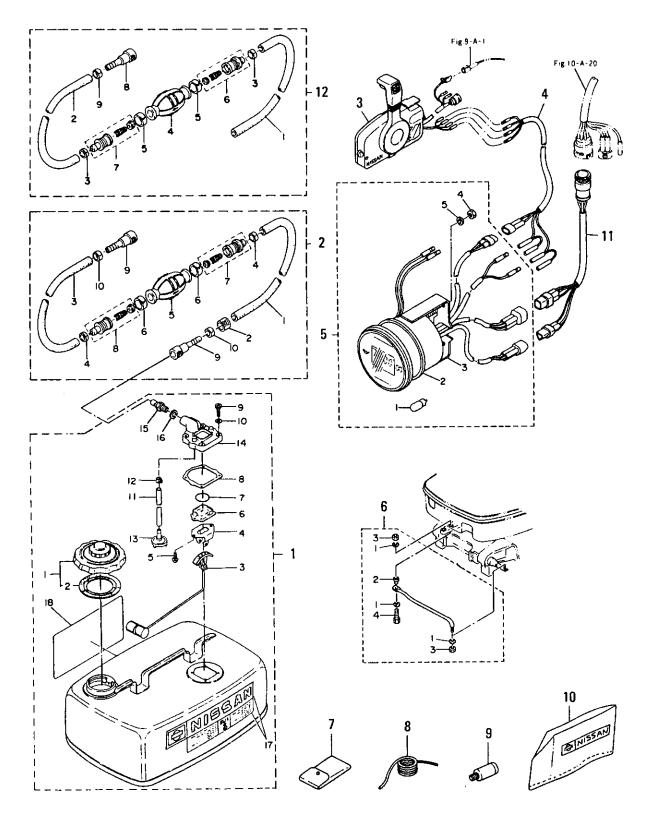
### FIG. 21-A SEPARATE (REMOTE) FUEL TANK, ACCESSORIES



EXU-FORTE (REMOTE) FUEL TANK, ACCESSORIES

採廃号機 APP.NOTOR SERIAL NO.
SERIAL NO
Jenne no.

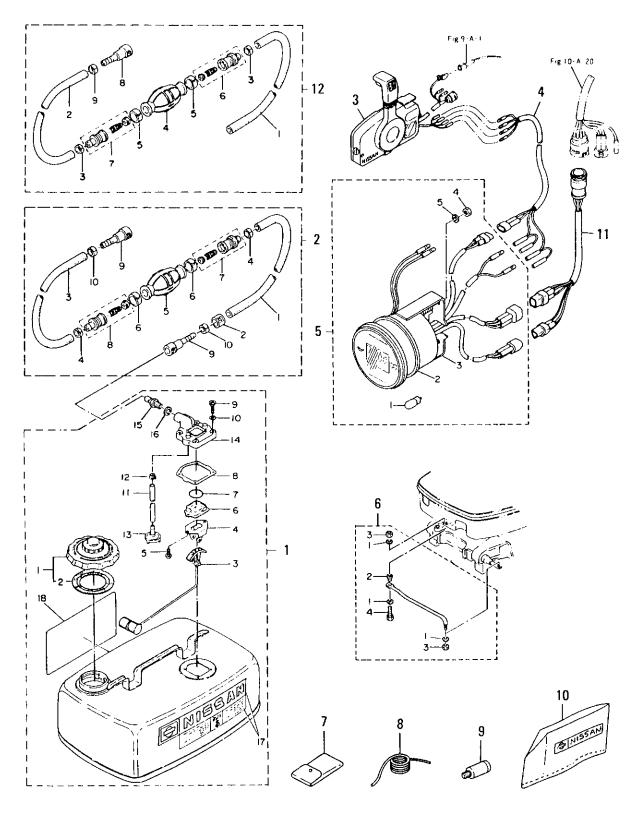




IG. 21-A SEPARATE (REMOTE) FUEL TANK. ACCESSORIES

IM	. 21 1			UTE/TULE TANK, ACCL				
区分	見出番号	ť	邹品番号	部品名称	個数	機種	互换性	採廃号機
NC	REF.NO.	]	PART NO.	PART NAME	Q' TY	/特記 MODEL/REMARKS	ICA	APP,MOTOR SERIAL NO.
N	2 09		3C770-2500M	フユエル コネクタ(フイメール) FUEL CONNECTOR(FEMALE)	02	NS120A, 140A 3777 (STD), EX P (OPTION)		
N	10		3C770-2010M	クランプ CLAMP	02	NS120A,140A コクナイ(STD),EX P(OPTION)		
N	3 00		3D984-3700M	シングル リモコン ボツクス アツシ(R C8E) SINGLE REMOTE CONTROL BOX ASS`Y(RC8E)	01	N5120A,140A эртт (STD),EX P (OPT10N)		
N	4 00	-	3C772-5370M	リード ワイヤB,メータ LEAD WIRE B,METER	01	NS120A,140A コクナイ(STD),EX P(OPTION)		
N	5 00		3D972-6400M	マルチ バーバス メータ アツシ MULTI PURPOSE METER ASS`Y	01	NS120A,140A ೨//1(STD),EX P(OPTION)		
N	01		3B772-6580M	バルブ,オイル12V-1.7W BULB,OIL 12V-1.7W	01	NS120A,140A コクナイ(STD),EX P(OPTION)		
N	02		3B772-6560M	ダンバ、メータ DAMPET, METER	01	NS120A,140A ೨७+१(STD),EX P(OPT10N)		
N	03		3C772-6600M	ブレート、フイツティング PLATE、FITTING	01	NS120A,140A コクナイ(STD),EX P(OPTION)		
N	04		93023-0500M	ታማ ዞ NUT	02	NS120A,140A 3077(STD),EX P(OPTION)		
N	05		94133-0500M	スプリング ワツシヤ SPRING WASHER	02	NS120A,140A コクナイ(STD),EX P(OPT10N)		
N	6 00		3B784-9050M	ドラツグ リンク D アツシ DRAG LINK D ASS'Y	01	NS120A,140A コクナイ(STD),EX P(OPTION)	-	
N	01		35384-9160M	フッシャ,9.6-18-2 WASHER,9.6-18-2	03	NS120A,140A コクナイ(STD),EX P(OPTION)		
N	02		3B784-9140M	スペーサ、ドラツグ リンク SPACER,DRAG LINK	01	NS120A,140A コクナイ(STD),EX P(OPTION)		
N	03		35384-9180M	ナイロン ナツト,3/8 NYLON NUT,3/8	02	NS120A,140A コクナイ(STD),EX P(OPT10N)		

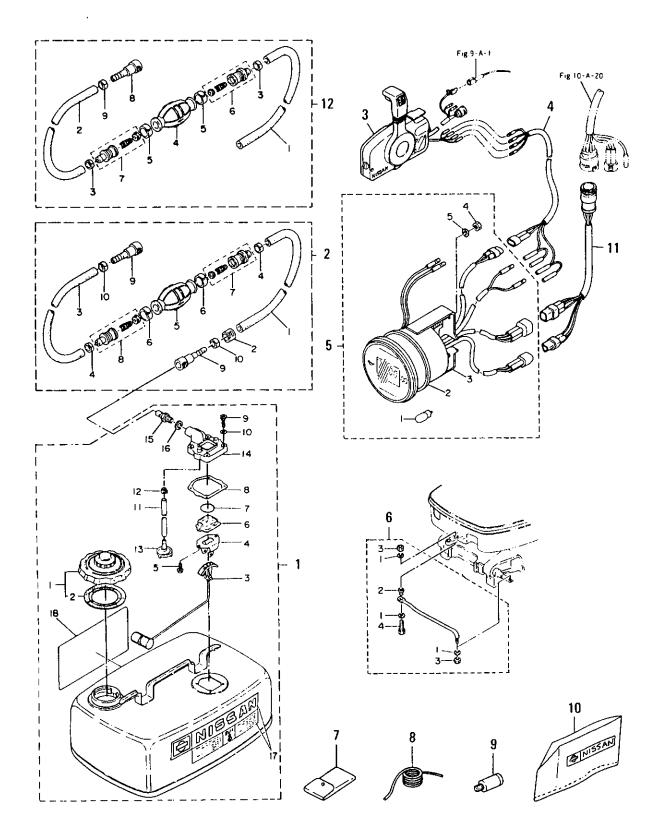
### FIG. 21-A SEPARATE (REMOTE) FUEL TANK, ACCESSORIES



ECL-F72220 90 900000 IG. 21-A SEPARATE (REMOTE) FUEL TANK. ACCESSORIES

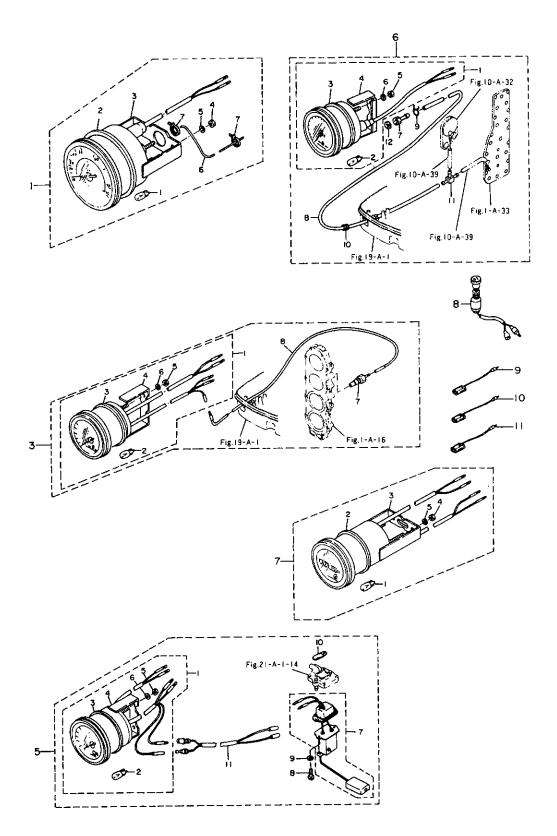
1.0	IG. 21 A SERMATE (NENOTE) DEL TANK. ACCESSONTES										
x.st	見出る	号		爵	3 品 番 号	部品名称	個数	機種	互换性	採廃号機	
NĊ	REF.N			F	PART NO.	PART NAME	Q' Т Ү	/特 記 MODEL/REMARKS	ICA	APP.MOTOR SERIAL NO.	
	1121 .14	·.	-	Ť							
N	6	04			3B784-9170M	жµк,3/8-55 BOLT,3/8-55	01	NS120A , 140A コクナイ (STD) , EX P (OPT I ON)			
N	7	00			3B772-1000M	ツール アツシ TOOL ASS'Y	01	NS120A,140A コクナイ(STD),EX P(OPTION)			
N	8	00			3B772-2010M	セフティ ローブ,6-1600 SAFETY ROPE,6-1600	01	NS120A,140A コクナイ(STD),EX P(OPTION)			
N	9	00			3B760-0070M	フラツシング ブラグ FLUSHING PLUG	01	NS120A,140A コクナイ(STD),EX P(OPTION)			
N	10	00			3D972-3160M	ビニール モータ カバー(4L) VINYL MOTOR COVER(4L)	01	NS120A,140A コクナイ(STD),EX P(OPTION)			
N	11	00			3C772-6030M	メータ コード ブツシ METER CORD ASS`Y	01	NS120A, 140A コクナイ (STD) , EX P (OPT I ON)			
N	12	00			3C770-2310M	ブライマ バルブ ブツシB PRIMER BULB ASS'Y B	01	NS120A,140A コクナイ(オフ・シヨン) ,EXP (STD)			
N		01			98AB7-2000M	フユエル バイブA FUEL PIPE A	01	NS120A, 140A コクナイ (オフ・シヨン) , EXP (STD)			
N		02			98AB7-0500M	フユエル パイプ B FUEL PIPE B	01	NS120A, 140A 3077(17*532) ,EXP(STD)			
N		03			33270-2010M	クランプ CLAMP	02	NS120A, 140A コクナイ (オフ・シヨン) , EXP (STD)			
N		04			3C770-2110M	プライマ バルブ PRIMER BULB	01	NS120A,140A コクナイ(オフ・シヨン) ,EXP(STD)			
N		05			3C770-2170M	クランプ CLAMP	02	NS120A , 140A コクナイ (オプ・シヨン) , EXP (STD)			
N		06			3C770-2200M	ジョイント A ブツシ, IN JOINT A ASS'Y, IN	01	NS120A,140A 3071(17° 332) ,EXP(STD)			
N		07			3C770-2240M	ジョイント A プツシ,OUT JOINT A ASS'Y,OUT	01	NS120A,140A コクナイ(オフ・ション) ,EXP(STD)			
			11	11			1	l		L	

### FIG. 21-A SEPARATE (REMOTE) FUEL TANK, ACCESSORIES



# EXENTION 21-A SEPARATE (REMOTE) FUEL TANK, ACCESSORIES

Iu	IG. ZI-A SEFANATE (NEHOTE) FOLL TANK, ACCESSONTES										
区分	見出る	号			17 品番号	部品	名称	個数 Q'	機 種 /特 記 MODEL/REMARKS	互換性	採廃号機 APP.MOTOR SERIAL NO.
N C	REF,NO	p.		ł	PART NO.	PART	NAME	Q' TY	MODEL/REMARKS	ICA	SERIAL NO.
N	12	08	-		3C770-2500M	フユエル コネクタ( FUEL CONNECT	フィメール) OR (FEMALE)	01	NS120A, 140A 3977(47° day) ,EXP(STD) NS120A, 140A		
N		09			3C770-2010M	クランブ CLAMP		01	コクナイ(オフ・ション) 、EXP(STD)		

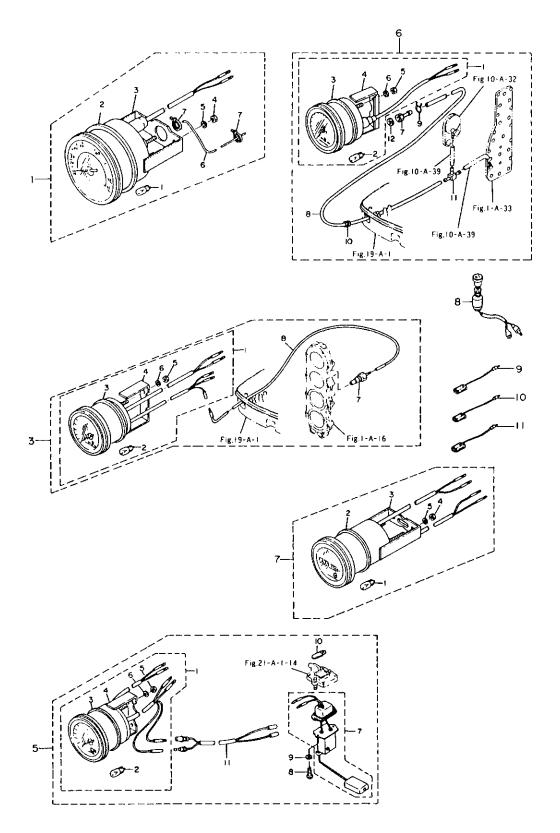


#### オブショナルバーツ(1)ァクセサリー(メータ) FIG. 22-A OPTIONAL PARTS(1)ACCESSORIES(METER)

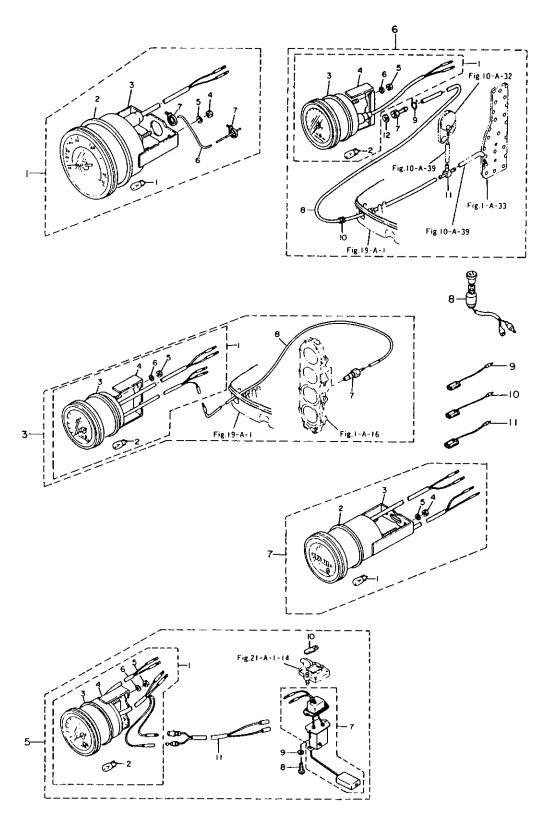
1.0	• <i>LL</i> N			T3(T)ACCE330NTE3(II				
权分	見出番号	詽	1 品番号	部品名称	個數 0'	<b>機 種</b> ✓特 記	互换性	採廃号機 APP.MOTOR
N C	REF,NO.	Р	ART NO.	PART NAME	Q' TY	/特記 MODEL/REMARKS	IÇA	APP.MOTOR SERIAL NO.
N	1 00	Ι	38572-5220M	スピード メータ キツト SPEEDOMETER KIT	15	NS120A,140A		
N	01		3B772-6590M	バルブ, メータ 12V-1.7W BULB,METER 12V-1.7W	01	NS120A,140A		
N	02		3B772-6560M	ダンバ <i>、メータ</i> DAMPER,METER	01	NS120A,140A		
N	03		3B772-6610M	ブレート, フィツティング PLATE,FITTING	01	NS120A,140A		
N	04		93023-0500M	ታማቶ NUT	02	NS120A,140A		
N	05		94133-0500M	スプリング ワッシャ SPRING WASHER	02	NS120A,140A		
N	06		3B772-6500M	チューブ,スピードメータ TUBE,SPEEDOMETER	01	NS120A,140A		
N	07		3B772-6510M	バンド,スピードメータ BAND,SPEEDOMETER	02	NS120A,140A		
N	3 00		3B <b>8</b> 72-5260M	ウオータ テンプ メータ キット WATER TEMPERATURE METER KIT	15	NS120A,140A		
N	01		3B872-5970M	ウオータ テンブ メータ アツシ WATER TEMPERATURE METER ASS`Y	01	N5120A,140A		
<u>الــــــا</u>	I		<u>I.                                    </u>		<u> </u>		•	

Fig.10 Fig.1-A-33 a Fig.10-A-39 ю ١R 6 9 10 1.6 -A-16 3 G Fig.21-5 -2 Ŧ

	IG. 22 A OFFICIAL FAILS (F/ACCESSONES (ALTER)									
区分	見出番号	部	品番号	部品名称	偕数 Q'	機 種 ✓特 記	互换性	採廃号機 APP.MOTOR SERIAL NO.		
NС	REF.NO.	P	ART NO.	PART NAME	Q' TY	/特記 MODEL/REMARKS	ICA	SERIAL NO.		
N	3 02		3B772-6570M	バルブ,メータ 1.2V-1.7W BULB,METER 12V-1.7W	01	NS120A,140A				
N	03		3B772-6550M	ダンバ、メータ DAMPER,METER	01	NS120A,140A				
N	04		3B772-6620M	ブレート、フイツテイング PLATE,FITT!NG	01	NS120A,140A				
N	05		93023-0400M	ታッኑ NUT	02	NS120A,140A				
N	06		94133-0400M	スプリング ワッシャ SPRING WASHER	02	NS120A,140A				
N	07		3B772-5140M	センダ、ウオータ テンプ SENDER,WATER TEMPERATURE	01	NS120A,140A				
N	08		3B772-5180M	リード ワイヤ,ウオータ デンブ メーダ LEAD WIRE,WATER TEMPERATURE METER	01	NS120A,140A				
N	5 00		35372-5230M	フユエル メータ キット FUEL METER KIT フユエル メータ デッシ		NS120A, 140A				
N	01		35372-5960M	FUEL METER ASS'Y バルブ,メータ 12V-1.7W		NS120A,140A				
N	02		3B772-6570M	BULB, METER 12V-1.7W	01	N5120A,140A				
N	03		3B772-6550M	ダンパ、メータ DAMPER,METER	01	NS120A,140A				
N	04		3B772-6620M	ブレート,フイツテイング PLATE,FITTING	01	N5120A,140A				
					1	1	<u> </u>	L		



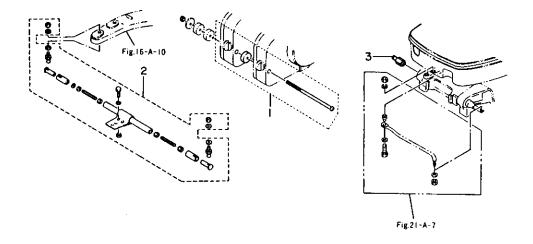
		"		'		13(1) ACCESSONTES (1			T	
区分	- 見出番号	-		邰	品番号	部品名称	個數	楼種	五換性	採廃号機
NC	REF,NO,			Р	ART NO.	PART NAME	Q' TY	/特 記 MODEL/REMARKS	1 C A	APP.MOTOR SERIAL NO.
		+	Π	TΤ				<u> </u>		
N	5 0	5	H		93023-0400M	ታット NUT	02	NS120A,140A		
N	01	6	Π		94133-0400M	スプリング ワッシャ SPRING WASHER	02	NS120A,140A		
N	0,	7			35372-5110M	フユエル ゲージ センサー ユニツト ア ツシ FUEL GAUGE SENSOR UNIT ASS'Y	01	NS120A,140A		
N	0	8	H		92153-0510M	スクリユ SCRE <del>W</del>	02	NS120A,140A		
N	0	9	H		94133-0500M	スプリング ワツシヤ SPRING WASHER	02	NS120A,140A		
N	1	0	H		30906-9720M	クランプ,6.5-47.5P CLAMP,6.5-47.5P	01	NS120A,140A		
N	1	1	Η		3B772-6520M	コード、フユエル メータ CORD,FUEL METER	01	NS120A,140A		
N	60	0	$\left  \right $		3B772-5270M	ウオータ ブレツシヤ メータ キツト WATER PRESSURE METER KIT	15	NS120A,140A	1	
N	0	1	H		3B772-5980M	ウオータ ブレツシヤ メータ アツシ WATER PRESSURE METER ASS`Y	01	NS120A,140A		
N	0	)2			3B772-6570M	バルブ,メータ 12V-1.7W BULB,METER 12V-1.7W	01	NS120A,140A		
N	0	)3			3B772-6550M	ダンバ <i>、メータ</i> DAMPER,METER	01	NS120A,140A		
N	c	)4	H		3B772-6630M	ブレート,フイツテイング PLATE,FITTING	01	NS120A,140A		
N	C	)5			93023-0500M	ナット NUT	02	NS120A,140A		
N		)6			94133-0500M	スプリング ワツシャ SPRING WASHER	02	NS120A,140A		
N	0	07			3B772-6410M	ニップル,ウオータ ブレツシヤ メータ NIPPLE,WATER PRESSURE METER	01	NS120A,140A		
N		38			98105-6000M	バイブ,ウオータ ブレツシヤ メータ PIPE,WATER PRESSURE METER	01	NS120A,140A		
N		09			33802-2150M	クリツブ CLIP	01	NS120A,140A		



オプショナルバーツ(1) ۶クセサリー(メータ) IG. 22-A OPTIONAL PARTS(1) ACCESSORIES (METER)

IG	. 22		~	•		13(1) ACCESSONTES (1	<u> </u>		r	
区分	見出番	号			ß 品 番 号	部品名称	個数 Q' 丁Y	機 種 /特 記 MODEL/REMARKS	互換性	採廃号機 APP.MOTOR SERIAL NO.
N C	REF.NO	) <b>.</b>		F	PART NO.	PART NAME	ŤΥ	MODEL/REMARKS	ICA	SERIAL NO.
N	6	10			34567-1930M	グロメツト GROMMET	01	NS120A,140A NS90Aセンヨウ,FO R NS90A ONLY		
N		11			35370-0130M	パイプ ジョイント PIPE JOINT	01	NS120A,140A		
N		12			12133-1590M	ガスケット、2-8-1 GASKET、2-8-1	01	NS120A,140A		
N	7	00			38572-5240M	アワメータ アツシ HOURMETER ASS'Y	01	NS120A,140A		
N		01			3B772-6570M	バルブ,メータ 12V-1.7W BULB,METER 12V-1.7W	01	NS120A,140A		
N		02			3B772-6550M	ダンバ,メータ DAMPER,METER	01	NS120A,140A		
N		03			3B772-6640M	ブレート,フィツティング PLATE,FITTING	01	NS120A,140A		
N		04			93023-0400M	ታット NUT	02	NS120A,140A		
N		05			94133-0400M	スプリング ワツシヤ SPRING WASHER	02	NS120A,140A		
N	8	00	H		35372-5211M	スイツチ,メータ ランプ SWITCH,METER LAMP	01	NS120A,140A		
N	9	00	H		35372-5470M	アシスト コード、ブルー ASSIST CORD,BLUE	AR	NS120A,140A		
N	10	00	H		35372-5480M	アシスト コード、ブラツク ASSIST CORD,BLACK	AR	NS120A,140A		
N	11	00	$\left  \right $		35372-5460M	アシスト コード、レッド ASSIST CORD,RED	AR	NS120A,140A		

### متنابع المعالي (2) جمع (2) معالي المعالي (2) جمع (2) معالي المعالي (2) ACCESSORIES

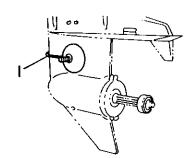


# میت میت (۲) کی میت (

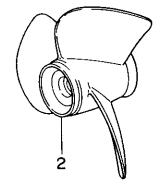
IU		OF FEORAL FAIL				,	
区分	見出番号	部品番号	部品名称	個数 い'	<b>機積</b> /特記	互換性	採廃号機 APP.MOTOR
N C	REF.NO.	PART NO.	PART NAME	Q' TY	/特記 MODEL/REMARKS	ICA	APP.MOTOR SERIAL NO.
N	1 00		ツイン リモート コントロール ボツクス キツト TWIN REMOTE CONTROL BOX KIT	01	N5120A,140A		
N	2 00	H   3B784-9001M	タイ バー キツト B TIE-BAR KIT B	01	N5120A,140A		
N	3 00	H   35384-9040M	スペーサ,ドラツグ リンク ステアリング SPACER,DRAG LINK STEERING	01	NS120A,140A		
:							
						1	

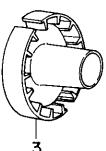
#### MEMO

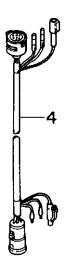
#### MEMO

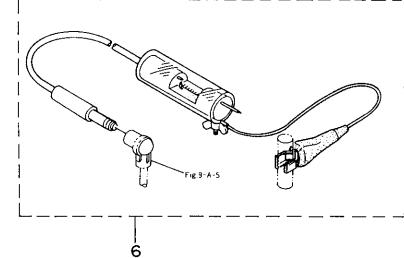


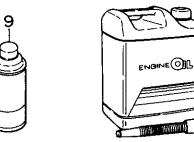
5











| 3 \_\_\_\_\_

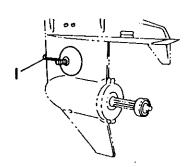
PUB.NO.M-467B

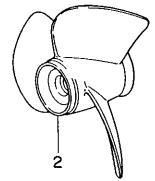
-10

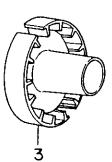
arear (2) معرفة على المعرفة المعرفة الم Accessories (2) Accessories المعرفة على المعرفة على المعرفة على المعرفة على المعرفة على المعرفة على المعرفة على

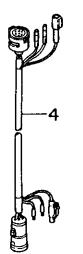
	• • • •	_		•		15 (Z) ACCESSONES				
化分	見出る	号		剖	计品番号	部品名称	個数	機種	互换性	採廃号機
N C	REF.N	o.		P	PART NO.	PART NAME	Q' T Y	/特 記 MODEL/REMARKS	IÇA	APP.NOTOR SERIAL NO.
N	1	00	-		35372-4060M	ドライブ クリーナ DRIVE CLEANER	01	NS120A,140A		
N	2	00	┥		3B764-5230M	プロペラ All PROPELLER All	01	NS120A,140A		
N					3B764-5270M	プロペラ A13 PROPELLER A13	01	NS120A,140A		
N					3B764-5320M	プロペラ A15 PROPELLER A15	01	NS120A,140A		
N					3B764-5360M	プロペラ A17 PROPELLER A17	01	NS120A,140A		
N					3B764-5410M	プロペラ A19 PROPELLER A19	01	NS120A,140A	:	
N			-		3B764-5451M	プロペラ A21 PROPELLER A21	01	NS120A,140A		
N					3B764-5490M	ブロベラ A23 PROPELLER A23	01	NS120A,140A		
N					3B764-5540M	プロペラ A25 PROPELLER A25	01	NS120A,140A		
N	3	00			3C764-1110M	テスト プロペラ TEST PROPELLER	01	NS120A,140A		
N	4	00			3C776-1140M	ェクスチンション コード(11P) EXTENSION CORD(11P)	01	NS120A,140A 2M		
N	5	00	-		3C772-6040M	エクステンション コード・メータ EXTENSION CORD,METER	01	NS120A,140A 2M		
N	6	00	-		35372-5400M	スパーク テスタ SPARK TESTER	01	NS120A,140A		
									1	
						l 				

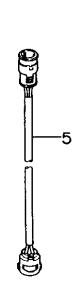
متنابع المراجع (2) جمع المراجع الم مراجع المراجع مليع المراجع مليمع المراجع المراجع المراجع مليمع المراجع المراجع المراجع المراجع مليمع الم مراجع المراجع المراجع المراجع المراجع المراجع المراجع المراجمع المرمع المراجمع المراجع المراحمع المراجع مليم مر

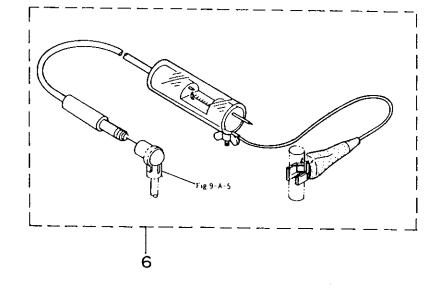










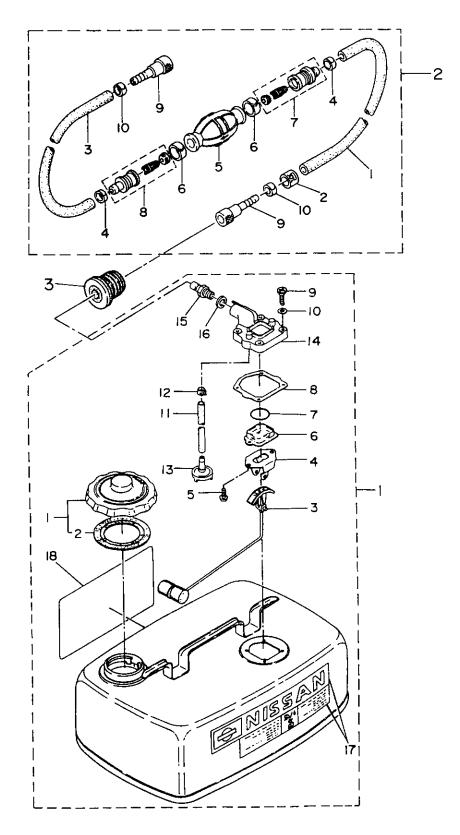




オブショナルバーツ(2)アクセサリー IG. 23-B OPTIONAL PARTS(2)ACCESSORIES

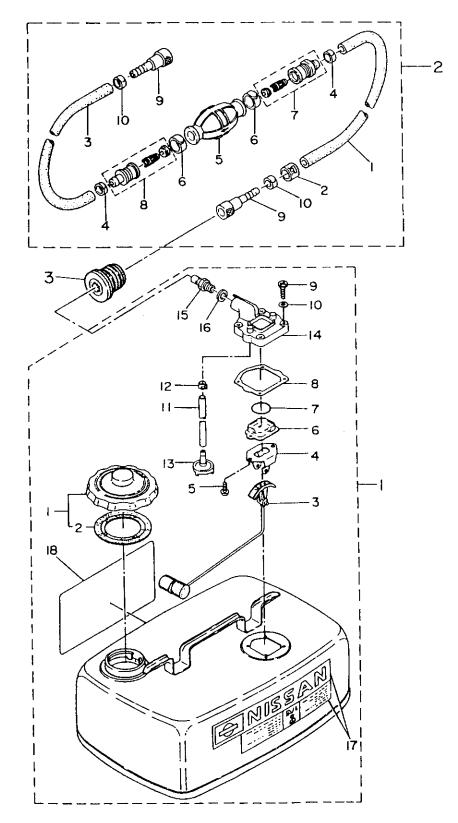
. ~	Id. 25 B OF FORAL FAILS (2) RECESSORES									
ረብ	見出番号	部品番号	部品名称	個数	機種	互换性	採廃号機 APP.MOTOR			
чC	REF.NO.	PART NO.	PART NAME	Q' TY	特記 MODEL/REMARKS	ICA	APP.MOTOR SERIAL NO.			
N	9 00	- RZ806-0R000	スプレー(ク・レー) TOUCH-UP PAINT(GRAY)	01	NS120A, 140A					
					2" i- GRAY					
N	10 00		ニウサンモータオイルスーパー NISSAN MOTOR OIL SUPER	01	NS120A,140A					

 $\frac{47537}{100}$  FIG. 24-A OPTIONAL PARTS(3) ACCESSORIES (AUTO AIR VENT)



## اG. 24-A OPTIONAL PARTS(3) ACCESSORIES (AUTO AIR VENT)

Ľ	IG. 24-A OFFICIAL FARTS (3) ACCESSORIES (AUTO ATA VENT)										
区分	見出番号		븹	ß 品 番 号	部品名称	個數	横種	互换性	採廃号機 APP,MOTOR		
NС	REF.NO.		F	PART NO.	PART NAME	Q' TY	、特 記 MODEL/REMARKS	ICA	SERIAL NO.		
N	1 00	-		3B870-1470M	フユエル タンク アツシ(B)(24L) FUEL TANK ASS'Y(B)(24L)	01	NS120A,140A				
N	01			3B270-0200M	フユエル タンク キャツブ アツシ(B) FUEL TANK CAP ASS'Y(B)	01	NS120A,140A				
N	02			33470-0210M	ガスケット, タンク キャップ GASKET, TANK CAP	01	NS120A,140A				
N	03	H		33470-1200M	フユエル ゲージ(フロートツキ) FUEL GAUSE(WITH FLOAT)	01	NS120A,140A				
N	04	H		33470-1210M	ブラケツト,フユエル ゲージ BRACKET,FUEL GAUGE	01	NS120A,140A				
N	05	H		9215D-0510M	スクリユ SCREW	02	NS120A,140A				
N	06	H		33470-1221M	キャップ,フユエル ゲージ CAP,FUEL GAUGE	01	NS120A,140A				
N	07	H		33470-1231M	0リング,1.9-35.2 0-RING,1.9-35.2	01	NS120A,140A				
N	08			33470-1250M	ガスケット GASKET	01	N5120A,140A				
N	09	H		92223-0520M	スクリュ SCREW	04	NS120A,140A				
N	10			33470-1280M	ガスケット,5.1-12-0.8 GASKET,5.1-12-0.8	04	NS120A,140A				
N	11			98AB7-0168M	フユエル サクシヨン バイブ FUEL SUCTION PIPE	01	N5120A,140A				
N	12	$\left  \right $		34570-1140M	クリップ CL IP	01	NS120A,140A				
N	13			34570-1130M	ストレーナ,フユエル タンク STRAINER,FUEL TANK	01	N5120A,140A				
N	14			3C770-1890M	フユエル ゲージ ハウジング アウシ(B ) FUEL GAUGE HOUSING ASS'Y(B)	01	NS120A,140A				
N	15			3C770-2700M	フユエル コネクタ(タンク,メール) FUEL CONNNECTOR(TANK, MALE)	01	NS120A,140A				
N	16			15201-6120M	ガスケット,12.1-17-0.5 GASKET,12.1-17-0.5	01	NS120A,140A				
N	17			36070-4431M	ブランド コーシヨン ラベル, B2 BRAND.CAUTION LABEL, B2	01	NS120A,140A				



#### オブショナルバーツ(3)アクセサリー(オートエアベント) FIG. 24-A OPTIONAL PARTS(3)ACCESSORIES(AUTO AIR VENT)

IG. 24-A UPTIONAL PARTS(3) ALLESSURTES (AUTU ATR VENT)									
<ul> <li>見出番号</li> <li>REF.NO.</li> </ul>		部品番号 PART NO			部品名称 PART NAME		機 種 /特 記 MODEL/BENARKS	互換性	採廃号機 APP.HOTOR SERIAL NO.
	J.		T	ANI NO.				101	
1	18	H		36070-3410M	コーシヨン ラベル,A CAUTION LABEL,A	01	NS120A,140A		
2	00	$\left  \right $		3C770-2000M	プライマ バルブ アツシ PRIMER BULB ASS'Y	01	NS120A,140A		
	01	H		98AB7-2000M	フユエル バイプA FUEL PIPE A	01	NS120A,140A		
	02	H		3B770-2801M	マーク、フエエル コネクタ MARK,FUEL CONNECTOR	01	NS120A,140A		
	03	Η		98AB7-0500M	フユエル バイブ B FUEL PIPE B	01	NS120A,140A		
	04	Η		33270-2010M	クランプ CLAMP	02	NS120A,140A		
	05	H		3C770-2110M	ブライマ バルブ PRIMER BULB	01	NS120A,140A		
	06	H		3C770-2170M	クランプ CLAMP	02	NS120A,140A		
	07			3C770-2200M	ビヨイント A アツシ, IN JOINT A ASS'Y, IN	01	NS120A,140A		
	08			3C770-2240M	গ্রাব্যন A স্পৃষ্ঠ,OUT JOINT A ASS`Y,OUT	01	NS120A,140A		
	09			3C770-2500M	フユエル コネクタ(フイメール) FUEL CONNECTOR(FEMALE)	02	NS120A,140A		
	10			3C770-2010M	クランプ CLAMP	02	NS120A,140A		
3	00			3C770-2730M	ブツシュ リング アツシ,オート エブ ベント PUSH RING ASS'Y,AUTO AIR VENT	01	NS120A,140A		
-									
	見出都 BEF.N	見出番号 REF.NU.	見出番号 REF.NO.	見出番号 REF.NO. A 1 1 18 7 00 7 01 7 02 7 03 7 03 7 03 7 04 7 04 7 05 7 05 7 06 7 07 7 07 8 07 7 08 7 09 7 10 7	見出歩号       部 品 巻 号         REF.NU       A R T NO.         1       18       4       36070-3410M         2       00       4       36070-2000M         01       4       38AB7-2000M         02       4       38AB7-2000M         02       4       38AB7-0500M         03       4       33270-2801M         04       5       4       36070-2110M         05       4       303270-2010M         06       4       303770-2100M         06       4       303770-2100M         07       4       303770-2200M         08       4       30770-2200M         08       4       30770-2200M         08       4       30770-2200M         08       4       30770-2200M         09       4       30770-2200M         10       4       30770-2010M	見出番号       部 品 番 号       部 品 名 称         REF.N0.       PART NO.       PART NAME         1       18       36070-3410M       コーション ラベル、A CAUTION LABEL、A         2       00       3C770-2000M       アライマ バルブ アツシ PRIMER BULB ASS'Y         01       98AB7-2000M       アライマ バルブ アツシ PRIMER BULB ASS'Y         02       3B8770-2801M       マーク、フユエル バイブA FUEL PIPE A         02       3B8AB7-0500M       アシンプ         03       98AB7-0500M       アシンゴ         04       33270-2010M       アランブ         05       3C770-2110M       アランブ         05       3C770-2110M       アランブ         06       3C770-210M       アランブ         07       3C770-210M       アランブ         08       3C770-210M       アランブ         08       3C770-210M       アランブ         08       3C770-2200M       JOINT A ASS'Y, IN         08       3C770-2200M       JOINT A ASS'Y, OUT         08       3C770-2500M       アコント A アッシ、OUT         08       3C770-2500M       アユエル コチックシ(フィメール)         10       3C770-2010M       アユエル コチックジ、JULT         30       3C770-2700M       アレン アシン アウシ、オート エア         30       3C770-2700M	見出番号       部 品 名 男       部 品 名 教       ##         1       18       -       36070-3410M       コーション ラベル, A       01         2       00       -       36070-2000M       アライマ バルブ アラシ       01         01       -       98AB7-2000M       アニエル バイブ A       01         02       -       38770-2801M       MARK, FUEL CONNECTOR       01         03       -       98AB7-0500M       アニエル バイブ B       01         04       -       33270-2010M       CLAMP       02         05       -       3C770-2110M       アランブ       01         05       -       3C770-2170M       CLAMP       02         06       -       3C770-2200M       ブランブ       01         07       -       3C770-2200M       フランブ       01         08       -       3C770-2200M       ブランブ       01         08       -       3C770-2200M       フランント       アッシ、OU	見出番号 HEF.NO.部 品 名 称 PART NO.部 品 名 称 PART NAME報 権 $\Upsilon$ 118-36070-3410H $\square = 2 = 2 = 2 = 2 = 2 = 2 = 2 = 2 = 2 = $	見出番号       部 曲 名 称       部 曲 名 称       部 件       第 中       部 曲 名 称       部 件       第 中       第 中       第 中       第 中       第 中       第 中       第 中       第 中       第 中       第 中       第 中       第 中       第 中       第 中       第 中       第 中       8 +       9 +       9 +       8 +       9 +       9 +       8 +       9 +       9 +       8 +       9 +<

PART NO.	PAGE	PART NO.	PAGE	PART NO.	PAGE
NB760-1010M	67	3A376-1710M	121	3B760-2230M	61
NB761-1100M	55	3A381-3010M	119	3B761-1120M	55
NB761-3420M		3B270-0200M	127	3B761-1120H	55
NB762-1121M	75	3B700-1150M	11	3B761-1800M	57
NB762-1131M	75	3B700-1150M	13	3B761-1810M	57
NB762-1910M	75	3B700-1160M	11	3B761-1820M	57 57
NB762-4720M	79	3B700-1210M		3B761-1860M	01 57
NB767-2100M	99	3B700 12101 3B701-0460M	9 7	3B761-2070M	57 57
NB777-1650M	87	3B701-1160M	2	3B761-3240M	01 77
NB777-1900M	83	3B701-2910M	3 9 25	3B762-1160M	<i>77</i> 75
NC701-3010M	57	3B702-2340M	9 25	3B762-1210M	70 75
NC760-0002M	59	3B702-2350M	25	3B762-1210M	75 75
NC761-0300M	55	3B702-2350M	51	3B762-3960M	75 79
NC761-2101M	55	3B702-2350M	25	3B762-4140M	79 75
NC761-4110M		3B702-2360M	51	3B762-4140M	75
NC762-3130M	75	3B702-2370M	25	3B762-4170M	75 75
NC767-1000M	91	3B702-2370M	51	3B762-4230M	75
NC767-5210M	97	3B705-2290M	17	3B762-4570M	79
NC776-1180M	91	3B705-2430M	17	3B762-4730M	79
NC777-1500M	81	3B705-2430M	31	3B763-7120M	29
NC777-1800M	83	3B705-2430M	49	3B763-7130M	29
NC777-3600M	83	3B705-2440M	29	3B763-7130M	73
ND967-5100M	97	3B705-2440M	49	3B763-7180M	29
ND987-8020M	99	3B706-3050M	35	3B763-7210M	29
NE167-5100M	97	3B706-9200M	39	3B763-7270M	29
NE187-8020M	99	3B706-9200M	45	3B763-7300M	29
N5367-1410M	97	3B706-9200M	49	3B763-7300M	$\overline{73}$
		3B709-0020M	49	3B763-7300M	91
SB701-0310M	5	3B709-0040M	49	3B763-7310M	29
SB763-7110M	29	3B709-0060M	49	3B763-7310M	73
SC701-0020M	5 5 3 7	3B709-0500M	49	3B763-7320M	29
SC701-0210M	5	3B709-0540M	51	3B763-7320M	73
SC701-1002M	3	3B709-0600M	11	3B763-7330M	29
SC701-5130M		3B709-0650M	49	3B763-7330M	31
SC702-0100M	15	3B709-0690M	49	3B763-7340M	31
SC702-3000M	7	3B760-0010M	55	3B764-0110M	67
SC705-1010M	35	3B760-0010M	59	3B764-0120M	67
SC762-0100M	75	3B760-0070M	107	3B764-0270M	61
10100 10004	1177	3B760-0120M	59	3B764-0330M	67
12133-1590M 12235-0830M	117	3B760-0130M	59	3B764-0390M	69
	43	3B760-0150M	59	3B764-2110M	67
15201-6120M 15201-6120M	103	3B760-0160M	59	3B764-2180M	67
17100-0530M	127	3B760-1030M 3B760-1110M	67 60	3B764-2190M	67 67
11100-00908	9	3B760-2110M	69 67	38764-2220M 38764-2230M	67 67
3A302-1000M	15	3B760-2170M	69	3B764-2230M 3B764-2311M	67 69
3A306-8300M	119	3B760-2180M	9	3B764-2311M 3B764-2330M	69 69
3A376-1450M	43	3B760-2190M	69	3B764-2330M	123
20010 130001	IU	00100 21000	00	ODIOT JLOUI	120

PART NO.	PAGE	PART NO.	PAGE	PART NO.	PAGE
20764 5270M	123	3B772-6510M	111	3B777-3930M	85
3B764-5270M		3B772-6520M	115	3B777-3950M	85
3B764-5320M	123			3B777-3990M	85
3B764-5360M	123	3B772-6550M	113	3B777-4010M	85
3B764-5410M	123	3B772-6550M	115		00
3B764-5451M	123	3B772-6550M	117	3B777-4030M	85
3B764-5490M	123	3B772-6560M	105	3B777-4040M	85
3B764-5540M	123	3B772-6560M	111	3B777-4100M	85
3B765-0150M	63	3B772-6570M	113	3B777-4110M	85
3B765-0220M	61	3B772-6570M	115	3B777-4120M	85
3B766-0111M	63	3B772-6570M	117	3B777-4200M	85
38766-0131M	63	3B772-6580M	105	3B777-4300M	85
3B766-0141M	63	3B772-6590M	111	3B777-4311M	85
3B766-0230M	63	3B772-6610M	111	3B777-4321M	87
3B766-0310M	63	3B772-6620M	113	3B777-4330M	85
3B766-1220M	73	3B772-6630M	115	3B777-4341M	87
3B766-1510M	71	3B772-6640M	117	3B777-4350M	87
3B766-1520M	71	3B776-1200M	43	3B777-4410M	87
3B766-1530M	71	3B776-1410M	43	3B777-4420M	87
3B767-1520M	17	3B776-1420M	47	3B777-4430M	89
3B767-2110M	99	3B776-1450M	43	3B777-4440M	89
3B767-2120M	99	3B776-1450M	45	3B777-4450M	89
3B767-2130M	99	3B777-0720M	81	3B777-4460M	89
3B770-2801M	103	3B777-0750M	81	3B777-4500M	87
3B770-2801M	129	3B777-0850M	81	3B777-4520M	. 87
3B770-4430M	103	3B777-1670M	87	3B777-4600M	87
3B770-4430M	127	3B777-1680M	89	3B783-7150M	31
3B771-0150M	51	3B777-1690M	87	38783-7150M	73
3B771-0160M	51	3B777-1690M	89	3B783-7200M	93
3B771-0170M	51	3B777-1720M	87	3B784-9001M	119
3B771-0180M	51	3B777-1730M	87	3B784-9050M	105
3B772-0150M	19	3B777-1740M	87	3B784-9140M	105
3B772-1000M	107	3B777-1760M	87	3B784-9170M	107
3B772-2010M	107	3B777-1770M	89	3C700-0011M	11
3B772-3260M	125	3B777-1790M	87	3C700-0041M	11
3B772-5140M	113	3B777-1810M	83	3C700-0110M	11
3B772-5180M	113	3B777-1830M	83	3C700-0120M	11
3B772-5231M	113	3B777-1890M	83	3C700-0140M	11
3B772-5240M	117	3B777-3300M	89	3C700-0150M	11
3B772-5260M	111	3B777-3350M	89	3C700-0501M	11
3B772-5270M	115	3B777-3750M	83	3C700-1130M	ii
3B772-5290M	113	3B777-3750M	85	3C700-1180M	11
38772-5960M	113	3B777-3760M	83	3C700-1220M	33
3B772-5960M 3B772-5970M	115	3B777-3770M	83	3C700-1320M	33
	111	3B777-3830M	83	3C700-1320M	33
3B772-5980M 3B772-6410M		3B777-3860M	83	3C701-0050M	5
	115	3B777-3870M	85	3C701-0240M	5
3B772-6480M	$\frac{111}{111}$	3B777-3900M	85	3C701-02401	5 5
3B772-6490M		3B777-3920M	85	3C701-1510M	5 5 5 3
3B772-6500M	111	00111-002011	00		U
		1		1	

PART NO.	PAGE	PART NO.	PAGE	PART NO.	PAGE
3C701-1530M	J	3C760-2100M	61	3C767-1140M	91
3C701-1550M	2	3C760-2111M	59	3C767-1600M	91
3C701-2150M	3 3 9	3C760-2130M		3C767-1640M	91
3C701-3030M	57 57	3C760-2130M	61	3C767-1911M	
3C701-3120M	57 57	3C760-21404	61 67		17
				3C767-5010M	97
3C701-4030M	33	3C760-2180M	79	3C767-5330M	99
3C702-0110M	15	3C760-2351M	59	3C767-5390M	99
3C702-0920M	25	3C761-0120M	55	3C770-1270M	103
3C702-1040M	15	3C761-0170M	55	3C770-1470M	127
3C702-2150M	15	3C761-0180M	55	3C770-1890M	127
3C702-2150M	25	3C761-2120M	55	3C770-2000M	103
3C702-2150M	47	3C761-2160M	55	3C770-2000M	129
3C702-2300M	25	3C761-3010M	77	3C770-2010M	105
3C702-3020M	7	3C761-3071M	77	3C770-2010M	109
3C702-3050M	.7	3C761-3350M	77	3C770-2010M	129
3C702-3110M	57	3C761-3360M	79	3C770-2110M	103
3C702-3120M	57	3C761-3380M	77	3C770-2110M	107
3C702-4101M	17	3C761-3390M	77	3C770-2110M	129
3C702-4140M	17	3C761-3410M	77	3C770-2170M	103
3C702-4151M	17	3C763-7150M	31	3C770-2170M	107
3C702-4181M	17	3C763-7160M	31	3C770-2170M	129
3C702-4190M	19	3C763-7221M	33	3C770-2200M	103
3C702-4200M	17	3C763-7230M	33	3C770-2200M	107
3C703-2000M	21	3C763-7280M	33	3C770-2200M	129
3C703-2040M	23	3C764-0100M	67	3C770-2240M	103
3C703-2050M	23	3C764-0200M	61	3C770-2240M	107
3C703-2100M	23	3C764-0930M	67	3C770-2240M	129
3C703-2510M	21	3C764-1110M	123	3C770-2310M	107
3C703-2520M	21	3C764-2150M	67	3C770-2500M	105
3C703-2550M	21	3C764-3021M	59	3C770-2500M	109
3C703-2710M	17	3C764-3031M	59	3C770-2500M	129
3C703-2920M	23	3C764-3270M	61	3C770-2530M	27
3C704-0000M	25	3C764-3280M	61	3C770-2600M	27
3C706-0400M	39	3C765-0110M	61	3C770-2700M	103
3C706-0500M	39	3C765-0140M	63	3C770-2700M	1 <b>27</b>
3C706-1010M	33	3C765-0160M	61	3C770-2730M	129
3C706-1230M	33	3C765-0170M	61	3C771-0200M	51
3C706-1300M	33	3C765-0180M	61	3C771-0300M	51
3C706-1600M	39	3C765-0210M	61	3C771-0330M	51
3C706-3010M	33	3C765-0250M	61	3C771-0700M	49
3C706-9011M	39	3C765-0290M	61	3C772-0280M	41
3C706-9021M	41	3C765-1100M	63	3C772-0410M	99
3C709-0000M	49	3C765-1200M	63	3C772-0570M	95
3C709-0530M	49	3C765-2040M	63	3C772-3010M	125
3C709-0550M	53	3C765-2060M	63	3C772-3020M	125
3C709-0751M	27	3C766-1100M	71	3C772-3030M	125
3C760-0170M	65	3C766-1540M	71	3C772-3040M	125
3C760-0180M	65	3C766-2250M	71	3C772-5370M	105
00100 0100H	ÛÛ		L T		100
		1			

		_		
PART NO. PAGE	PART NO.	PAGE	PART NO.	PAGE
00570 57404 91	30906-9720M	93	34501-0150M	5
3C772-5740M 81		115	34501-1110M	3 3
3C772-5770M 91	30906-9720M 33260-0050M	59	34501-1110M	5 3 57
3C772-5820M 45	33260-0050M	59	34503-2920M	23
3C772-5830M 45	00200-00000 00061 0150M	71	34505-2231M	17
3C772-5901M 45	33261-3150M	35	34506-9150M	81
3C772-6030M 107	33266-3080M	81	34564-1240M	69
3C772-6040M 123	33266-3080M 33266-3080M	97	34565-2050M	63
3C772-6131M 93		99	34566-0210M	63
3C772-6600M 105	33266-3080M 33270-2010M	103	34566-2260M	93
3C776-0030M 35	33270-2010M	107	34567-1130M	91
3C776-0040M 35	33270-2010M	129	34567-1930M	117
3C776-0050M 35	33272-3050M	123	34570-1130M	101
3C776-0070M 35	33272-3050M	125	34570-1130M	127
3C776-0500M 43	33272-3080M	123	34570-1140M	101
3C776-0620M 45	33272-3090M	123	34570-1140M	127
3C776-0650M 43	33400-1310M	123	34603-2220M	21
3C776-1100M 45	33403-2420M	23	34603-2310M	21
3C776-1140M 123	33465-0120M	61	34603-2320M	21
3C776-1150M 121	33470-0200M	101	34603-2400M	21
3C776-1160M 91	33470-0200M	101	34603-2560M	21
3C776-1190M 45 3C776-1410M 37	33470-0210M	127	34603-2650M	$\overline{21}$
	33470-1200M	101	34603-2660M	$\overline{21}$
3C776-1420M 47 3C776-1720M 45	33470-1200M	127	34603-2670M	$\overline{21}$
3C776-1760M 121	33470-1210M	101	34604-9010M	25
3C776-1800M 45	33470-1210M	127	34605-2280M	31
3C776-1900M 47	33470-1221M	101	34605-2340M	71
3C776-1910M 47	33470-1221M	127	34662-1240M	75
3C777-1560M 91	33470-1231M	101	34662-1270M	75
3C777-3650M 83	33470-1231M	127	34664-2210M	67
3C783-7320M 91	33470-1250M	101	34667-1130M	39
3C784-4600M 119	33470-1250M	127	34667-1130M	45
3C784-4640M 121	33470-1280M	101	34667-1130M	49
3C784-4650M 121	33470-1280M	127	34667-1140M	39
3C784-4690M 119	33603-2930M	23	34667-1140M	45
3C784-5200M 119	33606-9730M	81	34667-1140M	49
3D970-1420M 101	33801-1330M	5	34667-1150M	19
3D972-3160M 107	33801-1330M	15	34667-1150M	39
3D972-6400M 105	33802-2150M	27	34667-1150M	43
3D984-3700M 105	33802-2150M	115	34667-1150M	45
3E001-0470M 47	33862-4350M	97	34667-1150M	51
3E002-41907 19	34403-2440M	21	34676-0400M	43
3E003-2000M 21	34467-1770M	75	35300-0240M	13
3E061-2130M 55	34467-1770M	81	35300-0420M	11
30906-9720M 5	34467-1780M	75	35300-0460M	11
30906-9720M 7	34467-1780M	81	35301-0320M	7
30906-9720M 9	34500-1170M	3	35301-1380M	7
30906-9720M 75	34501-0150M	3	35301-1520M	3

PART NO.	PAGE	PART NO.	PAGE	PART NO.	PAGE
		0.4010 0F00M	07	94133-0600M	15
91613-0885M	63	94013-0500M	97		
9211K-4516M	119	94013-0600M	.9	94133-0600M	19
9215D-0408M	21	94013-0600M	17	94133-0600M	25
9215D-0510M	101	94013-0600M	39	94133-0600M	29
9215D-0510M	127	94013-0600M	41	94133-0600M	31
92153-0445M	59	94013-0600M	43	94133-0600M	33
92153-0510M	115	94013-0600M	47	94133-0600M	39
92153-0612M	45	94013-0600M	55	94133-0600M	43
92153-0612M	81	94013-0600M	57	94133-0600M	45
92153-0620M	45	94013-0600M	79	94133-0600M	47
92153-0628M	33	94013-0600M	91	94133-0600M	49
92153-0645M	25	94013-0600M	93	94133-0600M	51
92163-0614M	59	94013-0800M	25	94133-0600M	65
92173-0520M	97	94013-0800M	29	94133-0600M	71
92223-0520M	101	94013-0800M	37	94133-0600M	79
92223-0520M	127	94013-0800M	51	94133-0600M	91
9225G-6414M	21	94013-0800M	55	94133-0600M	93
9301A-0500M	97	94013-0800M	57	94133-0600M	97
9301D-1000M	3	94013-0800M	59	94133-0600M	99
93013-0500M	45	94013-0800M	63	94133-0800M	29
93013-0500M	43 71	94013-0800M	69	94133-0800M	35
93013-0600M	15	94013-0800M	71	94133-0800M	37
93013-0600M	29	94013-1000M	79	94133-0800M	57
93013-0600M	23	94013-1000M	81	94133-0800M	63
93013-0600M	31 71	94013-1200M	79	94133-0800M	69
	99	94023-0800M	57	94133-0800M	73
93013-0600M	55 79	94023-0800M	69	94133-0800M	77
93013-1200M	17	94023-0800M	79	94133-0800M	91
93016-0500M		94023-1000M	55	94143-1000M	17
93016-0500M	31	94023-1000M	59	94503-2000M	87
93016-0500M	49	94023-1200M	33 77	94513-1800M	81
93016-0800M	25	9413U-0600M		94513-3200M	75
93016-0800M	51	94130-0600M	5 7	94517-3500M	11
93023-0400M	113	94130-0600M	15	95143-0312M	43
93023-0400M	115	94130-0600M	33	95143-3510M	63
93023-0400M	117	94130-0800M		95143-3516M	63
93023-0500M	105	94130-0800M	35	95143-3516M	65
93023-0500M	111	94130-0800M	113	95143-3516M	73
93023-0500M	115	94133-0400M	115	95153-0325M	69
93043-0400M	59		117	95163-0800M	31
93043-1000M	71	94133-0400M 94133-0500M	45	95163-0800M	73
9401D-0400M	71			95173-0500M	31
9401D-0500M	71	94133-0500M	97 105	95173-0500M	49
9401D-0600M	.7	94133-0500M	105	96010-6208M	43 67
9401D-0600M	17	94133-0500M	111	96502-1609M	67
9401D-0600M	33	94133-0500M	115	96502-1009M	89
9401D-0800M	7	94133-0600M	5 7	97010-1009M	9
94013-0500M	3	94133-0600M	9	97010-1009M	9
94013-0500M	39	94133-0600M	3	01010-1010H	0
		1		1	



#### NISSAN MOTOR CO., LTD. Tokyo, Japan

M-2120600-TS