
PARTS CATALOG NISSAN OUTBOARD



1992.12



■ NISSAN MOTOR CO., LTD.

Pub. No. M-255-B

Copyright © 2006 Nissan Marine Co. Ltd. All rights reserved. No part of this manual may be reproduced or transmitted in any form or by any means without the express written permission of Nissan Marine Co., Ltd.

Nissan Marine Co., Ltd. makes no warranty, express or implied, regarding the use of this data. Nissan Marine Co., Ltd. assumes no responsibility for errors or omissions nor assumes any liability for damages resulting from the use of the information contained herein. In some cases a part design may have changed since this manual was published or may not apply to your particular engine model, or a service/parts bulletin may have been issued containing important information pertaining to this model and/or a particular part. Some parts may be serial number and/or model number specific. You are strongly advised to contact your local dealer to ensure the accuracy of the data contained in this manual and to ensure the data contained in this manual applies to your particular model and serial number.

HOW TO USE THIS PARTS CATALOG

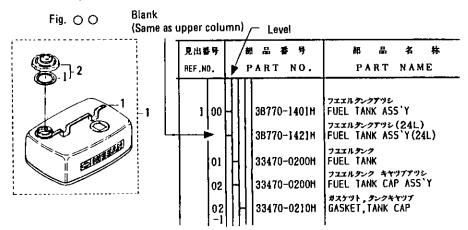
1. This Parts Catalog lists the component parts of the Nissan outboard motor NS25C2 and NS30A3.

Description 2. (\mathbf{I}) シリング、クランクケースアウシ FIG. 01-A CYLINDER.CRANKCASE ASS'Y 採雇号機 名 獻 桶 見出番号 部 品 香 号 믋 捕 互换性 L) 部 12.06 APP.MOTOR SERIAL NO. Q' Т Ү /特 記 HODEL/REHARKS PART NO. PART NAME I C A REF.NO. NC シリング、クランクケースアウシ 01 NS18C2 36201-1001H 1 01 CYLINDER & CRANK CASE ASS'Y (7)9 10 (8) (2) (5) 6) 3 4 (1) Fig. 00-00 - CYLINDER CRANKCASE ASSY (Example) Section name Section number (2) The letters "N" and "C" in the first column of the part list have the following meanings: N: Signifies a newly added part. The new part number is indicated in the lower colump. Signifies an old part (or revised data). The old part number is indicated in the upper C: column. (3) Various parts in the disassembled illustration use Ref. Nos. which match those in the part

- (3) Various parts in the disassembled inustration use Her. Nos. which match those in the part list to quickly locate the applicable part number. Also refer to item (4) below for further explanation.
- (4) Level

This shows the relationship among various parts.

[Example]



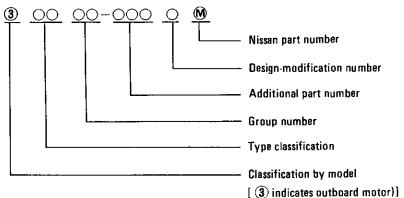
(5) Part Numbers

(1) Original part numbers

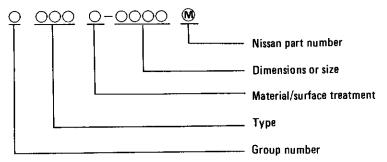
An original part number is composed of ten figures.

The original part numbers of both the general and standard parts are indicated below.

(2) General parts



(3) Standard parts



6 Part Name column

Indicates part designation.

- Quantity column
 Indicates the quantity of parts in one set.
- (8) Model/Spec column Indicates the applicable model and its specifications.

(9) Interchangeability column

Indicates interchangeabilities (A) , (B) and (C) as shown below:

۸	Older parts	(Interchangeable)				
	New parts	(merchangeable)				
₿	Older parts ———— Older engine model	(Not interchangeable)				
	New parts 💶 🔶 New engine model	(Not interchangeous)				
C	Older parts — Older engine model	(New parts are interchangeable with older parts,				
	New parts Area New engine model	but not vice versa.)				

Part number applicability to outboard motor numbers Part No. 1000 and earlier Nos. are applicable to outboard motors using No. 1000 and earlier Nos. Part No. 1001 and following Nos. are applicable to outboard motors using No. 1001 and greater Nos.

3. Others

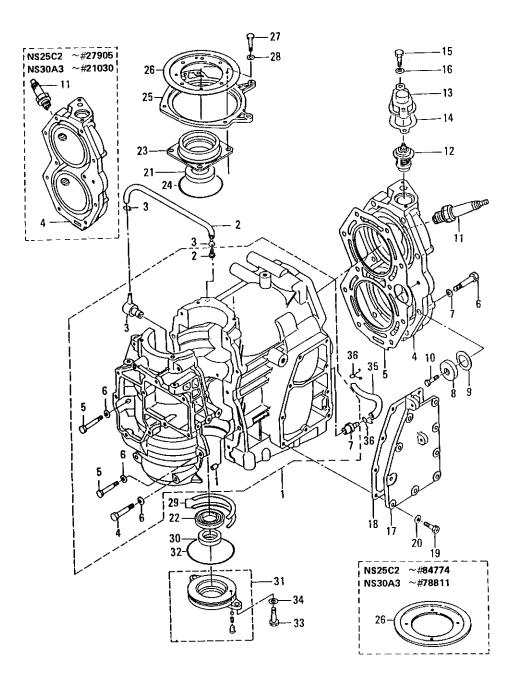
- (1) Part AR (as required) in the Quantity column indicates those parts to be used in appropriate quantity as the occasion demands.
- (2) "To be purchased as an assembly" in the quantity column indicates that parts are to be sold in a set. Separate parts are not be delivered.
- (3) The Ref. No. with an asterisk "*" indicates a part not indicated in a disassembled illustration.
- (4) Figures in the Description column under "Quantity" refer to "diameter (inches) x pitch (inches) x No. of blades".
 - NOTE: Any part listed in this Parts Catalog is subject to cancellation, change and sale suspension without prior notice.

目 次

CONTENTS

FIG.	1-A	シリンダ.クランクケースアツシ CYLINDER.CRANKCASE ASS'Y	2
FIG.	2-A	uzev.doudoute PISTON.CRANKSHAFT	10
FIG.	3-A	インレット・リード・バルブ INLET.REED VALVE	14
FIG.	4 -A	۲۲۶۶۶ CARBURETOR	16
FIG.	5-A	フユエルボンブ FUEL PUMP	22
FIG.	6-A	マグネト MAGNET0	26
FIG.	7-A	スロットルメカニズム THROTTLE MECHANISM	34
FIG.		バーハンドル BAR HANDLE	38
FIG.	_	リコイルスタータ RECOIL STARTER	44
FIG.		גאַר אָראָש STARTER LOCK	50
FIG.		Fライブシヤフトハウジング・ギャケース DRIVESHAFT HOUSING.GEAR CASE	54
FIG.		トランスミッション・ウォータホンプ TRANSMISSION、WATER PUMP	62
FIG.		۲۲۶۶۶۶ GEAR SHIFT	68
FIG.		プラケット、リバースロック BRACKET.REVERSE LOCK	72
FIG.		$\epsilon - \rho_{JN} - MOTOR COVER$	86
FIG.		$e_{X} V = F_{2} \pi 2 \pi$	92
-		37537777777777777777777777777777777777	
FIG.		オブショナルバーツ(2)ェレクトリツクスタータ(P.Fタイプキョウツウ)	
FIG.	·	OPT.PARTS (2) ELEC.STARTER (COMMON USE FOR P & F TYPES). $x_7 \ge 3_{1} \ge 1_{1} \ge 1_{1}$	
FIG.	19-A	OPT.PARTS (3) ELEC.STARTER (EXCL.USE FOR P & F TYPES)	110
F1G.	20-A	OPTIONAL PARTS (4) ACCESSORIES (1)	112
FIG,	21-A	オブショナルバーツ(5)アクセサリー(2) OPTIONAL PARTS (5) ACCESSORIES (2)	116
		PART NUMBER INDEX	122

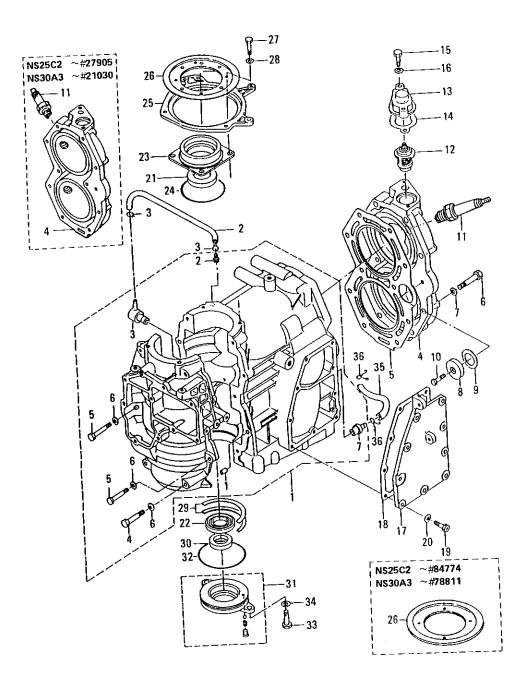
 Superior Superior



 ۶۰٫۷۶۶ ۶۶۶۶ ۶۶۶ FIG. 1-A CYLINDER.CRANKCASE ASS'Y

区 NC	見出番 REF.NO			3 品番号 PART NO.	部 品 名 称 PART NAME	個數 Q' TY	機 種 /特 記 MODEL/REMARKS	互換性 ICA	採廃号機 APP.MOTOR SERIAL NO.
		00	-	34601-1002M	シリンダ、クランクケースアツシ CYLINDER & CRANK CASE ASS`Y	01	NS25C2 NS30A3		-27905 -21030
с				34601-1003M	シリンダ、クランクケースアツシ CYLINDER&CRANK CASE ASS`Y	01	NS25C2 7*14- BLUE NS30A3	©	27906-36510 21031-28314
N			-	N4601-1003M	シリンダ、クランクケースアツシ CYLINDER&CRANK CASE ASS`Y	01	フ*ルー BLUE NS25C2 ク*レー GRAY	₿	36511-
		01	_	33201-1111M	ノック,クランクケース KNOCK,CRANK CASE	02	NS25C2,30A3 D8.65-D11.5- 12.7MM		
		02		33801-1311M	ニップル,ルプリケーションバイブ NIPPLE,LUBRICATION PIPE	02	NS25C2,30A3		
		03		34801-1600M	チェックバルブニッブルアッシ CHECK VALVE NIPPLE ASS'Y	01	NS25C2,30A3 ヒハ*イヒン NOT FOR SALE		
		04		91614-0845M	жиға BOLT A	08	NS25C2,30A3		
		05		91614-0840M	ボルトB BOLT B	02	NS25C2,30A3		
		06		94011-0800M	ワツシ ヤ WASHER	10	NS25C2,30A3		
		07		34601-1370M	ジョイント,ウオータバイブ JOINT,WATER PIPE	01	NS25C2,30A3		
	2	00		98073~0220M	ルプリケーションバイプ LUBRICATION PIPE	01	NS25C2,30A3 D3-D7-220MM		
	3	00		33801-1330M	クリップ CLIP	02	NS25C2,30A3		
С	4	00		34601-0011M	シリンダヘツド CYLINDER HEAD	01	NS25C2 NS30A3		-27905 -21030
C				3A101-0010M	シリンダヘツド CYLINDER HEAD	01	NS25C2 ブル- BLUE NS30A3 ブル- BLUE	₿	27906-36510 21031-28314
N				SA101-0010M	シリンダヘツド CYLINDER HEAD	01	NS25C2 /* 1- GRAY	₿	36511-

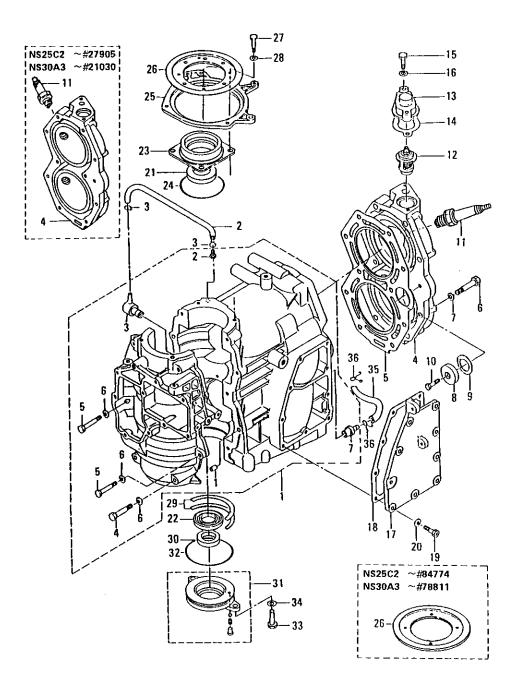
 ۶۰٫۷۶۶ کری FIG. 1-A CYLINDER.CRANKCASE ASS'Y



1992.12

 ۶۰۱۲ ۶۰۰ ۶۰۰ ۶۰۰ ۶۰۰ ۶۰۰ ۶۰۰ FIG. 1-A CYLINDER.CRANKCASE ASS'Y

ж» NC	見出番号 REF.NO.	部品番号 PART NO.	部 品 名 称 PART NAME	個徴 Q' TY	機種 大特記 MODEL/REMARKS	互換性 ICA	採廃号機 APP.MOTOR SERIAL NO.
	4 00	SA101-0010M	シリンダヘッド CYLINDER HEAD	01	NS30A3 2' v- GRAY NS30A3 2' v- GRAY		28315- 28315-
	5 00 -	34601-0050M	ガスケット、シリンダヘツド GASKET,CYLINDER HEAD	01	NS25C2,30A3		
	6 00 -	91614-0845M	≭ን⊭Ւ BOLT	10	NS25C2,30A3		
	7 00 -	34501-0150M	ワツシヤ,シリンダヘツド WASHER,CYLINDER HEAD	10	NS25C2,30A3 D8.5-D19.5-3 .2MM		
	8 00 -	33860-2181M	エンジンデノード ENGINE ANODE	01	NS25C2,30A3		
	9 00 -	33860-2190M	ガスケット,エンジンアノード GASKET,ENGINE ANODE	01	NS25C2,30A3		
	10 00 -	91013-0616M	ポルト BOLT	01	NS25C2,30A3		
	11 00 -	97010-1005M	スパークブラグ SPARK PLUG	02	NS25C2,30A3 NGK B7HS-10		
		97010-4010M	スパークブラグ SPARK PLUG	02	NS25C2,30A3 CHAMPION L82C (GAP 1. 0)		
		97010-1015M	スパークブラグ SPARK PLUG (RESISTER TYPE)	02	NS25C2,30A3 BR7HS-10		
	12 00 -	34501-0300M	サーモスタツト THERMOSTAT	01	NS25C2,30A3		
С	13 00 -	34601-0310M	キャツブ,サーモスタツト CAP,THERMOSTAT	01	NS25C2 ブル- BLUE NS30A3 ブル- BLUE		-36510 -28314
N		S4601-0310M	キャツブ,サーモスタツト CAP,THERMOSTAT	01	NS25C2 ク*レー GRAY NS30A3 ク*レー GRAY	₿	36511- 28315-
	14 00	34601-0320M	ガスケツト,サーモスタツト GASKET,THERMOSTAT	01	NS25C2,30A3		
	15 00 -	91011-0623M	አለራ ዞ BOL T	02	NS25C2,30A3		

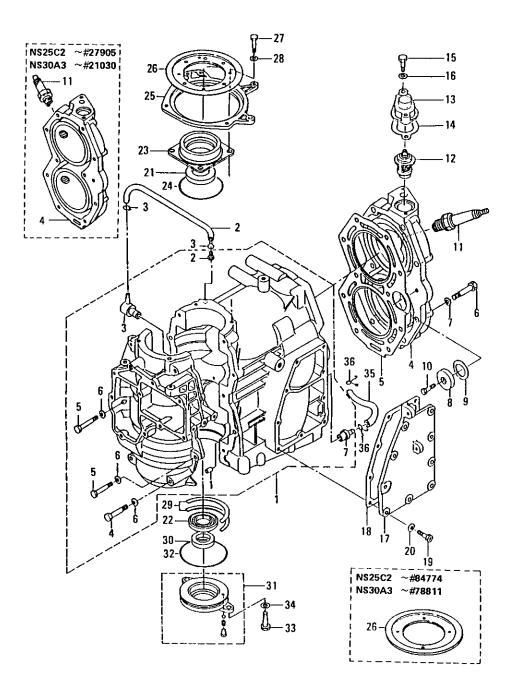


۶リンダ・クランクケースアッシ FIG. 1-A CYLINDER.CRANKCASE ASS'Y

×9	見出番り		部品番号	部品名称	個数 Q' TY	機種 大特記 MODEL/REMARKS	互换性	採廃号機 APP.MOTOR SERIAL NO.
N C	REF.NO.		PART NO.	PART NAME	ТҮ	MODEL/REMARKS	ICA	SERIAL NO.
	16 0		94132-0600M	スプリングワツシヤ SPRING WASHER	02	NS25C2,30A3		
с	17 0	00-	34602-3010M	エキゾーストカバー EXHAUST COVER	01	NS25C2 フェルー BLUE NS30A3 フェルー BLUE		-36510 -28314
N			S4602-3010M	ェキゾーストカバー EXHAUST COVER	01	NS25C2 2° V- GRAY NS30A3 2° V- GRAY	₿	36511- 28315-
	18 (00 -	34602-3050M	ガスケット,エキゾーストカバー GASKET,EXHAUST COVER	01	NS25C2,30A3		
	19 (00 -	91041-0518M	жль BOLT	09	NS25C2,30A3		
	20	00	94132-0500M	スプリングワツシヤ SPRING WASHER	09	NS25C2,30A3		
	21	00 -	12600-1210M	オイルシールアツバ,クランクシヤフト OIL SEAL UPPER, CRANKSHAFT	01	NS25C2,30A3 D30-D45-8MM		
	22	00-	34600-1220M	オイルシールロワ、クランクシヤフト OIL SEAL,LOWER, CRANKSHAFT	01	NS25C2,30A3 D24-D40-8MM		
	23 (00	34501-4010M	マグネトベース MAGNETO BASE	01	NS25C2,30A3		
	24	00-	33801-4030M	ロリング,マグネトベース D-RING,MAGNETO BASE	01	NS25C2,30A3 D2-D55.5	-	
	25 (00	35363-7231M	セットリング SET RING	01	NS25C2,30A3		
	26	00 -	34663-7221M	ガイドブレート GUIDE PLATE	01	NS25C2 NS30A3		-84774 -78811
			34663-7222M	ガイドプレート GUIDE PLATE	01	NS25C2 NS30A3	⊗	84775- 78812-
	27	00	91011-0620M	ポルト BOLT	04	NS25C2,30A3		
	28	00	94132-0600M	スプリングワツシヤ SPRING WASHER	04	NS25C2,30A3		
	29	00	34600-1150M	スラストブレート、クランクシヤフト THRUST PLATE,CRANKSHAFT	02	NS25C2,30A3		

·

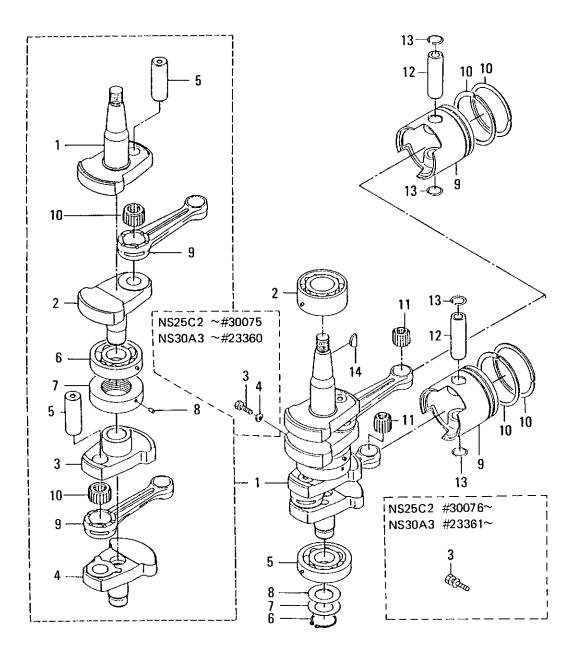
پالىخ. مۇرىغ FIG. 1-A CYLINDER.CRANKCASE ASS'Y



ی FIG. 1-A CYLINDER.CRANKCASE ASS'Y

								Lde t=		
依为	見出者				15 品番号	部品名称	個数 Q' TY	機 種 /特 記 MODEL/REMARKS	五換性	採廃号機 APP.MOTOR SERIAL NO.
NC	REF.N	0.	┟╻	F	PART NO.	PART NAME	ТҮ	MODEL/REMARKS	ICA	SERIAL NO.
	30	00			34601-2150M	オイルシール,ドライブシヤフト OIL SEAL,DRIVE SHAFT	01	NS25C2,30A3 D16-D28-6MM		
	31	00			34601-2100M	ヘツド <i>、クランクケース</i> HEAD,CRANKCASE	01	NS25C2,30A3		
	32	00			34601-2160M	ロリング,クランクケースヘツド O-RING,CRANKCASE HEAD	01	NS25C2,30A3 D1.7-D59		
	33	00			91013-0616M	ポルト BOLT	02	NS25C2,30A3		
	34	00			94133-0600M	スプリングワッシャ SPRING WASHER	02	NS25C2,30A3		
	35	00			98105-0250M	バイブ,ウオータニツブル PIPE,WATER NIPPLE	01	NS25C2,30A3 D5-D10-250MM		
	36	00			33802-2150M	クリップ CL1P	02	NS25C2,30A3		
									:	
					:					

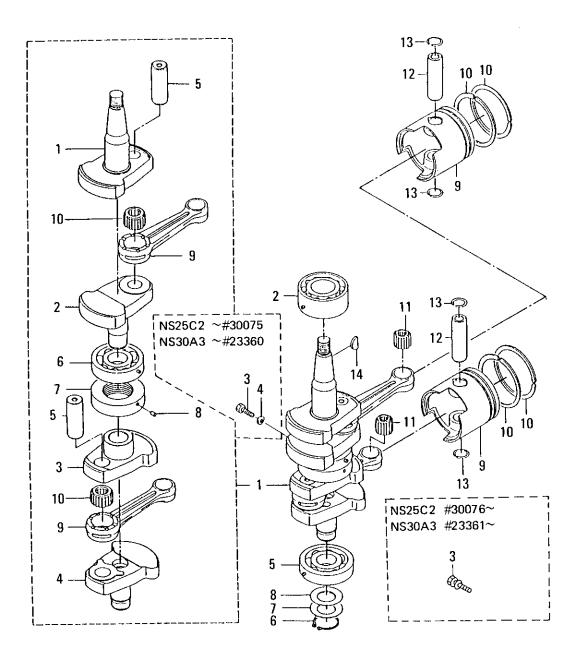
FIG. 2-A PISTON.CRANKSHAFT



 (H) クランクシャフトアッシーー・分解不可能。構成部品は原則としてアッシで購入して下さい。
 (REMARKS) CRANKSHAFT ASS'Y ... Unavailable to disassemble. The component parts to be purchased as an ASS'Y basically.

2-A PISTON.CRANKSHAFT FIG.

区分	見出番号	- <u>#</u>	阝品番号	部品名称	個数	機種	互换性	採廃号機
N C	REF.NO.	Г	PART NO.	PART NAME	Q' Т Ү	/特 記 MODEL/REMARKS	1 C A	APP.MOTOR SERIAL NO.
	1 00	o -	34600-0300M	クランクシャットアツシ CRANKSHAFT ASS'Y	01	NS25C2,30A3		
	01		34600-0310M	クランクシャフトA CRANKSHAFT A	01	NS25C2,30A3		
	02		34600-0320M	クランクシャフトB CRANKSHAFT B	01	NS25C2,30A3		
	03	3 -	34600-0330M	クランクシヤフトC CRANKSHAFT C	01	NS25C2,30A3		
	04	₄┥┝┥╎	34600-0340M	クランクシヤフトD CRANKSHAFT D	01	NS25C2,30A3		
	05	5 -	334 00-0610M	クランクビン CRANK PIN	02	NS25C2,30A3		
	06	5	34600-1140M	メインベアリングセンター MAIN BEARING CENTER	01	NS25C2,30A3		
	07		34600-0510M	ラビリンスパツキン LABYRINTH PACKING	01	NS25C2,30A3		
	08	3 -	33200-0520M	ノツク,ラビリンスバツキン KNOCK,LABYRINTH PACKING	01	NS25C2,30A3		
	09) -	33600-0401M	コネクテイングロツド CONNECTING ROD	02	NS25C2,30A3		
	10		35600-0430M	ビツグエンドペアリング BIG END BEARING	01	NS25C2,30A3		
	2 00		34500-1130M	メインペアリングアツバ MAIN BEARING UPPER	01	NS25C2,30A3		
с	3 00) -	91041-0518M	ポルト BOLT	01	NS25C2 NS30A3		-30075 -23360
N			3A100-0560M	ボルト,5-18 プレコート BOLT,5-18 PRE COAT	01	NS25C2 NS30A3	۵	30076- 23361-
С	4 00)	94132-0500M	スプリングワツシヤ SPRING WASHER	01	NS25C2 NS30A3		-30075 -23360
	5 00	, 	34600-1140M	メインペアリングロワ MAIN BEARING LOWER	01	NS25C2,30A3		
	6 00	, 	94512-2500M	クリップ CLIP	01	NS25C2,30A3		
	7 00	,	34600-1160M	スペーサ、メインペアリング SPACER,MAIN BEARING	01	NS25C2,30A3		



19 クランクシャフトアッシーー分解不可能。構成部品は原則としてアッシで購入して下さい。 (REMARKS) CRANKSHAFT ASS'Y ... Unavailable to disassemble. The component parts to be purchased as an ASS'Y basically.

FIG. 2-A PISTON.CRANKSHAFT

K33	見出社				略品番号 PART NO		部 品 名 称 PART NAME	個数 Q' TY		互換性	採廃号機 APP.MOTOR SERIAL NO.
N C	REF.N	I.		T	ARI NU).	PART NAME	ΤΥ	MUDEL/REMARKS	ICA	SERIAL NU.
	8	00			33200-141	OM	アジヤストシム,メインペアリング ADJUST SHIM,MAIN BEARING	AR	NS25C2,30A3 T=0.05,0.1,0 .2		
	9	00	_		34600-001	1M	ERFORTD PISTON STD	02	NS25C2,30A3		
					34600-004	.1M	ビストンO.5MMO/S PISTON 0.5 MMO/S	02	NS25C2,30A3		
	10	00			34600-011	OM	ビストンリングSTD PISTON RING STD	04	NS25C2,30A3	:	
			-		34600014	.0M	ピストンリングの.5MMO/S PISTON RING 0.5 MM 0/S	04	N525C2,30A3		
	11	00			34500-042	OM	スモールエンドペアリング SMALL END BEARING	02	NS25C2,30A3		
	12	00	┥╎		33400-021	OM	ビストンビン PISTON PIN	02	NS25C2,30A3		
	13	00			33400-024	0M	<i>2ባንግፕ</i> CL1P	04	NS25C2,30A3		
	14	00	┥╽		33400-131	ОM	マグネトキー MAGNETO KEY	01	NS25C2,30A3		

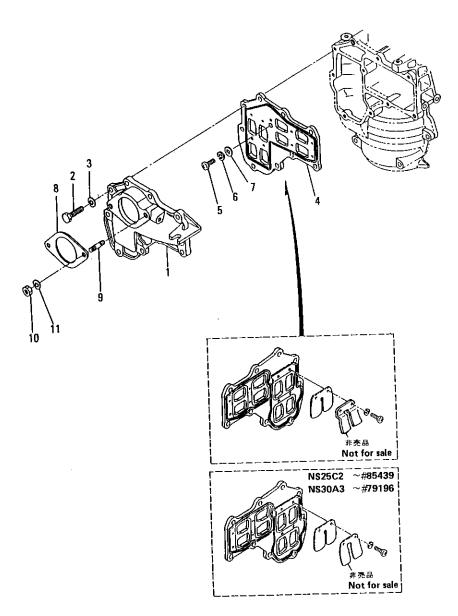


FIG. 3-A INLET.REED VALVE

ЬЭ	見出番			â	88 品 番 号	部品名称	個数	機種	五換性	採廃号機
N C	REF.NC).		ł	PART NO.	PART NAME	Q' TY	/特 記 MODEL/REMARKS	ICA	APP.MOTOR SERIAL NO,
c	1	00			34602-0100M	インレツトマニホールド INLET MANIFOLD	01	NS25C2 フ・ルー BLUE NS30A3 フ・ルー BLUE		-36510 -28314
N	E				S4602-0100M	インレツトマニホールド INLET MAN1FOLD	01	NS25C2 2° V- GRAY NS30A3 2° V- GRAY	®	36511- 28315-
	2	00	-		91011-0625M	ボルト BOLT	09	NS25C2,30A3		
	3	00	-		94132-0600M	スプリングワツシヤ SPRING WASHER	09	NS25C2,30A3		
	4	00			34602-1001M	リードバルブアツシ REED VALVE ASS`Y	01	NS25C2 NS30A3		-85439 -79196
			-		34602-1002M	リードバルブアツシ REED VALVE ASS`Y	01	NS25C2 NS30A3	Ø	85440- 79197-
	5	00	_		92151-0616M	スクリユ SCREW	01	NS25C2,30A3		
	6	00			94132-0600M	スプリングワウシャ SPRING WASHER	01	NS25C2,30A3		
	7	00			94011-0600M	ワッシャ WASHER	01	NS25C2,30A3		
	8	00			34602-0110M	ガスケツト,キヤブレタ GASKET,CARBURETOR	01	NS25C2,30A3		
	9	00			91531-0618M	スタッドボルト STUD BOLT	02	NS25C2,30A3	-	:
	10	00			93013-0600M	ታット NUT	02	NS25C2,30A3		
	11	00			94133-0600M	スプリングワッシャ SPRING WASHER	02	NS25C2,30A3		

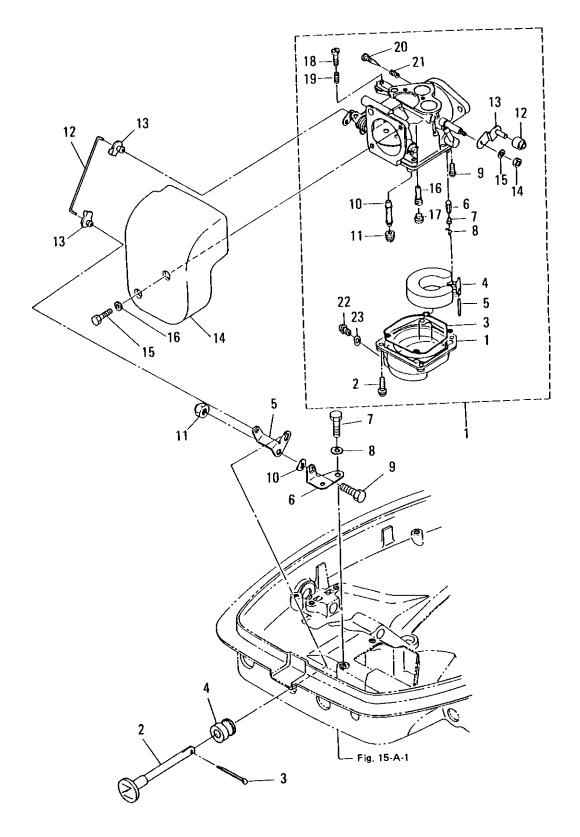


FIG. 4-A CARBURETOR

区 NC	見出番号 REF.NO.				品番号 ART NO.	部 品 名 称 PART NAME	個数 Q' TY	機 種 /特 記 MODEL/REMARKS	互換性 ICA	採廃号機 APP.MOTOR SERIAL NO.
	1 00	+-)-		Π	34603-2001M	キヤブレダアツシ CARBURETOR ASS`Y	01	NS25C2 NS30A3		-27905 -21030
					34603-2002M	キャブレグアツシ CARBURETOR ASS`Y	01	NS25C2 NS30A3	©	27906- 21031-
	01				35303-2210M	フロートチャンバー FLOAT CHAMBER	01	N525C2,30A3		
	02	2			92251-6414M	スクリユ(SWツキ) SCREW (WITH SPRING WASHER)	04	NS25C2,30A3		
	03	3			34603-2220M	ロリング, フロートチャンバー O-RING, FLOAT CHAMBER	01	NS25C2,30A3		
	04	ŧ			34603-2310M	20-+ FLOAT	01	NS25C2,30A3		
	05	5			34603-2320M	アームビン、フロート ARM PIN,FLOAT	01	NS25C2,30A3		
	OE	5			34603-2400M	フロートバルブ FLOAT VALVE	01	NS25C2,30A3		
ł	07	7	H		33403-2420M	バルフセン VALVE PIN	01	NS25C2,30A3		
	30	3	H		34403-2440M	クリップ CLIP	01	NS25C2,30A3		
	09	Ξ	H		92151-0408M	スクリユ SCREW	01	NS25C2,30A3		
	10		H		34603-2521M	メインノズル#90 MAIN NOZZLE #90	01	NS25C2 NS30A3		-27905 -21030
N					3A103-2520M	メインノズル#100 MAIN NOZZLE #100	01	NS25C2 NS30A3	B	27906- 21031-
	1	1			35303-2510M	メインシェット#165 MAIN JET #165	01	NS25C2 NS30A3		-27905 -21030
			H		3A103-2510M	メインジェツト#155 MAIN JET #155	01	NS25C2 NS30A3	₿	27906- 21031-
	1:	2			34603-2640M	カラー COLLAR	01	NS25C2,30A3		

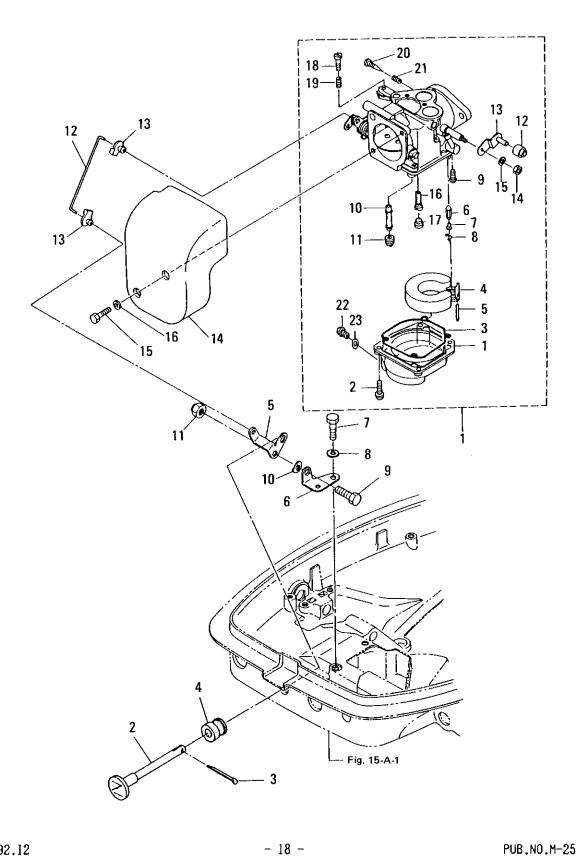


FIG. 4-A CARBURETOR

区分	見出る	号		部	品番号	部品名称	個数 Q'	機 種 ✓特 記	互换性	採廃号機 APP.MOTOR
NC	REF.N	0.	.	Р т	ART NO.	PART NAME	ŤΥ	大特 記 MODEL/REMARKS	ICA	SERIAL NO.
	1	13	Η		34603-2720M	スロットルレバー THROTTLE LEVER	01	NS25C2,30A3		
		14	Η		93011-0500M	ታማ ኦ NUT	01	NS25C2,30A3		
		15	H		94132-0500M	スプリングワツシヤ SPRING WASHER	01	NS25C2,30A3		
		16	H		34603-2551M	スローシェット#88 SLOW JET #88	01	NS25C2 NS30A3		-27905 -21030
			H		3a103-2760M	スロージェット#85 SLOW JET #85	01	NS25C2 NS30A3	₿	27906- 21031-
		17	H		34603-2560M	ラバーキャツブ RUBBER CAP	01	NS25C2,30A3		
		18	H		34603-2650M	ストツブスクリユ STOP SCREW	01	NS25C2,30A3		
		19	-		34603-2670M	スプリングA SPRING A	01	NS25C2,30A3		
		20	H		34603-2660M	アジヤストスクリュ ADJUST SCREW	01	NS25C2,30A3		
		21	Η		34603-2680M	スプリングB SPRING B	01	NS25C2,30A3		
		22			35303-2920M	ドレンスクリユ DRAIN SCREW	01	NS25C2,30A3		
		23	H		33603-2930M	ロリング O-RING	01	NS25C2,30A3		
	2	00	-		34667-1510M	チョークロッド CHOKE ROD	01	NS25C2,30A3		
	3	00			95153-0212M	スプリットピン SPLIT PIN	01	NS25C2,30A3		
	4	00			34667-1040M	ブツシング,チヨークロツド BUSHING,CHOKE ROD	01	NS25C2,30A3		
	5	00			34667-1520M	チョークレバー CHOKE LEVER	01	NS25C2,30A3		
	6	00			34667-1530M	ブラケット、チヨークレバー BRACKET,CHOKE LEVER	01	NS25C2,30A3		
	7	00			91013-0612M	ポルト BOLT	02	NS25C2,30A3		

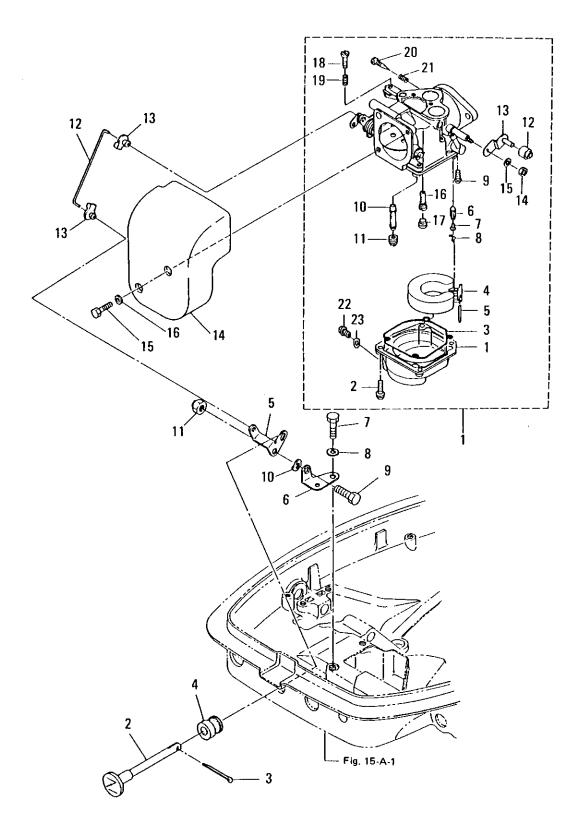
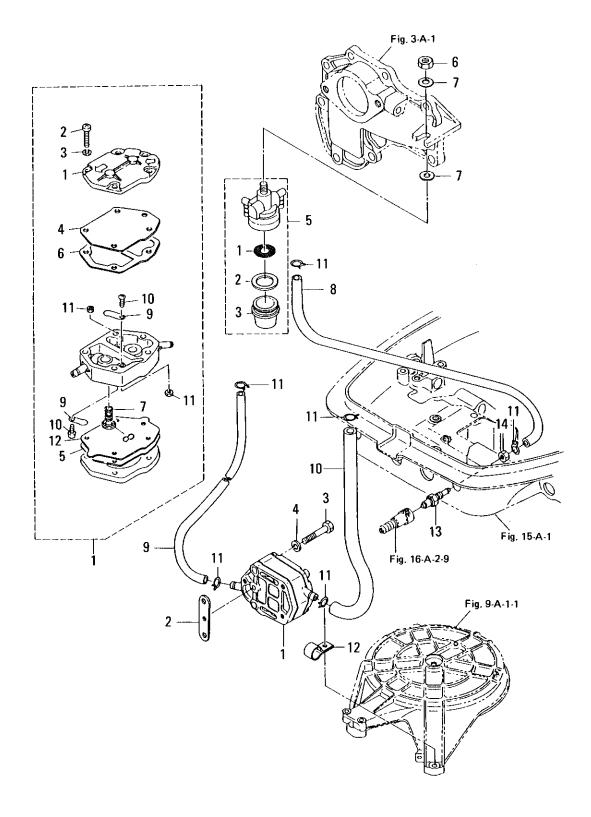


FIG. 4-A CARBURETOR

以分	見出番号				13 番号	部品名称	個数 Q' TY	機 種 /特 記 MODEL/REMARKS	互換性	採廃号機 APP_MOTOR
NC	REF.NO.	+	П	F	PART NO.	PART NAME	ΤY	MODEL/REMARKS	ICA	SERÍAL NO.
	8 00	- c			94133-0600M	スプリングワツシャ SPRING WASHER	02	NS25C2,30A3		
	9 00	- I			91013-0614M	ボルト BOLT	01	NS25C2,30A3		
	10 00	0 -			94143-0600M	ウェーブワツシヤ WAVE WASHER	01	NS25C2,30A3		
	11 00	- C			93046-0600M	M6ナイロンナツト M6 NYLON NUT	01	NS25C2,30A3		
	12 00	- -			34667-1910M	ロッド,チョークリンク ROD,CHOKE LINK	01	NS25C2,30A3		
	13 00	-10			34667-1960M	ジョイントチョークレバー JOINT,CHOKE LEVER	02	NS25C2,30A3		
	14 00	0-			34602-4110M	エアサイレンサ AIR SILENCER	01	NS25C2,30A3		
	15 00	0-			91011-0614M	ボルト BOLT	02	NS25C2,30A3		
	16 00	0			94011-0600M	ワツシ ヤ WASHER	02	NS25C2,30A3		
				Ì						



		フユエルボ	シブ
FIG.	5-A	FUEL	PUMP

Жŷ	見出番			部品番号	部晶名称	個数 Q' TY	機 種 /特 記 MODEL/REMARKS	互換性	採廃号機 APP.MOTOR SERIAL NO.
NC	REF.NO).	TT	PART NO.	PART NAME	TY.	MUDEL/REMARKS	ICA	SERIAL NU.
	1	00		35604-0000M	フユエルボンブアツシ FUEL PUMP ASS Y	01	NS25C2,30A3		
		01	H	33404-0040M	ボンブカバー PUMP COVER	01	NS25C2,30A3		
5 - 2 -		02		92151-0528M	スクリユ SCREW	03	NS25C2,30A3		
		03	Η	94132-0500M	スプリングワツシヤ SPRING WASHER	03	NS25C2,30A3	-	
		04	-	33404-0050M	ダイヤフラム DIAPHRAGM	01	NS25C2,30A3		
		05	H	33404-0060M	ガスケツトA,ダイヤフラム GASKET A,DIAPHRAGM	02	NS25C2,30A3		
		06	H	33404-0070M	ガスケットB,ダイヤフラム GASKET B,DIAPHRAGM	01	NS25C2,30A3		
		07		33404-0090M	スプリング SPRING	01	NS25C2,30A3		
		08		33404-0220M	ガイドブレート,スプリング GUIDE PLATE,SPRING	01	NS25C2,30A3		
		09		35604-0440M	チェックバルブ CHECK VALVE	02	NS25C2,30A3		
		10	-	35604-0450M	スクリユ SCREW	02	NS25C2,30A3		
		11	H	93011-0300M	ナット NUT	02	NS25C2,30A3		
		12	H	35604-0050M	ダイヤフラムB D1APHRAGM B	01	NS25C2,30A3		
	2	00	-	34604-9010M	ガスケット,フユエルボンブ GASKET,FUEL PUMP	01	NS25C2,30A3		
	3	00		92153-0640M	スクリユ SCREW	02	NS25C2,30A3		
	4	00		94133-0600M	スプリングワツシャ SPRING WASHER	02	NS25C2,30A3		
	5	00	$\left \right $	34602-2300M	フユエルフイルタブツシ FUEL FILTER ASS'Y	01	NS25C2,30A3		
		01		34602-2340M	フイルタ FILTER	01	NS25C2,30A3		
		02		33602-2350M	ガスケットA GASKET A	01	NS25C2,30A3		

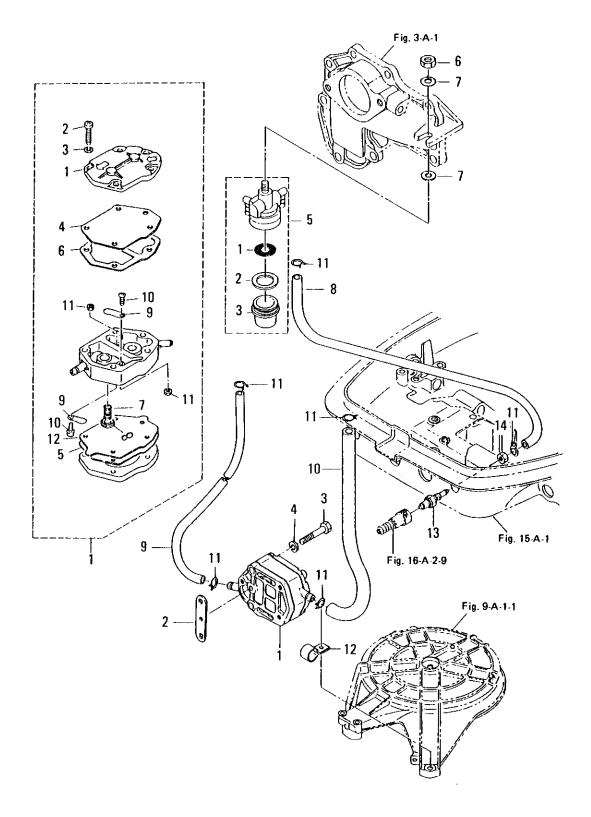
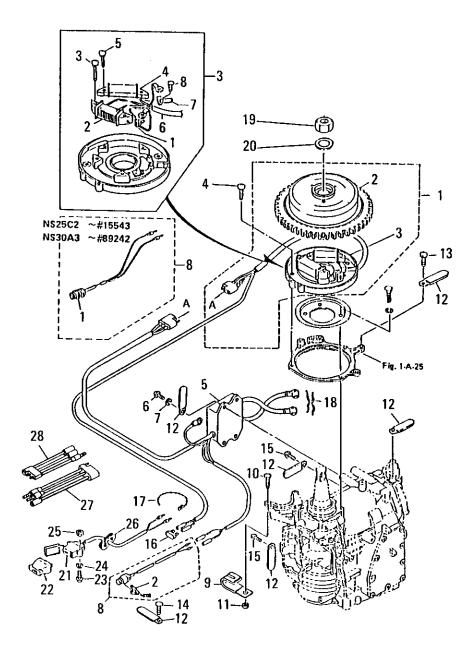


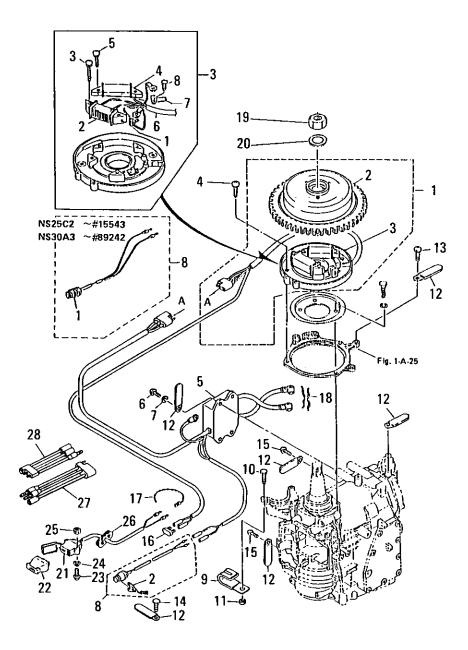
FIG. 5-A FUEL PUMP

区分	·····································			15 品番号	部品名称	個数	機種	互換性	採廃号機
NC	REF.NO.	1		PART NO.	PART NAME	Q' TY	/特 記 MODEL/REMARKS	ICA	APP.MOTOR SERIAL NO.
	5 ()3		34602-2370M	カツブ CUP	01	NS25C2,30A3		
	6 (00		93016-0800M	ታット NUT	01	NS25C2,30A3		
	7	00		33466-2330M	ワッシ ャ WASHER	02	NS25C2,30A3 D8.1-D16-1.5 MM		
	8 (00		98105-0140M	フユエルバイプA FUEL PIPE A	01	NS25C2,30A3 D5-D10-140MM		
	9 0	00		98105-0120M	フユエルバイブB FUEL PIPE B	01	NS25C2,30A3 D5-D10-120MM		
	10 0	00		98105-0230M	שביאאזיכ FUEL PIPE C	01	NS25C2,30A3 D5-D10-230MM		
	11 0	00		33802-2150M	クリップ CLIP	06	NS25C2,30A3		
	12 0	00		34506-9150M	クランプ CLAMP	01	NS25C2,30A3		
	13 (00		34570-2600M	フユエルコネク クB FUEL CONNECTOR B	01	NS25C2 NS30A3		-36345 -23640
				3B270-2601M	フユエルコネクタ FUEL CONNECTOR (ENGINE, MALE)	01	NS25C2 NS30A3	(8)	30346- 23641-
1	14	00		33270-2610M	ナツト,フユエルコネクタB NUT,FUEL CONNECTOR B	01	NS25C2,30A3		
									-

FIG. 6-A MAGNETO

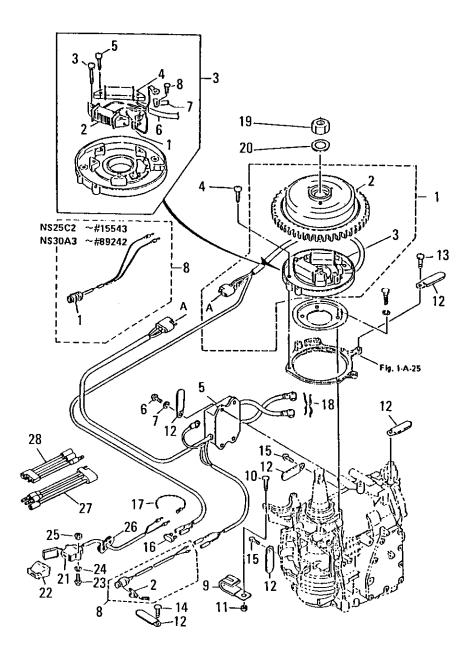


K 59 NC	見出社 REF_N		部品番号 PART NO.			部 品 名 称 PART NAME	個数 Q' TY	/特 記	互換性	採廃号機 APP_MOTOR
NC	ner in	IU.	H	Π	PARI NU.	PARINAME	TY	MUDEL/REMARKS	ICA	SERIAL NO.
с	1	00			34606-2902M	フライホイルマグネトアツシ FLYWHEEL MAGNETO ASS`Y	01	NS25C2 NS30A3		-34925 -27210
N			-		3A106-2900M	フライホイルマグネットアツシ FLYWHEEL MAGNETO ASS'Y	01	NS25C2 NS30A3	0	34926- 27211-
	2	00			34606-2911M	フライホイルカツブ FLYWHEEL CUP	01	NS25C2,30A3		
С	3	00			34606-2021M	コイルブレートプツシ COIL PLATE ASS`Y	01	NS25C2 NS30A3		-34925 -27210
N					3A106-2020M	コイルブレートアツシ COIL PLATE ASS'Y	01	NS25C2 NS30A3	๎฿	34926- 27211-
		01			34506-2220M	トリガコイル TRIGGER COIL	01	NS25C2,30A3	-	
		02			34606-2230M	オルタネーダ ALTERNATOR	01	NS25C2,30A3		
		03			92151-6525M	スクリユ(SWツキ) SCREW (WITH SPRING WASHER)	02	N525C2,30A3		
		04		H	34606-2210M	ェキサイタコイル EXCITER COIL	01	NS25C2,30A3		
	ĺ	05		H	92151-6520M	スクリュ(SWツキ) SCREW (WITH SPRING WASHER)	02	NS25C2,30A3		
		06		H	34606-2241M	マグネトコード MAGNETO CORD	01	NS25C2,30A3		
		07		Η	34506-2250M	ホルダ、マグネトコード HOLDER,MAGNETO CORD	01	NS25C2,30A3		
		08			92151-6408M	スクリユ(SWツキ) SCREW (WITH SPRING WASHER)	02	NS25C2,30A3		
	4	00			92151-6510M	スクリユ(SWツキ) SCREW (WITH SPRING WASHER)	04	NS25C2,30A3		
	5	00			34606-2601M	C.D.イグニツシヨンユニツト C.D.IGNITION UNIT	01	NS25C2 NS30A3		-27905 -21030
		-			3A106-2600M	C.D.イグニツシヨンユニツト C.D.IGNITION UNIT	01	NS25C2	Ɓ	27906-28355



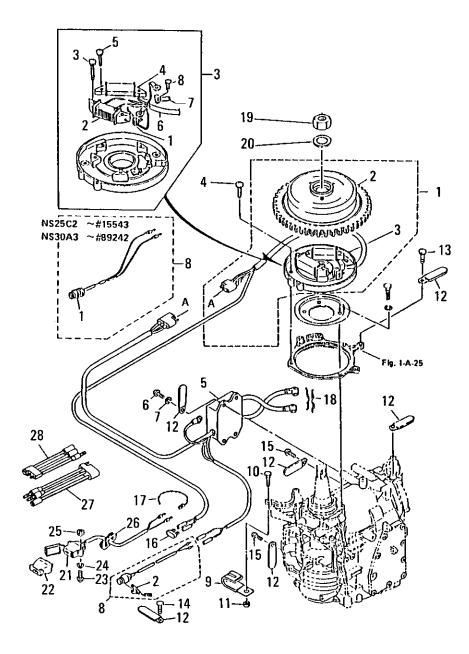
		マグネト
FIG.	6-A	MAGNETO

K3	見出番号	号	部品番号			部品名称	個数	機 種 ✓特 記	互換性	採廃号機 APP.MOTOR
NС	REF.NO.			ا ۲-	PART NO.	PART NAME	Q' ТҮ	/特 記 MODEL/REMARKS	ICA	SERIAL NO.
С	5 0	00			3A106-2600M 3A106-2601M	C.D.イグニツシヨンユニツト C.D.IGNITION UNIT C.D.イグニツシヨンユニツト C.D.IGNITION UNIT		NS30A3 NS25C2 88/9か ツカラ テキ ヨウ APPL1.FRO M SEPT.'88 NS30A3	⊗	21031-21380 28356-34925 21381-27210
N					3A106-2602M	C.D IGNITION UNIT	01	NS25C2 NS30A3	₿	34926- 27211-
	6 0	00	$\left\ \right\ $		92153-06 3 0M	スクリユ SCREW	03	NS25C2,30A3		
	7 0	00			94013-0600M	ワッシ ャ WASHER	03	NS25C2,30A3		
	8 0)0 -			36106-9300M	ストツブスイツチ STOP SWITCH	01	NS25C2 EPダイフ・ハオフ・ショ ン EP TYPE OPTION NS30A3 EPダイフ・ハオフ・ショ ン EP TYPE OPTION		-15543 -89242
		-			35306-8300M	セフテイスイツチアツシ SAFETY SWITCH ASS'Y	01	NS25C2 NS30A3		15544-28355 89243-21380
		-			39806-8300M	セフティスイツチアツシ SAFETY SWITCH ASS`Y	01	NS25C2 NS30A3	⊗	28356- 21381-
	0	01			30906-9310M	ウオータブルーフカバー WATER-PROOF COVER	01	NS25C2,30A3		
	0)2	H		35306-8210M	ロツク,セフテイスイツチ(カールツキ) LOCK,SAFETY SWITCH(W/CURL)	01	NS25C2 NS30A3		15544- 89243-
	9 0	00-			34506-9171M	カブラーホルダ COUPLER HOLDER	01	N525C2,30A3		
	10 0	0			91013-0825M	жи BOLT	01	NS25C2,30A3		
	11 0	0			93016-0800M	ナツト NUT	01	NS25C2,30A3		
	12 0)0			30906-9720M	クランプ CLAMP	06	NS25C2,30A3		



区分	見出番号	部品番号	部品名称	個数	機種	互换性	採廃号機
NC	REF.NO.	PART NO.	PART NAME	о' ТҮ	/特 記 MODEL/REMARKS	ICA	APP.MOTOR SERIAL NO.
	13 00 -	92253-6510M	スクリユ(SWツキ) SCREW (WITH SPRING WASHER)	01	NS25C2,30A3		
	14 00 -	91013-0612M	ボルト BOLT	01	NS25C2,30A3 EPタイフ・ハオフ・ショ ン EP TYPE OPTION	1	
	15 00 -	92151-0610M	スクリユ SCREW	02	NS25C2,30A3	1	
	16 00 -	35376-0370M	ブラグ、ケーブルターミナル PLUG,CABLE TERMINAL	01	NS25C2,30A3		
	17 00 -	33676-0910M	バンド、リードワイヤ BAND,LEAD WIRE	01	NS25C2,30A3		
	18 00 -	34606-9160M	クリツブ,ハイテンションコード CLIP,HIGH TENSION CORD	01	NS25C2,30A3		
	19 00 -	33400-1320M	ナツト、マグネト NUT、MAGNETO	01	NS25C2,30A3		
	20 00 -	33400-1330M	ワツシヤ、マグネト WASHER,MAGNETO	01	NS25C2,30A3 D17-D30-1.6M M		
	21 00 -	36106-9400M	プラグコンセントアツシ PLUG CONSENT ASS`Y	01	NS25C2,30A3 オプ・ション OPTION		
	22 00 -	33606-9500M	コンセント,ブラグ CONSENT,PLUG	01	NS25C2,30A3 オプ・ション OPT10N		
:	23 00 -	92153-0420M	スクリュ SCREW	02	NS25C2,30A3 オプ・ション OPTION		
	24 00 -	94013-0400M	ワッシ ャ WASHER	02	NS25C2,30A3 オプ・ション OPTION		
	25 00 -	93013-0400M	ナツト NUT	02	NS25C2,30A3 オプ・ション OPT10N		
	26 00 -	34567-1690M	グロメツト, コンセントコード GROMMET, CONSENT CORD	01	NS25C2,30A3 オプ・ション OPT10N		
N	27 00 -	3A306-9870M	ADAPTER CODE A	01	NS25C2 NS30A3		34926- 27211-

FIG. 6-A MAGNETO



FIU	16. D-A MAGNETU								
区分	見出番号	部品番号	部品名称	個数	機 種 /特 記 MODEL/REMARKS	互换性	採廃号機 APP.MOTOR SERIAL NO.		
N C	REF.NO.	PART NO.	PART NAME	Q' T Y	MODEL/REMARKS	ICA	SERIAL NO.		
N	28 00		ADAPTER CODE B		NS25C2 NS30A3		34926- 27211-		

FIG. 6-A MAGNETO

FIG. 7-A THROTTLE MECHANISM

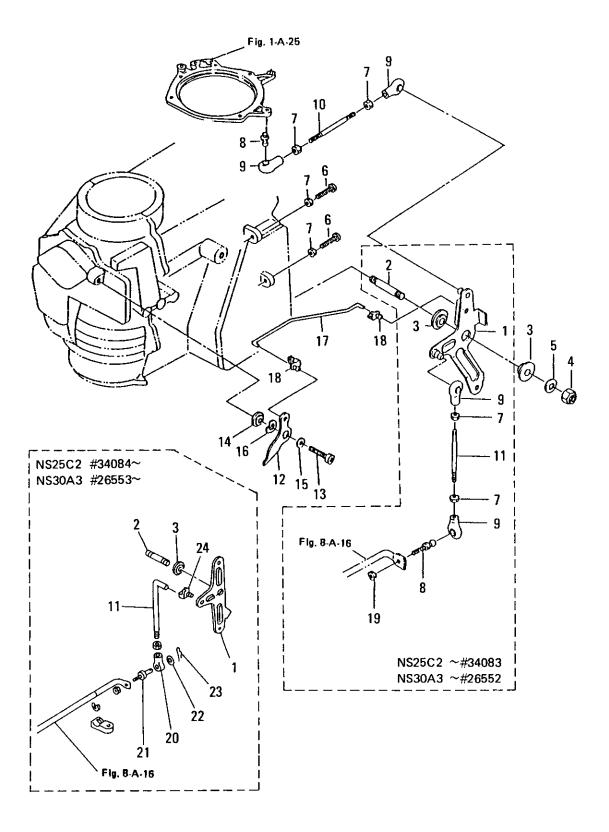


FIG. 7-A THROTTLE MECHANISM

区分	見出番	号		Å	16 品番号	部品名称	個数	機種	互換性	採廃号機 APP MOTOR
NC	REF.NC	ı.		I	PART NO.	PART NAME	Q' T Y	/特 記 MODEL/REMARKS	ICA	APP.MOTOR SERIAL NO.
С	1	00			34663-7110M	アドバンサアーム ADVANCER ARM	01	NS25C2 NS30A3		-34083 -26552
N					34663-7111M	アドバンサブーム ADVANCER ARM	01	NS25C2 NS30A3	₿	34084- 26553-
	2	00			91531-0823M	スタツドボルト STUD BOLT	01	NS25C2,30A3		
	3	00	-		34563-7130M	ブツシング,アドバンサアーム BUSHING,ADVANCER ARM	02	NS25C2,30A3		- - -
	4	00			93046-0800M	M8ナイロンナツト M8 NYLON NUT	01	NS25C2,30A3		
	5	00	-		33466-2330M	ワッシャ WASHER	01	NS25C2,30A3 D8.1-D16-1.5 MM		
	6	00	-		92156-0525M	ストツバ,アドバンサアーム STOPPER,ADVANCER ARM	02	NS25C2,30A3		
С	7	00	-		93016-0500M	ナツト NUT	06	NS25C2 NS30A3		-34083 -26552
N					34505-0500M	ナット NUT	05	NS25C2 NS30A3	๎®	34084- 26553-
C	8	00			34605-2280M	ボールジョイント BALL JOINT	02	NS25C2 NS30A3		- 34 083 -26552
N					34605-2280M	ボールジョイント BALL JOINT	01	NS25C2 NS30A3	Ø	34084 26553
C	9	00		3	34505-2290M	キャップ,ボールジヨイント CAP,BALL JOINT	04	NS25C2 NS30A3		- 34 083 -26552
N					34505-2290M	キャツブ,ボールジョイント CAP,BALL JOINT	02	NS25C2 NS30A3	₿	34084- 26553-
	10	00			34663-7150M	ダドバンサリンクロッド ADVANCER LINK ROD	01	NS25C2,30A3		
с	11	00			34663-7170M	ハンドルリンクロッド HANDLE LINK ROD	01	NS25C2 NS30A3		-34083 -26552

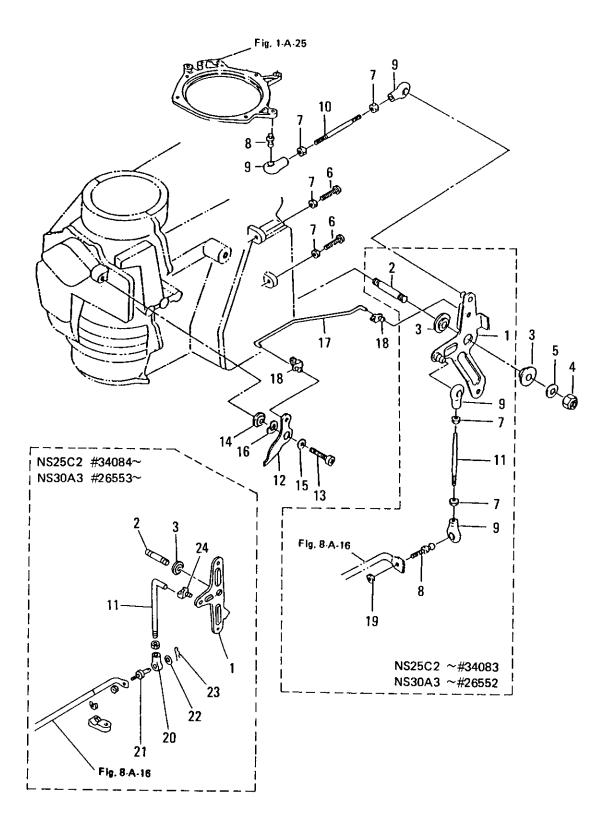
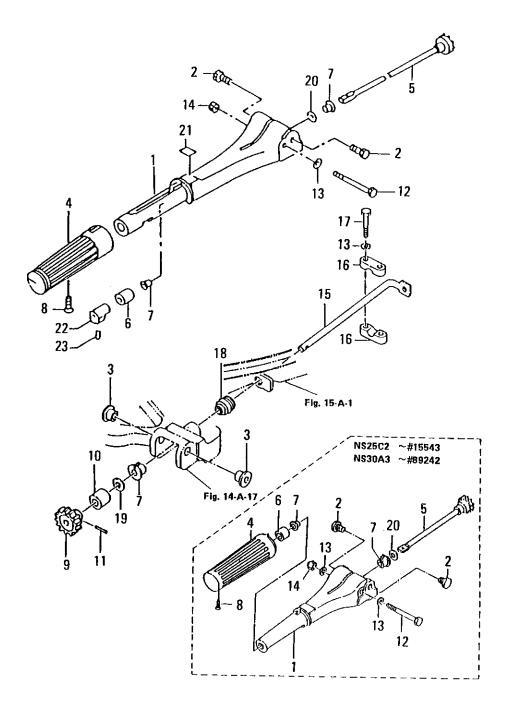


FIG. 7-A THROTTLE MECHANISM

区分	見出番号	部品番号	部 品 名 称 PART NAME	個数 Q' TY	機種 /特記 MODEL/REMARKS	互換性 1 C A	採廃号機 APP.MOTOR SERIAL NO.
NC	REF.NO.	PART NO.	PARI NAME	1 1	HUDEL/NERARKS	ICA	JENTRE NO.
N	11 00	- 3A163-7170M	リンクロッド LINK ROD 5-80L	01	NS25C2 NS30A3	₿	34084- 26553-
	12 00	- 34663-7180M	хруглад THROTTLE CAM	01	NS25C2,30A3		
	13 00	92153-0616M	スクリユ SCREW	01	NS25C2,30A3		
	14 00		ブツシング、スロツトルカム BUSHING,THROTTLE CAM	01	NS25C2,30A3		
	15 00	- 33266-3080M	ワッシャ,スロットルカム WASHER,THROTTLE CAM	01	NS25C2,30A3 D6.5-D16-1.5 MM		
	16 00	- 94143~1000M	ウェーブワツシヤ WAVE WASHER	01	NS25C2,30A3		
	17 00		スロットルリンクロッド THROTTLE LINK ROD	01	NS25C2,30A3		
	18 00	- 34505-2231M	D3.5ロッドスナップ D3.5 ROD SNAP	02	NS25C2,30A3		
	19 00	- 93013-0600M	ナツト NUT	01	NS25C2,30A3		
N	20 00	- 34605-2290M	ロッドショイント ROD JOINT	01	NS25C2 NS30A3		34084- 26553-
N	21 00		ケーブルビン CABLE PIN	01	NS25C2 NS30A3		34084- 26553-
N	22 00	- 35383-7190M	ワッシャ 8.5-18-1.6 WASHER 8.5-18-1.6	01	NS25C2 NS30A3		34084- 26553-
N	23 00	95163-0800M	Re> R PIN	01	NS25C2 NS30A3		34084- 26553-
N	24 00	34505-2240M	ロッドスナップ ROD SNAP	01	NS25C2 NS30A3		34084- 26553-



Fila Korr	• • • • • • • • • • • • • • • • • • •	AR HANULE 部品番号	部品名称	個數	機種	互換性	採廃号機
N C	REF,NO,	PART NO.	PART NAME	Q' TY	/特 記 MODEL/REMARKS	I C A	APP.MOTOR SERIAL NO.
	1 00 -	35063-0110M	ハンドルA HANDLE A	01	NS25C2 NS30A3		-15543 -89242
С		39863-0110M	ハンドルA HANDLE A	01	NS25C2 フ・ルー BLUE NS30A3 フ・ルー BLUE	₿	15544-36510 89243-28314
N		N9863-0110M	ハンドルA HANDLE A	01	NS25C2 2° V- GRAY NS30A3 2° V- GRAY	₿	36511- 28315-
	2 00 -	34663-2010M	ボルト,ハンドルA BOLT,HANDLE A	02	NS25C2,30A3		
	3 00 -	34563-2070M	カラー,ハンドルA COLLAR,HANDLE A	02	NS25C2,30A3		
	4 00 -	35063-0120M	グリツブ GR1P	01	NS30A3		-89242
		39863-0120M	グリップ GR1P	01	NS30A3	₿	89243-
		36363-0120M	グリツブ GRIP	01	NS25C2		-15543
		3A063-0120M	グリップ GRIP	01	NS25C2	₿	15544-
	5 00 -	35063-0410M	スロットルシヤフトA THROTTLE SHAFT A	01	NS25C2 NS30A3		-15543 -89242
		39863-0410M	スロットルシャフトA THROTTLE SHAFT A	01	NS25C2 NS30A3	몔	15544- 89243-
	6 00 -	34563-0480M	ラバー,スロットルシヤフトA RUBBER,THROTTLE SHAFT A	01	NS25C2,30A3		
	7 00 -	35063-0460m	プツシング,スロツトルシヤフトA BUSHING,THROTTLE SHAFT A	03	NS25C2,30A3	:	
	8 00 -	92083-0518M	スクリエ SCREW	01	NS25C2 NS30A3		-15543 -89242
		92183-0525M	スクリユ SCREW	01	NS25C2 NS30A3	₿	15544- 89243-
	9 00 -	34663-0640M	ユニハーサルビニオン UNIVERSAL PINION	01	NS25C2,30A3		

FIG. 8-A BAR HANDLE

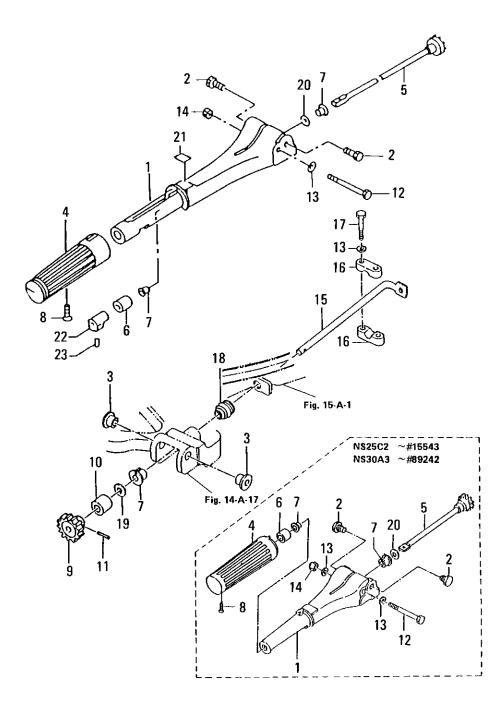
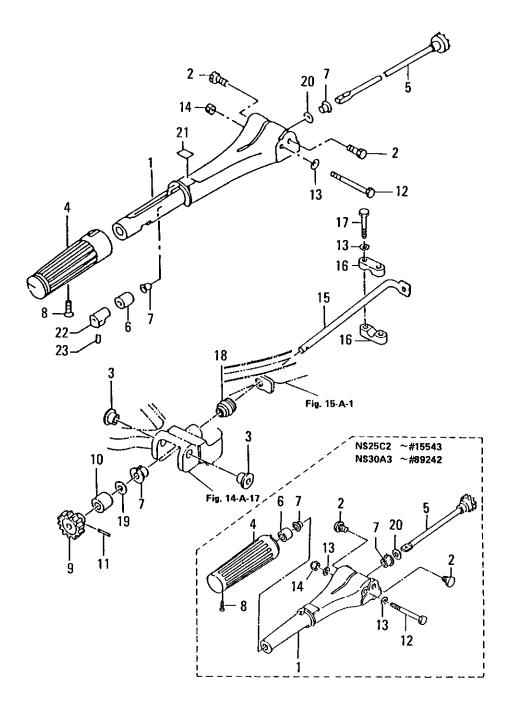


FIG. 8-A BAR HANDLE

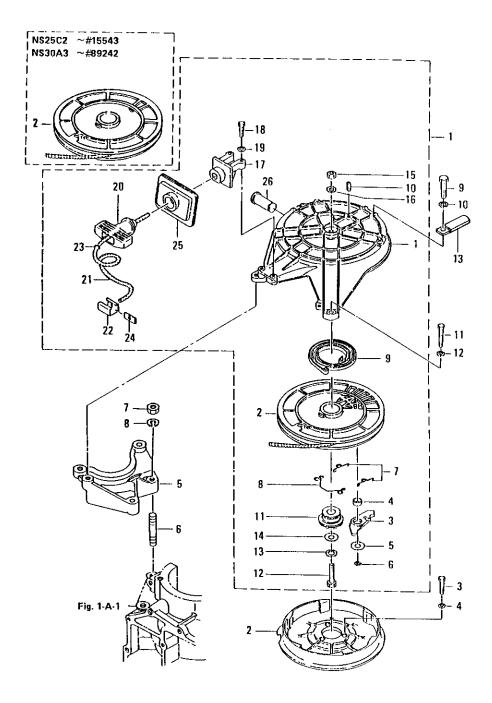
区分	見出番号	部	品番号	部品名称	個 数	機種	互换性	採廃号機 APP_MOTOR
NC	REF.NO.	Р	ART NO.	PART NAME	Q' TY	/特 記 MODEL/REMARKS	ICA	APP.MOTOR SERIAL NO.
	10 00		34663-0660M	カラー,ユニバーサルビニオン COLLAR,UNIVERSAL PINION	01	N525C2,30A3		
	11 00		95143-0414M	スプリングビン SPRING PIN	01	NS25C2,30A3		
	12 00		91013-0675M	ポルト BOLT	01	NS25C2,30A3		
	13 00		94013-0600M	ワッシャ WASHER	04	NS25C2 NS30A3		-15543 -89242
			94013-0600M	ワツシヤ WASHER	03	NS25C2 NS30A3		155 44- 89243-
	14 00		93043-0600M	M6ナイロンナツト M6 NYLON NUT	01	NS25C2,30A3		
с	15 00		34663-0611M	スロツトルシヤフトB THROTTLE SHAFT B	01	NS25C2 NS30A3		-34083 -26552
N			34663-0612M	スロットルシャフトB THROTTLE SHAFT B	01	NS25C2 NS30A3	©	34084- 26553-
	16 00		34563-0630M	サボータ, スロットルシヤフトB SUPPORTER, THROTTLE SHAFT B	02	N525C2,30A3		
	17 00		91013-0630M	ボルト BOLT	02	NS25C2,30A3		
	18 00		34566-2260M	プロメツト,スロツトルシヤフト GROMMET,THROTTLE SHAFT	01	NS25C2,30A3		
	19 00	$\left \left \right \right $	94013-0800M	ワッシャ、ユニバーサルビニオン WASHER,UNIVERSAL PINION	01	NS25C2,30A3		
	20 00		33261-3150M	ワツシヤ、スロツトルシヤフトB WASHER,THROTTLE SHAFT B	01	NS25C2 NS30A3	-	-15543 -89242
		-	94143-1000M	ウェーフフッシャ WAVE WASHER	01	NS25C2 NS30A3	₿	15544 89243-
	21 00		36972-0190M	スピード コントロール ラベル SPEED CONTROL LABEL	01	NS25C2 NS30A3		15544- 89243-
	22 00		39863-0530M	スペーサ スロットル シヤフト SPACER THROTTLE SHAFT	01	NS25C2 NS30A3		15544- 89243-



1 1 4	IG. OFA DAR HANDLE								
区分	見出番号	部品番号	部品名称	個數	機種	互换性	採廃号機		
NС	REF.NO.	PART NO.	PART NAME	Q' TY	MODEL/REMARKS	ICA	SERIAL NO.		
		PART NO.		Q' TY	機種 MODEL/REMARKS NS25C2 NS30A3		I APP.MOTOR L		

FIG. 8-A BAR HANDLE

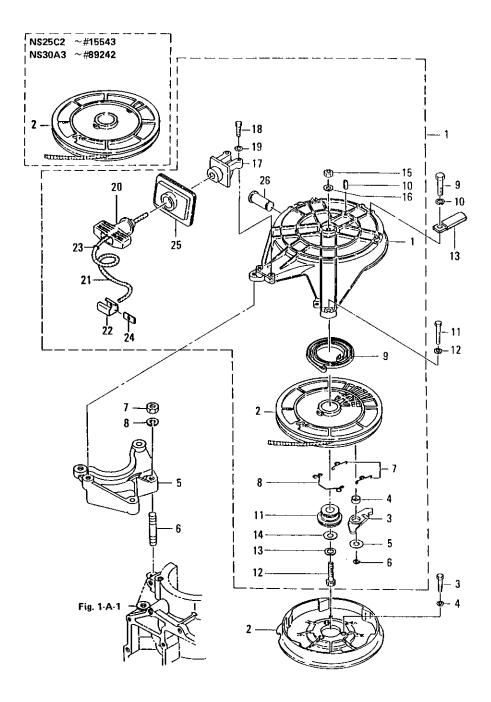




		リコイルスタージ	9
FIG.	9-a	RECOIL	STARTER

区分 NC	見出者 REF.N				阝品 番 PART		部 品 名 称 PART NAME	個政 Q' TY	機 種 /特 記 MODEL/REMARKS	互換性 ICA	採廃号機 APP,MOTOR SERIAL NO,
	1	00			34605	0001M	リコイルスタータアツシ RECOIL STARTER ASS`Y	01	NS25C2,30A3		
		01	H		34505	10 5 0M	ス <i>ター タ</i> ケース STARTER CASE	01	NS25C2,30A3		
		02	H		34505-	1040M	ישריע REEL	01	NS25C2 NS30A3	-	-15543 -89242
			H		34505-	10 4 1M	リール REEL	01	NS25C2 NS30A3	8	15544- 89243-
		03			34505-	0030M	ヴチェット RATCHET	01	NS25C2 NS30A3		-15883 -89552
					34505-	0031M	ラチェット RATCHET	01	NS25C2 NS30A3	Ô	15884- 89553-
		04	_		34505-	1350M	ブツシング , ラチエツト BUSHING , RATCHET	01	NS25C2 NS30A3		-15883 -89552
			_	-	34505-	1351M	ブツシング, ラチェツト14.68-15. 88-6 BUSHING, RATCHET 14.68- 15.88-6	01	NS25C2	©	15884-
		05	-		34505-	1220M	ワツシヤA,ラチェツト WASHER A,RATCHET	01	NS30A3 NS25C2,30A3 D6.5-D23-1.5 MM		89553-
		06			94533-	0500M	Eリング ラチェット E-RING,RATCHET	01	NS25C2,30A3		
		07	Η		34505-	1230M	ゔチェットガイドA RATCHET GUIDE A	02	NS25C2,30A3		
		08	H		34505-	1240M	ラチェツトガイドB RATCHET GUIDE B	01	NS25C2,30A3		
		09			34505-	0040M	スタータスブリング STARTER SPRING	01	NS25C2,30A3		
		10	H		95143-	0 3 16M	スプリングビン SPRING PIN	01	NS25C2,30A3		
		11	H		34505-	1320M	スタータシヤフト STARTER SHAFT	01	NS25C2,30A3		
		12	H		91014-	0830M	жин BolT	01	NS25C2,30A3		

FIG. 9-A RECOIL STARTER



9-A RECOIL STARTER

FIG	. 9)-A			COIL START	ER				
区分	見出輩	跱	_	đ	ß 品 番 号	部品名称	個数	機種 /特記	五换性	採廃号機 APP_MOTOR
N C	REF.N	0.	r	ł	PART NO.	PART NAME	Q' TY	/特 記 MODEL/REMARKS	1 C A	SERIAL NO.
	1	13			94132-0800M	スプリングワツシヤ SPRING WASHER	01	NS25C2,30A3		
		14			94011-0800M	ワツシ ヤ WASHER	01	NS25C2,30A3		
		15	-		93013-0800M	ታማ ኑ NUT	01	NS25C2,30A3		
		16	-		94011-0800M	ワツシヤ WASHER	01	NS25C2,30A3		
		17	H		33605-0140M	ガイド, <i>スタータローブ</i> GUIDE,STARTER ROPE	01	NS25C2,30A3		
		18	H		91013-0625M	ボルト BOLT	02	NS25C2,30A3		
		19	Η		94133-0600M	スプリングワツシヤ SPRING WASHER	02	NS25C2,30A3		
		20	Η		33805-0190M	スタータハンドル STARTER HANDLE	01	NS25C2,30A3		
	-	21			34505-0130M	スタータローブ STARTER ROPE	01	NS25C2,30A3		
		22	Η		33805-1310M	ローブアンカ ROPE ANCHOR	01	NS25C2,30A3		
		23	H		35005-1360M	ロリング,スタータローブ O-RING,STARTER ROPE	01	NS25C2,30A3 D2.5-D4.5		
		24			34505-1340M	ブレート、ローブアンカ PLATE,ROPE ANCHOR	01	NS25C2,30A3		
		25	-		34605-1161M	シールブレート,スタータ SEAL PLATE,STARTER	01	NS25C2,30A3		
		26			34505-2250M	シャフト,スタータロックレバー SHAFT,START LOCK LEVER	01	NS25C2,30A3		
	2	00	-		34505-9011M	スタータブーリ STARTER PULLEY	01	NS25C2,30A3		
	3	00			91011-0625M	ボルト BOLT	03	NS25C2,30A3		
	4	00			94132-0600M	スプリングワッシ ャ SPRING WASHER	03	NS25C2,30A3		
С	5	00			34605-1010M	スタータブラケツト STARTER BRACKET	01	NS25C2 プルー BLUE NS30A3 プルー BLUE		-36510 -28314
					<u> </u>			l	<u> </u>	

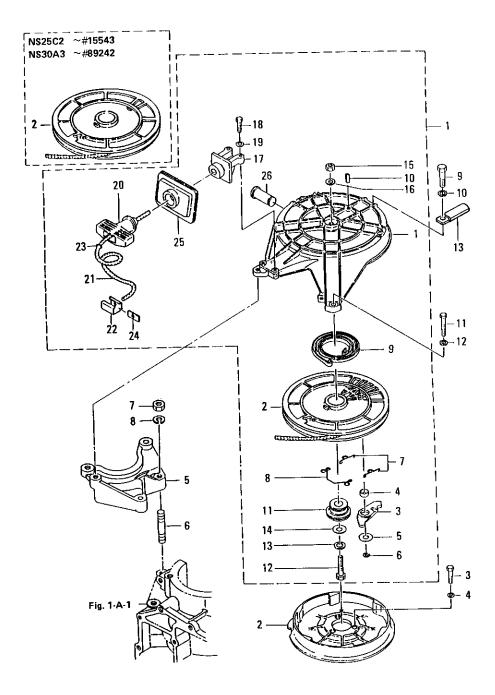
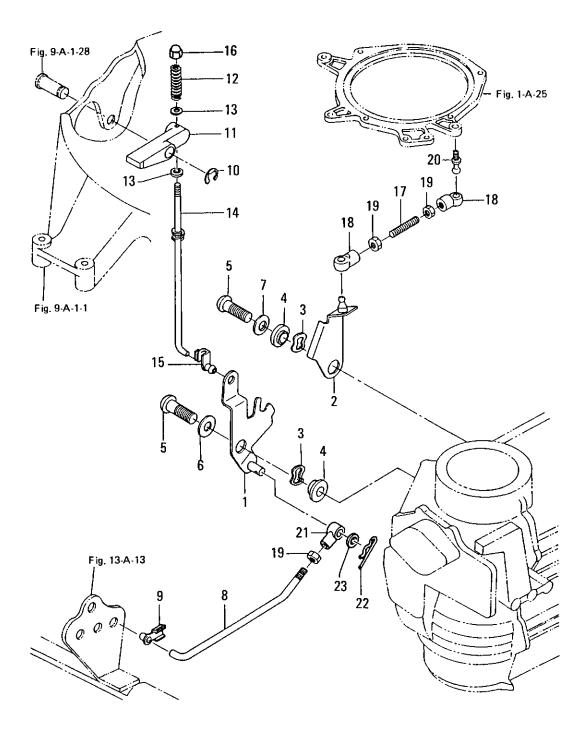
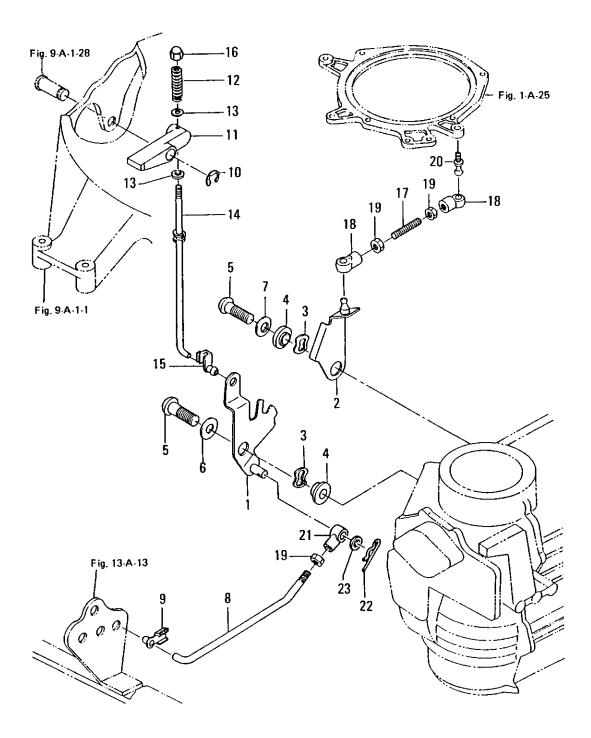


FIG. 9-A RECOIL STARTER

КЭ NC	見出番号 REF.NO.		3 品番号 ART NO.	部 品 名 称 PART NAME	個数 Q' TY	機種 特記 MODEL/REMARKS	互換性 ICA	採廃号機 APP.MOTOR SERIAL NO.
N	5 00		S4605-1010M	スタータブラケット STARTER BRACKET	01	NS25C2 2* v- gray NS30A3 2* v- gray	₿	36511- 28315-
	6 00		91534-0825M	スタッドポルト STUD BOLT	02	NS25C2,30A3		
	7 00		93011-0800M	+ур NUT	02	NS25C2,30A3		
	8 00		94011-0800M	ワツシヤ WASHER	02	NS25C2,30A3		
	9 00	οΗΠ	91013-0830M	жина BOLT A	01	N525C2,30A3		
	10 00	0	94133-0800M	スプリングワツシヤ SPRING WASHER	01	NS25C2,30A3		
	11 00	0	91013-0625M	ポルトB BOLT B	02	NS25C2,30A3		
	12 00	0411	94133-0600M	スプリングワツシヤ SPRING WASHER	02	NS25C2,30A3		
	13 00	0	34506-9710M	クランプ9-12U CLAMP 9-12U	01	NS25C2 NS30A3		27906- 21031-



	T				Lut er		
<mark>የ</mark> א	見出番号	部品番号	部品名称	個数 Q' TY	機 種 /特 記 MODEL/REMARKS	五換性	採廃号機 APP.MOTOR SERIAL NO.
NC	REF.NO.	PART NO.	PART NAME	ΤΥ	MODEL/REMARKS	ICA	SERIAL NU.
	1 00	34605-2111M	ロックアーム,スタータ LOCK ARM,STARTER	01	NS25C2,30A3		
	2 00 -	34605-2130M	ストツブプーム,スロツトル STOP ARM,THROTTLE	01	NS25C2,30A3		
	3 00 -	94143-1000M	ウエーブワツシャ WAVE WASHER	02	NS25C2,30A3		
	4 00 -	34605-2120M	ブツシング,スタータロツクアーム BUSHING,STARTER LOCK ARM	02	NS25C2,30A3		
	5 00 -	92153-0620M	スクリユ SCREW	02	NS25C2,30A3		
	6 00 -	33266-3080M	ワツシヤ <i>,スタータロツク</i> アーム WASHER,STARTER LOCK ARM	01	NS25C2,30A3 D6.5-D16-1.5 MM		
	7 00 -	94013-0600M	ワッシャ WASHER	01	NS25C2,30A3		
	8 00 -	34605-2220M	ロッド <i>、スタークロツクアーム</i> ROD,STARTER LOCK ARM	01	NS25C2,30A3		
	9 00 -	34505-2240M	D5ロッドスナップ D5 ROD SNAP	01	NS25C2,30A3		
	10 00 -	94533-0600M	Eリング,スタークロツクレバー E-RING,STARTER LOCK LEVER	01	NS25C2,30A3		
	11 00 -	34505-2260M	レバー,スタータロツク LEVER,STARTER LOCK	01	NS25C2,30A3		
	12 00 -	34505-2160M	スプリング,スタータロツク SPRING,STARTER LOCK	01	NS25C2,30A3		
	13 00 -	94013-0400M	ワツシヤ WASHER	02	NS25C2,30A3		
	14 00 -	34605-2171M	ロッド, <i>スタータロック</i> (SWッキ) ROD,STARTER LOCK (WITH SPRING WASHER)	01	NS25C2,30A3		
	15 00 -	34505-2231M	D3.5ロッドスナツブ D3.5 ROD SNAP	01	NS25C2,30A3		
	16 00 -	34605-2090M	キャツブ, スタータロックレバー CAP,STARTER LOCK LEVER	01	NS25C2,30A3		
	17 00 -	34605-2210M	םשר, גפשרתגרשדים ROD, THROTTLE STOP ARM	01	NS25C2,30A3		
	18 00	34505-2290M	キャツブ,ボールジョイント CAP,BALL JOINT	03	NS25C2,30A3		



区 NC	見出番号 REF_NO.	部 品 番 号 PART NO.	部 品 名 称 PART-NAME	個数 Q' TY	機 種 /特 記 MODEL/REMARKS	互換性 ICA	採廃号機 APP.MOTOR SERIAL NO.
	19 00		ታッኑ NUT	03	NS25C2,30A3		
	20 00		ボールジョイント BALL JOINT	01	NS25C2,30A3		
	21 00		D5ロッドジョイント D5 ROD JOINT	01	NS25C2,30A3		
	22 00		スナツブリング SNAP RING	01	NS25C2,30A3		
	23 00	- 35383-7190M	ワツシヤ WASHER	01	NS25C2,30A3 D8.5-D18-1.6 MM		

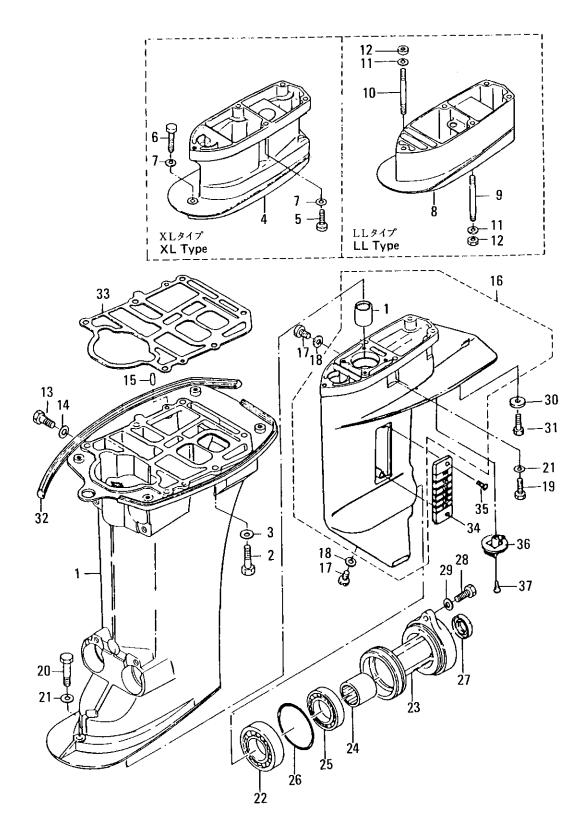


FIG. 11-A DRIVESHAFT HOUSING.GEAR CASE

区 NC	見出番号 REF.NO.	部品番号 PART NO.	部 品 名 称 PART NAME	個做 Q' TY	機 種 /特 記 MODEL/REMARKS	五換性 ICA	採廃号機 APP.MOTOR SERIAL NO.
C	1 00		ドライブシヤフトハウジングS DRIVE SHAFT HOUSING S	01	NS25C2 ブル- BLUE NS30A3 ブル- BLUE		-36510 -28314
N		- N4661-0202M	ドライブシヤフトハウジングS DRIVE SHAFT HOUSING S	01	NS25C2 2* v– GRAY NS30A3 2* v– GRAY	₿	36511- 28315-
С			ドライブシャフトハウジングL DRIVE SHAFT HOUSING L	01	NS25C2 フ*ルー BLUE NS30A3 フ*ルー BLUE		-36510 -28314
N		- N4661-0302M	ドライブシャフトハウジングL DRIVE SHAFT HOUSING L		NS25C2 2° d- GRAY NS30A3 2° d- GRAY	₿	36511- 28315-
	2 00		жл н BOLT	06	NS25C2,30A3		
	3 00		ワッシャ WASHER	06	NS25C2,30A3 D8.1-D16-1.5 MM		
с	4 00		エクステンションハウジングXL EXTENSION HOUSING XL	01	NS25C2 フ・ルー BLUE NS30A3 フ・ルー BLUE		-36510 -28314
N			ェクステンシヨンハウジングXL EXTENSION HOUSING XL	01	NS25C2 2°V- GRAY NS30A3 2°V- GRAY	₪	36511- 28315-
	5 00		ボルトA BOLT A	04	NS25C2,30A3		
	6 00		ボルトB BOLT B	01	NS25C2,30A3		
	7 00		ワツシヤ WASHER	05	NS25C2,30A3 D8.1-D16-1.5 MM		
С	8 00		ェクステンシヨンハウジングLL EXTENSION HOUSING LL	01	NS25C2 ブル- BLUE NS30A3 ブル- BLUE		-36510 -28314
N		N4661-1200M	ェクステンションハウシングしし EXTENSION HOUSING LL	01	NS25C2 7° V- GRAY NS30A3 7° V- GRAY	₿	36511- 28315-



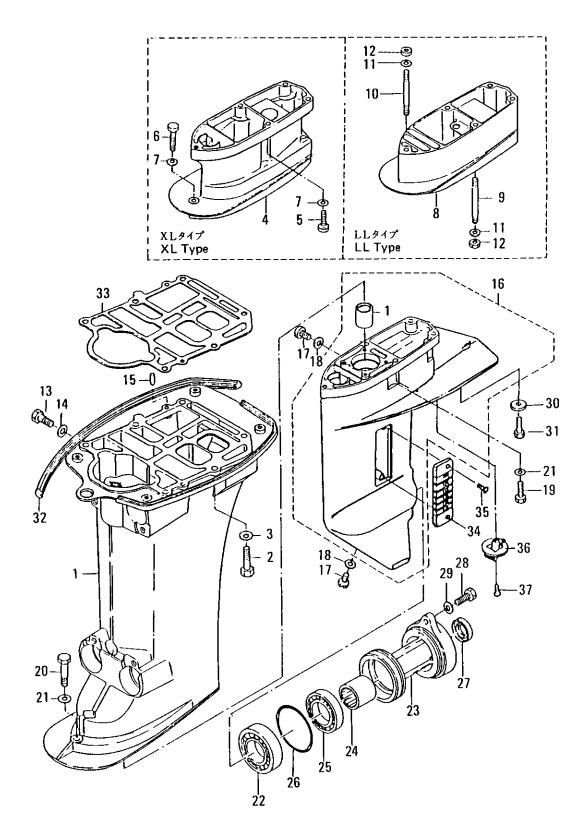
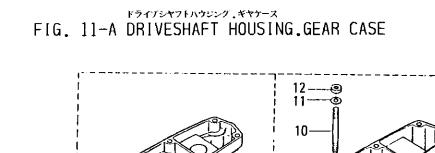
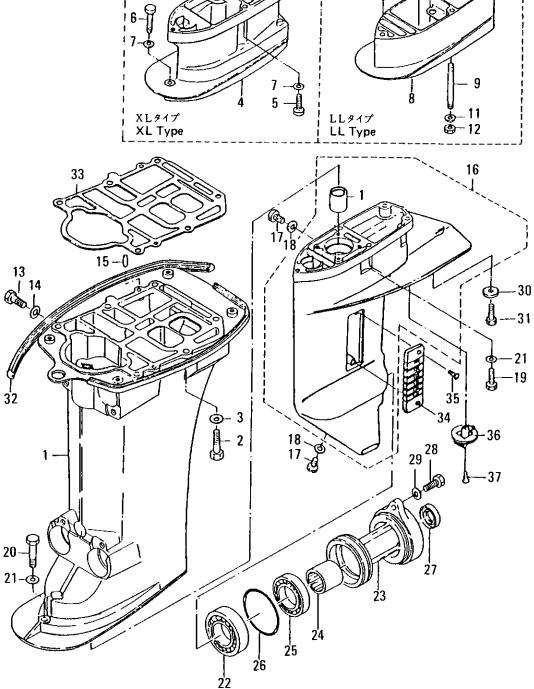


FIG. 11-A DRIVESHAFT HOUSING.GEAR CASE

	• • •	~				OUSTNU, UEAN CASE				
K 9	見出番	号		풉	彩品番号	部品名称	個数	機種	互换性	採廃号機
NC	REF.NO).		r	PART NO.	PART NAME	Q' TY	/特 記 MODEL/REMARKS	ICA	APP.MOTOR SERIAL NO.
	9	00			34661-1110M	スタツドボルトA STUD BOLT A	04	NS25C2,30A3		
	10				34661-1120M	スタツドボルトB STUD BOLT B	01	NS25C2,30A3		
	11	00			33466-2330M	ワツシ ヤ WASHER	05	NS25C2,30A3 D8.1-D16-1.5 MM		
	12	00	_		93013-0800M	ナツト NUT	05	NS25C2,30A3		
	13	00	-		91064-0808M	ウオータブラグ WATER PLUG	01	N525C2,30A3		
	14	00	$\left \right $		33260-0060M	ガスケツト,ウオータブラグ GASKET,WATER PLUG	01	NS25C2,30A3		
	15	00	-		34501-1110M	エンジンノツク ENGINE KNOCK	02	NS25C2,30A3		
с	16	00			34660~0005M	ギヤケースアツシ GEAR CASE ASS`Y	01	NS25C2 フ・ルー BLUE NS30A3 フ・ルー BLUE		-36510 -28314
N					N4660-0005M	ギダケースアツシ GEAR CASE ASS`Y	01	NS25C2 2° V- GRAY NS30A3 2° V- GRAY	₿	36511- 28315-
		01			34660-2110M	ペアリング、ドライブシヤフト BEARING,DRIVE SHAFT	01	NS25C2,30A3		
	17	00	-		33260-0050M	オイルブラグ OIL PLUG	02	NS25C2,30A3		
	18	00	- 1		33260-0060M	ガスケット,オイルブラグ GASKET,OIL PLUG	02	NS25C2,30A3		
	19	00	-		91613-0835M	ボルトム,ギヤケース BOLT A,GEAR CASE	04	NS25C2,30A3		
	20	00			91613-0840M	ボルトB , ギヤケース BOLT B, GEAR CASE	01	NS25C2,30A3 トランサム(S) TRANSOM(S)		
					91613-0845M	ポルトB、ギャケース BOLT B,GEAR CASE	01	NS25C2,30A3 トランサム(L,XL) TRANSOM(L & XL)		
	21	00	-		33466-2330M	ワッシャ WASHER	05	NS25C2,30A3 D8.1-D16-1.5 MM		





ドライブシャフトハウシング・ギャケース FIG. 11-A DRIVESHAFT HOUSING.GEAR CASE

区分	見出る	号	部品番号		形晶 番号	部品名称	個数		互换性	採廃号機		
NC	REF.NO.		REF.NO.		0. I		PART NO.	PART NAME	Q' TY	く特 記 MODEL/REMARKS	1 C A	APP.MOTOR SERIAL NO.
-				Π								
	22	00	-		34660-2150M	ペアリング、ペペルギャA BEARING,BEVEL GEAR A	01	NS25C2,30A3				
С	23	00			34660-1015M	ハウシング、ブロベラシヤフト HOUSING,PROPELLER SHAFT	01	NS25C2 プルー BLUE NS30A3 プルー BLUE		-36510 -28314		
N			_		N4660-1015M	ハウジング、プロペラシヤフト HOUSING,PROPELLER SHAFT	01	NS25C2 2°V- GRAY NS30A3 2°V- GRAY	₿	36511- 28315-		
	24	00	-		34660-1020M	ペアリング,ブロペラシヤフト BEARING,PROPELLER SHAFT	01	NS25C2,30A3				
	25	00			96010-6205M	ペアリング, ペペルギヤC BEARING, BEVEL GEAR C	01	NS25C2,30A3				
	26	00	_		33260-1030M	ロリング,ブロペラシヤフトハウジング O-RING,PROPELLER SHAFT HOUSING	01	NS25C2,30A3 D3-D62.5				
	27	00	-		34660~1110M	オイルシール、プロペラシヤフト OIL SEAL,PROPELLER SHAFT	01	NS25C2,30A3 D18-D28-8MM				
	28	00			91013-0830M	жль BOLT	02	NS25C2,30A3				
	29	00			33466-2330M	ワツシヤ WASHER	02	NS25C2,30A3 D8.1-D16-1.5 MM				
	30	00			33860-2181M	J-K ANODE	01	NS25C2,30A3				
	31	00	-		91013-0616M	ポルト BOLT	01	NS25C2,30A3				
	32	00	_		34667-1160M	シールラバー,モータカバーロワ SEAL RUBBER,MOTOR COVER LOWER	02	NS25C2,30A3				
	33	00			34601-3030M	ガスケット・エンジンペース GASKET,ENGINE BASE	01	NS25C2,30A3				
	34	00			34660-2065M	ウオータストレーナ WATER STRAINER	02	NS25C2,30A3				
	35	00	-		92063-0510M	スクリユ SCREW	04	NS25C2,30A3				
	36	00			34660-2045M	サブウオータストレーナ SUB WATER STRAINER	01	NS25C2,30A3				

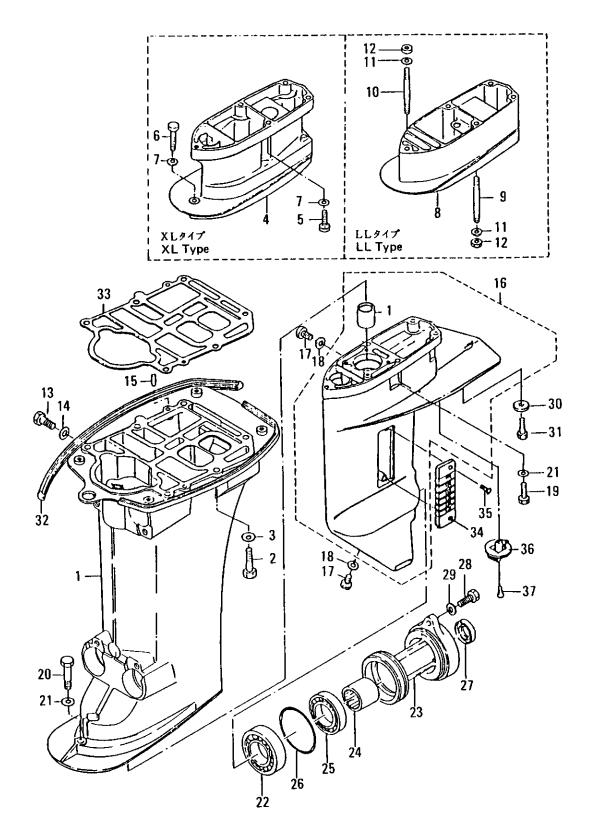
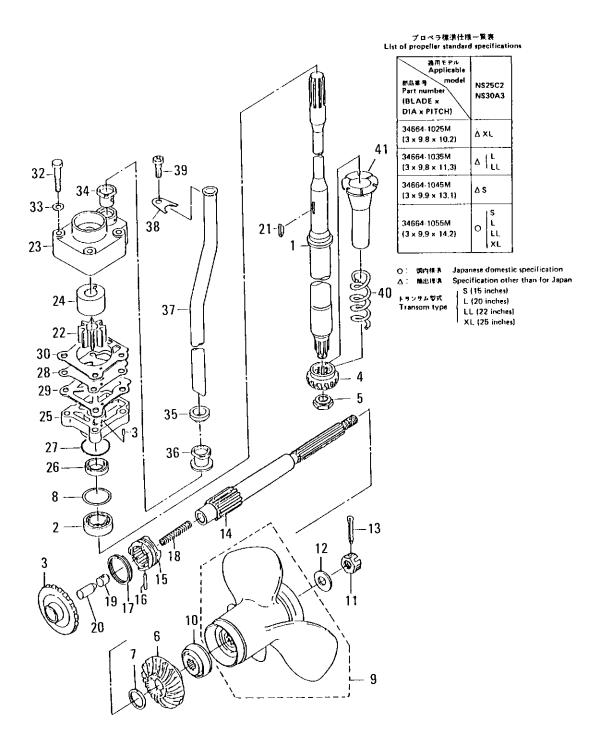
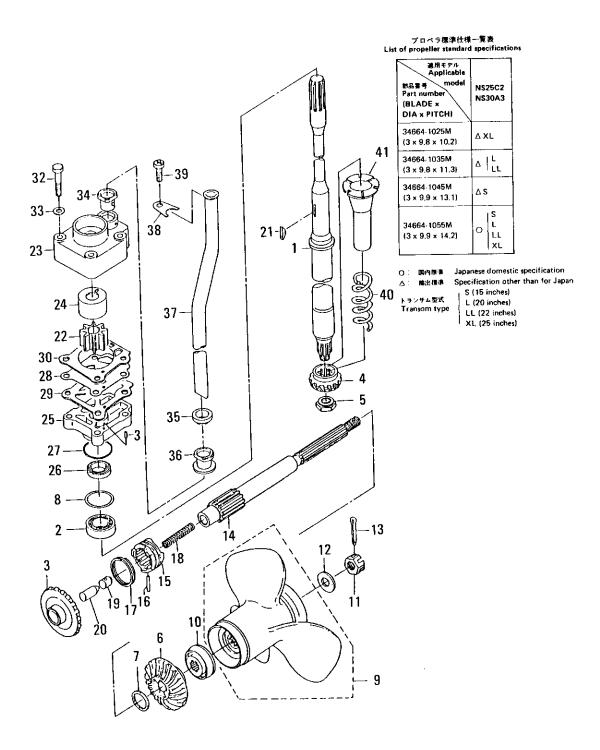


FIG. 11-A DRIVESHAFT HOUSING.GEAR CASE

								141	1		
区分	見出る				阝品 番 号	部品	名称	個数 Q	機 種 /特 記 MODEL/REMARKS	互換性	採廃号機 APP.MOTOR SERIAL NO.
N C	REF.N	٥.		ł	ART NO.	PART	NAME	Q' TY	MODEL/REMARKS	ICA	SERIAL NO.
	37	00			92083-0625M	スクリユ SCREW		01	NS25C2,30A3		
		:									

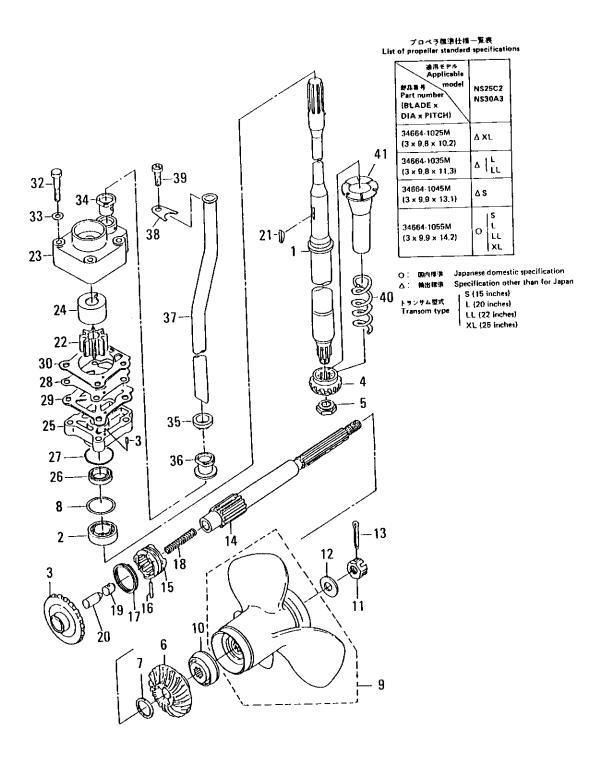


KSF	見出省	导		Ě	8 品 番 号	部品名称	個数	機種	五換性	採廃号機
NC	REF.NO).	_	ł	PART NO.	PART NAME	Q' TY	/特 記 MODEL/REMARKS	ICA	APP.MOTOR SERIAL NO.
	1	00			34664-3015M	ドライブシヤフトS DRIVE SHAFT S	01	NS25C2,30A3		
			_		34664-3025M	ドライブシヤフトL DRIVE SHAFT L	01	NS25C2,30A3		
			-		34664-3045M	ドライブシャフトLL DRIVE SHAFT LL	01	NS25C2,30A3		
					34664-3035M	ドライブシャフトXL DRIVE SHAFT XL	01	NS25C2,30A3		
	2	00			34660-2130M	ペデリングB,ドライブシヤフト BEARING,B,DRIVE SHAFT	01	NS25C2,30A3		
	3	00			34664-0100M	ペペルギャA(ブツシングツキ) BEVEL GEAR A (WITH BUSHING)	01	NS25C2,30A3		
	4	00	-		34664-0200M	ベベルギヤB BEVEL GEAR B	01	NS25C2,30A3		
	5	00			34664-0271M	ナツト、ペヘルギヤB NUT,BEVEL GEAR B	01	NS25C2,30A3		
	6	00			34664-0300M	ベベルギャC BEVEL GEAR C	01	NS25C2,30A3		
	7	00			34664-0320M	ワツシヤ,ベベルギヤC WASHER,BEVEL GEAR C	01	NS25C2,30A3 D18.1-D24-1. 5MM		
	8	00			34664-0230M	シム、バツクラツシュアジヤスト SHIM,BACKLASH ADJUSTER	AR	NS25C2,30A3 T=0.1,0.15,0 .3,0.5		
	9	00	_		34664-1055M	プロペラ14(E) PROPELLER 14 (E)	01	NS25C2,30A3		
					34664-1045M	プロペラ13(D) PROPELLER 13 (D)	01	NS25C2,30A3		
					34664-1035M	プロペラ11(C) PROPELLER 11 (C)	01	NS25C2,30A3		
					34664-1025M	プロペラ10(B) PROPELLER 10 (B)	01	NS25C2,30A3		
					34664-1015M	プロペラ9(A) PROPELLER 9 (A)	01	NS25C2,30A3		
					34664-1065M	プロベラ8(F) PROPELLER 8 (F)	01	NS25C2,30A3		
	10	00			34664-2315M	スラストホルダ,ブロペラ THRUST HOLDER,PROPELLER	01	NS25C2,30A3		



トランスミッション・ウオーダボンブ FIG. 12-A TRANSMISSION、WATER PUMP

									(d)		un en El 144				
区分	見出番	1				見出番号		ä	18 品 番	号	部品名称	個数 0'	機 種 /特 記	互換性	採廃号機 APP.MOTOR SERIAL NO.
NC	REF.NC).		ł	PART	NO.	PART NAME	Q' TY	/特 記 MODEL/REMARKS	1 C A	SERIAL NO.				
	11	00	1		34664-1	1215M	ナット,ブロペラ NUT,PROPELLER	01	NS25C2,30A3						
	12	00			34664-1	1245M	ワツシャ, ブロペラ WASHER, PROPELLER	01	NS25C2,30A3						
	13	00	-		95153-2	2 528 M	スプリットピン SPLIT PIN	01	NS25C2 NS30A3		-28285 -21250				
					95153-0	0 322 M	スプリットピン SPLIT PIN	01	NS25C2 NS30A3	©	28286- 21251-				
	14	00			34664-2	2116M	プロペラシャフト PROPELLER SHAFT	01	N525C2,30A3						
	15	00	-		34664-2	21 5 1M	クラッチ CLUTCH	01	NS25C2,30A3						
	16	00	-		34664-2	2180M	2797еv CLUTCH PIN	01	NS25C2,30A3						
	17	00	-		34664-2	2190M	スナツブ,クラツチピン SNAP,CLUTCH PIN	01	NS25C2,30A3						
	18	00	-		33264-2	2210M	クラツチスプリング CLUTCH SPRING	01	NS25C2,30A3						
	19	00	_		35064-2	2220M	スブリングホルダ,クラツチ SPRING HOLDER,CLUTCH	01	NS25C2,30A3						
	20	00			34664-2	2231M	プツシュロツド,クラツチ PUSH ROD,CLUTCH	01	N525C2,30A3						
	21	00	-		33265-0	0220M	キー,ボンブインペラ KEY,PUMP IMPELLER	01	NS25C2,30A3						
	22	00	-		34565-0	0210M	インペラ,ウオータボンブ IMPELLER,WATER PUMP	01	NS25C2,30A3						
	23	00			34865-0	0161M	ボンプケース PUMP CASE	01	NS25C2,30A3						
	24	00			34865-0	0110M	ライナー,ボンブケース LINER,PUMP CASE	01	NS25C2,30A3						
	25	00			34665-0	0171M	ボンプケースロワ PUMP CASE,LOWER	01	NS25C2,30A3						
	26	00			34665-(01 30M	オイルシール,ボンブケース OIL SEAL,PUMP CASE	01	NS25C2,30A3 D17-D30-9MM						
	27	00			33662-4	4150M	ロリング,ポンプケースロワ O-RING,PUMP CASE LOWER	01	NS25C2,30A3 D3.5-D36						



区分	見出番号	÷	部品番号	部品名称	個數 Q'	機 種 /特 記	互换性	採廃号機 APP_MOTOR
N C	REF,NO.	+	PART NO.	PART NAME	Q' TY	/特 記 MODEL/REMARKS	ICA	APP.MOTOR SERIAL NO.
	28 0	0	34865-0250M	ガイドブレート、ウオーダボンブ GUIDE PLATE,WATER PUMP	01	NS25C2,30A3		
	29 0	0	34865-0291M	ガスケット,ボンブガイドブレート GASKET,PUMP GUIDE PLATE	01	NS25C2,30A3		
	30 0	0 -	34865-0180M	ガスケツト,ボンブケース GASKET,PUMP CASE	01	NS25C2,30A3		
	31 0	0	33465-0120M	ノツク,ボンブケース KNOCK,PUMP CASE	02	NS25C2,30A3 D4-D40MM		
	32 0	0	91013-0652M	жルト BOLT	04	NS25C2,30A3		
	33 0	0	94013-0600M	ワツシ ヤ WASHER	04	NS25C2,30A3		
	34 0	₀┝┥	33465-0140M	シールラバーロワ,ウオータバイプ SEAL RUBBER LOWER,WATER PIPE	01	NS25C2,30A3		
	35 0	0	34665-2060M	シールラバーアツバ,ウオータバイブ SEAL RUBBER UPPER,WATER PIPE	01	NS25C2,30A3		
	36 0	0	34665-2040M	ロックラバー,ウオータバイブ LOCK RUBBER,WATER PIPE	01	NS25C2,30A3		
	37 0	₀╞	34665-1000M	ウオータバイプS WATER PIPE S	01	NS25C2,30A3		
			34665-1100M	ウオータバイプL WATER PIPE L	01	NS25C2,30A3		
		H	34665-1300M	ウォータバイプLL WATER PIPE LL	01	NS25C2,30A3		
		H	34665-1200M	ウォータバイブXL WATER PIPE XL	01	NS25C2,30A3		
	38 0		34665-2030M	ロツクブレート、ウオータバイブ LOCK PLATE, WATER PIPE	01	NS25C2,30A3		
	39 0		91043-0610M	жль BOLT	01	NS25C2,30A3		
	40 0		34664-3270M	スプリング、ドライブシヤフト SPRING,DRIVE SHAFT	01	NS25C2,30A3		
	41 0		34664-3280M	パイプ,ドライブシヤフト PIPE,DRIVE SHAFT	01	NS25C2,30A3		
				· · · · · · · · · · · · · · · · · · ·				

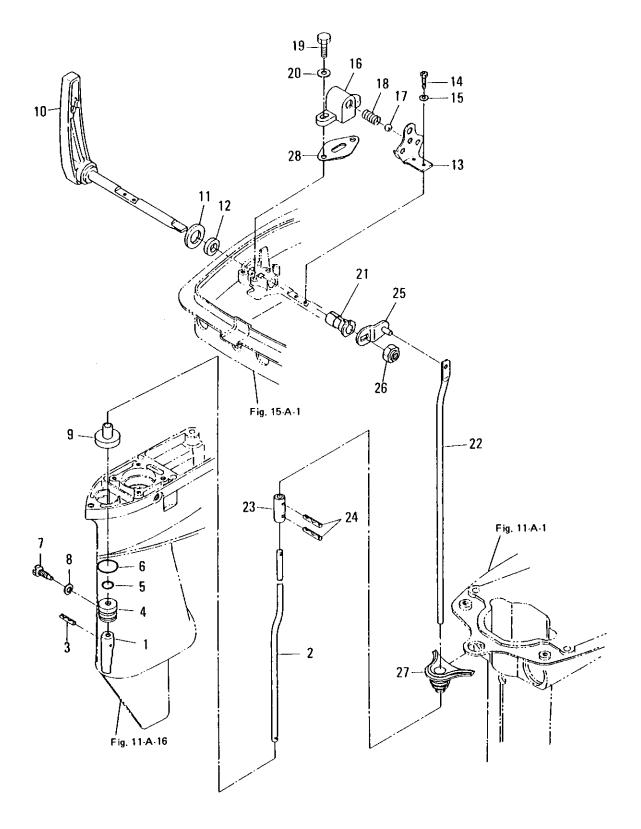


FIG. 13-A GEAR SHIFT

上 区分				部品名称	個數	機種	互換性	採廃号機
NC			ART NO.	PART NAME	Q' TY	/特記 MODEL/REMARKS	I C A	APP.MOTOR SERIAL NO.
	1 00	-	34666-0110M	<i>ሳቅንንታወል</i> CLUTCH CAM	01	NS25C2,30A3		
	2 00		34666-0120M	カムロツドS CAM ROD S	01	NS25C2,30A3		
·			34666-0130M	<i>ታሬ</i> ወማ೯L CAM ROD L	01	NS25C2,30A3		
		$\left \right $	34666-0150M	カムロツドレL CAM ROD LL	01	NS25C2,30A3		
			34666-0140M	<u>መሬወማ</u> የXL CAM ROD XL	01	NS25C2,30A3		
	3 00		95142-0312M	スプリングピン SPRING PIN	01	NS25C2,30A3 D3-12MM		
	4 00		34666-0310M	ブツシング,カムロツド BUSHING,CAM ROD	01	NS25C2,30A3		
	5 00		33266-0210M	ロリングA O-RING A	01	NS25C2,30A3 D2.4-D5.8		
	6 00		33166-0230M	ロリングB O-RING B	01	NS25C2,30A3 D2.4-D11.0		
	7 00		30166-0240M	ストツバ,カムシヤフトブツシング STOPPER,CAM SHAFT BUSHING	01	NS25C2,30A3		
	8 00		30166-0250M	ガスケツト,カムシヤフトブツシング GASKET,CAM SHAFT BUSHING	01	NS25C2,30A3		
	9 00		34666-0370M	ホルダ,カムロツド HOLDER,CAM ROD	01	NS25C2,30A3		
	10 00		34666-1100M	シフトレバー SH1FT LEVER	01	NS25C2,30A3		
	11 00		34666-1380M	スペーサ, シフトレバー SPACER,SHIFT LEVER	01	NS25C2,30A3 D8.2-D26-3MM		
	12 00		34566-1370M	オイルシール、シフトレバー OIL SEAL,SHIFT LEVER	01	NS25C2,30A3 D10-D20-4MM		
	13 00		34666-1210M	ストツバブレート, シフトレバー STOPPER PLATE, SHIFT LEVER	01	NS25C2,30A3		
	14 00		91043-0512M	жль BOLT	02	NS25C2,30A3		
	15 00		94133-0500M	スプリングワツシヤ SPRING WASHER	02	NS25C2,30A3		

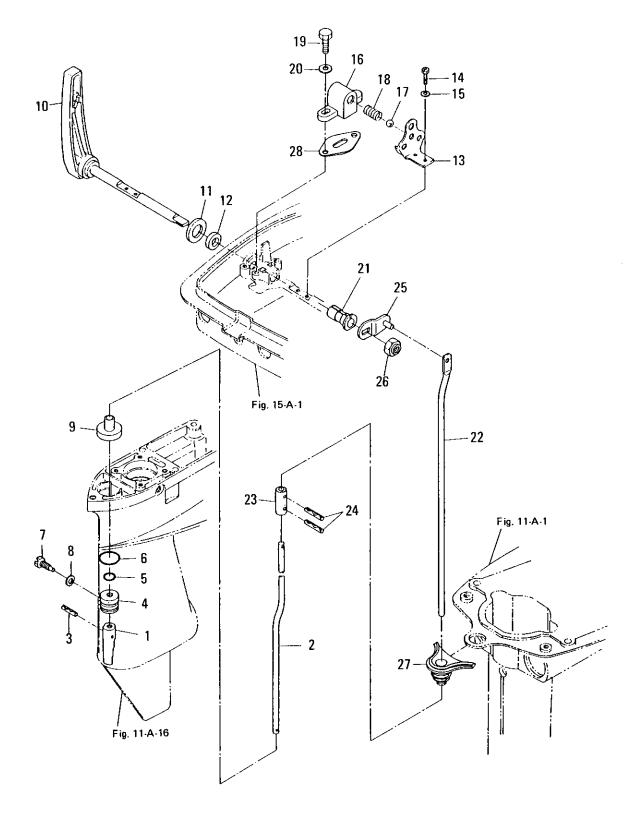
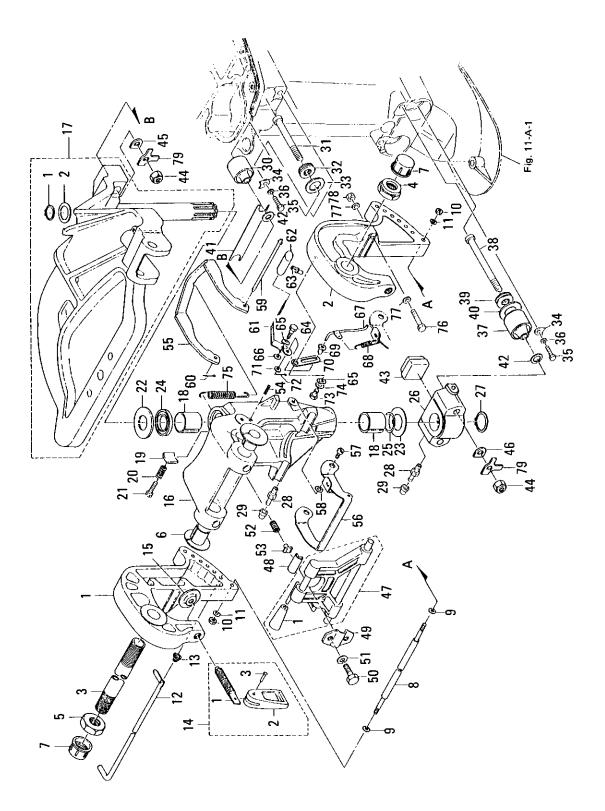


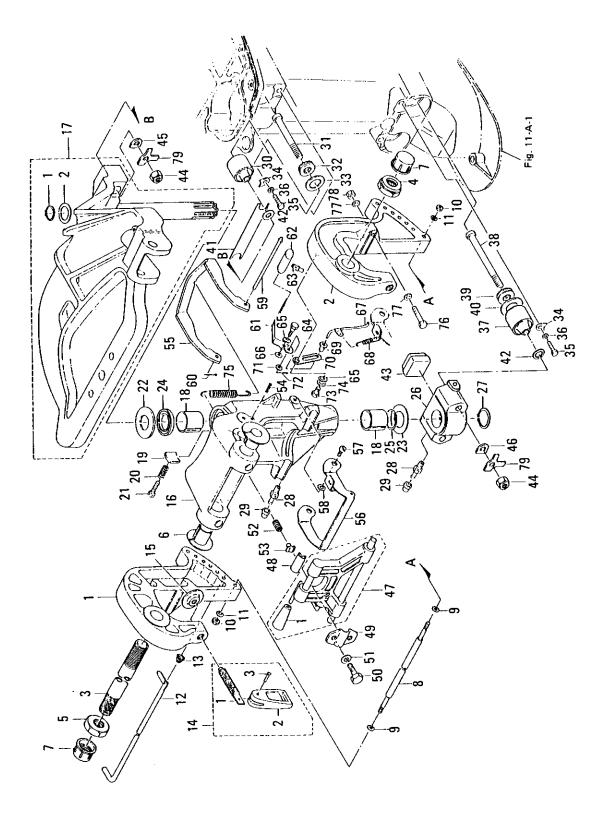
FIG. 13-A GEAR SHIFT

	-									掀廊巨栅
区分	見出輩				3 品番号	部品名称	個数 Q' TY	機 種 /特 記 MODEL/REMARKS	五換性	採廃号機 APP.MOTOR SERIAL NO.
N C	REF.N	0.		P	PART NO.	PART NAME	ТҮ	MUDEL/HEMARKS	ICA	SENIAL NU.
	16	00			34566-1150M	ホルダ、シフトレバーストツバ HOLDER,SHIFT LEVER STOPPER	01	NS25C2,30A3		
	17	00	I	-	96502-1605M	ストツバ、シフトレバー STOPPER,SH1FT LEVER	01	NS25C2,30A3		
	18	00			33266-1120M	スプリング、シフトレバーストツバ SPRING,SHIFT LEVER STOPPER	01	NS25C2,30A3		
	19	00			91013-0616M	жль BOLT	02	NS25C2,30A3		
	20	00			94013-0600M	ワツシヤ WASHER	02	NS25C2,30A3		
	21	00			34667-1010M	ブツシング、シフトレバー BUSHING,SHIFT LEVER	01	NS25C2,30A3		
	22	00			34666-2111M	STIFT ROD	01	NS25C2,30A3		
	23	00			34666-2410M	ジヨイント,シフトロツド JOINT,SHIFT ROD	01	N525C2,30A3		
	24	00	Η		95143-0312M	スプリングピン SPRING PIN	02	NS25C2,30A3 D3-12MM		
	25	00			34666-2251M	シフトロツドレバー SHIFT ROD LEVER	01	NS25C2,30A3		
	26	00	H		93043-1000M	M10ナイロンナット M10 NYLON NUT	01	NS25C2,30A3		
	27	00			34666-2260M	グロメット、シフトロッド GROMMET,SHIFT ROD	01	NS25C2,30A3		
	28	00			34566-1190M	シム,シフトレバーストツバホルダ SHIM,SHIFT LEVER STOPPER HOLDER	AR	NS25C2,30A3 T=0.2		
					4					

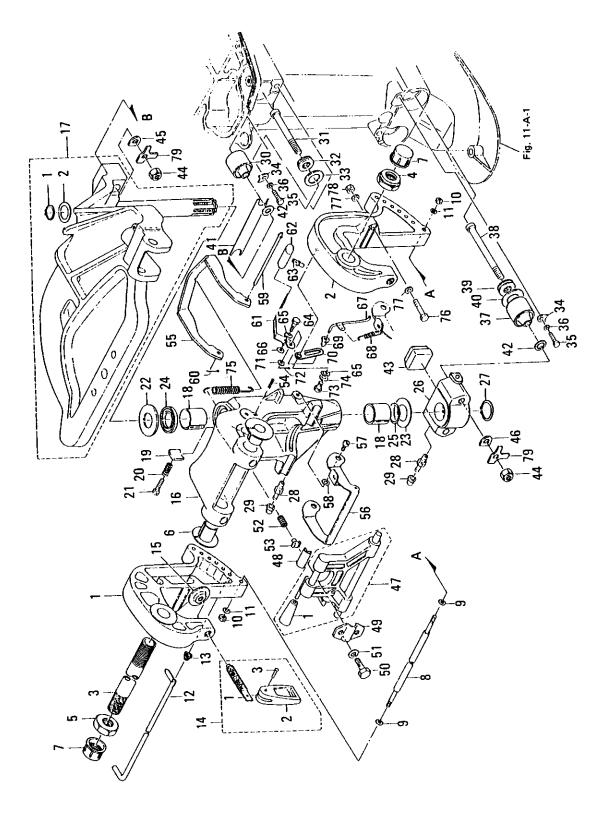
۲۶۶۶۶، ۵۲-۶۵۶۶ FIG. 14-A BRACKET.REVERSE LOCK



区分	見出番	号		ł	部品番号	部品名称	個数 Q'	楼植	互换性	採廃号機 APP_MOTOB
NC	REF.NO).			PART NO.	PART NAME	ТҮ	/特 記 MODEL/REMARKS	ICA	APP.MOTOR SERIAL NO.
C	1	00	_		34662-1122₩	スターンブラケットライト STERN BRACKET RIGHT	01	NS25C2 ブル- BLUE NS30A3 ブル- BLUE		-36510 -28314
N					N4662-1122M	スターンブラケツトライト STERN BRACKET RIGHT	01	NS25C2 7° V- GRAY NS30A3 7° V- GRAY	₿	36511- 28315-
С	2	00			34662-1131M	スターンブラケツトレフト STERN BRACKET LEFT	01	NS25C2 7*N- BLUE NS30A3 7*N- BLUE		-36510 -28314
N					N4662-1131M	スターンブラケツトレフト STERN BRACKET LEFT	01	NS25C2 ク・レー GRAY NS30A3 ク・レー GRAY	๎®	36511- 28315-
с	3	00			34662-1152M	プラケツトボルト BRACKET BOLT	01	NS25C2 フェルー BLUE NS30A3 フェルー BLUE		-36510 -28314
N					N4662-1152M	ブラケツトボルト BRACKET BOLT	01	NS25C2 ፇ`v- GRAY NS30A3 ፇ`v- GRAY	₿	36511- 28315-
	4	00			34662-1240M	ブラケツトナツト(ナイロン) BRACKET NUT (NYLON)	01	NS25C2,30A3		
	5	00			34662-1250M	プラケットナットB BRACKET NUT B	01	NS25C2,30A3		
	6	00			34662-1261M	ブツシング,ブラケツトボルト BUSHING,BRACKET BOLT	02	NS25C2,30A3		
	7	00			34662-1270M	キャップライト,ブラケットボルト CAP RIGHT,BRACKET BOLT	02	NS25C2,30A3		
	8	00			34662-1170M	デイスタンスピース、ブラケツト DISTANCE PIECE,BRACKET	01	NS25C2,30A3		
	9	00			94013-0600M	ワッシャ WASHER	02	NS25C2,30A3		
	10	00			93013-0600M	ታማኑ NUT	02	NS25C2,30A3		
	11	00			94133-0600M	スプリングワウシャ SPRING WASHER	02	NS25C2,30A3		
	12	00			34562-1210M	スラストロッド THRUST ROD	01	NS25C2,30A3		

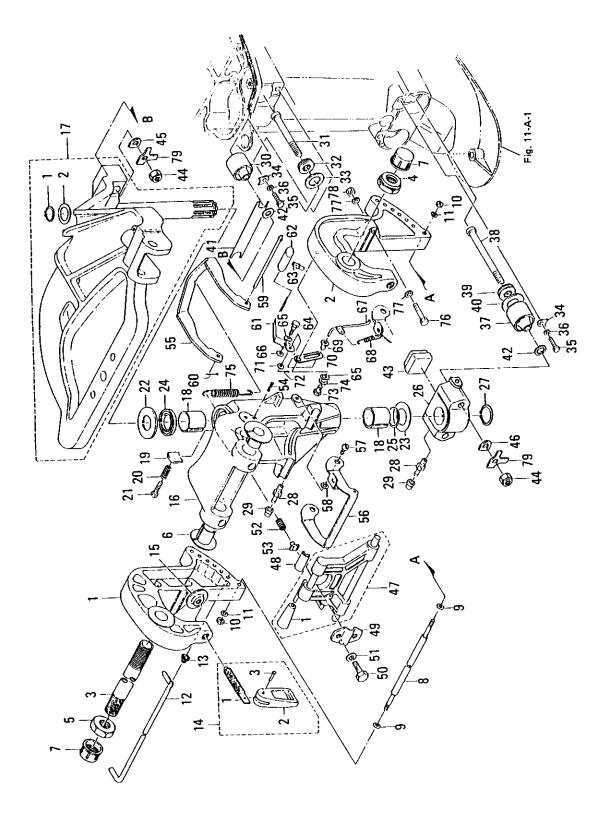


K-SF	見出番	号		部晶番号	部品名称	個数		五庚性	採廃号機
NC	REF.NO).		PART NO.	PART NAME	Q' TY	/特 記 MODEL/REMARKS	LCA	APP.MOTOR SERIAL NO.
	13	00		34562-1220M	スプリング, スラストロツド SPRING, THRUST ROD	01	NS25C2,30A3		
С	14	00		33262-1000M	クランブスクリュアウシ CLAMP SCREW ASS'Y	02	NS25C2 ブルー BLUE NS30A3 ブルー BLUE		-36510 -28314
N		-		N3262-1000M	クランブスクリユアツシ CLAMP SCREW ASS'Y	02	NS25C2 ク* レー GRAY NS30A3 ク* レー GRAY	B	36511- 28315-
		01	$\left \right $	33262-1030M	クランプスクリユ CLAMP SCREW	02	NS25C2,30A3		
С		02		33262-1020M	ハンドル,クランブスクリユ HANDLE,CLAMP SCREW	02	NS25C2 フ・ルー BLUE NS30A3 フ・ルー BLUE		-36510 -28314
N			-	N3262-1020M	ハンドル, クランブスクリュ HANDLE,CLAMP SCREW	02	NS25C2 ク・レー GRAY NS30A3 ク・レー GRAY	₿	36511- 28315-
		03	H	33262-1040M	ビン、クランブスクリエハンドル PIN,CLAMP SCREW HANDLE	02	NS25C2,30A3		
	15	00		33262-1010M	バツド,クランプスクリュ PAD,CLAMP SCREW	02	N525C2,30A3		
С	16	00 -		34662-3101M	スウイベルブラケツト SWIVEL BRACKET	01	NS25C2 フ・ルー BLUE NS30A3 フ・ルー BLUE		-36510 -28314
N				N4662-3101M	スウイベルプラケット SWIVEL BRACKET	01	NS25C2 2° V– GRAY NS30A3 2° V– GRAY	₿	36511- 28315-
С	17	00		34662-0100M	ステアリングシャフトアウシ STEERING SHAFT ASS`Y	01	NS25C2 7*n- BLUE NS30A3 7*n- BLUE		-36510 -28314
N				N4662-0100M	ステアリングシャフトアツシ STEERING SHAFT ASS`Y	01	NS25C2 2° V- GRAY NS30A3 2° V- GRAY	๎฿	36511- 28315-
	(01		94513-2200M	クリツブ CLIP	01	NS25C2,30A3		



K A	見出番号	部晶番号	部品名称	個数		互换性	採廃号機
NC	REF.NO.	PART NO.	PART NAME	Q' TY	、特記 MODEL/REMARKS	ICA	APP.MOTOR SERIAL NO.
	17 02	- 34662-4120M	ワツシヤ、ブラケツトシヤフト WASHER,BRACKET SHAFT	01	NS25C2,30A3 D22.6-D30-2M M		
	18 00	34562-4170M	ブツシング,プラケツトシャフト BUSHING,BRACKET SHAFT	02	NS25C2,30A3		
	19 00	- 34562-4410M	フリクションブレート,ブラケツト FRICTION PLATE,BRACKET	01	NS25C2,30A3		
	20 00		スプリング,フリクシヨンブレート SPRING,FRICTION PLATE	01	NS25C2,30A3		
	21 00	91013-0830M	ボルト BOLT	01	NS25C2,30A3		
С	22 00	- 34562-4230m	スラストプレートアツバ THRUST PLATE UPPER	01	NS25C2 D26.5-D50-3M		-33878
					NS30A3 D26.5-D50-3M M		-26407
N		- 3C862-4230M	スラストプレートロワ THRUST PLATE LOWER	01	NS25C2 NS30A3	Ø	33879- 26408-
	23 00	- 34662-4240M	スラストブレートロワ THRUST PLATE LOWER	01	NS25C2,30A3 D26.5-D46-1M M		
	24 00	- 34562-3110M	オイルシール,ブラケツトシャフト OIL SEAL,BRACKET SHAFT	01	N525C2,30A3 D26-D40-5MM		
	25 00	- 34562-4150M	ロリング,ブラケツトシヤフト O-RING,BRACKET SHAFT	01	NS25C2,30A3 D3.5-D29.7		
С	26 00	- 34661-4111M	マウンドブラケツト MOUNT BRACKET	01	NS25C2 フ・ルー BLUE NS30A3 フ・ルー BLUE		-36510 -28314
N			マウントブラケツト MOUNT BRACKET	01	NS25C2 2° l- GRAY NS30A3 2° l- GRAY	₿	36511- 28315-
	27 00		クリップ CLIP	01	NS25C2,30A3		
	28 00		グリスニップル GREASE NIPPLE	03	NS25C2,30A3		
	29 00		キヤツブ,グリスニツブル CAP,GREASE NIPPLE	03	NS25C2,30A3		

T=>۲=>۲=>۲=>۲=>۲=>۲=>۲=> FIG. 14-A BRACKET.REVERSE LOCK

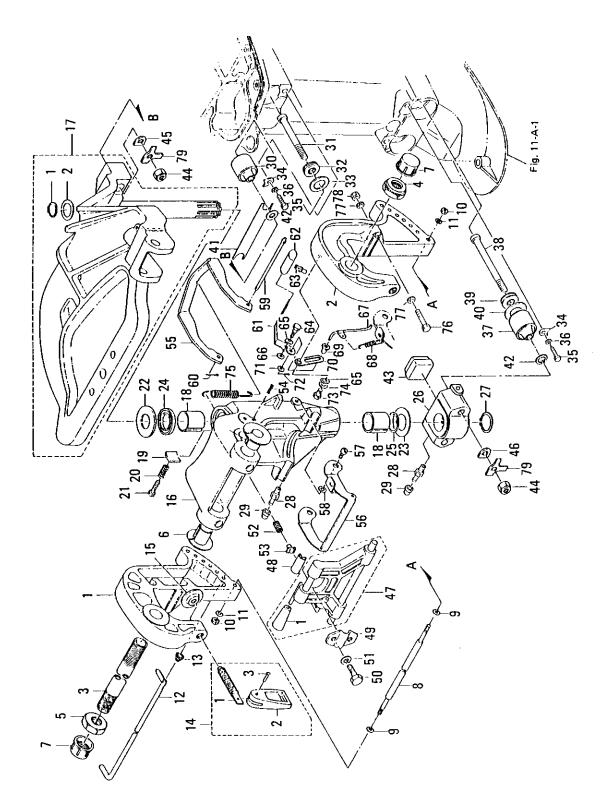


Total 14-A BRACKET.REVERSE LOCK

区分	見出る	昏号		đ	部品番号	部品名称	個数		互换性	
NС	REF.N	0.		1	PART NO.	PART NAME	о' Т Ү	/特 記 MODEL/REMARKS	ICA	APP.MOTOR SERIAL NO.
	30	00			34661-3010M	マウントラバーアツバ MOUNT RUBBER UPPER	02	NS25C2,30A3		
	31	00			34661-3071M	ポルト,マウントラバーアツバ BOLT,MOUNT RUBBER UPPER	02	NS25C2,30A3		
	32	00			34661-3330M	ダンバブレート DAMPER PLATE	02	NS25C2,30A3		
	33	00			34661-3350M	ロックブレートプツバ LOCK PLATE UPPER	02	NS25C2,30A3 D20-D31.7-3M M		
	34	00			34661-3120M	リテーナ、マウントラバー RETAINER,MOUNT RUBBER	04	NS25C2,30A3		
	35	00			91013-0820M	жл н BOLT	04	NS25C2,30A3		
	36	00	-		94133-0800M	スプリングワツシヤ SPRING WASHER	04	NS25C2,30A3		
	37	00	-	-	34661~3020M	マウントラバーロワ MOUNT RUBBER LOWER	02	NS25C2,30A3		
	38	00			34661-3211M	ボルト、マウントラバーロワ BOLT,MOUNT RUBBER LOWER	02	NS25C2,30A3		
	39	00	4		34661-3330M	ダンバブレート DAMPER PLATE	02	NS25C2,30A3		
	40	00			34661-3340M	ロックブレートロワ LOCK PLATE LOWER	02	NS25C2,30A3 D21-D35.7-3M M		
	41	00			34661-3010M	ダンバラバーアツバ DAMPER RUBBER UPPER	01	NS25C2,30A3		
	42	00		1	94013-1000M	ワツシヤ WASHER	04	NS25C2,30A3		
	43	00			34661-3360M	ダンバラバーロワ DAMPER RUBBER LOWER	01	NS25C2,30A3		
	44	00			93013-1000M	ナツト NUT	04	NS25C2,30A3 P1.5		
	45	00			34561-3221M	ワツシヤ、マウントラバーアツバ WASHER,MOUNT RUBBER UPPER	02	NS25C2,30A3		
	46	00	-		34561~3221M	ワツシヤ,マウントラバーロワ WASHER,MOUNT RUBBER LOWER	02	NS25C2,30A3		

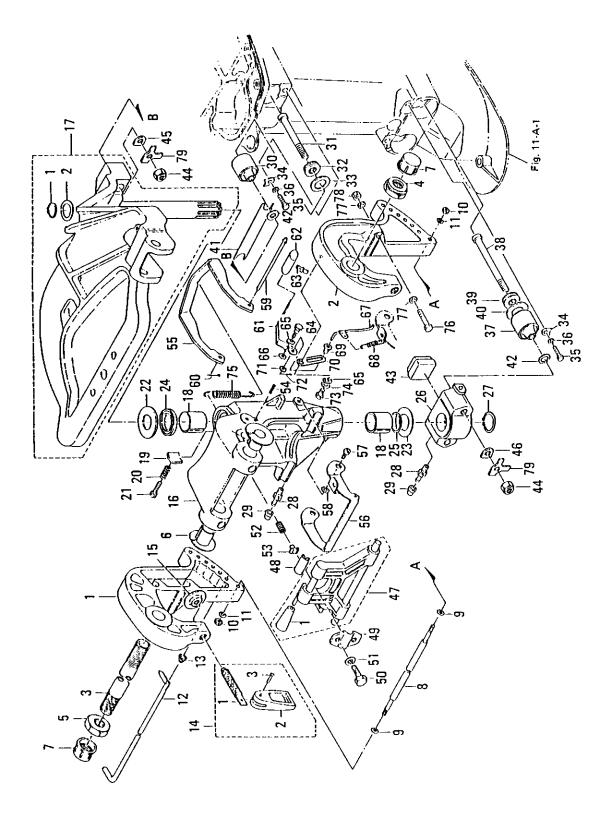
 ۲۶۲ット. リバースロック

 FIG. 14-A BRACKET.REVERSE LOCK



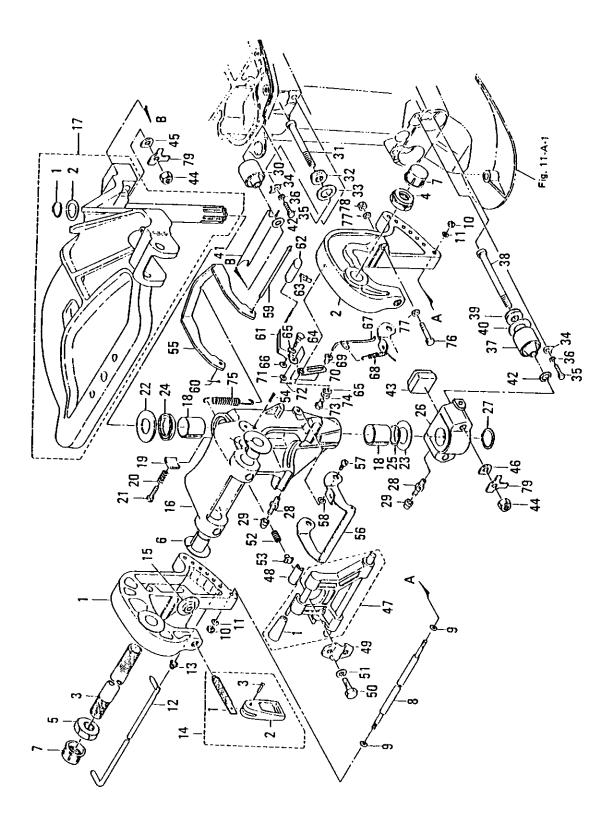
تجمع المراجع المراجع المراجع المراجع المراجع FIG. 14-A BRACKET.REVERSE LOCK

I I U				• • •						
议分	見出番	:号		å	ß 品 番 号	部品名称	個政	機種	互換性	採廃号機
NC	REF.NO).		Г	PART NO.	PART NAME	Q' T Y	/特 記 MODEL/REMARKS	ICA	APP.MOTOR SERIAL NO.
с	47	00		T	34662-4310M	チルトストツバアツシ TILT STOPPER ASS`Y	01	NS25C2 フ [*] ルー BLUE NS30A3 フ [*] ルー BLUE		-36510 -28314
N					N4662-4310M	チルトストツバアツシ TILT STOPPER ASS`Y	01	NS25C2 7° V– GRAY NS30A3 7° V– GRAY	₿	36511- 28315-
		01	Η		33662-4330M	グリツブ,チルトストツバ GRIP,TILT STOPPER	01	NS25C2,30A3		
	48	00	-		34662-4370M	ブツシング,チルトストツバ BUSHING,TILT STOPPER	01	NS25C2,30A3		
	49	00			34662-4390M	セツトプレート,チルトストツバ SET PLATE,TILT STOPPER	01	NS25C2,30A3		
	50	00	-		91013-0820M	жль BOLT	02	NS25C2,30A3		
	51	00			94133-0800M	スプリングワツシ ヤ SPRING WASHER	02	NS25C2,30A3		
	52	00			34662-4210M	フリクションスプリング,チルトストツバ FRICTION SPRING,TILT STOPPER	01	NS25C2,30A3		
	53	00		ļ	34662-4380M	セットビース SET PIECE	01	NS25C2,30A3		
	54	00			95143-0414M	スプリングピン SPRING PIN	01	NS25C2 D4-14MM NS30A3 D4-14MM		-28555 -21530
			-		95143-0416M	スプリングビン SPRING PIN	01	NS25C2 D4-16MM NS30A3 D4-16MM		28556- 21531-
	55	00			34666-3220M	リバースロック REVERSE LOCK	01	NS25C2,30A3		
	56	00	-		34666-3130M	アーム,リバースロツク ARM,REVERSE LOCK	01	NS25C2,30A3		
	57	00			33666-3190M	シャフト、リバースロツクアーム SHAFT,REVERSE LOCK ARM	02	NS25C2,30A3		
	58	00			33266-3080M	ワッシャ,リバースロツクアーム WASHER,REVERSE LOCK ARM	02	NS25C2,30A3 D6.5-D16-1.5 MM		

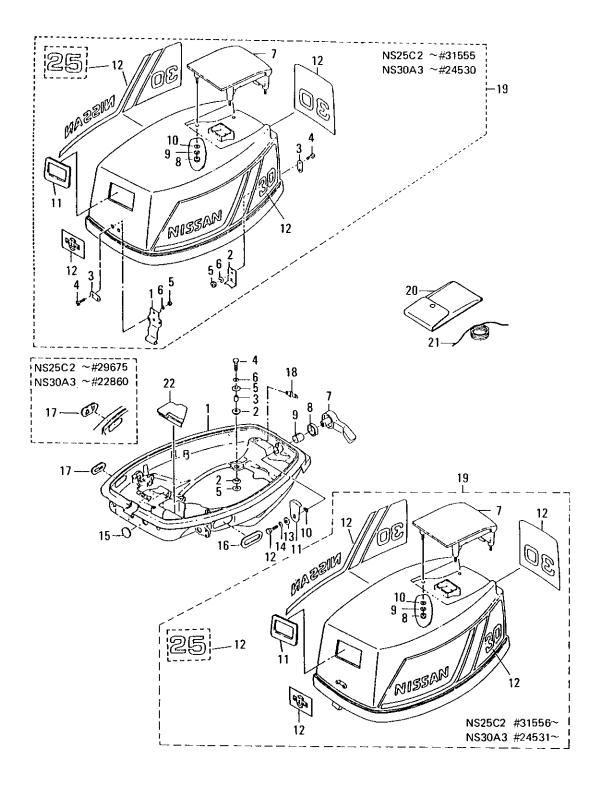


تجمع المركز المرمز المرمز المرمز المرمز المرمز المرمز المرمز ال

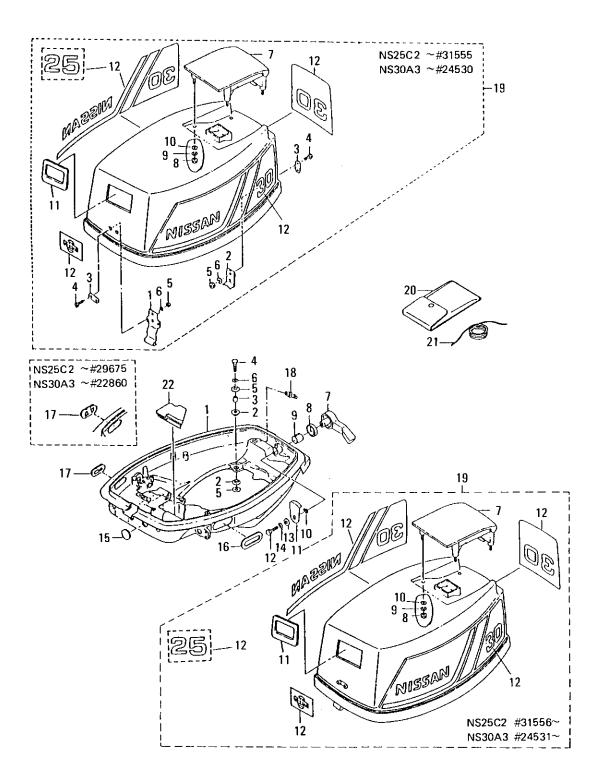
, <u> </u>												
长分	見出番	纾		â	86 品 著	番号	部品	名 称	個数 ()	機 種 /特 記	互換性	採廃号機 APP.MOTOR
NC	REF.N	٥.		I	PART	N0.	PART	NAME	Q' TY	/特 記 MODEL/REMARKS	I Ĉ A	APP.MOTOR SERIAL NO.
	59	00			34666 [.]	-3210M	ロッド, リバースロッ ROD,REVERSE	́_ОСК	01	NS25C2,30A3		
	60	00	-		95153·	-0212M	スプリットビン SPLIT PIN		01	NS25C2,30A3		
	61	00			34666	-3110M	レバー、リバースロック LEVER,REVERSI		01	NS25C2,30A3		
	62	00			34666	-3330M	グリツブ, リバースロ GRIP,REVERSE		01	NS25C2,30A3		
	63	00			34666	-3340M	ストツバ, リバースロー STOPPER,REVE LEVER GRIP	ツクレバーグリツブ RSE LOCK	01	NS25C2,30A3		
	64	00			34505·	-2140M	シャフト、リバースロー SHAFT,REVERSI	ックレバー E LOCK LEVER	01	NS25C2,30A3		
	65	00			94143	-0 80 0M	ウエーブワツシヤ WAVE WASHER		02	NS25C2,30A3		
	66	00			33266	-3080M	ワッシャ、リバースロ WASHER,REVER LEVER	ックレバー SE LOCK	01	NS25C2,30A3 D6.5-D16-1.5 MM		
	67	00			34666	-3120M	リンク、リバースロッ LINK、REVERSE	/ LOCK	01	NS25C2,30A3		
	68	00	H		34666	-3230M	スプリング、リバーズ SPRING,REVER LEVER		01	NS25C2,30A3		
	69	00			34666	-3280M	ガイドブツシング,リ GUIDE BUSHIN LOCK	バースロック G , REVERSE	01	NS25C2,30A3		
	70	00	H		34666	-3270M	ガイドプレート,リバ GUIDE PLATE,	ースロック REVERSE LOCK	01	NS25C2,30A3		
	71	00	H		94013	-0600M	ワツシヤ WASHER		01	NS25C2,30A3		
	72	00			95153	-161 2 M	スプリットピン SPLIT PIN		01	NS25C2,30A3		
	73	00			30166	-3140M	ポルト, リバースロッ BOLT,REVERSE PLATE	クガイドプレート LOCK GUIDE	01	NS25C2,30A3		
	74	00			33466	-2330M	ワツシヤ,リバースロ WASHER,REVER GUIDE PLATE		01	NS25C2,30A3 D8.1-D16-1.5 MM		



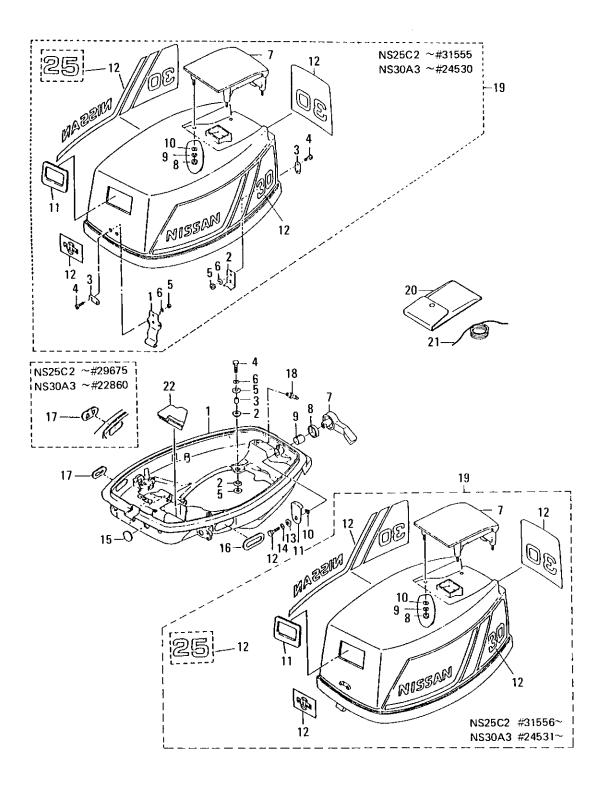
	-		 			1	Lat. F.T.		
区分	見出る			8 品 番 号	部品名称	個数 Q'	機種 /特記 MODEL/REMARKS	五換性	採廃号機 APP,MOTOR SERIAL NO.
NC	REF.N	0.	Ι	PART NO.	PART NAME	Q' TY	MODEL/REMARKS	ICA	SERIAL NO.
	75	00		34666-3310M	スプリングS、リバースロック SPRING (S),REVERSE LOCK	01	NS25C2,30A3 トランサム(S)ヨウ FOR TRANSOM (S)		
				34666-3320M	スプリングL、リバースロック SPRING (L),REVERSE LOCK	01	NS25C2,30A3 トランサム(L,LL,X L)ヨウ FOR TRA NSOM (L,LL,X L)		
	76	00		91613-0885M	ポルト BOLT	02	NS25C2,30A3 オフ ^{・ション} OPTION		
	77	00		94013-0800M	ワッシャ WASHER	04	NS25C2,30A3 オプ・ション OPTION		
	78	00		93013-0800M	ታማኑ NUT	02	NS25C2,30A3 オプ・ション OPTION		
	79	00		34661-3230M	ロックブレート,マウントラバー ROCK PLATE,MOUNT RUBBER	04	NS25C2,30A3		
		e .							



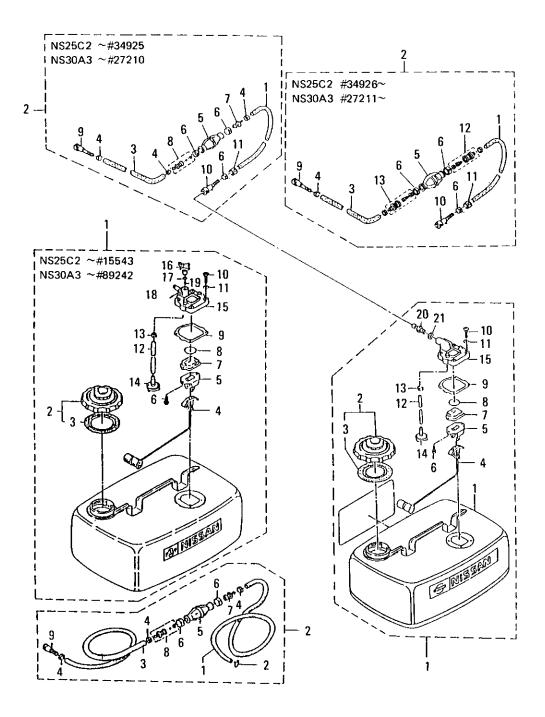
	• • • • •					······································	r=			
区分	見出番号		部	3 品番 5	号	部 品 名 称	個数	機種	互換性	採廃号機
NC	REF.NO.		P	PART NO	ο.	PART NAME	Q' T Y	/特 記 MODEL/REMARKS	I C A	APP.MOTOR SERIAL NO.
С	1 00			34667-100	02M	モータカバーロワ MOTOR COVER LOWER	01	NS25C2 7*11- BLUE NS30A3 7*11- BLUE		-36510 -28314
N	i	-		N4667-10(02M	モータカバーロワ MOTOR COVER LOWER	01	NS25C2 グレ- GRAY NS30A3 グレ- GRAY	₿	36511- 28315-
	2 00) – (34667-113	30M	マウントラバー,ロワカバー MOUNT RUBBER,LOWER COVER	08	N525C2,30A3		
	3 00)		34667-114	40M	スペー サ SPACER	04	NS25C2,30A3		
	4 00)		91013-06	30M	жль BOLT	04	NS25C2,30A3		
	5 00	,		34667-11	50M	リッシャ、マウントラバー WASHER,MOUNT RUBBER	08	NS25C2,30A3 D16.5-D21-1M M		
	6 00	,		94133-060	00M	スプリングワツシヤ SPRING WASHER	04	NS25C2,30A3		
С	7 00)-		33667-14	11M	フックレバー HOOK LEVER	01	NS25C2 フ・ルー BLUE NS30A3 フ・ルー BLUE		-36510 -28314
N		_		N3667-14	11M	フツクレバー HOOK LEVER	01	NS25C2 2° V– GRAY NS30A3 2° V– GRAY	₿	36511- 28315-
	8 00			33667-14	70M	シールリング,フツクレバー SEAL RING,HOOK LEVER	01	NS25C2,30A3		
	9 00	┝┥		33267-10	50M	ブツシング、ノツクレバー BUSHING,HOOK LEVER	01	NS25C2,30A3		
	10 00	ΣΗ		94143-14	00M	ウェーブワツシヤ WAVE WASHER	01	NS25C2,30A3		
	11 00			34567-14	20M	カバーフック COVER HOOK	01	NS25C2 NS30A3		-15883 -89552
				34567-14	21M	カバーウツク COVER HOOK	01	NS25C2 NS30A3	A	15884- 89553-
	12 00			91013-06	i10M	ポルト BOLT	01	NS25C2,30A3		



区分	見出番			詽	·UN COVEN	部品名称	個数 Q'	機 種 /特 記 MODEL/REMARKS	互换性	採廃号機 APP.MOTOR SERIAL NO.
NC	REF,NO).		F	PART NO.	PART NAME	ŤΥ	MODEL/REMARKS	ICA	SERIAL NO.
	13	00			33266-3080M	ワツシ ヤ ¥ASHER	01	NS25C2,30A3 D6.5-D16-1.5 MM		
	14	00			94133-0600M	スブリングワツシヤ SPRING WASHER	01	NS25C2,30A3		
	15	00			34567-1610M	グロメットA,ロワカバー GROMMET A,LOWER COVER	01	NS25C2,30A3		
	16	00			34667-1650M	グロメツトB,ロワカバー GROMMET B,LOWER COVER	01	NS25C2,30A3		
	17	00			33667-1621M	グロメツト,バツテリコード GROMMET,BATTERY CORD	01	NS25C2 NS30A3		-29675 -22860
			-		35367-1620M	グロメツト,バツデリコード GROMMET,BATTERY CORD	01	NS25C2 NS30A3	Ø	29676- 22861-
	18	00	-		35301-1380M	ウオータニツブル WATER NIPPLE	01	NS25C2,30A3		
с	19	00			38067-5000M	モータカバーアツパアツシ MOTOR COVER UPPER ASS`Y	01	NS25C2 ブル- BLUE		-36510
1					38167-5000M	モーダカバーアツバアツシ MOTOR COVER UPPER ASS`Y	01	NS30A3 プルー BLUE		-28314
N					N8067-5000M	モータカバーアツバアツシ MOTOR COVER UPPER ASS`Y	01	NS25C2 2°1- GRAY	B	36511-
N					N8167-5000M	モータカバーアツバアツシ MOTOR COVER UPPER ASS`Y	01	NS30A3 クロレー GRAY		28315-
с		01			34667-5120M	カバーステ(フロント) COVER STAY (FRONT)	01	NS25C2 NS30A3		-31555 -24530
		02			34567-5130M	カバーステ(リア) COVER STAY (REAR)	01	NS25C2 NS30A3		-15883 -89552
с	;				34567-5131M	カバーステ(リア) COVER STAY(REAR)	01	NS25C2 NS30A3	۲	15884-31555 89553-24530
с		03			33267-5150M	カバーブロテクタ COVER PROTECTOR	02	NS25C2 NS30A3		-31555 -24530
		04			92073-0512M	スクリユ SCREW	04	NS25C2 NS30A3		-17575 -90810

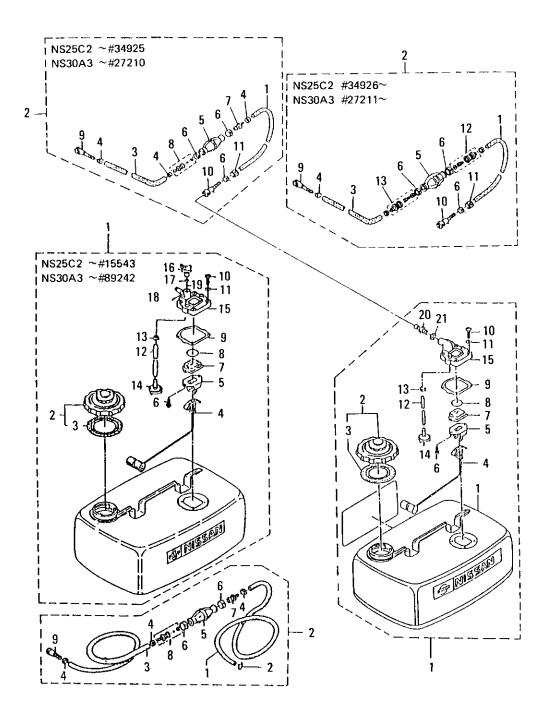


	見出番号		¢	《品番号	部品名称	個数	機種	互换性	採廃号機
区 NC	兄山御り REF.NO.			P m m m /	PART NAME	n≊nax Q' TY	1編 1筆 /特 記 MODEL/REMARKS	立 漢住 ICA	APP, MOTOR SERIAL NO.
. N U		$\left \right $	Ţ				HODELY HERARICO	ICA	JENTAL NO.
С	19 04	-		92173-0514M	スクリユ SCREW	04	NS25C2 NS30A3	8	17576-31555 90811-24530
С	05	-		93016-0500M	ナツト NUT	04	NS25C2 NS30A3		-31555 -24530
С	06	-		94133-0500M	スプリングワツシヤ SPRING WASHER	04	NS25C2 NS30A3		-31555 -24530
	07			34667-5211M	チルトハンドル TILT HANDLE	01	NS25C2,30A3		
	08			93013-0600M	ナツト NUT	04	NS25C2,30A3		
	09	H		94133-0600M	スプリングワツシャ SPRING WASHER	04	NS25C2,30A3		
	10	-		30970-0160M	ワツシヤ WASHER	04	NS25C2,30A3		
	11			34467-5030M	シールラバー,スタータ SEAL RUBBER,STARTER	01	NS25C2,30A3		
	12			38087-8010M	マークセット MARK SET	01	NS25C2 プルー BLUE		-36510
С		-		38187-8010M	マークセツト MARK SET	01	NS30A3 ブル- BLUE		-28314
N				N8087-8010M	ч-9491 MARK SET	01	NS25C2 ク*≀− GRAY	₿	36511-
N				N8187~8010M	マークセット MARK SET	01	NS30A2 グレー GRAY		28315-
	20 00			33272-1000M	ッールアッシ TOOL ASS'Y	01	NS25C2 NS30A3		-15543 -89242
				33272-1001M	ツールアツシ TOOL ASS'Y	01	NS25C2 NS30A3	8	15544 89243
	21 00			33272-2010M	セフテイローブ SAFETY ROPE	01	NS25C2,30A3		
	22 00			34667-1610M	グロメツトD,ロワカバー GROMMET D,LOWER COVER	01	N525C2,30A3 オプ ション OPTION		



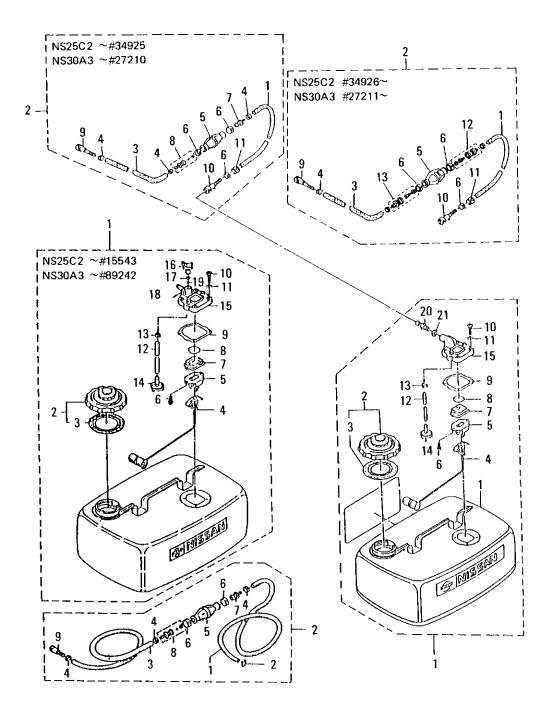
		セバレートフユエルタ			
FIG.	16-A	SEPARATE	(REMOTE)	FUEL	TANK

区分	見出番号	å	彩 品 番 号	部品名称	個 找 Q' TY	機種	五換性	採廃号機			
N C	REF.NO.	I	PART NO.	PART NAME		く特記 MODEL/REMARKS	ICA	APP.MOTOR SERIAL NO.			
	1 00		38370~1400M	フエエル <i>タンク</i> アツシ(24L) FUEL TANK ASS'Y (24L)	01	NS25C2 NS30A3		-15543 -89242			
с			3B870-1421M	フエエルタンクアツジ(24L) FUEL TANK ASS'Y(24L)	01	NS25C2 NS30A3	₿	15544- 89243-			
	01		34570-1160M	フユエル <i>タンクコン</i> ブリート FUEL TANK COMPLETE	01	NS25C2,30A3 ヒハ・イヒン NOT FOR SALE					
	02		33470-0200M	フユエルタンクキャツブアツシ FUEL TANK CUP ASS`Y	01	NS25C2,30A3					
	03		33470-0210M	ガスケット、タンクキャツブ GASKET,TANK CAP	01	NS25C2,30A3					
	04		33470-1200M	フユエルゲージ(フロートツキ) FUEL GAUGE (WITH FLOAT)	01	NS25C2,30A3					
	05		33470-1210M	ブラケット、フユエルゲージ BRACKET,FUEL GAUGE	01	NS25C2,30A3					
	06		92151-0510M	スクリユ SCREW	02	NS25C2,30A3					
	07		33470-1221M	キャツブ,フユェルダージ CAP,FUEL GAUGE	01	NS25C2,30A3					
	08		33470-1231M	ロリング ローRING	01	NS25C2,30A3					
	09		33470-1250M	ガスケット GASKET	01	NS25C2,30A3					
	10		92223-0520M	スクリム SCREW	04	NS25C2,30A3					
	11		33470-1280M	スクリュガスケット SCREW GASKET	04	NS25C2,30A3					
	12		98127-0178M	フユエルサクションバイブ FUEL SUCTION PIPE	01	NS25C2 NS30A3		-15543 -89242			
			98AB7-0168M	フユエルサクションバイブ FUEL SUCTION PIPE	01	NS25C2 NS30A3	₿	15544- 89243-			
	13		34570-1140M	2777 CL1P	01	NS25C2,30A3					
	14		34570-1130M	ストレーナ, フユェル <i>タ</i> ンク STRAINER,FUEL TANK	01	NS25C2,30A3					

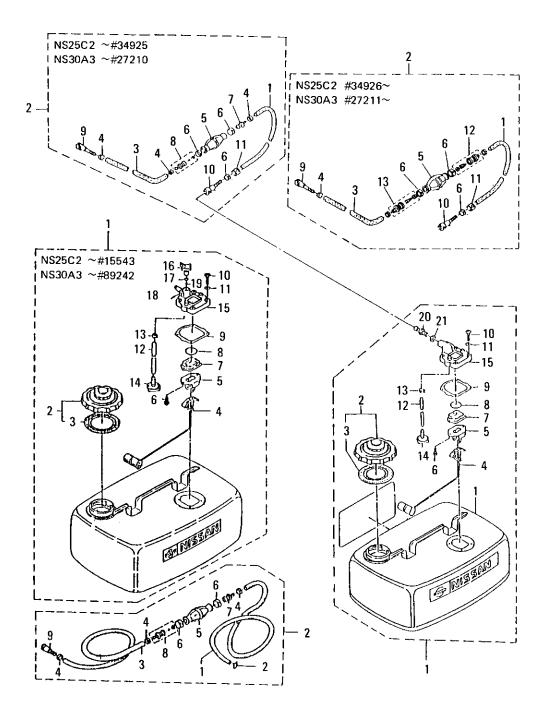


K3	見出番号		◎ 品 番 号	部品名称	個數 Q' TY	機種 /特記 MODEL/REMARKS	互換性	採廃号機 APP.MOTOR SERIAL NO.
NC	REF.NO.		ART NO.	PART NAME	ΤY	MUDEL/REMARKS	ICA	SEMIAL NU.
	1 15		34570-1271M	ハウジング, フユエルゲージ HOUSING,FUEL GAUGE	01	NS25C2 NS30A3		-15543 -89242
			3B770-1270M	ハウジング,フユエルゲージアツシ HOUSING,FUEL GAUGE ASS`Y	01	NS25C2 NS30A3	®	15544- 89243-
	16		34570-1330M	フェエルコツク FUEL COCK	01	NS25C2,30A3		
	17	$\left \cdot \right $	33460-0020M	Oリング, フユエルコツク O-RING, FUEL COCK	01	NS25C2,30A3		
	18	$\left \right $	95143-0220M	スプリングピン SPRING PIN	01	NS25C2,30A3		
	19		33270-2140M	ナイロンボール1/4" NYLON BALL (1/4")	01	NS25C2,30A3		
	20		3B270-2701M	フユエルコネクタ(タンク) FUEL CONNECTOR(TANK)	01	NS25C2 NS30A3		15544-30345 89243-23641
		-	3B270-2701M	フユエルコネクタ FUEL CONNECTOR (TANK MALE)	01	NS25C2	8	30346-
	21		33670-1120M	ガスケツト,10.2-16-0.5 GASKET,10.2-16-0.5	01	NS30A3 NS25C2 NS30A3		23641- 15544- 89243-
С	2 00	-	34570-2000M	プライマーバルブアツシ PRIMER BULB ASS'Y	01	NS25C2 NS30A3		-34925 -27210
С			34570-2001M	プライマリバルブアツシ PRIMERY VALVE ASS`Y	01	NS25C2 NS30A3	₿	34926- 27211-
с	01		98AB7-1000M	フユエルバイブ FUEL PIPE	01	NS25C2 NS30A3		-34925 -27210
С			98AB71600M	フユエルバイプA FUEL PIPE A	01	NS25C2 NS30A3	8	34926- 27212-
	02		33270-2040M	クリップ CL 1P	01	NS25C2,30A3		
С	03		98AB7-1300M	フユエルバイブB FUEL PIPE B	01	NS25C2 NS30A3		~34925 -27210

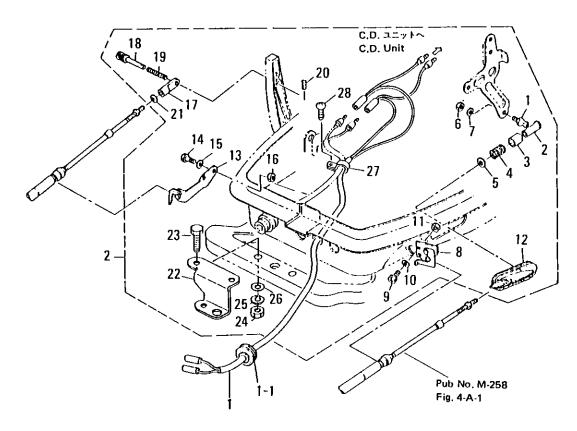
.



区分	見出番号	邪品番号	部品名称	個数 Q' TY	機種 、特記 MODEL/REMARKS	互换性	採廃号機 APP.MOTOR SERIAL NO.
NC	REF.NO.	PART NO.	PART NAME	ŤΥ	MODEL/REMARKS	ICA	SERIAL NO.
С	2 03	 98AB7-0700M	フユエルバイブB FUEL PIPE B	01	NS25C2 NS30A3	\$	34926- 27211-
	04	33270-2010M	クランブ, フユエルバイブ CLAMP, FUEL PIPE	03	NS25C2 NS30A3		-15543 -89242
		33270-2010M	クランブ, フユエルバイブ CLAMP, FUEL PIPE	04	NS25C2 NS30A3	۵	15544- 89243-
С	05	33270-2110M	プライマーバルブ PRIMER BULB	01	NS25C2 NS30A3		- 34 925 -27210
N		3C770-2110M	ブラィマーバルブ PRIMER BULB	01	NS25C2 NS30A3	19	34926- 27211-
С	06	33270-2170M	クランプ,プライマーバルプ CLAMP,PRIMER BULB	02	NS25C2 NS30A3		-34925 -27210
N		3C770-2170M	クランブ,ブライマーバルブ CLAMP,PRIMER BULB	02	NS25C2 NS30A3		34926- 27211-
С	07	34570-2120M	ジヨイントム,ブライマーバルブ JOINT A,PRIMER BULB	01	NS25C2 NS30A3		-34925 -27210
С	08	34570-2130M	ジョイントBアツシ,ブライマーバルブ JOINT B ASS`Y,PRIMER BULB	01	NS25C2 NS30A3		-34925 -27210
	09	34570-2500M	フユエルコネクタA FUEL CONNECTOR A	01	NS25C2 NS30A3		-30345 -23460
		3B270-2501M	フユエルコネクタ FUEL CONNECTOR (TANK FEMALE)	01	NS25C2 NS30A3	Ø	30346- 23461-
	10	3B270-2810M	フユエルコネクタ(バイブ)B FUEL CONNECTOR(PIPE)B	01	NS25C2 NS30A3		15544-30345 89243-23640
		3B270-2810M	FUEL CONNECTOR (TANK FEMALE)	01	NS25C2 NS30A3	A	30346- 23641-



ዾኇ	見出番号	3	 部品	番号	部	11 1011	名称	個数	機種	五换性	採廃号機
NC	REF.NO.		 PAR	r no.	P A	RТ	NAME	Q' TY	/特 記 MODEL/REMARKS	ICA	APP.MOTOR SERIAL NO.
	2 1	1	3B77	'0-2801M	マーク,フユエ MARK,FUEI	ルコネク	ッタ INECTOR	01	NS25C2 NS30A3		15544- 89243-
N	1	2	3077	0- 220 0M	Servea Joint A	アツシ1 ASS`Y	rンナ (INNER	01	NS25C2 NS30A3		34926- 27211-
N	1	3	3077	0-2240M	ジヨイントB JOINT B	プツシブ A55`Y	アウタ (OUTER	01	NS25C2 NS30A3		34926- 27211-
	-										

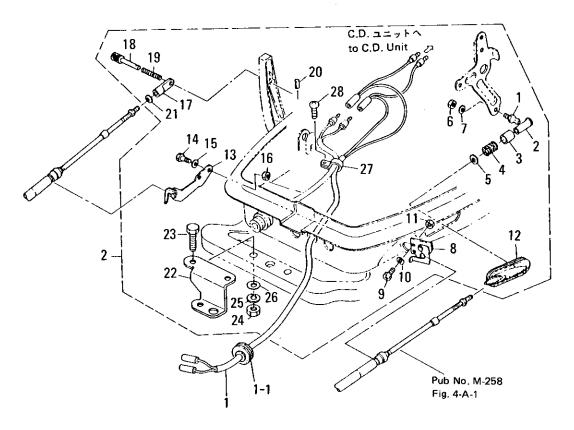


(EPタイプはスタンダード (EP Type is Standard)

オブショナルバーツ(1) リモートコントロール(EPタイブハスタンダード) FIG. 17-A OPTIONAL PARTS (1) REMOTE CONTROL (EP TYPE IS STANDARD)

אדיבשיראת-ש(1) אריב-אשראע (EP אראיבארשירא (EP אראיבארשירא) FIG. 17-A OPTIONAL PARTS (1) REMOTE CONTROL (EP TYPE IS STANDARD)

区 分	見出番	\$FF 部品番号		品番号	部品名称	個数 Q' TY	機種 /特記 MODEL/REMARKS	互換性	採廃号機 APP.MOTOR	
N C	REF.NO	••	· -	P	ART NO.	PART NAME	ŤΥ	MODEL/REMARKS	ICA	SERIAL NO.
	1	00			36183-8430M	リモコンストツブコード3.2M R.C.STOP CORD 3.2M	01	NS25C2,30A3 リモコンケーフ [・] ル2~3 M FOR 2~3M R .C.CABLE		
					36183-8530M	リモコンストップコード3.9M R.C.STOP CORD 3.9M	01	NS25C2,30A3 リモコンケーフ・ル3.5 ~4.5M FOR 3. 5~4.5M R.C.C ABLE		
					36183-8580M	リモコンストップコード5.9M R.C.STOP CORD 5.9M	01	NS25C2,30A3 リモコンケーフ・ル5M~ FOR 5.3M R. C.CABLE		
		01	Η		34576-0230M	グロメツト,ストツブユード GROMMET,STOP CORD	01	NS25C2,30A3		
	2	00			3A183-8800M	S、リモコンフイツティングバーツアツシ S.R.C.FITTING PARTS ASS`Y	01	NS25C2,30A3		
		01			34583-7210M	ボールジョイント IBALL JOINT	01	NS25C2,30A3		
		02	Η		33283-7220M	ボールホルダ BALL HOLDER	01	NS25C2,30A3		
		03	-		33283-7230M	ホルダキャップ HOLDER CAP	01	NS25C2,30A3		
		04	Η		33283-7240M	キヤツブスブリング CAP SPRING	01	NS25C2,30A3		
		05			33283-7250M	ワツシヤ、キャツブスブリング WASHER,CAP SPRING	01	NS25C2,30A3		
		06			93013-0600M	ታማኑ NUT	01	NS25C2,30A3		
		07			94133-0600M	スプリングワツシヤ SPRING WASHER	01	NS25C2,30A3		
		80			34583-8200M	ケーブルクリツブアツシ CABLE CLIP ASS'Y	01	NS25C2,30A3		
		09			91043-0518M	жль BOLT	02	NS25C2,30A3		
		10			94133-0500M	スプリングワツシヤ SPRING WASHER	02	NS25C2,30A3		
		11			93013-0500M	ታማኑ NUT	02	NS25C2,30A3		



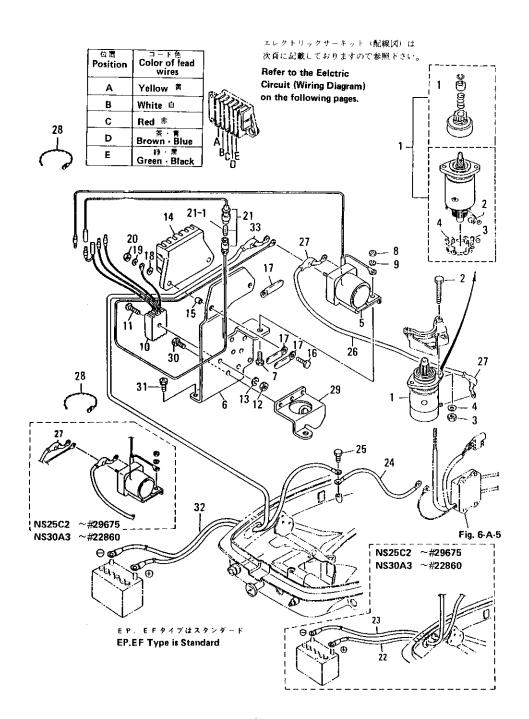
 $\left(\begin{array}{c} \mathbf{E} \mathbf{P} \mathbf{p} \mathbf{1} \mathcal{J} \mathbf{k} \mathbf{x} \mathbf{p} \mathbf{y} \mathbf{y} - \mathbf{k} \\ \mathbf{E} \mathbf{P} \mathbf{T} \mathbf{y} \mathbf{p} \mathbf{e} \text{ is Standard} \end{array} \right)$

オブシヨナルバーツ(1) リモートコントロール(EPタイブハスタンダード) FIG. 17-A OPTIONAL PARTS (1) REMOTE CONTROL (EP TYPE IS STANDARD)

オブショナルバーツ(1) リモートコントロール(EPタイブハスタンダード) FIG. 17-A OPTIONAL PARTS (1) REMOTE CONTROL (EP TYPE IS STANDARD)

L I U	- 見出番				形品番号	部品名称	個数	櫼 種	互换性	採廃号機
NC	REF.NO).		I	PART NO.	PART NAME	Q' TY	/特 記 MODEL/REMARKS	I C A	APP.MOTOR SERIAL NO.
	2	12			34683-7320M	プロメツト,スロツトルケーブル GROMMET,THROTTLE CABLE	01	NS25C2,30A3		
		13	-		34683-8700M	クラウチケーブルクリツブアツシ CLUTCH CABLE CLIP ASS`Y	01	NS25C2,30A3		
		14	H		91013-0620M	ポルト BOLT	02	NS25C2,30A3		
		15	H		94133-0600M	スプリングワツシャ SPRING WASHER	02	NS25C2,30A3		
		16	-		93013-0600M	ታማኑ NUT	02	NS25C2,30A3		
		17	H		33283-7150M	スリーフBガイド SLEEVE B GUIDE	01	NS25C2,30A3		
		18	H		33283-7280M	ロックセン LOCK PIN	01	NS25C2,30A3		
		19	Η		33283-7290M	スプリング, ロックビン SPRING,LOCK PIN	01	N525C2,30A3		
		20			95143-0212M	スプリングビン SPRING PIN	01	NS25C2,30A3 D2-12MM		
		21	-		33283-7250M	ワツシヤ WASHER	01	NS25C2,30A3 D5.5-D14-1.2 MM		
		22			34684-8301M	ステアリングフックブレート STEERING HOOK PLATE	01	NS25C2,30A3	· · · ·	
		23	H		91013-0830M	жи BOLT	02	NS25C2,30A3		
		24	H		93013-0800M	ナツト NUT	02	NS25C2,30A3		
		25			94133-0800M	スプリングワッシャ SPRING WASHER	02	NS25C2,30A3		
		26			94013-0800M	ワツシヤ WASHER	02	NS25C2,30A3		
		27	H		33606-9730M	クランプ CLAMP	01	NS25C2,30A3		
		28	H		92153-0612M	スクリユ SCREW	01	NS25C2,30A3		

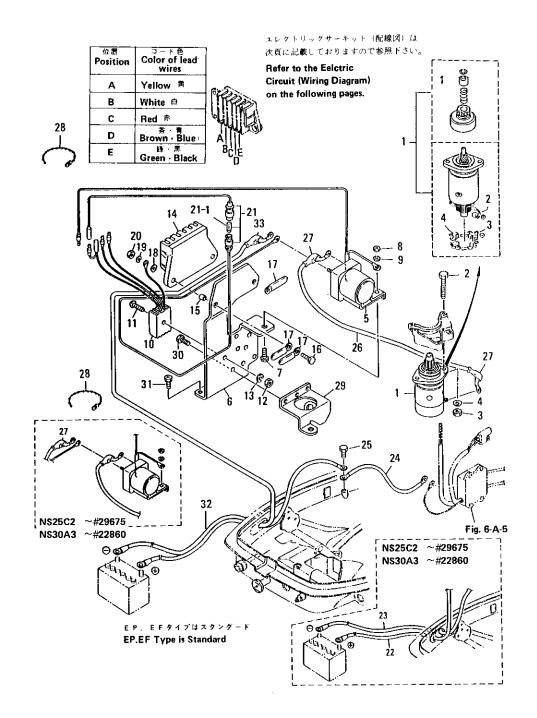
אַזיגאָדאער-ש(2) אָראָאָדאָאָרשיל (P, Fאַראָדאָשישט) FIG. 18-A OPT.PARTS (2) ELEC.STARTER (COMMON USE FOR P & F TYPES)



*TS=FUX-9(2)=L2C.STARTER (COMMON USE FOR P & F TYPES)

1 1 0	1. 10-A UF1.FANIS (
区分	見出番	号		å	形品番号	部品名称	個数		互换性	採廃号機
NC	REF, NO).		ł	PART NO.	PART NAME	О ТҮ	/特 記 MODEL/REMARKS	ICA	APP.MOTOR SERIAL NO.
<u></u>	1	00			34676-0100M	<i>スリータモータ</i> アッシ STARTER MOTOR ASS'Y	01	NS25C2,30A3		
		01			34676-0150M	ビニオンアツシ PINION ASS'Y	01	NS25C2,30A3		
		02	-		34676-0120M	ブラシ (+) BRUSH (+)	02	NS25C2,30A3		
		03			34676-0130M	ブラシ () BRUSH (-)	02	NS25C2,30A3		
		04			34676-0140M	ブラシホルダ CLAMP,BRUSH	01	NS25C2,30A3		
	2	00			91013-0835M	ボルト BOLT	02	NS25C2,30A3		
	3	00			93013-0800M	ታማ ዞ NUT	02	NS25C2,30A3		
	4	00			94133-0800M	スプリングワツシヤ SPRING WASHER	02	NS25C2,30A3		
	5	00			34676-0400M	スタータソレノイド STARTER SOLENOID	01	NS25C2,30A3		
	6	00	-		34676-0431M	ブラケット,スタータソレノイド BRACKET,STARTER SOLENOID	01	NS25C2,30A3		
	7	00			91013-0616M	ボルト BOLT	01	NS25C2,30A3		
	8	00			93013-0600M	ታማ ኑ NUT	01	NS25C2,30A3		
	9	00			94133-0600M	スプリングワツシヤ SPRING WASHER	01	NS25C2,30A3		
	10	00			36176-0600M	レクチフアイアコンブリート RECTIFIER COMPLETE	01	NS25C2,30A3		
	11	00			92153-052 5 M	スクリユ SCREW	01	NS25C2,30A3		
	12	00			93013~0500M	ታማኑ NUT	01	NS25C2,30A3		
	13	00			94133-0500M	スプリンワツシヤ SPRING WASHER	01	NS25C2,30A3		
	14	00			35306-2810M	ホルダ,ケーブルターミナル HOLDER,CABLE TERMINAL	01	NS25C2,30A3		

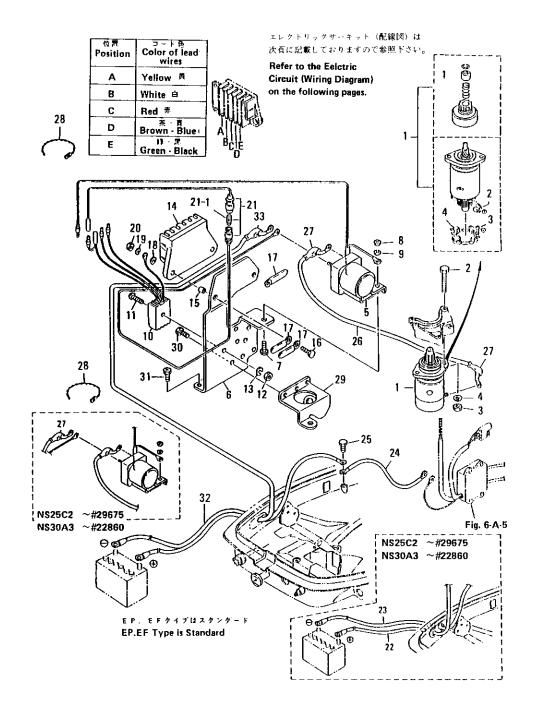
オブショナルバーツ(2)エレクトリックスタータ(P, Fタイブキョウツウ) FIG. 18-A OPT.PARTS (2) ELEC.STARTER (COMMON USE FOR P & F TYPES)



オブショナルバーツ(2)ェレクトリックスタータ(P,Fタイブキョウツウ) FIG. 18-A OPT.PARTS (2) ELEC.STARTER (COMMON USE FOR P & F TYPES)

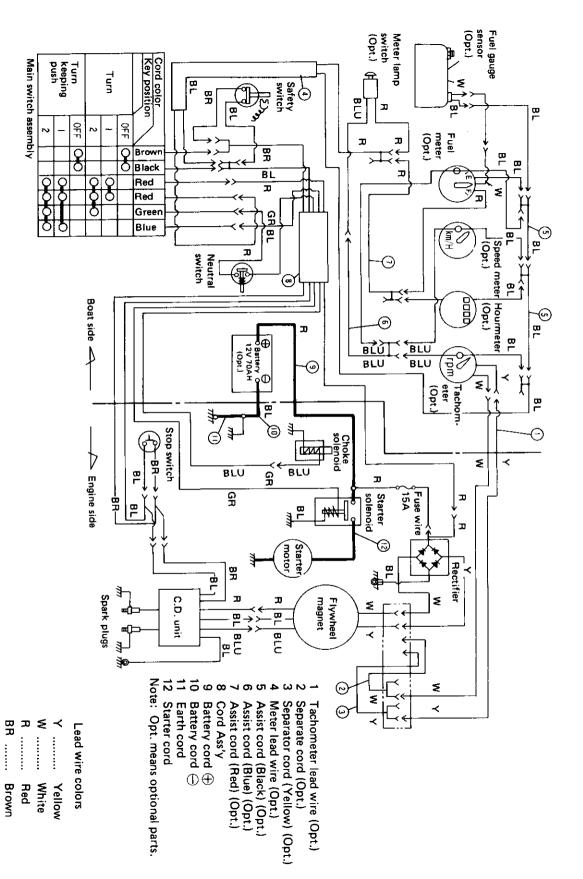
	TO A OFFICIALITY (2) ELEC. STRITTEN (CONTON OSE FOR T & FILES)									
<u>(</u>)	月 見出番	븃		å	形品 番号	部 品 名 称	個数	機種	互换性	採廃号機 APP,MOTOR
٩C	REF.NO.	•		r	PART NO.	PART NAME	Q' T Y	/特 記 MODEL/REMARKS	ICA	SERIAL NO.
	15 (00			35306-2830M	カラー、ケーブルターミナルホルダ COLLAR,CABLE TERMINAL HOLDER	02	NS25C2,30A3		
	16	00	-		91013-0620M	መገጉ BOLT	02	NS25C2,30A3		
	17	00	-		30906-9720M	クランプ CLAMP	03	NS25C2,30A3		
	18 (00			33266-3080M	ワツシヤ、ケーブルターミナルホルダ WASHER, CABLE TERMINAL HOLDER	02	NS25C2,30A3 D6.5-D16-1.5 MM		
	19 (00			94133-0600M	スプリングワツシャ SPRING WASHER	02	NS25C2,30A3		
	20 0	00			93013-0600M	ナット NUT	02	NS25C2,30A3		
•	21 0	00			36176-0620M	ヒューズワイヤアツシ FUSE WIRE ASS`Y	01	NS25C2 NS30A3		-28285 -21250
					3B276-0620M	ヒユーズワイヤアツシ FUSE ₩IRE ASS`Y	01	NS25C2 NS30A3	4	28286 21251-
	c	51	H		34676-2120M	ヒユーズ(15A) FUSE (15A)	01	NS25C2,30A3		
	22 0	00			35376-1200M	バツデリコード(+) BATTERY CORD(+)	01	NS25C2,30A3		
	23 0	00			35376-13Q0M	バツデリコード (ー) BATTERY CORD (ー)	01	NS25C2,30A3		
	24 0	00			33476-1410M	アースコード EARTH CORD	01	NS25C2,30A3 150MM		
	25 0)0	$\left \right $		91013-0612M	ポルト BOL T	01	NS25C2,30A3		
	26 0	00-			36176-1 4 70M	スタータコード CORD,ELECTRIC STARTER	01	NS25C2 210MM NS30A3 210MM		-28285 -21250
					3B276-1471M	スタータコード CORD,ELECTRIC STARTER	01	NS25C2 NS30A3	(8)	28286- 21251-
	27 0	0			33476-1450M	キヤツブ,スタータターミナル CAP,STARTER TERMINAL	03	NS25C2 NS30A3		-29675 -22860
	22 0 23 0 24 0 25 0 26 0	- 000 - 000 - 000 - 0100 - 000 - 0100 - 010	-		35376-1200M 35376-1300M 33476-1410M 91013-0612M 36176-1470M 3B276-1471M	FUSE (15A) パッテリコード (+) BATTERY CORD(+) パッテリコード (-) BATTERY CORD (-) アースコード EARTH CORD ポルト BOLT スタータコード CORD, ELECTRIC STARTER スタータコード CORD, ELECTRIC STARTER キヤップ, スタータターミナル	01 01 01 01 01	NS25C2, 30A3 NS25C2, 30A3 NS25C2, 30A3 150MM NS25C2, 30A3 NS25C2, 30A3 NS25C2 210MM NS30A3 210MM NS25C2 NS30A3 NS25C2 NS30A3	Ğ	>

$\frac{1}{2}$ FIG. 18-A OPT.PARTS (2) ELEC.STARTER (COMMON USE FOR P & F TYPES)



オブショナルバーツ(2) エレクトリックスタータ(P, Fタイブキョウツウ) FIG. 18-A OPT.PARTS (2) ELEC.STARTER (COMMON USE FOR P & F TYPES)

ги	. 10 ⁻ A	UFI.FANIS (2)) ELEU.STARTER (LU			. I (
区 NC	見出番号 REF.NO.	部品番号 PART NO.	部 品 名 称 PART NAME	個数 Q' TY	機 種 /特 記 MODEL/REMARKS	互換性 ICA	採廃号機 APP.MOTOR SERIAL NO.
NU	27 00		キャップ、スタータターミナル CAP,STARTER TERMINAL		NS25C2 NS30A3	A	28676- 22861-
	28 00	- 33676-0910M	バンド,リードワイヤ BAND,LEAD WIRE	02	NS25C2,30A3	1	
	29 00		ブラケツト,ニュートラルスイツチ BRACKET,NEUTRAL SWITCH	01	NS25C2,30A3		
	30 00	- 91043-6508M	ホルト(SWツキ) BOLT (WITH SPRING WASHER)	03	NS25C2,30A3		
	31 00	- 91043-6616M	ホルト(SWツキ) BOLT (WITH SPRING WASHER)	03	NS25C2,30A3		
	32 00	3B276-1200M	バツテリコード BATTERY CORD	01	NS25C2 NS30A3		29676- 22861-
	33 00		キヤツブ,コード CAP,CORD	01	NS25C2 NS30A3		29676- 22861-
-							
				L	L		L

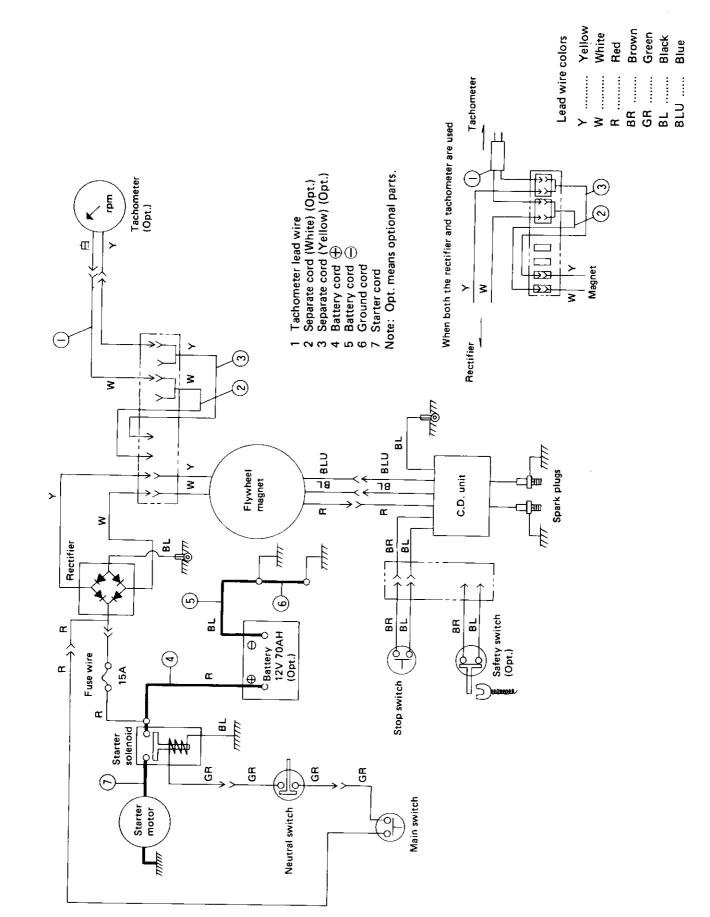


BLU

Black Blue

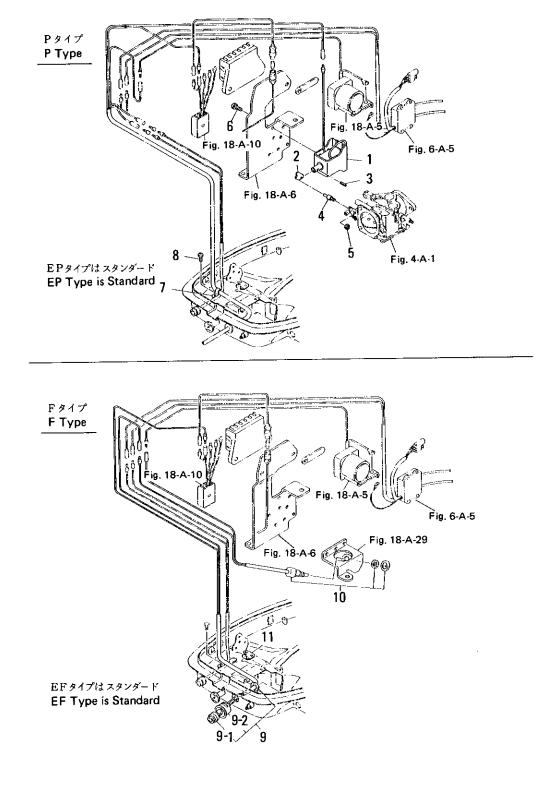
GR

Green



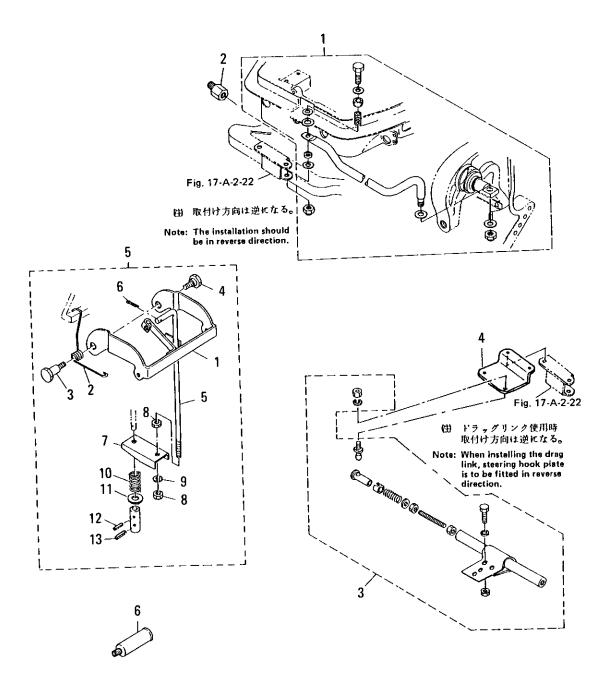
Electric Circuit (EF TYPE)

オブショナルバーツ(3)エレクトリックスタータ(P, Fタイプキョウツウ) FIG. 19-A OPT.PARTS (3) ELEC.STARTER (EXCL.USE FOR P & F TYPES)



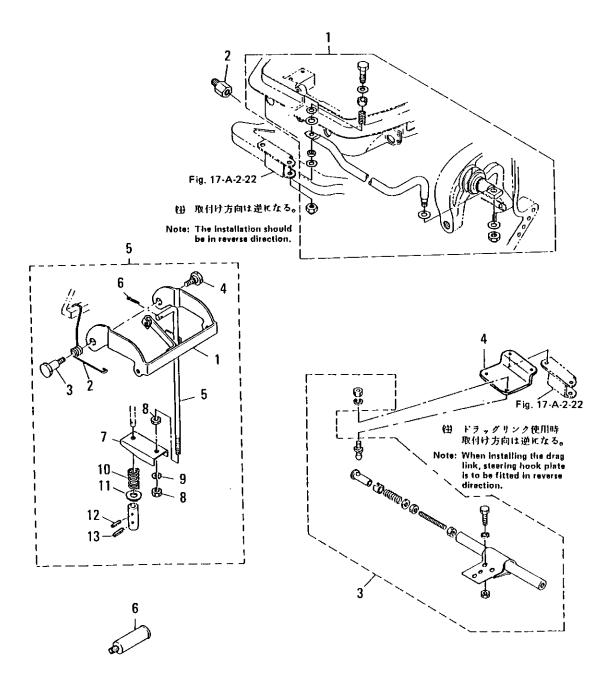
オブショナルバーツ(3)ェレクトリックスタータ(P,Fタイブキョウッウ) FIG. 19-A OPT.PARTS (3) ELEC.STARTER (EXCL.USE FOR P & F TYPES)

IU	TU, 19 A ULT, TANIS (J) ELEC. STANIEN (LACE. USE TUNT & TITES)								
区分	見出番号		11 品番号	部品名称	個数	横 種 /特 記	互換性	採廃号機 APP_MOTOR	
N C	REF.NO.	 	PART NO.	PART NAME	Q' TY	特記 MODEL/REMARKS	1 C A	APP.MOTOR SERIAL NO.	
	1 00	-	36176-0500M	チョークソレノイド CHOKE SOLENOID	01	NS25C2,30A3			
	2 00	-	34676-0570M	フツク,チヨークソレノイド HOOK,CHOKE SOLENOID	01	NS25C2,30A3			
	3 00	-	95143-0312M	スプリングビン SPRING PIN	01	NS25C2,30A3 D3-12MM			
	4 00		34676-0721M	ロッド,チョークシャフト ROD,CHOKE SHAFT	01	NS25C2,30A3			
	5 00	$\left \right $	93046-0400M	M4+7122791 M4 NYLON NUT	01	NS25C2,30A3			
	6 00	-	92153-6406M	スクリユ(SWツキ) SCREW (WITH SPRING WASHER)	04	NS25C2,30A3			
	7 00		33606-9730M	クランプ CLAMP	02	NS25C2,30A3			
	8 00	-	92153-0612M	スクリユ SCREW	01	NS25C2,30A3			
	9 00	-	36176-0260M	メインスイツチアツシ MAIN SWITCH ASS`Y	01	NS25C2,30A3			
	01		30906-9310M	ウォータブルーフカバー WATER-PROOF COVER	01	NS25C2,30A3			
	02	H	34676-0391M	プロテクタ、メインスイツチ PROTECTOR,MAIN SWITCH	01	NS25C2,30A3			
	10 00		34576-0801M	ニユートラルスイッチ NEUTRAL SWITCH	01	NS25C2,30A3			
	11 00		34676-0820M	ブレート,ニユートラルスイツチ PLATE,NEUTRAL SWITCH	01	NS25C2,30A3			



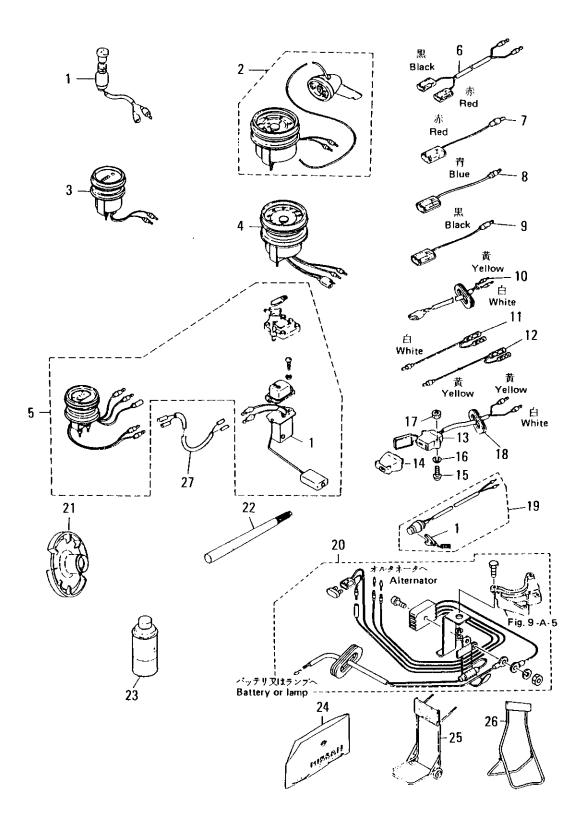
۲۲۶۵۲۹۸۸-۷(4)۶۶۲۴۷-(۱) FIG. 20-A OPTIONAL PARTS (4) ACCESSORIES (1)

区分	見出番号		部	品番号	部品名称	個数	機種	互換性	採廃号機
N C	REF.NO.		Р	ART NO.	PART NAME	Q' TY	/特 記 MODEL/REMARKS	I C A	APP.MOTOR SERIAL NO.
	1 00			34684-9050M	ドラツグリンクアツシ DRAG,LINK ASS'Y	01	NS25C2,30A3 Pタイフ・ハスタンタ・- ト P TYPE STANDARD		
	2 00			35384-9040M	スペーサ・ドラッグリンクステアリング SPACER,DRAG LINK STEERING	01	NS25C2,30A3		
	3 00			34584-9002M	ツインリモコンターンバツクルアツシ TWIN REMOTE CONTROL TURN BACKLE ASS`Y	01	NS25C2,30A3		
	4 00			34684-9010M	プレート、ターンバツクル PLATE, TUNBUCKLE	02	NS25C2,30A3		
	5 00			34666-9010M	クラツチレバーアツシ, リバースロツク CLUTCH LEVER ASS`Y, REVERSE LOCK	01	NS25C2,30A3		
	01	-		34666-9020M	リバースロック REVERSE LOCK	01	NS25C2,30A3 プツシハンハ・イ TO BE PURCHASED AS AN ASS`Y		
	02	-		34666-9030M	スプリング,リバースロック SPRING,REVERSE LOCK	01	NS25C2,30A3 アツシハンハ・イ TO BE PURCHASED AS AN ASS`Y		
	03			34666-9040M	シャフトB, リバースロックアーム SHAFT B,REVERSE LOCK ARM	01	NS25C2,30A3 アッシハンハ・イ TO BE PURCHASED AS AN ASS`Y		
	04	-		33266-3070M	シヤフト, リバースロツクアーム SHAFT,REVERSE LOCK ARM	01	NS25C2,30A3 アツシハンハイTO BE PURCHASED AS AN ASS`Y		
	05			34666-9080M	リンク, リバースロック LINK, REVERSE LOCK	01	NS25C2,30A3 アツシハンハイ TO BE PURCHASED AS AN ASS`Y		
	06			95153-0212M	スプリツトビン SPLIT ΡΙΝ	01	NS25C2,30A3 プツシハンハ・イ TO BE PURCHASED AS AN ASS`Y		
	07			34666-9050M	ブレート, リバースロツクリンク PLATE,REVERSE LOCK LINK	01	NS25C2,30A3 プッシハンハ・イ TO BE PURCHASED AS AN ASS`Y		



オブショナルバーツ(4)アクセサリー(1) FIG. 20-A OPTIONAL PARTS (4) ACCESSORIES (1)

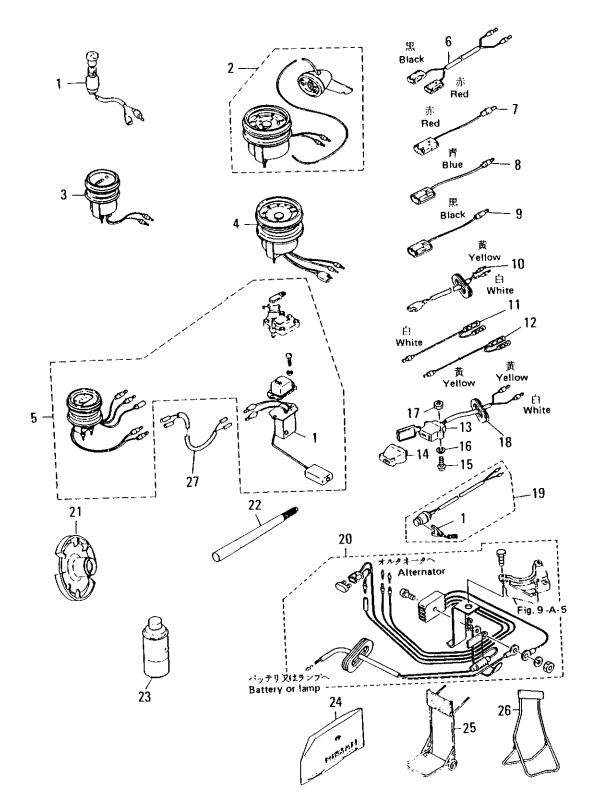
		部品番号	部 品 名 称	個数	機種	五庚性	採廃号機
区分	見出番号		PART NAME	Q' TY		I C A	APP.MOTOR SERIAL NO.
NC	REF.NO.	PART NO.	FARI NAME	11	HODEL/ HEHANKS	10 1	JENIAE NO.
	5 08		ታማኑ NUT	02	NS25C2,30A3 プツシハンハ・イ TO BE PURCHASED AS AN ASS`Y		
	09		スプリングワツシヤ SPRING WASHER	01	NS25C2,30A3 アッシハンハ・イ TO BE PURCHASED AS AN ASS'Y		
	10	- 34666-9060M	スプリング、リンクブレート SPRING,LINK PLATE	01	NS25C2,30A3 プジシハンハ・イ TO BE PURCHASED AS AN ASS'Y		
	11		スプリングホルダ SPRING HOLDER	01	NS25C2,30A3 アッシハンハ・イ TO BE PURCHASED AS AN ASS`Y		
	12		スプリングピン SPRING PIN	01	NS25C2,30A3 プジシハンハ・イ TO BE PURCHASED AS AN ASS`Y		
	13	- 95143-0314M	スプリングビン SPRING PIN	01	NS25C2,30A3 アッシハンハ・イ TO BE PURCHASED AS AN ASS`Y		
	6 00	- 33660-0070M	フラツシングブラグ FLUSHING PLUG	01	NS25C2,30A3		
E.							



オブショナルバーツ(5)アクセサリー(2) FIG. 21-A OPTIONAL PARTS (5) ACCESSORIES (2)

区分	見出番				形品 番号	部 品 名 称	個数 Q' TY		互換性	採廃号機 APP.HOTOR SERIAL NO.
NC	REF.N). 		ן דד	PART NO.	PART NAME	ΤY	MUDEL/REMARKS	I C A	SERTAL NU.
	1	00			35372-5211M	スイツチ、メータランプ SWITCH,METER LAMP	01	NS25C2,30A3		
	2	00	H		38572-5220M	スピードメータアウシ SPEEDOMETER ASS`Y	01	NS25C2,30A3		
	3	00			38572-5240M	アワー <i>メータ</i> アウシ HOUR METER ASS`Y	01	NS25C2,30A3		
	4	00	H		38072-5300M	タコメータ TACHOMETER	01	NS25C2,30A3		
	5	00			35372-5230M	フユエル <i>メータ</i> アツシ FUEL METER ASS`Y	01	NS25C2,30A3		
		01			35372-5110M	フユエルゲージセンサユニット FUEL GAUGE SENSOR UNIT	01	NS25C2,30A3		
	6	00	H		35372-5370M	メータリードワイヤ METER LEAD WIRE	01	NS25C2,30A3		
	7	00			35372-5460M	アシストコード(アカ) ASSIST CORD (RED)	AR	NS25C2,30A3		
	8	00			35372-5470M	プシストコード(アオ) ASSIST CORD (BLUE)	AR	NS25C2,30A3		
	9	00			35372-5480M	アシストコード(クロ) ASSIST CORD (BLACK)	AR	NS25C2,30A3		
	10	00			36172-5390M	リードワイヤ、タコメータ LEAD WIRE,TACHOMETER	01	NS25C2,30A3		
	11	00	H		36172-5420M	セパレートコード(シロ) SEPARATE CORD (WHITE)	01	NS25C2,30A3		
	12	00	Η	1	36172-5430M	セバレートコード(キ) SEPARATE CORD (YELLOW)	01	NS25C2,30A3		
	13	00	H		36106-9400M	プラグレモブタクルアツシ PLUG RECEPTACLE ASS`Y	01	NS25C2,30A3		
	14	00	H		33606-9500M	コンセント,ブラグ CONSENT,PLUG	01	NS25C2,30A3		
	15	00	H		92153-0420M	スクリユ SCREW	02	NS25C2,30A3		
	16	00	H		94013-0400M	ワッシ ャ WASHER	02	NS25C2,30A3		
	17	00	H		93013-0400M	ታማ ቡ NUT	01	NS25C2,30A3		
	18	00			34567-1690M	グロメット・ライテイングコード GROMMET,LIGHTING CORD	01	NS25C2,30A3		

$\frac{1}{2} = \frac{1}{2} = \frac{1}$



 $75 \Rightarrow fig. 21-A OPTIONAL PARTS (5) ACCESSORIES (2)$

LOP LOP LOP LOP LOP LOP LOP 1000000000000000000000000000000000000										
区分							個数 Q' TY			採廃号機 APP.MOTOR SERIAL NO.
NC	REF.N	0.			PART NO.	PART NAME	ТҰ	MUDEL/REMARKS	ICA	SENTAL NU.
	19	00			35306-8300M	セフティスイツチアツシ SAFETY SWITCH ASS'Y	01	NS25C2 NS30A3		-28355 -21380
					39806-8300M	セフティスイツチアツシ SAFETY SWITCH ASS`Y	01	NS25C2 NS30A3	8	28356- 21381-
		01			35306-8210M	ロツク,セフティスイツチ(カールツキ) LOCK,SAFETY SWITCH (W/CURL)	01	NS25C2,30A3		
	20	00			34676-1601M	レクチフアイアコンブリート RECTIFIER COMPLETE	01	NS25C2,30A3		
	21	00	$\left \right $		34664-1115M	テストブロペラ TEST PROPELLER	01	NS25C2,30A3		
	22	00	H		34663-0380M	ロングハンドル1.0M LONG HANDLE 1.0M	01	NS25C2,30A3		
					34663-0390M	ロングハンドルO.8M LONG HANDLE 0.8M	01	NS25C2,30A3		
	23	00	-		38672-3230M	タッチアツブペイント(メタリツクコバルト ブルー) TOUCH-UP PAINT (METALLIC COBALT BLUE)	01	NS25C2,30A3 12 SPRAY CANS/CASE		
N	24	00			RZ806-0R000	スプレー(ク'レー) TOUCH-UP PAINT(GRAY)	01	NS25C2,30A3 12 SPRAY CANS/CASE		
	24	00	H		38072-3120M	ピニールエンジンカバー(L) VINYL ENGINE COVER (L)	01	NS25C2,30A3		
	25	00	H		33272-4010M	アウトボードスタンドキャスタ OUTBOARD STAND CASTER	01	N525C2,30A3		
	26	00	H		33272-4020M	スタンド STAND	01	NS25C2,30A3		
	27	00			3B772-6520M	コード フユエル メータ CORD FUEL METER	01	NS25C2,30A3		

PART NO.	PAGE	PART NO.	PAGE	PART NO.	PAGE
PART NO.	TAUL	TART NO.			
N3262-1000M	75	3B270-2701M	95	33267-5150M	89
N3262-1020M	75	3B270-2810M	97	33270-2010M	97
N3667-1411M	87	3B276-0620M	107	33270-2040M	95
N4601-1003M	3	3B276-1200M	109	33270-2110M	97
N4660-0005M	57	3B276-1471M	107	33270-2140M	95
N4660-1015M	59	3B770-1270M	95	33270-2170M	97
N4661-0202M	55	3B770-2801M	99	33270-2610M	25
N4661-0302M	55	3B772-6520M	119	33272-1000M	91
N4661-1105M	55	3B776-1450M	109	33272-1001M	91
N4661-1200M	55	3B870-1421M	93	33272-2010M	91
N4661-4111M	77	3C770-2110M	97	33272-4010M 33272-4020M	119 119
N4662-0100M	75	3C770-2170M 3C770-2200M	97 99	33283-7150M	103
N4662-1122M	73 73	3C770-2240M	99 99	33283-7220M	101
N4662-1131M N4662-1152M	73	3C862-4230M	55 77	33283-7230M	101
N4662-3101M	75	30166-0240M	69	33283-7240M	101
N4662-4310M	81	30166-0250M	69	33283-7250M	101
N4667-1002M	87	30166-3140M	83	33283-7250M	103
N8067-5000M	89	30906-9310M	29	33283-7280M	103
N8087-8010M	91 91	30906-9310M	111	33283-7290M	103
N8167-5000M	89	30906-9720M	29	33400-0210M	13
N8187-8010M	91	30906-9720M	107	33400-0240M	13
N9863-0110M	39	30970-0160M	91	33400-0610M	11
		33166-0230M	69	33400-1310M	13
SA101-0010M	3	33200-0520M	11	33400-1320M	31
S4601-0310M	5	33200-1410M	13	33400-1330M	31
S4602-0100M	15	33201-1111M	_3	33403-2420M	17
54602-3010M	7	33260-0050M	57	33404-0040M	23
S4605-1010M	49	33260-0060M	57	33404-0050M 33404-0060M	23 23
10000 10104	7	33260-1030M	59	33404-0070M	23
12600-1210M	7	33261-3150M 33262-1000M	41 75	33404-0090M	23
3A063-0120M	39	33262-1010M	75 75	33404-0220M	23
3A100-0560M	11	33262-1020M	75	33460-0020M	95
3A101-0010M	3	33262-1020M	75	33465-0120M	67
3A103-2510M	17	33262-1040M	75	33465-0140M	67
3A103-2520M	i7	33264-2210M	65	33466-2330M	25
3A103-2760M	19	33265-0220M	65	33466-2330M	35
3A106-2020M	27	33266-0210M	69	33466-2330M	55
3A106-2600M	27	33266-1120M	71	33466-2330M	57
3A106-2601M	29	33266-3070M	113	33466-2330M	59
3A106-2602M	29	33266-3080M	37	33466-2330M	83
3A106-2900M	27	33266-3080M	51	33470-0200M	93
3A163-7170M	37	33266-3080M	81	33470-0210M	93
3A183-8800M	101	33266-3080M	83	33470-1200M	93
3A306-9870M	31	33266-3080M	89	33470-1210M 33470-1221M	93 93
3A306-9880M	33	33266-3080M 33267-1050M	107 87	33470-1221M	93
3B270-2601M	25	33207-1030M	07	00410 12010	50

PART NO.	PAGE	PART NO.	PAGE	PART NO.	PAGE
33470-1250M	93	34505-0500M	35	34567 -1690M	117
	93	34505-1040M	45	34567-5130M	89
33470-1280M	93 107	34505-1040H	45 45	34567-5131M	89
33476-1410M	107	34505-10411 34505-1050M	45 45	34570-1130M	93
33476-1450M		34505-1220M	45	34570-1140M	93
33476-1450M	109	34505-1230M	45	34570-1140M	93
33600-0401M	11	34505-1230M 34505-1240M	45	34570-1271M	95
33602-2350M	23			34570-1271N 34570-1330M	95 95
33603-2930M	19	34505-1320M	45	34570-2000M	95
33605-0140M	47	34505-1340M	47	34570-2001M	95
33606-9500M	31	34505-1350M	45	34570-2120M	97
33606-9500M	117	34505-1351M	45	34570-2120M 34570-2130M	37 07
33606-9730M	103	34505-2140M	83	34570-2500M	97 07
33606-9730M	111	34505-2160M	51		97
33660-0070M	115	34505-2231M	37	34570-2600M	25
33662-4150M	65	34505-2231M	51	34572-2150M	121
33662-4330M	81	34505-2240M	37	34572-2241M	121
33666-3190M	81	34505-2240M	51	34572-2270M	121
33667-1411M	87	34505-2250M	47	34572-2280M	121
33667-1470M	87	34505-2260M	51	34572-2341M	121
33667-1621M	89	34505-2290M	35	34576-0230M	101
33670-1120M	95	34505-2290M	51	34576-0801M	111
33672-2141M	121	34505-9011M	47	34583-7210M	101
33676-0910M	31	34506-2220M	27	34583-8200M	101
33676-0910M	109	34506-2250M	27	34584-9002M	113
33801-1311M	3 3 7	34506-9150M	25	34600-0011M	13
33801-1330M	3	34506-9171M	29	34600-0041M	13
33801-4030M	7	34506-9710M	49	34600-0110M	13
33802-2150M	9	34561-3221M	79	34600-0140M	13
33802-2150M	25	34562-1210M	73	34600-0300M	11
33805-0190M	47	34562-1220M	75	34600-0310M	11
33805-1310M	47	34562-3110M	77	34600-0320M	11
33860-2181M	_5	34562-4150M	77	34600-0330M	11
33860-2181M	59	34562-4170M	77	34600-0340M	11
33860-2190M	5	34562-4230M	77	34600-0510M	11
34403-2440M	17	34562-4410M	77	34600-1140M	11
34467-1770M	77	34563-0480M	39	34600-1150M	7
34467-1780M	77	34563-0630M	41	34600-1160M	11
34467-5030M	91	34563-2070M	39	34600-1220M	7
34500-0420M	13	34563-7130M	35	34601-0011M	3
34500-1130M	11	34565-0210M	65	34601-0050M	ວ
34501-0150M	5	34566-1150M	71	34601-0310M	ວ
34501-0300M	_5	34566-1190M	71	34601-0320M	7 3 5 5 3 3 9 9
34501-1110M	57	34566-1370M	69	34601-1002M	3 2
34501-4010M	7	34566-2260M	41	34601-1003M	3
34505-0030M	45	34567-1420M	87	34601-1370M	3
34505-0031M	45	34567-1421M	87	34601-2100M	Ä
34505-0040M	45	34567-1610M	89	34601-2150M	9
34505-0130M	47	34567-1690M	31	34601-2160M	9

_

		avy .		• • • • • • • • • • • • • • • • • • •	
PART NO.	PAGE	PART NO.	PAGE	PART NO.	PAGE
34601-3030M	59	34606-9160M	31	34663-0612M	41
34602-0100M	15	34660-0005M	31 57	34663-0640M	39
34602-0110M	15	34660-1015M	59	34663-0660M	41
34602-1001M	15	34660-1020M	59	34663-2010M	39
34602-1002M	15	34660-1110M	59	34663-7110M	35
34602-2300M	23	34660-2045M	59	34663-7111M	35
34602-2340M	23	34660-2065M	59	34663-7150M	35
34602-2370M	25	34660-2110M	57	34663-7160M	33 37
34602-3010M	7	34660-2130M	63	34663-7170M	35
34602-3050M	7	34660-2150M	59	34663-7180M	33 37
34602-4110M	21	34661-0202M	55	34663-7210M	37
34603-2001M	17	34661-0302M	55	34663-7221M	7
34603-2002M	17	34661-1105M	55	34663-7222M	7
34603-2220M	17	34661-1110M	57	34664-0100M	63
34603-2310M	17	34661-1120M	57	34664-0200M	63
34603-2320M	17	34661-1200M	55	34664-0230M	63
34603-2400M	17	34661-3010M	79	34664-0271M	63
34603-2521M	17	34661-3020M	79	34664-0300M	63
34603-2551M	19	34661-3071M	79	34664-0320M	63
34603-2560M	19	34661-3120M	79	34664-1015M	63
34603-2640M	17	34661-3211M	79	34664-1025M	63
34603-2650M	19	34661-3230M	85	34664-1035M	63
34603-2660M	19	34661-3330M	79	34664-1045M	63
34603-2670M	19	34661-3340M	79	34664-1055M	63
34603-2680M	19	34661-3350M	79	34664-1065M	63
34603-2720M	19	34661-3360M	79	34664-1115M	119
34604-9010M	23	34661-4111M	77	34664-1215M	65
34605-0001M	4 5	34662-0100M	75	34664-1245M	65
34605-1010M	$\tilde{47}$	34662-1122M	73	34664-2116M	65
34605-1161M	$\dot{47}$	34662-1131M	73	34664-2151M	65
34605-2090M	51	34662-1152M	73	34664-2180M	65
34605-2111M	51	34662-1170M	73	34664-2190M	65
34605-2120M	51	34662-1240M	73	34664-2231M	65
34605-2130M	51	34662-1250M	73	34664-2315M	63
34605-2171M	51	34662-1261M	73	34664-3015M	63
34605-2210M	51	34662-1270M	73	34664-3025M	63
34605-2220M	51	34662-3101M	75	34664-3035M	63
34605-2280M	35	34662-4120M	77	34664-3045M	63
34605-2280M	53	34662-4210M	77	34664-3270M	67
34605-2290M	37	34662-4210M	81	34664-3280M	67
34605-2340M	53	34662-4240M	77	34665-0130M	65
34606-2021M	27	34662-4310M	81	34665-0171M	65
34606-2210M	27	34662-4370M	81	34665-1000M	67
34606-2230M	27	34662-4380M	81	34665-1100M	67
34606-2241M	27	34662-4390M	81	34665-1200M	67
34606-2601M	27	34663-0380M	119	34665-1300M	67
34606-2902M	27	34663-0390M	119	34665-2030M	67
34606-2911M	27	34663-0611M	41	34665-2040M	67
		I			

PART NO.	PAGE	PART NO.	PAGE	PART NO.	PAGE
24665-2060M	67	34667-1960M	21	35306-8300M	29
34665-2060M	69	34667-5120M	89	35306-8300M	119
34666-0110M			85 91	35363-7231M	7
34666-0120M	69	34667-5211M		35367-1620M	89
34666-0130M	69	34672-2290M	121		
34666-0140M	69	34672-2310M	121	35372-5110M	117
34666-0150M	69	34672-2320M	121	35372-5211M	117
34666-0310M	69	34672-2430M	121	35372-5230M	117
34666-0370M	69	34672-2440M	121	35372-5370M	117
34666-1100M	69	34672-2450M	121	35372-5460M	117
34666-1210M	69	34676-0100M	105	35372-5470M	117
34666-1380M	69	34676-0120M	105	35372-5480M	117
34666-2111M	71	34676-0130M	105	35376-0370M	31
34666-2251M	71	34676-0140M	105	35376-1200M	107
34666-2260M	71	34676-0150M	105	35376-1300M	107
34666-2410M	71	34676-0391M	111	35383-7190M	37
34666-3110M	83	34676 - 0400M	105	35383-7190M	53
34666-3120M	83	34676-0431M	105	35384-9040M	113
34666-3130M	81	34676-0570M	111	35600-0430M	11
34666-3210M	83	34676-0721M	111	35604-0000M	23
34666-3220M	81	34676-0810M	109	35604-0050M	23
34666-3230M	83	34676-0820M	111	35604-0440M	23
34666-3270M	83	34676-1601M	119	35604-0450M	23
34666-3280M	83	34676-2120M	107	36106-9300M	29
34666-3310M	85	34683-7320M	103	36106-9400M	31
34666-3320M	85	34683-8700M	103	36106-9400M	$1\bar{1}\bar{7}$
34666-3330M	83	34684-8301M	103	36172-5390M	117
34666-3340M	83	34684-9010M	113	36172-5420M	117
34666-9010M	113	34684-9050M	113	36172-5430M	117
34666-9020M	113	34801-1600M	3	36176-0260M	111
34666-9030M	113	34865-0110M	65	36176-0500M	111
34666-9040M	113	34865-0161M	65	36176-0600M	105
34666-9050M	113	34865-0180M	67	36176-0620M	107
34666-9060M	115	34865-0250M	67	36176-1470M	107
34666-9080M	113	34865-0291M	67	36183-7280M	37
34666-9090M	115	35005-1360M	47	36183-8430M	101
34667-1002M	87	35063-0110M	39	36183-8530M	101
34667-1010M	71	35063-0120M	39	36183-8580M	101
34667-1040M	19	35063-0410M	39	36363-0120M	39
34667-1130M	87	35063-0460M	39	36972-0190M	41
34667-1140M	87	35064-2220M	65	38067-5000M	89
34667-1150M	87	35301-1380M	89	38072-3120M	119
		35303-2210M	17	38072-5300M	117
34667-1160M	59	35303-2510M	17	38087-8010M	91
34667-1510M	19 19	35303-2920M	17	38167-5000M	89
34667-1520M		35305-2920M 35306-2810M	105	38187-8010M	91
34667-1530M	19	35306-2830M	105	38370-1400M	93
34667-1610M	91		29	38572-5220M	93 117
34667-1650M	89	35306-8210M 35306-8210M	29 119	38572-5240M	117
34667-1910M	21	00000-0210M	119	00072-02400	117
		1		1	

PART NO.	PAGE	PART NO.	PAGE	PART NO.	PAGE
38672-3230M	119	91064-0808M	57	93013-0500M	105
39806-8300M	29	91531-0618M	15	93013-0500M	115
			10	93013-0600M	15
39806-8300M	119	91531-0823M	35		10
39863-0110M	39	91534-0825M	49	93013-0600M	37
39863-0120M	39	91613-0835M	55	93013-0600M	73
39863-0410M	39	91613-0835M	57	93013-0600M	91
39863-0530M	41	91613-0840M	57	93013-0600M	101
00000 00000	**	91613-0845M	55	93013-0600M	103
91011-061 4 M	21	91613-0845M	57	93013-0600M	105
			05		
91011-0620M	7	91613-0885M	85	93013-0600M	107
91011-0623M	5	91614-0840M	3 3 5	93013-0800M	47
91011-0625M	15	91614-0845M	3	93013-0800M	57
91011-0625M	47	91614-0845M	5	93013-0800M	85
91013-0610M	87	92063-0510M	59	93013-0800M	103
91013-0612M	19	92073-0512M	89	93013-0800M	105
91013-0612M	31	92083-0518M	39	93013-1000M	79
91013-0612M	107	92083-0625M	61	93016-0500M	35
		92151-0408M	17	93016-0500M	53
91013-0614M	21				01
91013-0616M	5	92151-0510M	93	93016-0500M	91
91013-0616M	9	92151-0528M	23	93016-0800M	25
91013-0616M	59	92151-0610M	31	93016-0800M	29
91013-0616M	71	92151-0616M	15	93043-0600M	4 1
91013-0616M	105	92151-6408M	27	93043-1000M	71
91013-0620M	103	92151-6510M	27	93046-0400M	111
91013-0620M	107	92151-6520M	27	93046-0600M	21
91013-0625M	47	92151-6525M	27	93046-0800M	35
91013-0625M	49	92153-0420M	31	94011-0600M	15
	40	92153-0420M	117	94011-0600M	21
91013-0630M	41				21
91013-0630M	87	92153-0525M	105	94011-0800M	3
91013-0652M	67	92153-0612M	103	94011-0800M	47
91013-0675M	41	92153-0612M	111	94011-0800M	49
91013-0820M	79	92153-0616M	37	94013-0400M	31
91013-0820M	81	92153-0620M	51	94013-0400M	51
91013-0825M	29	92153-0630M	29	94013-0400M	117
91013-0830M	49	92153-0640M	23	94013-0600M	29
91013-0830M	59	92153-6406M	111	94013-0600M	41
91013-0830M	33 77	92156-0525M	35	94013-0600M	51
	102	92173-0514M	91	94013-0600M	67
91013-0830M	103				01
91013-0835M	105	92183-0525M	39	94013-0600M	71
91013-0840M	55	92223-0520M	93	94013-0600M	73
91014-0830M	45	92251-6414M	17	94013-0600M	83
91041-0518M	7	92253-6510M	31	94013-0800M	4 1
91041-0518M	11	93011-0300M	23	94013-0800M	85
91043-0512M	69	93011-0500M	19	94013-0800M	103
91043-0518M	101	93011-0800M	49	94013-1000M	79
91043-0610M	67	93013-0400M	31	94132-0500M	10
	109	93013-0400M	117	94132-0500M	11
91043-6508M					10
91043-6616M	109	93013-0500M	101	94132-0500M	19
		I		1	

PART NO.	PAGE	PART NO.	PAGE	PART	NÖ.	PAGE
94132-0500M 94132-0600M 94132-0600M 94132-0600M 94132-0800M 94133-0500M 94133-0500M 94133-0500M 94133-0500M 94133-0600M 94133-0800M 94143-0800M 94143-0800M 94143-0800M 94143-0800M 94143-0800M 94143-0800M 94143-0800M 94143-0800M 94143-0800M 9414	$\begin{array}{c} 23\\ 7\\ 15\\ 47\\ 47\\ 69\\ 91\\ 101\\ 105\\ 115\\ 9\\ 15\\ 21\\ 23\\ 47\\ 49\\ 73\\ 87\\ 91\\ 101\\ 103\\ 105\\ 107\\ 49\\ 79\\ 81\\ 103\\ 105\\ 21\\ 83\\ 37\\ 41\\ 51\\ 87\\ 11\\ 75\\ 77\\ 45\\ 51\\ 69\\ 103\\ 95\\ 43\\ 115\\ 71\\ 111\\ 115\end{array}$	95143-0316M 95143-0414M 95143-0414M 95133-0212M 95153-0212M 95153-0212M 95153-022M 95153-0322M 95153-0322M 95163-0800M 96010-6205M 96502-1605M 97010-1005M 97010-1005M 97010-1015M 97010-1015M 97010-4010M 98AB7-0168M 98AB7-0168M 98AB7-1000M 98AB7-1000M 98AB7-1000M 98AB7-1000M 98105-0120M 98105-0120M 98105-0230M 98105-0250M 98127-0178M	$\begin{array}{c} 45\\ 41\\ 81\\ 19\\ 83\\ 113\\ 65\\ 83\\ 65\\ 37\\ 53\\ 59\\ 71\\ 5\\ 5\\ 93\\ 95\\ 95\\ 95\\ 95\\ 95\\ 95\\ 93\\ 93\\ 93\\ 93\\ 93\\ 93\\ 93\\ 93\\ 93\\ 93$			



NISSAN MOTOR CO., LTD. Tokyo, Japan

M-2120600-TS