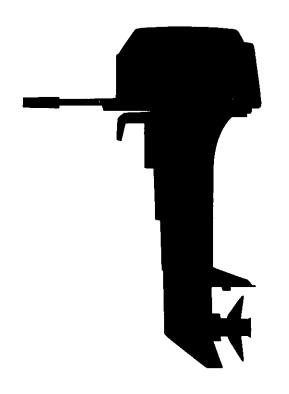
# PARTS CATALOG NISSAN OUTBOARD





## 1992.12



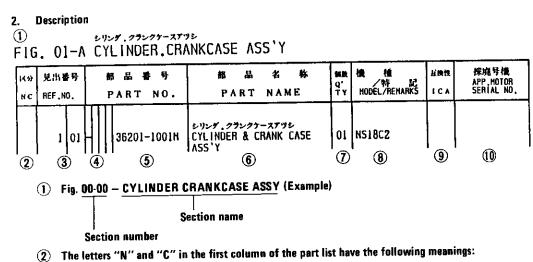
NISSAN MOTOR CO., LTD. Pub. No. M-452-B

Copyright © 2006 Nissan Marine Co. Ltd. All rights reserved. No part of this manual may be reproduced or transmitted in any form or by any means without the express written permission of Nissan Marine Co., Ltd.

Nissan Marine Co., Ltd. makes no warranty, express or implied, regarding the use of this data. Nissan Marine Co., Ltd. assumes no responsibility for errors or omissions nor assumes any liability for damages resulting from the use of the information contained herein. In some cases a part design may have changed since this manual was published or may not apply to your particular engine model, or a service/parts bulletin may have been issued containing important information pertaining to this model and/or a particular part. Some parts may be serial number and/or model number specific. You are strongly advised to contact your local dealer to ensure the accuracy of the data contained in this manual and to ensure the data contained in this manual applies to your particular model and serial number.

#### HOW TO USE THIS PARTS CATALOG

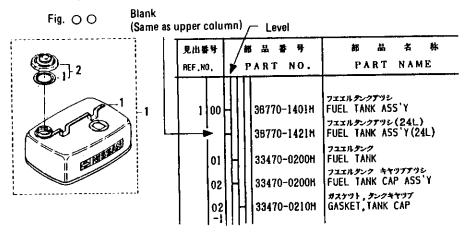
#### 1. This Parts Catalog lists the component parts of the Nissan outboard motor NS60B and NS70B.



- N: Signifies a newly added part. The new part number is indicated in the lower column.
- C: Signifies an old part (or revised data). The old part number is indicated in the upper column.
- 3 Various parts in the disassembled illustration use Ref. Nos. which match those in the part list to quickly locate the applicable part number. Also refer to item (4) below for further explanation.
- 4 Level

This shows the relationship among various parts.

[Example]



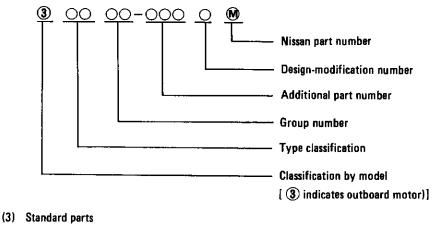
#### 5 Part Numbers

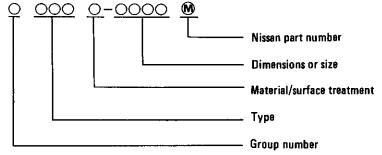
(1) Original part numbers

An original part number is composed of ten figures.

The original part numbers of both the general and standard parts are indicated below.







- Part Name column Indicates part designation.
- Quantity column
   Indicates the quantity of parts in one set.
- (8) Model/Spec column Indicates the applicable model and its specifications.

(9) Interchangeability column

Indicates interchangeabilities (A) , (B) and (C) as shown below:

۸	Older parts Older engine model	(Interchangeable)
	New parts Area New engine model	(intercingingenet)
₿	Older parts Older engine model	(Not interchangeable)
	New parts 🗕 🔶 New engine model	
©	Older parts	(New parts are interchangeable with older parts,
	New parts New engine model	but not vice versa.)

Part number applicability to outboard motor numbers Part No. 1000 and earlier Nos. are applicable to outboard motors using No. 1000 and earlier Nos. Part No. 1001 and following Nos, are applicable to outboard motors using No. 1001 and greater Nos.

#### 3. Others

- (1) Part AR (as required) in the Quantity column indicates those parts to be used in appropriate quantity as the occasion demands.
- (2) "To be purchased as an assembly" in the quantity column indicates that parts are to be sold in a set. Separate parts are not be delivered.
- (3) The Ref. No. with an asterisk "\*" indicates a part not indicated in a disassembled illustration.
- (4) Figures in the Description column under "Quantity" refer to "diameter (inches) x pitch (inches) x No. of blades".
  - NOTE: Any part listed in this Parts Catalog is subject to cancellation, change and sale suspension without prior notice.

#### 目 次

#### CONTENTS

FIG.	1-A	シリンダ クランクケースアツシ CYLINDER CRANK CASE ASS'Y	2
FIG.	-	۲۶۲۵ کې	12
FIG.		インレット リードバルブ INLET REED VALVE	16
• • •			18
FIG.		たわてしみ	20
FIG.	5-A	CARBURETOR	-
FIG.	6-A	FUEL LINE	24
FIG.	7-A		28
F1G.	8-A	STERRING HANDLE(EFO/EFTO)	32
FIG.	9-A	عريعه MAGNETO	36
FIG.	10-A	ェレクト リックバーツ (C.D.ユニツト) ELECTRIC PARTS (C.D.UNIT)	40
FIG.	11-A	ェレクトリックパーツ(スタータモータ) ELECTRIC PARTS(STARTER MOTOR)	44
FIG.	12-A	ェレクトリツクバーツ (ダイアグラム) ELECTRIC PARTS (DIAGRAM)	48
FIG.	13-A	オイルボンブ(EFO/EFTO/EPO/EPTO) OIL PUMP(EFO/EFTO/EPO/EPTO)	54
FIG.	14-A	ドライブシャフトハウジング DRIVE SHAFT HOUSING	58
F1G.	15-A	ギャケース(ドライブシャフト) GEAR CASE(DRIVE SHAFT)	64
FIG.	16-A	ギャケース (ブロベラシャフト) GEAR CASE(PROPELLER SHAFT)	72
FIG.	17-A	۶۶۶ SHIFT	78
FIG.	18-A	ブラケツト BRACKET	86
FIG.	19-A	שבאסאשאו (EFO/EPO) MANUAL TILT(EFO/EPO)	96
	20-A	パワートリム&チルトアツシ(EFTO/EPTO)	100
FIG.	21-A	$x_7 - h_{\Delta} + \mu h (EFTO/EPTO)$	
F1G.	22-A	иле-дак- LOWER MOTOR COVER	110
FIG.	23-A	アッパモーターカバー UPPER MOTOR COVER	118
	24-A	セバレートフユエルダンク アクセサリー SEPARATE (REMOTE)FUEL TANK ACCESSORIES	
	25-A	オブショナルバーツ(1)アクセサリー(メータ)	
	. 26-A	オブショナルバーツ(2)アクセサリー	
	NO.M-4	100	92.12

#### 目 次 CONTENTS

FIG.27-A	オブショナルバーツ(3)アクセサリー OPTIONAL PARTS(3)ACCESSORIES	144
FIG.28-A	לדאל אין	146
FIG.29-A	オプショナルバーツ(5)マニユアルチルト(EFO/EPO) OPTIONAL PARTS(5)MANUAL TILT(EFO/EPO)	154
	PART NUMBER INDEX	160

FIG. 1-A CYLINDER CRANK CASE ASS'Y

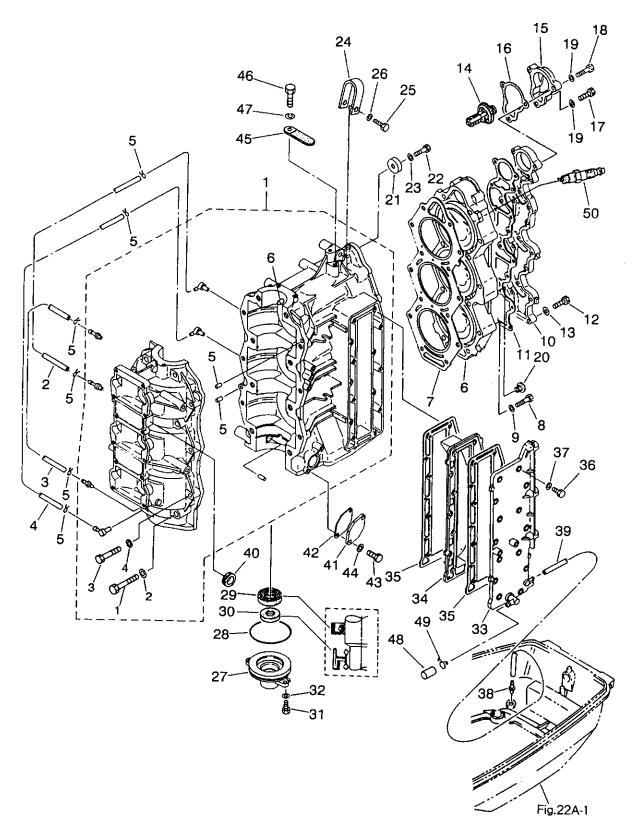
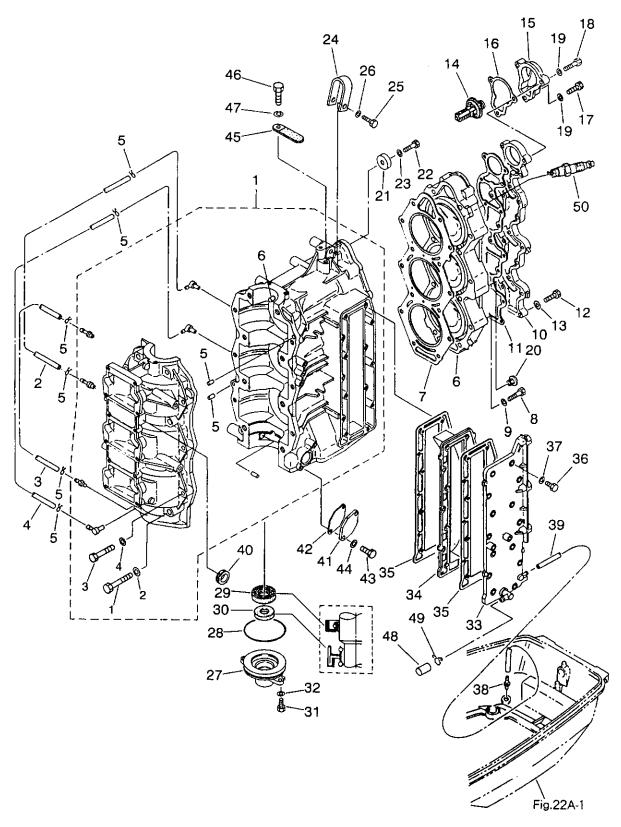


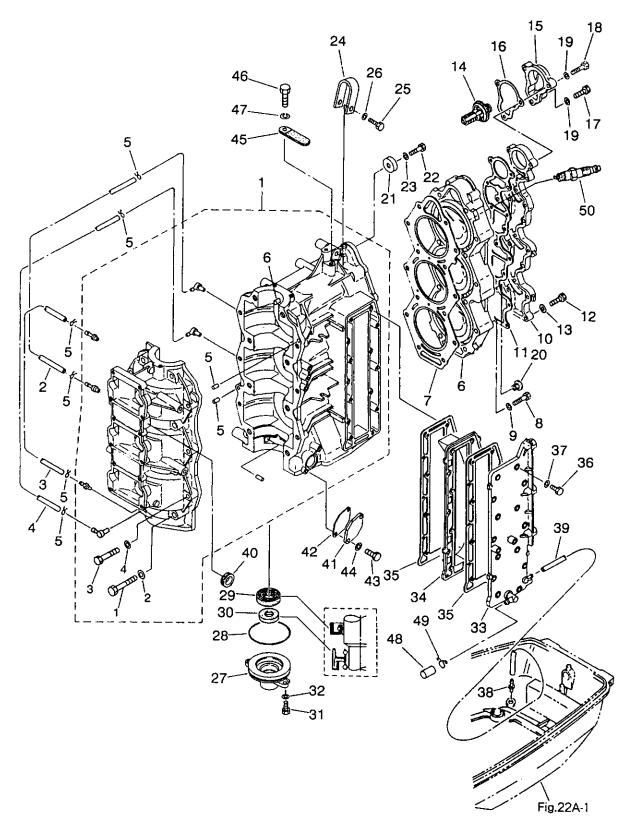
FIG. 1-A CYLINDER, CRANK CASE ASS'Y

	IG. I-A CILINDER, CHANK CASE NOS T									
区分	見出番	:号		ŧ	16 品番号	部品名称(		機種	互换性	採廃号機
NC	REF.NC	).		]	PART NO	PART NAME	Qʻ TY	く特記 MODEL/REMARKS	ICA	APP.MOTOR SERIAL NO.
C	1	00			3F301-100	ASS'Y	01	NS60B プルーBLUE NS70B プルー BLUE		-10297 -20784
N					SF301-100	シリンダ クランクケースアツシ CYLINDER CRANK CASE ASS'Y		NS60B ⊅* ν− gray NS70B ⊅* ν− gray	₿	10298- 20785-
		01			3F301-114		08	NS60B,70B		
		02		┥	3B701-116	7ツシャ, 10.5-20-3.2 WASHER, 10.5-20-3.2	08	NS60B,70B		
		03			9161F-084		06	NS608,70B		
		04			34501-015		06	NS60B,70B		
		05		-	34501-111		02	NS60B,70B		
		06			34500-117	ダウエルビン、メインペアリング 70M DOWEL PIN, MAIN BEARING	01	NS60B,70B		
	2	00	H		98073-014	ルブリケーションバイブ A 40M LUBRICATION PIPE A	01	NS60B,70B		
1	3	00	F		98073-023	ルナリケーションバイナ B 30M LUBRICATION PIPE B	01	NS60B,70B		
	4	00			98073-036	ルナリケーションバイブ C 60M LUBRICATION PIPE C	01	NS60B,70B		
	5	00			33801-13		06	NS60B,70B		
С	6	00			3F301-00	シリンダヘッド 10M CYLINDER HEAD	01	NS60B フ*ルーBLUE NS70B フ*ルー BLUE		-10297 -20784
N					SF301-00	シリンダヘツド 10M CYLINDER HEAD	01	NS60B ク* レー GRAY NS70B ク* レー GRAY	109	10298- 20785-
	7	00	,-		3F301-00	ガスケット, シリンダヘッド GASKET, CYLINDER HEAD	01	N560B,70B		

پالی کی محمد کی محمد کی محمد کی محمد کی جانبی FIG. 1-A CYLINDER CRANK CASE ASS'Y

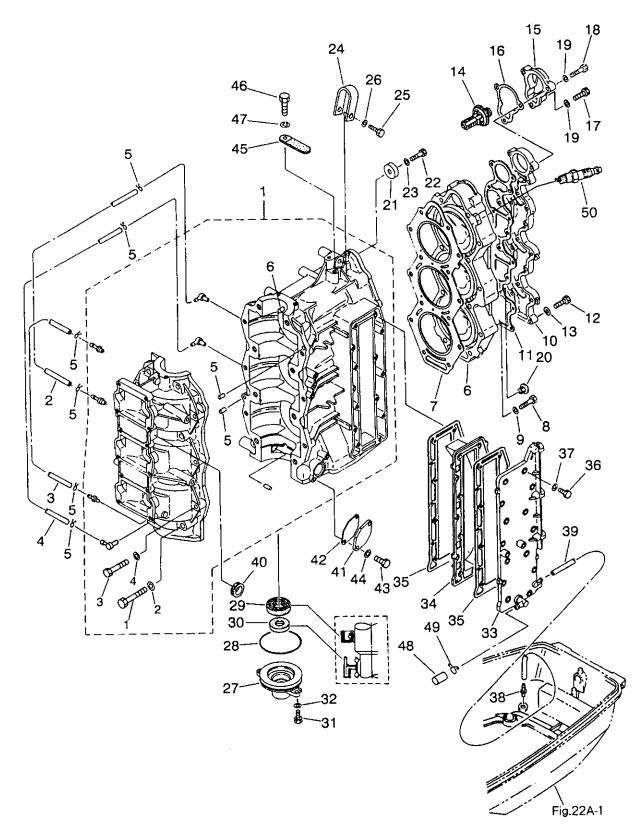


					144 #¥		採廃号機
区分	見出番号	部品番号	部品名称	個数 Q' TY	機種 /特記 MODEL/REMARKS	互換性	APP.MOTOR SERIAL NO.
NC	REF.NO.	PART NO.	PART NAME	ΤY	MODEL/REMARKS	ICA	SERTAL NU.
	8 00	9161F-0860M	ボルト BOLT	14	NS60B,70B		
c	9 00 10 00		ワツシヤ, 8.5-19.5-3.2 WASHER, 8.5-19.5-3.2 カバー, シリンダヘツド COVER, CYLINDER HEAD		NS60B,70B NS60B 7'N-BLUE NS70B		-10297 -20784
N		SF301-0210M	カバー, シリンダヘツド COVER, CYLINDER HEAD	01	NS60B ク・ルー BLUE ク・レー GRAY NS70B ク・レー GRAY	₿	10298- 20785-
	11 00	3F301-0240M	ガスケツト, シリンダヘツドカバー GASKET, CYLINDER HEAD COVER	01	NS60B,70B		
t i	12 00	9101E-0625M	ポルト BOLT	17	NS60B,70B		
	13 00	94010-0600M	ワツシヤ WASHER	17	NS60B,70B		
	14 00	D -     35301-0300M	サーモスタット (PRV) THERMOSTAT (PRV)	01	NS60B,70B		
С	15 00	0 -       35301-0310M	キャップ, サーモスタット CAP, THERMOSTAT	01	NS60B プルーBLUE NS70B プルー BLUE		-10297 -20784
N		S5301-0310M	キャップ,サーモスタット CAP,THERMOSTAT	01	NS60B ク* レー GRAY NS70B ク* レー GRAY	₿	10298- 20785-
	16 0	0 -       35301-0320M	ガスケット, サーモスクットキャップ GASKET, THERMOSTAT CAP	01	NS60B,70B		
	17 0	0-1191013-0625M	ボルト BOLT	01	NS60B,70B		
	18 0	0 -       91013-0640M	ボルト BOLT	02	NS60B,70B		
	19 0	0 -     94013-0600M	ワッシ <del>マ</del> WASHER	03	NS60B,70B		
	20 0	0 0460M	プラグ PLUG	01	NS60B,70B		
	21 0	0 -       33860-2181M	デノード ANODE	01	NS60B,70B		
					<u> </u>		



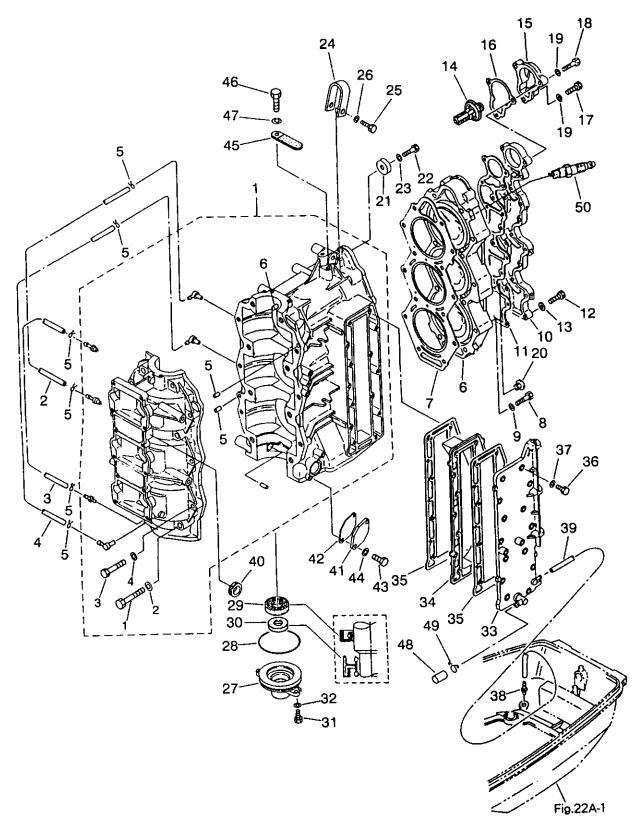
区分	見出番号		品番号	部品名称	個数 Q' TY	機種 大特記 MODEL/REMARKS	互換性	採廃号機 APP.MOTOR SERIAL NO.
N C	REF.NO.	P	ART NO.	PART NAME	ТΥ	MODEL/REMARKS	ICA	SENTAL NU.
	22 00	> <b>⊢</b>	91013-0620M	ボルト BOLT	01	NS60B,70B		
	23 00	┝┥╢╽	94013-0600M	ワッシ <del>ャ</del> WASHER	01	NS60B,70B		
с	24 00		3C801-5130M	ハンガ HANGER	01	NS60B フ*ルーBLUE NS70B フ*ルー BLUE		-10297 -20784
N			SC801-5130M	ハン <del>ガ</del> HANGER	01	NS60B ク・レー GRAY NS70B ク・レー GRAY	₿	10298- 20785-
	25 00	0         0	9101B-0835M	ボルト BOLT	01	NS60B,70B		
	26 00	0	9401D-0800M	ワツシヤ WASHER	01	N560B,70B		
	27 00	0 <b>    </b>	3F301-2910M	ロワヘッド <i>, クランクケース</i> LOWER HEAD, CRANK CASE	01	NS60B, 70B		
	28 00	0 <b>-</b>	15100-05 <b>3</b> 0M	0 リング, 2-66.5 0-RING, 2-66.5	01	NS60B,70B		
	29 00	0 <b>     </b>	12600-1210M	オイルシール, 30-40-8 OIL SEAL, 30-40-8	01	N560B,70B		
	30 0	0H	3F301-2150M	オイルシール, 16.8-28-8 OIL SEAL, 16.8-28-8	01	NS60B,70B		
	31 0	0 <b>  </b>	91013-0620M	жл ғ BOLT	02	NS608,708		
	32 0	0 <b>   </b>	94013-0600M	ワツシ <del>ヤ</del> WASHER	02	NS60B,70B		
c	33 0		3F302-3000M	ェキゾーストカバー, アウタ EXHAUST COVER, OUTER	01	NS60B フ・ルーBLUE NS70B フ・ルー BLUE		-10297 -20784
N			SF302-3000M	ェキゾーストカバー,プウタ EXHAUST COVER,OUTER	01	NS60B ク・レー GRAY NS70B ク・レー GRAY	ౕ	10298- 20785-
	34 0		3F302-3020M	エキゾーストカバー, インナ EXHAUST COVER, INNER	01	NS60B,70B		
	35 0	)    w	3F302-3050M	ガスケット, エキゾーストカバー GASKET, EXHAUST COVER	02	NS60B,70B		

 الجاري المحالي محالي مح محالي محالي



web care to a law
± 採廃号機 APP,MOTOR A SERIAL NO.
SERIAL NO.

 الم CYLINDER CRANK CASE ASS'Y



1	見出番号	- I			品番号	部 品 名 称 PART NAME	個数 Q' TY	機種 /特記 MODEL/REMARKS	互換性 ICA	採廃号機 APP.HOTOR SERIAL NO.
NC	REF.NO.	+	Π	Р 	ART NO.			H =	IUA	
С	50 0	00+			97010-1016M	スパークプラグ(レジスタ) SPARK PLUG (WITH RESISTOR)	03	NS60B,70B NGK BR8HS-10 FOR CANADA		
					4					
l										
-										
									5	
							Ì			
									İ	

### الات المحالية المحالية المحالية المحالية المحالية المحالية FIG. 1-A CYLINDER CRANK CASE ASS'Y

### FIG. 2-A PISTON CRANK SHAFT

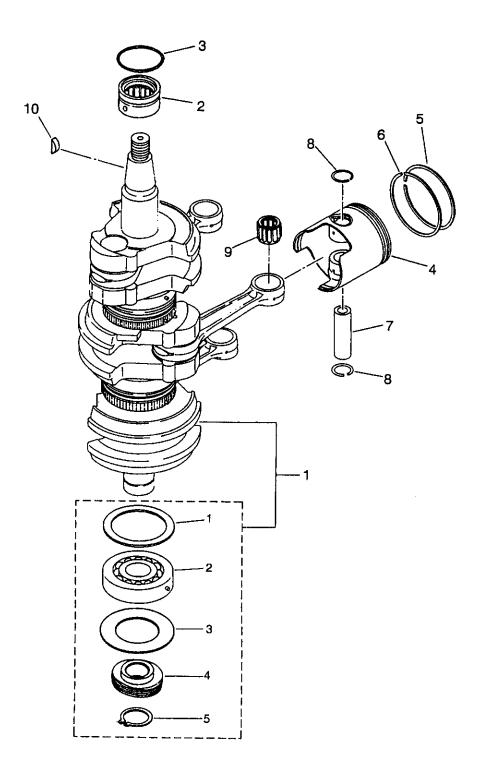
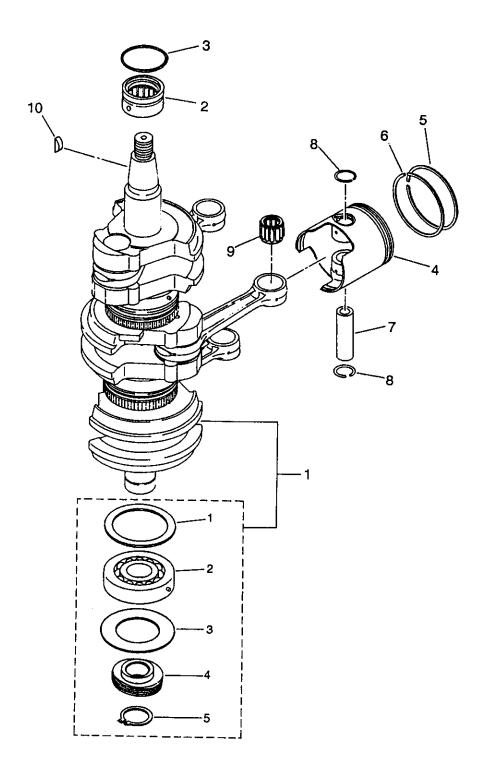


FIG. 2-A PISTON, CRANK SHAFT

区分	見出番	1			品番号	部 品 名 称 PART NAME	個数 Q' TY	機 種 /特 記 MODEL/REMARKS	互換性 ICA	採廃号機 APP.MOTOR SERIAL NO.
N C	REF.NO.	·	Π	Р. П	ART NO.	PARI NAME	11		ICA	
	1	00			3F300-0300M	クランクシャフトアツシ CRANKSHAFT ASS'Y	01	NS60B,70B		
		01	H		35300-1150M	ワッシャ, 59-78-2 WASHER, 59-78-2	01	NS60B,70B		
		02	Η		35300-1180M	ボールペアリング, 6306 BALL BEARING, 6306	01	NS60B,70B		
		03	H		3F300-1150M	ワッシャ, 49-78-2 WASHER, 49-78-2	01	N560B,70B		
		04	H		3F309-0600M	ドライブギャ、 オイルボンブ DRIVE GEAR, OIL PUMP	01	NS60B,70B		
	1	05	H		94517-3000M	C リング, D=30 C-RING, D=30	01	NS60B,70B		
	2	00			35300-1130M	メインペアリングアツバ MAIN BEARING UPPER	01	NS60B,70B		
	3	00	-		35300-1080M	ロ リング, 2-44.7 O-RING, 2-44.7	01	NS60B,70B		
	4	00	┥╿		3F300-0010M	ビストン (STD) PISTON (STD)	03	NS60B,70B		
					3F300-0040M	ピストン (0.5 0/S) PISTON (0.5 0/S)	03	NS60B,70B オフ <sup>・ション</sup> OPTION		
	5	00			3F300-0112M	セストンリング 1ST (STD) PISTON RING 1ST (STD)	03	NS60B,70B		
					3F300-0142M	ビストンリング 1ST (0.5 0/5 ) PISTON RING 1ST (0.5 0/5)	03	NS60B , 70B オフ・ション OPT I ON		
	6	00	-		3F300-0121M	ビストンリング 2ND (STD) PISTON RING 2ND (STD)	03	NS60B,70B		
					3F300-0151M	ビストンリング 2ND (0.5 0/S ) PISTON RING 2ND (0.5 0/S)	1	NS60B,70B オフ・ション OPTION		
	7	00			3F300-0210M	ezided Piston Pin	03	NS60B,70B		
	8	00			35300-0240M	クリップ, ビストンビン CLIP, PISTON PIN	06	NS608,70B		
	9	00			3F300-0421M	ニードルペアリング, 20-25-24 NEEDLE BEARING, 20-25-24	03	NS60B,70B		

#### FIG. 2-A PISTON, CRANK SHAFT



### FIG. 2-A PISTON, CRANK SHAFT

### FIG. 3-A INLET. REED VALVE

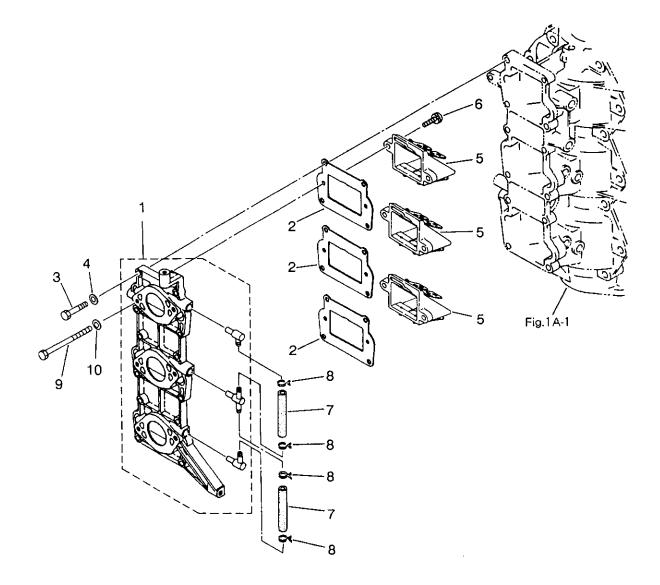


FIG. 3-A INLET. REED VALVE

			和品番号	部品名称	個数	機種	五検性	採廃号機
K ≥ N C		7	PART NO.	PART NAME	Q' TY	/特記 MODEL/REMARKS	1 C A	APP MOTOR SERIAL NO.
С		0-	3F302-0200M	インレツトマニホールドアツシ INLET MANIFOLD ASS'Y	01	NS60B 7* n-BLUE NS70B 7* n- BLUE		-10297 -20784
N			SF302-0200M	インレットマニホールドアツシ INLET MANIFOLD ASS'Y	01	NS60B ク・レー GRAY NS70B ク・レー GRAY	₿	102 <b>98-</b> 20785-
	2 0	0	3F302-1040M	ガスケツト, インレツトマニホールド GASKET, INLET MANIFOLD	03	NS60B,70B		
	3 0	00	9101D-0625M	ポルト BOLT	12	NS60B,70B		
l	4 0	)0  -	9401D-0600M	ワツシヤ WASHER	12	NS60B,70B		
	5 0	<u>0</u>	3F302-1000M	リードバルプラウシ REED VALVE ASS'Y	03	NS60B,70B		
	6 0	20	9215D-6516M	スクリユ SCREW	06	NS60B,70B		
	7	20	98105-0087M	バイブ A, L ニップル PIPE A, L-NIPPLE	02	NS60B,70B		
	8	00	33802-2150M	クリップ CLIP	04	NS60B,70B		
	9 (	00	9161D-0695M	ボルト BOLT	06	NS60B,70B		
	10	00	9401D-0600M	ワッシャ WASHER	06	NS60B,70B		
		ł						

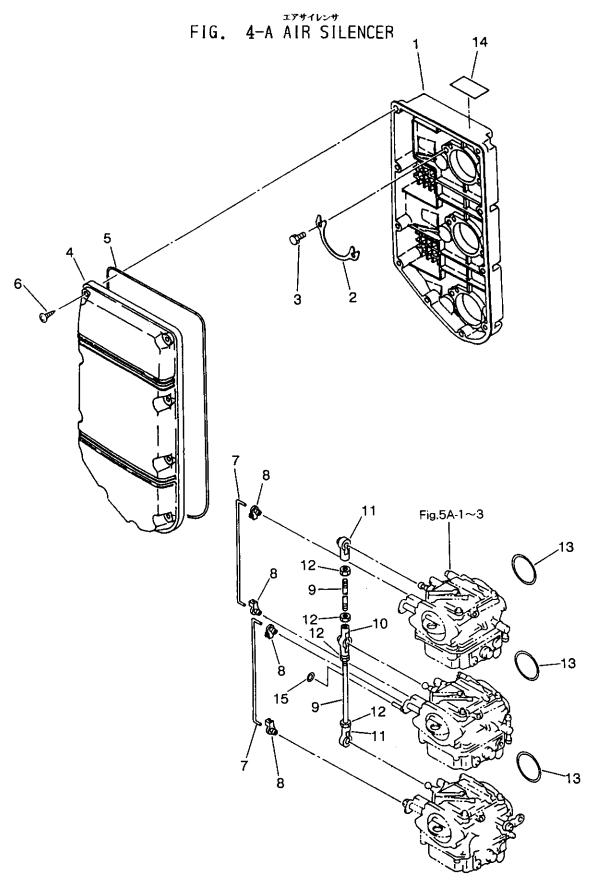
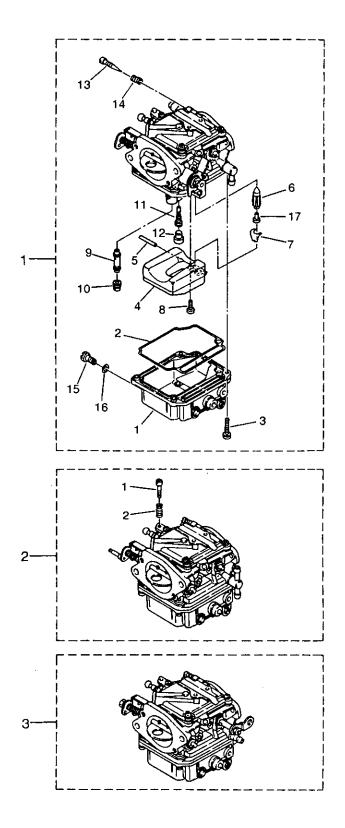


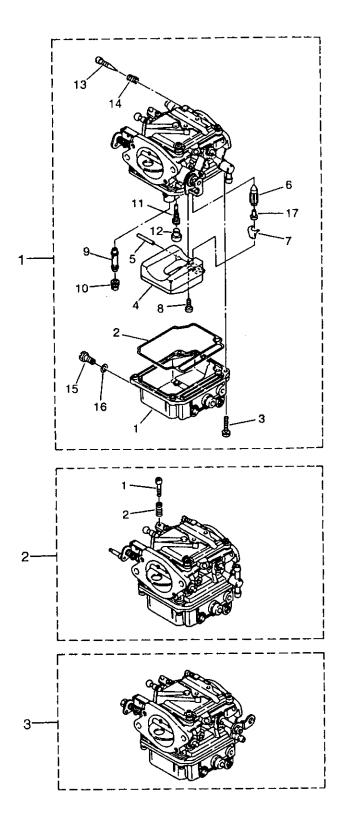
FIG. 4-A AIR SILENCER

						部品名称		機種	互换性	採廃号機
区分	見出番号				品番号	部 品 名 称 PART NAME	個数 Q' TY	が 特 記 MODEL/REMARKS	LCA	APP HOTOR SERIAL NO.
NC	REF.NO.	_		ч Ч	ART NO.	PARI NAME	11		ICA	
	1 00	0			3F302-4110M	エアサイレンサ AIR SILENCER	01	NS60B,70B		
	2 0	₀⊢			3C802-4170M	ロックブレート,エアサイレンサ LOCK PLATE,AIR SILENCER	03	NS60B,70B		
	3 00	₀┝			9104D-0516M	ボルト BOLT	06	NS60B,70B		
	4 0	₀╞			3F302-4150M	カバー、エアサイレンサ COVER, AIR SILENCER	01	NS60B,70B		
	5 0	₀┝			3F302-4180M	シールラバー, エアサイレンサ SEAL RUBBER, AIR SILENCER	01	NS60B,70B		
	6 0	₀┝			3C802-4230M	スクリユ SCREW	10	NS60B,70B		
	7 0	₀┝			3F367-1910M	C リンク, 3-97 C-LINK, 3-97	02	NS60B,70B		
	80	0		ļ	34667-1961M	чугатуу, 3-в Rod SNAP, 3-в	04	NS60B,70B		
	90	0			3F363-7090M	ロッド, 5-77 ROD, 5-77	02	NS60B,70B		
	10 0	0			3B705-2290M	キャップ B, ボールジョイント CAP B, BALL JOINT	01	NS60B,70B		
	11 0	0			3B705-2430M	キャップ C, ボールジヨイント CAP C, BALL JOINT	02	NS60B,70B		
1	12 0	0			93016-0500M	ታማኑ NUT	04	NS60B,70B	÷	
	13 0	0			3F302-0120M	O リング, 1.9-38.8 D-RING, 1.9-38.8	03	NS608,70B		
	14 0	0			3F372-0150M	ラベル, チヨーク LABEL, CHOKE	01	N560B,70B		
	15 0	)0			3C703-2710M	O リング, 1.5-2.5 O-RING, 1.5-2.5	01	NS60B,70B		
			ľ		l r					
					1					
ſ								4		
					 	<u> </u>		<u> </u>		



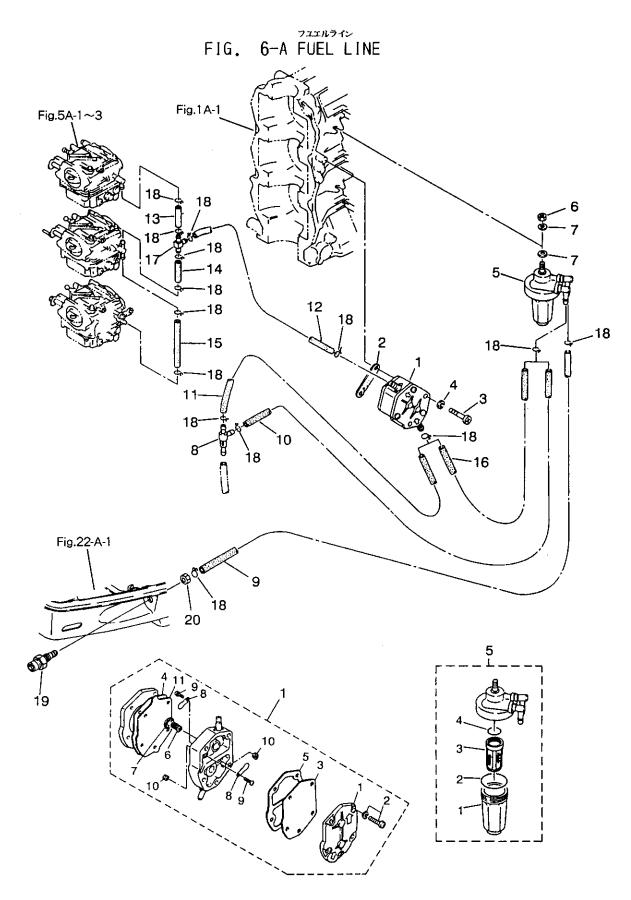
### FIG. 5-A CARBURETOR

<u>к</u>		出番号 部 品 香 号				部品名称	個數	楼稙	互换性	採廃号機
N C	REF.NO	).		Р	ART NO.	PART NAME	Q' TY	/特 記 MODEL/REMARKS	1 C A	APP MOTOR SERIAL NO.
	1	00			3F303-2000M	キャプレタアツバアツシ CARBURETOR UPPER ASS'Y	01	NS70B		
			-		3F503-2000M	キャプレタアツバアツシ CARBURETOR UPPER ASS`Y	01	NS60B		
		01	H		3F303-2210M	フロートチャンバー FLOAT CHANBER	03	NS60B,70B		
		02	H		3F303-2220M	O リング, フロートチャンバー O-RING, FLOAT CHAMBER	03	NS60B,70B		
		03	H		9225G-6414M	スクリユ SCREW	12	NS60B,70B		
		04			3F303-2310M	フロート FLOAT	03	NS60B,70B		
		05	Η		3F303-2320M	アームビン、 フロート ARM PIN, FLOAT	03	NS60B,70B		
		06			34603-2400M	フロートバルブ FLOAT VALVE	03	NS60B,70B		
		07			34403-2440M	クリップ CLIP	03	NS60B,70B		
		08			3F303-2340M	スクリユ, アームビン SCREW, ARM PIN	03	NS60B,70B		
		09			3F303-2520M	メインノズル MAIN NOZZLE	03	N560B,70B		
		10			3F303-2510M	メインジェウト # MAIN JET #	03	NS60B,70B		
		11			3F303-2550M	スロージエツト # SLOW JET #	03	NS60B,70B		
		12			34603-2560M	ラバーキャップ RUBBER CAP	03	NS60B,70B		
		13			34603-2660M	アジャストスクリユ ADJUST SCREW	03	NS60B,70B		
		14			35303-2680M	スプリング B SPRING B	03	NS60B,70B		



### FIG. 5-A CARBURETOR

区分	目出来	見出番号 部品番号					. TOH \$ 号	部品名称	儲数	機種	互换性	採廃号機
N C	REF.NO						NO.	PART NAME	Q' T Y	/特記 MODEL/REMARKS	ICA	APP.MOTOR SERIAL NO.
	1	15			34	4503-	-2920M	ドレンスクリユ DRAIN SCRE¥	03	NS60B,70B		
		16			33	3603-	-2930M	ガスケット GASKET	03	NS608,70B		
		17			3:	3403 <sup>.</sup>	-2420M	NATES VALVE PIN	03	NS60B,70B		
	2	00			3F	-303-	-2070M	キャプレタセンタアウシ CARBURETOR CENTER ASS`Y	01	NS60B,70B		
с		01			34	4603 <sup>.</sup>	-2650M	ストツブスクリュ(センタ) STOP SCREW (CENTER)	01	NS60B,70B		
		02			34	4603 <sup>.</sup>	-2670M	スプリング A (センダ) SPRING A (CENTER)	01	NS60B,70B		
	3	00			31	F303	-2100M	キャブレタロワアウシ CARBURETOR LOWER ASS'Y	01	NS60B,70B		



### FIG. 6-A FUEL LINE

区分	見出番号		▶ 見出番号			部品番号	部品名称	個数	機種	互換性	採廃号機 APP MOTOB
NC	REF.NO.			PART NO.	PART NAME	Q' TY	、特記 MODEL/REMARKS	ICA	APP.MOTOR SERIAL NO.		
	1	00		35604-0000M	フユエルホンプダツシ FUEL PUMP ASS'Y	01	NS60B,70B				
		01	H	33404-0040M	ボンブカバー PUMP COVER	01	NS60B,70B				
		02	H	9225V-6528M	スクリユ SCREW	03	NS60B,70B				
	i	03	H	33404-0050M	ダイヤフラム DIAPHRAGM	01	NS60B,70B				
		04	H	33404-0060M	ガスケット A , ダイヤフラム GASKET A, DIAPHRAGM	02	NS60B,70B				
		05	Η	33404-0070M	ガスケット B, ダイヤフラム GASKET B, DIAPHRAGM	01	NS60B,70B				
		06	Η	33404-0090M	スプリング SPRING	01	NS60B,70B				
		07		33404-0220M	ガイドブレート, スプリング GUIDE PLATE, SPRING	01	NS60B,70B				
		08	$\left  \right $	35604-0440M	チェックバルブ CHECK VALVE	02	NS60B,70B				
		09	$\left  \right $	92170-0306M	スクリユ SCREW	02	NS60B,70B				
		10		9302U-0300M	ታማቶ NUT	02	NS60B,70B				
		11		35604-0050M	ダイヤフラム B DIAPHRAGM B	01	NS60B,70B				
	2	00	H	34604-9010M	ガスケツト, フエエルボンブ GASKET, FUEL PUMP	01	NS60B,70B				
	3	00		92153-0640M	スクリユ SCREW	02	NS60B,70B				
	4	00		94133-0600M	スプリングワツシャ SPRING WASHER	02	NS60B,70B				
	5	00	H	3B702-2300M	フイルタアツシ FILTER ASS`Y	01	NS60B,70B				
		01		3B702-2370M	カツブ CUP	01	NS60B,70B				
		02		3B702-2350M	ロ リング A O-RING A	01	NS60B,70B				
		03		3B702-2340M	フイルタ FILTER	01	NS60B,70B				

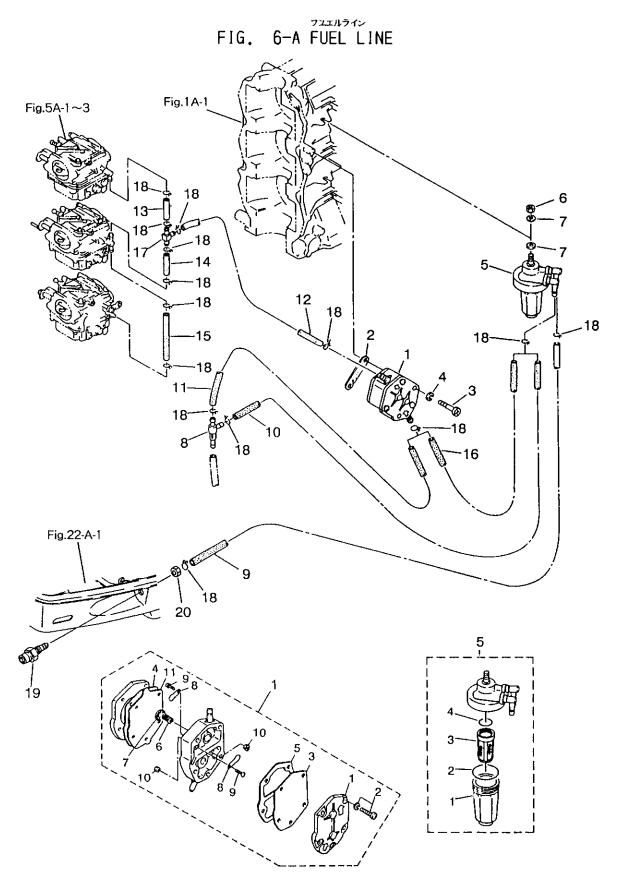
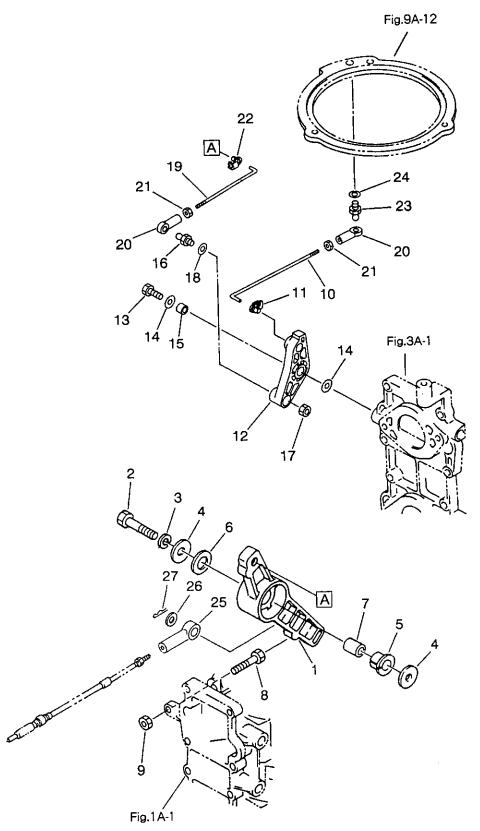


FIG. D-A FUEL LINE									
区分	見出番号	部品番号	部品名称	個数	機種	互换性	採廃号機		
NC	REF.NO.	PART NO.	PART NAME	Q' TY	く特記 MODEL/REMARKS	1 C A	APP.MOTOR SERIAL NO.		
	5 04	- 38702-2360M	ロ リング B D-RING B	01	NS608,70B				
	6 00 -	-     93016-0800M	ታማኑ NUT	01	NS60B,70B				
1	7 00		ワツシヤ WASHER	02	NS60B,70B				
	8 00	- 3с809-0750м	チェックバルプコンプリート CHECK VALVE COMPLETE	01	NS60B,70B				
1	9 00	98105-0300M	フユエルバイブ A FUEL PIPE A	01	NS60B,70B		:		
	10 00	98105-0085M	フユエルバイブ B FUEL PIPE B	01	NS60B,70B オートミキシンク* ショウ AUTO MIXING				
	11 00		フユエルバイブ C FUEL PIPE C	01	NS60B,70B				
	12 00	98105-0095M	フユエルバイブ D FUEL PIPE D	01	NS60B,70B				
	13 00	98105-0030M	フエエルバイブ E FUEL PIPE E	01	NS60B,70B				
	14 00	-   98105-0045M	אדידעד איז ד FUEL PIPE F	01	NS60B,70B				
	15 00	98105-0095M	ראדבאאזרד G FUEL PIPE G	01	NS60B,70B				
	16 00		אַדבאאגיז H FUEL PIPE H	01	NS60B,70B コンコ・ウシヨウ PREMIXING				
ł	17 00		バイプジョイント PIPE JOINT	01	NS60B,70B				
	18 00		クリップ CL I P	14	NS60B,70B オートミキシング・ショウ AUTO MIXING	, [			
			クリップ CLIP	12	NS60B,70B コンコ・ウシヨウ PREMIXING				
	19 00		フユエルコネクタ (エンジン, メール) FUEL CONNECTER (ENGINE, MALE)	01	NS60B,70B				
ţ	20 00		ナット, フユエルコネクタ NUT, FUEL CONNECTER	01	NS60B,70B				

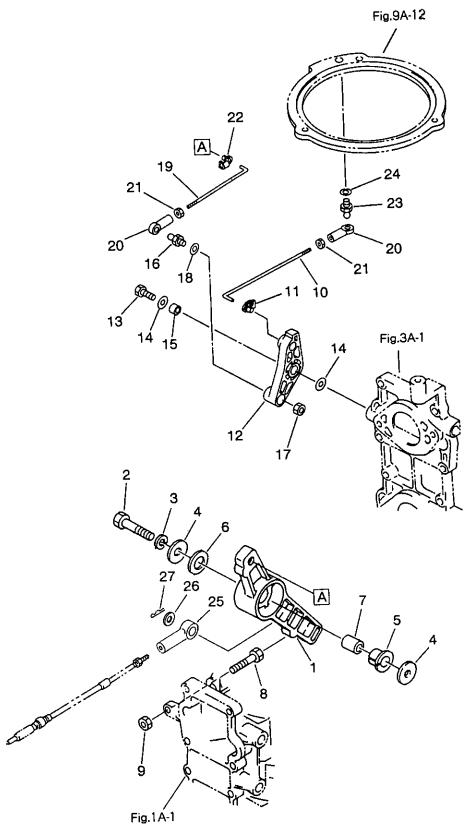
FIG. 7-A THROTTLE



### FIG. 7-A THROTTLE

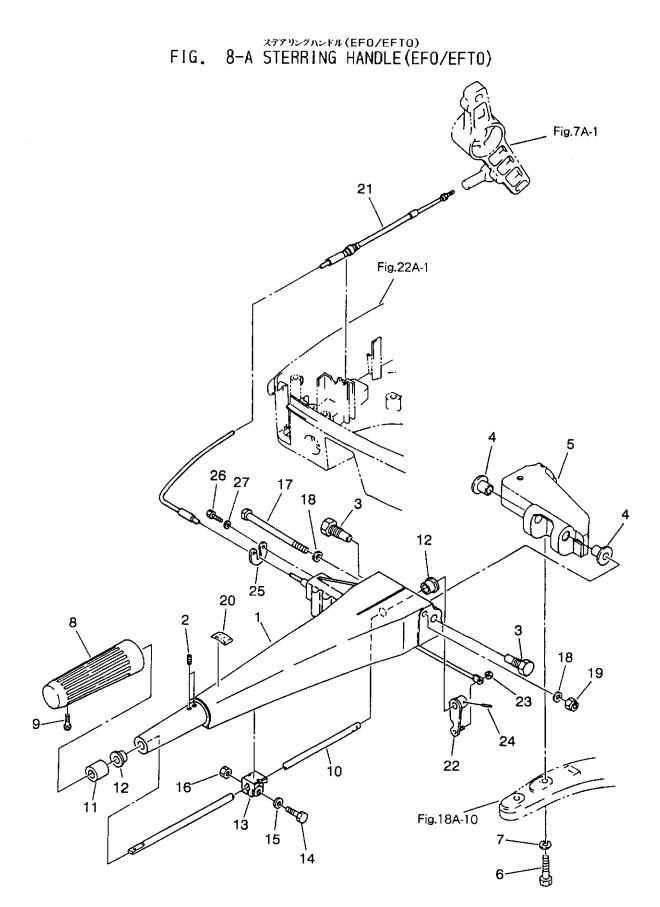
区分 NC	見出番号 REF.NO.	部 品 香 号 PART NO.	部 品 名 称 PART NAME	個數 Q' TY	機種 /特記 MODEL/REMARKS	五換性 1 C A	採廃号機 APP.MOTOR SERIAL NO.
C	1 00 -	3F363-7110M	アドバンサアーム ADVANCER ARM	01	NS60B プルーBLUE NS70B プルー BLUE		-10297 -20784
N		SF363-7110M	アドバンサアーム ADVANCER ARM	01	NS60B ク*レー GRAY NS70B ク*レー GRAY	₿	10298- 20785-
	2 00 -	91013-0835M	ボルト BOLT	01	NS60B,70B		
	3 00 -	94133-0800M	スプリングワツシヤ SPRING WASHER	01	NS60B,70B		
	4 00 -	3B763-7300M	ワッシャ, 8.5-24-1.5 WASHER, 8.5-24-1.5	02	NS60B,70B		
	5 00 -	3B763-7130M	ブツシング, 12-14-15.5 BUSHING, 12-14-15.5	01	NS60B, 70B		
	6 00 -	3B763-7310M	ワッシャ、12.5-24-1 WASHER, 12.5-24-1	01	NS60B,70B		
	7 00 -	3B763-7320M	カラー, 8.4-12-17 COLLAR, 8.4-12-17	01	N560B,70B		
	8 00 -	91013-0630M	ボルト BOLT	01	NS60B,70B		
	9 00 -	93013-0600M	ナット NUT	01	NS60B,70B		
	10 00	3F363-7150M	L リンク, 5-123 L-LINK, 5-123	01	N560B,70B		
	11 00-	3C863-7330M	ロッドスナップ, 5-3 ROD SNAP, 5-3	01	NS60B,70B		
	12 00	3E363-7180M	スロットルカム THROTTLE CAM	01	NS60B,70B		
	13 00 -	91013-0625M	жль BOLT	01	NS60B,70B		
	14 00	3C866-3080M	フッシャ, 6-16-1.5 WASHER, 6-16-1.5	02	NS60B, 70B		
	15 00 -	35376-0790M	<i>⊅∋−,</i> 6.2−9−9.3 COLLAR, 6.2−9−9.3	01	NS60B,70B		
	16 00 -	34605-2280M	ボールジョイント B BALL JOINT B	01	NS60B,70B		

FIG. 7-A THROTTLE



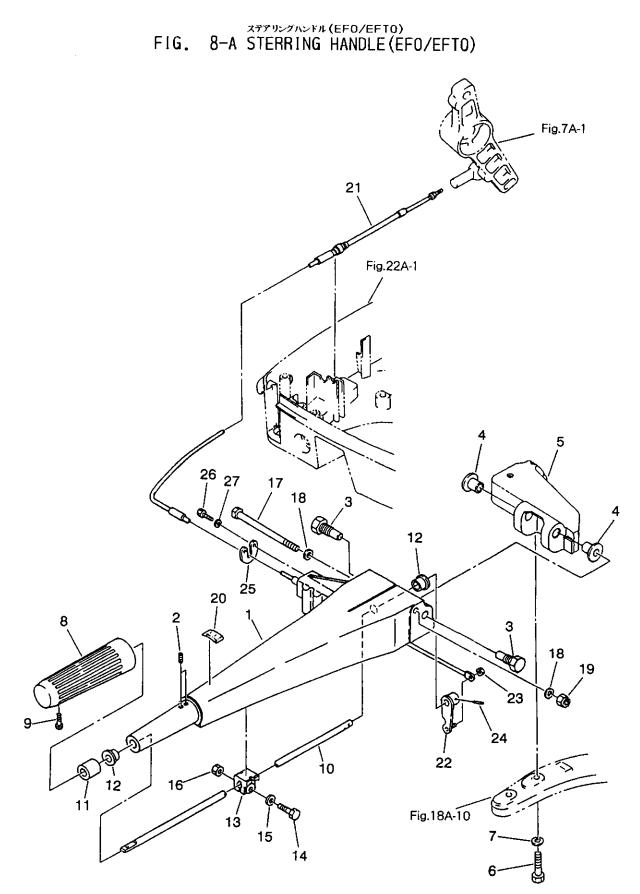
## FIG. 7-A THROTTLE

KA	見出番号	部品番号	部品名称	個数	機種	互换性	採廃号機				
NC	REF.NO.	PART NO.	PART NAME	Q T Y	/特 記 MODEL/REMARKS	1 C A	APP.MOTOR SERIAL NO.				
	17 00		ታማኑ NUT	01	NS60B,70B						
	18 00		ワッシ <del>ャ</del> WASHER	01	NS60B,70B						
	19 00		L リンク, 5-120 L-LINK, 5-120	01	NS60B,70B						
	20 00	- 3B705-2430M	キャツブ C, ボールジョイント CAP C, BALL JOINT	02	NS60B,70B						
	21 00	93016-0500M	ታማኑ NUT	02	NS60B,70B						
	22 00	- 3C863-7330M	ロッドスナップ, 5-3 ROD SNAP, 5-3	01	NS60B,70B						
	23 00	-     34605-2280M	ボールジョイント B BALL JOINT B	01	NS60B, 70B						
	24 00	94133-0600M	スプリングワツシヤ SPRING WASHER	01	NS60B,70B						
	25 00		ケーブルジョイント CABLE JOINT	01	N560B,70B						
	26 00	35383-7190M	ワッシャ、8.5-18-1.6 WASHER, 8.5-18-1.6	01	NS60B,70B						
	27 00	95163-0800M	R ビン, D=8 R-PIN, D=8	01	NS60B,70B						
			l				<u> </u>				



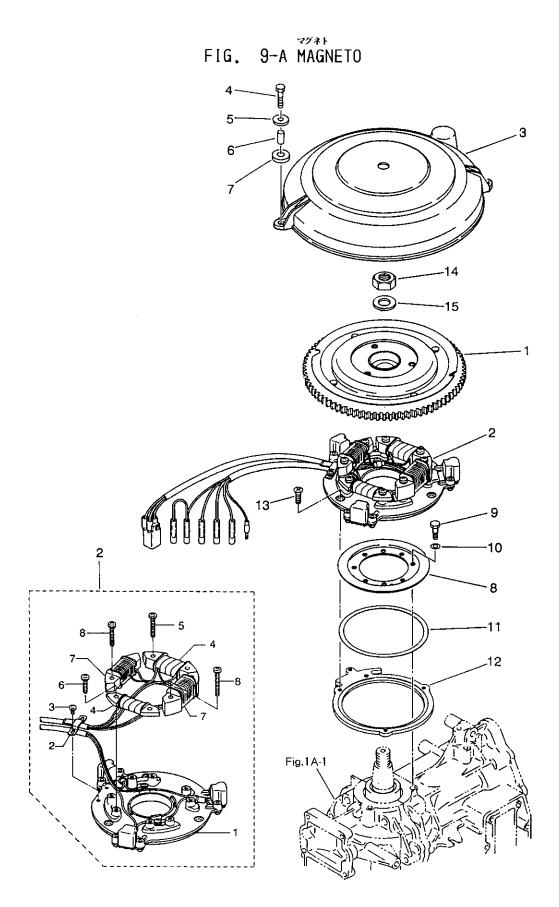
#### גדד איל (EFO/EFTO) FIG. 8-A STERRING HANDLE (EFO/EFTO)

· · · ·	- LU, O-A STERNTING HANDLE (LI U/LI 10)											
区分	見出番	号		部	品番号		個数 Q' TY	積 種 /特 記 MODEL/REMARKS		APP.MOTOR SERIAL NO.		
NC	REF.NO	•		Ρ	ART NO.	PART NAME	ΤY	MODEL/REMARKS	1 C A	SERIAL NU.		
С	1	00			38763-0111M	ハンドル A HANDLE A		NS60B ッ・ルーBLUE NS70B ッ・ルー BLUE		-10297 -20784		
N			-		NB763-0111M	ハンドル A HANDLE A		NS60B ク* レー GRAY NS70B ク* レー GRAY	₿	10298 20785-		
	2	00	-		35363-0290M	スクリユ, ハンドルグリツブストツブ SCREW, HANDLE GRIP STOP	02	NS60B,70B				
ļ	3	00			35363-2011M	ポルト, ハンドル A BOLT, HANDLE A	02	NS60B,70B				
	4	0 <b>0</b>			35363-2070M	лэ-, 10.2-12-12 COLLAR, 10.2-12-12	02	NS60B,70B		-		
С	5	00			3B763-0511M	ハンドル B HANDLE B	01	NS60B フ*ルーBLUE NS70B フ*ルー BLUE		-10297 -20784		
N					NB763-0511M	ハンドル B HANDLE B	01	NS60B ク・レー GRAY NS70B ク・レー GRAY	₿	10298- 20785-		
	6	00			9161B-0845M	ボルト BOLT	02	NS60B,70B		-		
	7	00			94133-0800M	スプリングワウシャ SPRING WASHER	02	NS60B,70B		:		
	8	00			35063-0120M	グリツブ GRIP	01	NS60B,70B				
	9	00	-		92083-0520M	スクリユ SCREW	01	NS60B,70B				
	10	00	H		3B763-0410M	スロットルシヤフト THROTTLE SHAFT	01	NS60B,70B				
	11	00	H		34563-0480M	ラバー, スロツトルシャフト A RUBBER, THROTTLE SHAFT A	01	NS60B,70B				
	12	00	$\left  \right $		35063-0460M	ブツシング, 8.2-10-11 BUSHING, 8.2-10-11	02	NS60B,70B				
ĺ	13	00	H		3B263-0351M	フリクションピース、 グリツブ FRICTION PIECE, GRIP	01	NS60B,70B				
	14	00			91013-0620M	ສለበ ፦ BOL T	01	NS60B,70B				



ステアリングハンドル(EFO/EFTO) FIG. 8-A STERRING HANDLE(EFO/EFTO)

FIU								
区分	見出番号	部	品番号	部品名称	個数	機種	互換性	採廃号機
NC	REF.NO.	Р	ART NO.	PART NAME	Qʻ TY	/特記 MODEL/REMARKS	ICA	APP.MOTOR SERIAL NO.
	15 00		94013-0600M	ワッシャ WASHER	01	NS608,70B		
	16 00	>	93013-0600M	ナット NUT	01	NS60B,70B		
	17 00		3B763-2030M	жль, 8-105 BOLT, 8-105	01	NS60B,70B		
	18 00	₀┥┥╽	94013-0800M	フッシ <del>イ</del> WASHER	02	NS60B,70B		
	19 00	₀┥┥╽╽	93043-0800M	ナイロンナツト, 8P1.25 NYLON NUT, 8P1.25	01	NS60B, 70B		
	20 00	0 <b>  </b>	33472-0190M	ラベル, スロットル LABEL, THROTTLE	01	NS60B,70B		
	21 00	0 <b>    </b>	3F363-6000M	スロットルケーブル THROTTLE CABLE	01	NS60B,70B		
	22 01	0H	3B763-0640M	レバー, スロットルシャフト LEVER, THROTTLE SHAFT	01	NS608,70B		
	23 0	₀┥┥╽╽	93043-0400M	לחביביאו, 4P0.7 NYLON NUT, 4P0.7	01	NS60B,70B		
	24 0	0 <b>   </b>	95143-0316M	スプリングピン, 3-16 SPRING PIN, 3-16	01	NS60B,70B		
	25 0	0 <b>     </b>	3B763-6040M	ホルダ, スロットルケーブル HOLDER, THROTTLE CABLE	01	NS60B,70B		
	26 0	₀┥┥╽	91013-0510M	ж/រ ኑ BOLT	02	NS60B,70B		
	27 0		94133-0500M	スプリングワツシヤ SPRING WASHER	01	NS60B,70B	-	
					i			



عرية FIG. 9-A MAGNETO

区分	見出る	号		詽	8 品 番 号	部品名称	個數	機種	互换性	採廃号機
NC	REF.N	).		P	PART NO.	PART NAME	Q' TY	/特記 MODEL/REMARKS	I C A	APP.MOTOR SERIAL NO.
			T	Т						
	1	00			3F306-0910M	フライホイル FLYWHEEL	01	NS60B,70B		
	2	00			3F306-0020M	コイルブレートアツシ COIL PLATE ASS'Y	01	NS60B,70B		
		01	-		3F306-0720M	ブレートアツシ PLATE ASS'Y	01	NS60B,70B		
		02			3F306-0250M	ホルダ, マグネトコード HOLDER, MAGNETO CORD	01	NS60B,70B		
		03			3F306-0360M	スクリユ SCREW	02	NS60B,70B		
		04			3F306-0200M	エキサイタコイルセット EXCITER COIL SET	01	NS60B,70B		
		05	-		3F306-0370M	スクリユ SCREW	02	NS60B,70B		
		06			3F306-0380M	スクリユ SCREW	02	NS60B,70B		
		07			3F306-0260M	オルタネータセット ALTERNATOR SET	01	NS60B,70B		
		08			3F306-0390M	スクリユ SCREW	04	NS60B,70B		
	3	00	H		3F306-3010M	カバー, リングギヤ COVER, RING GEAR	01	NS60B,70B		
	4	00	H		91013-0620M	BOLT	03	NS60B,70B		
	5	00			3C866-3080M	ワッシャ, 6-16-1.5 WASHER, 6-16-1.5	03	NS60B,70B		
	6	00	H		35376-0790M	☆ラー, 6.2-9-9.3 COLLAR, 6.2-9-9.3	03	NS60B,70B		
	7	00			3B706-3050M	マウントラバー, 9-16-4.3 MOUNT RUBBER, 9-16-4.3	03	NS60B,70B		
	8	00			34663-7222M	ガイドブレート GUIDE PLATE	01	NS60B,70B		
	9	00	H		9101D-0616M	ボルト BOLT	03	NS60B,70B		
	10	00	H		9413U-0600M	スプリングワツシャ SPRING WASHER	03	NS60B,70B		
c	11	00			3C863-7240M	シム,セット 110-122 SHIM,SET 110-122	01	NS60B,70B T=0.15,0.2		

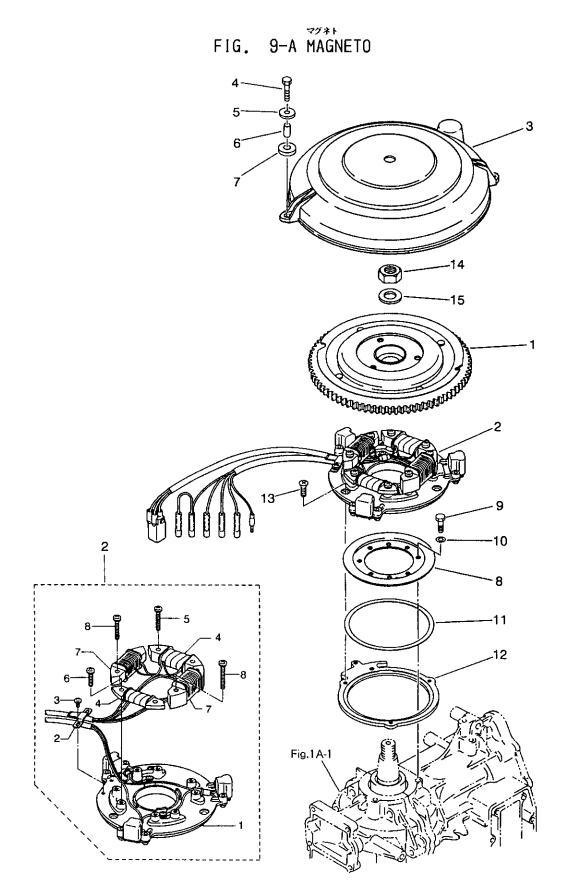
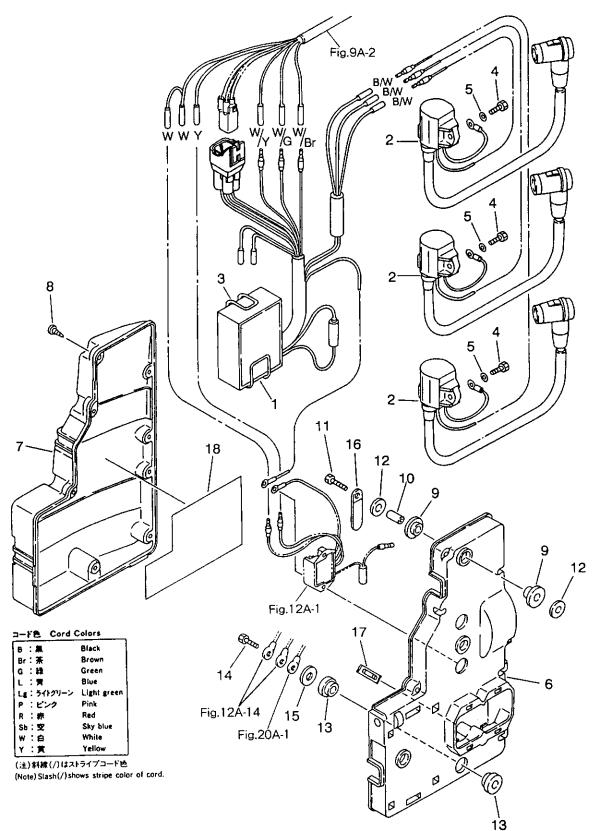


FIG. 9-A MAGNETO

区分	見出番号	₹		部	品番号	部品名称	個數	機種	互换性	採廃号機
NC	REF.NO.			Р	ART NO.	PART NAME	Q' T Y	一/特記 MODEL/REMARKS	ICA	APP.MOTOR SERIAL NO.
			Π			セットリング				
	12 0		1		3F363-7230M	SET RING スクリユ SCREW		NS60B,70B		
	13 0				92163-0512M	SCREW ナツト, 18P1.5 NUT, 18P1.5		NS60B,70B		
	14 0	00			35300-1320M			NS60B,70B		
	15 0	)0 -			35300-1330M	ワッシャ, 19-34-3 WASHER, 19-34-3	01	NS60B,70B		
2 2 2 2										
					l	ļ		<u> </u>		

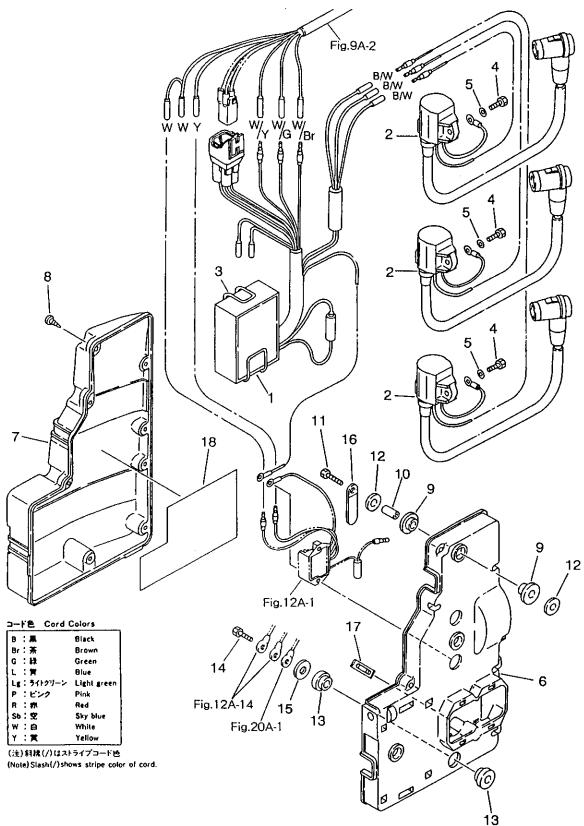
xν/hyy/c-y(C.D.1=yh) FIG. 10-A ELECTRIC PARTS(C.D.UNIT)



xv2+yy2x-y(C.D.2=y+) FIG. 10-A ELECTRIC PARTS(C.D.UNIT)

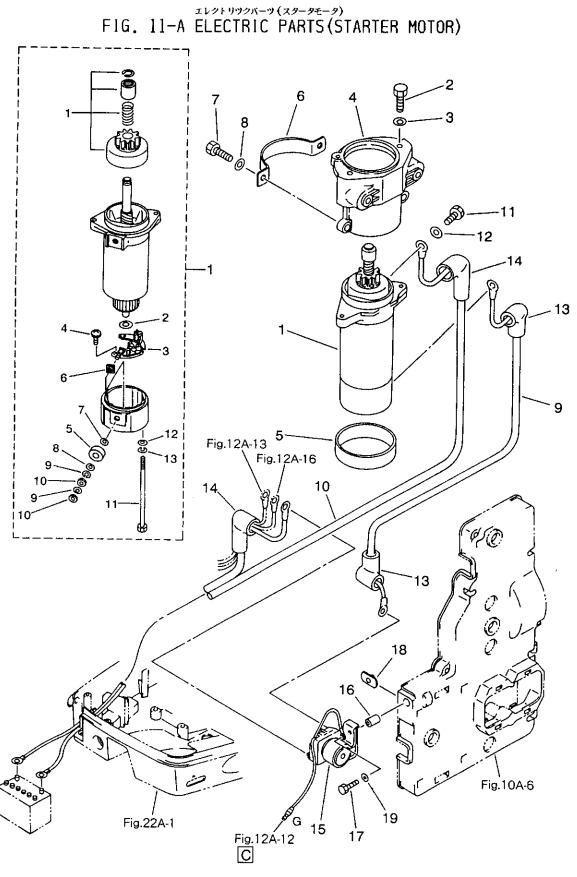
FIG. IU-A ELECTRIC TRAID(C.D. ONT)										
区分		<del>]</del>		部	「品番号	部品名称	個数	機種	互换性	採廃号機
NC	REF.NO.			P	ART NO.	PART NAME	Q' TY	/特 記 MODEL/REMARKS	I C A	APP.MOTOR SERIAL NO.
	1 0	0-			3F306-1600M	CDZ=96 C.D. UNIT	01	NS60B,70B		
	2 0	0			3F306-0500M	イグニツシヨンコイルアツシ IGNITION COIL ASS`Y	03	NS60B,70B		
С		ŀ			3F306-0400M	イグニツシヨンコイル アツシ (レジスタ ) IGNITION COIL ASS'Y (RESISTOR)	03	NS60B,70B (FOR CANADA)		
	30	0			3B706-1650M	バンド, C.D. ユニツト BAND, C.D. UNIT	01	NS60B,70B		
	4 0	0	$\left  \right $		91013-0620M	жንዶ ト BOLT	03	NS60B,70B		
	50	00			94013-0600M	ワツシャ WASHER	03	NS60B,70B		
	60	00			3F306-9010M	ェレクトリツクプラケット ELECTRIC BRACKET	01	NS608,70B		
	70	)0	$\left  \right $		3F306-9020M	カバー, エレクトリツクプラケツト COVER, ELECTRIC BRACKET	01	NS60B,70B		
	80	00			3C802-4230M	スクリユ SCREW	08	NS60B,70B		
	90	00			3F306-9200M	マウントラバー, 9-12-2 MOUNT RUBBER, 9-12-2	06	NS608,70B		
	10 0	00			35376-0790M	カラー, 6.2-9-9.3 COLLAR, 6.2-9-9.3	03	NS60B,70B		
	11	00			91013-0625M	ボルト BOLT	03	NS60B,70B		
	12	00			3C866-3080M	ワツシャ, 6-16-1.5 WASHER, 6-16-1.5	06	NS60B,70B		
	13	00			34567-1130M	マウントラバー MOUNT RUBBER	02	NS60B,70B		
	14	00			91013-0616M	ボルト BOLT	01	NS60B,70B		
	15	00			34667-1150M	ワッシャ, 6.5-21-1 WASHER, 6.5-21-1	01	NS60B,70B		
	16	00			30906-9720M	クランプ, 6.5-47.5P CLAMP, 6.5-47.5P	01	NS60B,70B		
	17	00			35376-2130M	ビューズ, スペア FUSE, SPARE	01	N5608,70B		





## エレクトリックバーツ(C.D.ユニット) FIG. 10-A ELECTRIC PARTS(C.D.UNIT)

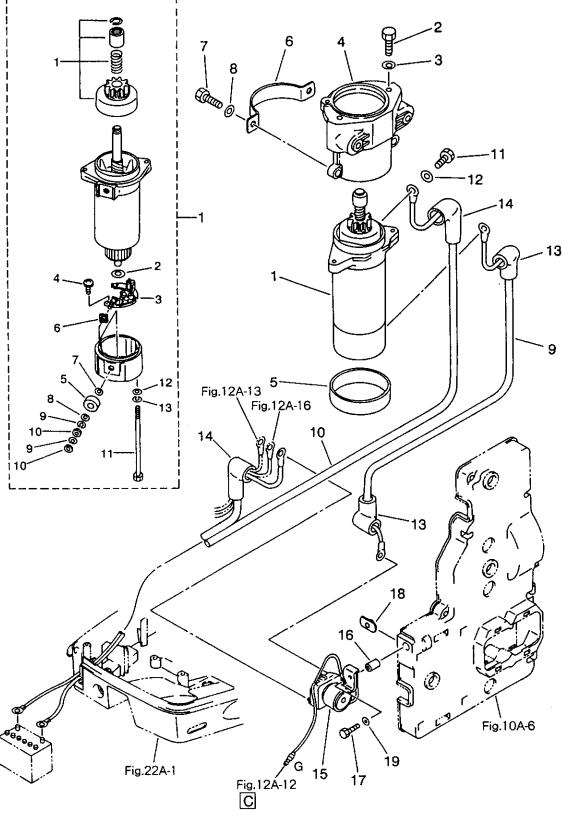
	. 10 1					_	
区分	見出番号	部品番号	部品名称	備数 (1)	機種 行記 MODEL/REMARKS	互換性	採廃号機 APP.MOTOR SERIAL NO.
NC	REF.NO.	PART NO.	PART NAME	Q' T Y	MODEL/REMARKS	ICA	SERIAL NO.
	18 00		ラベル, ワイヤリングダイヤグラム LABEL, WIRING DIAGRAM	01	NS60B,70B		
t t				e 1			
1							



### <sup>エレクトリックバーツ(スタータモータ)</sup> FIG. 11-A ELECTRIC PARTS(STARTER MOTOR)

			部品名称	//##E	機種	互換性	採廃号機
区分	見出番号	部品番号	部 品 名 称 PART NAME	個数 Q' TY	は、 特記 MODEL/REMARKS	ICA	APP.MOTOR SERIAL NO.
NC	REF.NO.	PART NO.	PARI NAME	11			
	1 00		スタータモータ STARTER MOTOR	01	NS60B,70B	:	
	01	- 3C876-0150M	ビニオンアツシ PINION ASS`Y	01	NS60B,70B		
	02	- 3C875-0150M	ワツシヤ WASHER	01	NS60B,70B		
	03		ブラシホルダブッシ BRUSH HOLDER ASS`Y	01	NS60B,70B		
	04	9215D-6410M	スクリユ SCREW	02	NS60B,70B		
	05		ブツシング 1 BUSHING 1	01	NS60B,70B		
	06	3с875-0170М	ブツシング 2 BUSHING 2	01	NS60B,70B		
	07	3с875-0180М	ローリング O-RING	01	NS60B,70B		
	08	94013-0600M	ワッシャ WASHER	01	NS60B,70B		
	09	94133-0600M	スプリングワツシヤ SPRING WASHER	02	NS60B,70B		
	10	93023-0600M	ታማኑ NUT	02	NS60B,70B		
	11	3C875-0190M	жин BOLT	02	NS60B,70B		
	12	9401D-0500M	ワツシヤ WASHER	02	NS60B,70B		
	13	94130-0400M	スプリング ワツシャ SPRING WASHER	02	NS60B,70B		
	2 00	91013-0825M	ポルト BOLT	02	NS60B,70B		
	3 00	94133-0800M	スプリングワツシヤ SPRING WASHER	02			
C	4 00	9 -     3F305-1010M	ブラケツト, スタークモータ BRACKET, STARTER MOTOR	01	NS60B フ*ルーBLUE NS70B フ*ルー BLUE		-10297 -20784
N			ブラケツト,スタータモータ BRACKET,STARTER MOTOR	01	NS60B ク・レー GRAY	₿	10298-

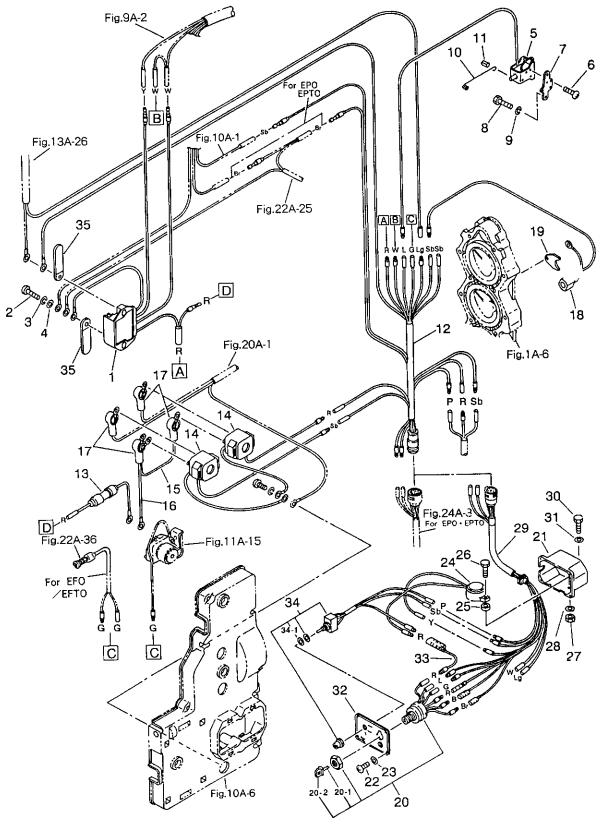
# 



ェレクトリックバーッ(スタータモータ) FIG. 11-A ELECTRIC PARTS(STARTER MOTOR)

1.0													
区分	見出番号	部	品番号	部品名称	個数 ロ'	機 種 /特 記	互換性	採廃号機 APP.MOTOR SERIAL NO.					
NC	REF.NO.	Р	ART NO.	PART NAME	Q' T Y	/特 記 MODEL/REMARKS	ICA	SERIAL NO.					
	4 00		SF305-1010M	プラケット,スタータモータ BRACKET,STARTER MOTOR	01	NS70B 7* V- GRAY		20785-					
	5 00	)	3C876-0070M	ラバー, スタータモータ RUBBER, STARTER MOTOR	01	NS60B,70B							
	6 00		3F376-0090M	バンド, スタータモータ BAND, STARTER MOTOR	01	NS60B,70B							
	7 00		91013-0830M	ボルト BOLT	04	NS60B,70B							
	8 00		94133-0800M	スプリング ワッシャ SPRING WASHER	04	NS60B,70B							
5	9 00	₀┥┥║	33476-1410M	スタータコード STARTER CORD	01	NS60B,70B							
	10 00	0 <b> </b>	3B776-1200M	バッテリコード BATTERY CORD	01	NS60B,70B							
	11 00	0	91043-0612M	ボルト BOLT	01	NS60B,70B							
	12 00	0	94133-0600M	スブリングワツシヤ SPRING WASHER	01	NS60B,70B							
	13 00	0 -	3A376-1450M	ターミナルキャツブ TERMINAL CAP	02	NS60B,70B							
1	14 00	0 <b>  </b>	3B776-1450M	ターミナルキャツブ TERMINAL CAP	02	N560B,70B							
	15 0	0	34676-0400M	スタータソレノイド STARTER SOLENOID	01	NS60B,70B							
	16 0		34667-1140M	xx-+, 6.2-9-15.7 SPACER, 6.2-9-15.7	01	NS60B,70B							
	17 0	10 4 1 1	91013-0630M	ポルト BOLT	01	NS60B,70B							
	18 0		3F376-0421M	ナツト NUT	01	NS60B,70B							
	19 0	)0 -	94133-0600M	スプリングワツシャ SPRING WASHER	01	NS60B,70B	1						

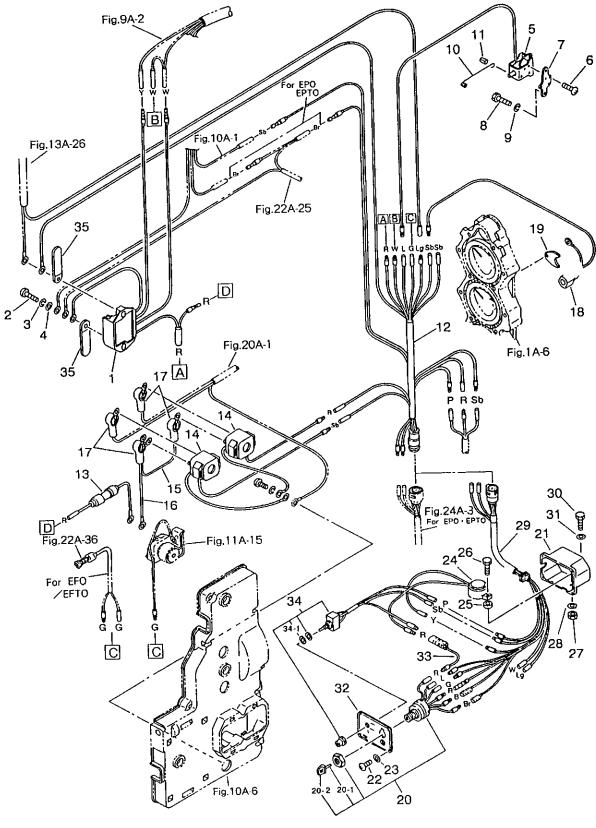
#### דעסד שעסד (אַרדעסג) FIG. 12-A ELECTRIC PARTS (DIAGRAM)



## エレクトリックバーツ (ダイアグラム) FIG. 12-A ELECTRIC PARTS (DIAGRAM)

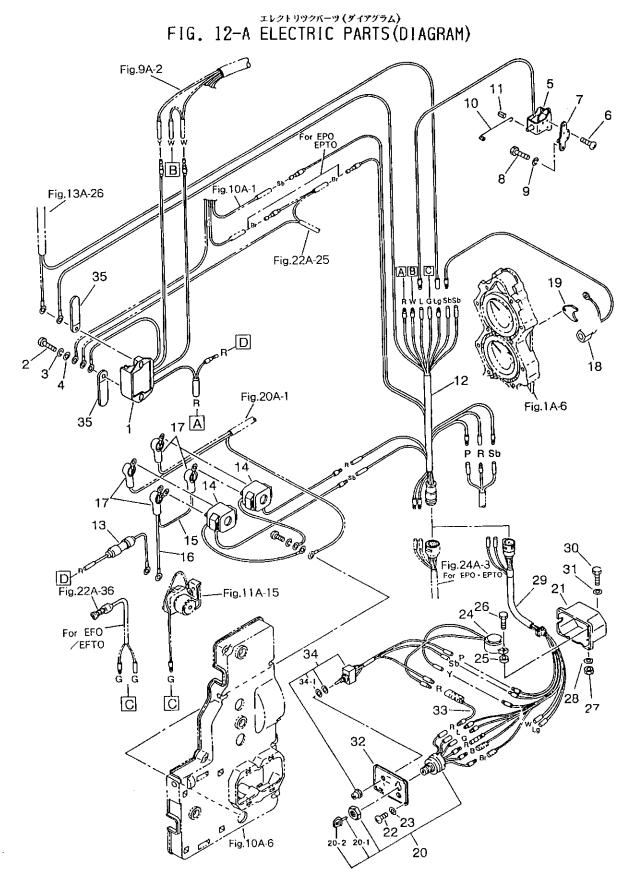
				- i			un eter bit kitk
区分	見出番号	部品番号	部品名称	個数	<b>機種</b> ↓ ✓特記	互換性	採廃号機 APP.MOTOR
NC	REF.NO.	PART NO.	PART NAME	Q' TY	/特 記 MODEL/REMARKS	ICA	APP_MOTOR SERIAL NO.
	1 00 -	3C876-0600M	レクチフアイヤコンブリート RECTIFIER COMPLETE	01	NS60B,70B		
	2 00 -	92153-0625M	スクリユ SCREW	02	NS60B,70B		
	3 00 -	94133-0600M	スブリングワツシヤ SPRING WASHER	02	NS60B,70B		
	4 00 -	94013-0600M	ワツシャ WASHER	02	NS608,70B		
	5 00 -	36176-0500M	チョークソレノイド CHOKE SOLENOID	01	NS60B,70B		
	6 00 -	92153-6406M	スクリユ SCREW	04	NS60B,70B		
	7 00 -	3C876-0550M	ブラケット, チョークソレノイド BRACKET, CHOKE SOLENOID	01	NS60B,70B		
	8 00 -	91013-0616M	жин BOL T	02	NS60B,70B		
	9 00 -	94133-0600M	スプリングワツシャ SPRING WASHER	02	N560B,70B		
	10 00 -	3F376-0570M	$7\%\rho$ , $f=-\rho\gamma\nu$ )/7F HOOK, CHOKE SOLENOID	01	NS60B,70B		
	11 00 -	95143-0312M	スプリングビン, 3-12 SPRING PIN, 3-12	01	NS60B,70B		
	12 00	3F376-1100M	コードアツシ A CORD ASS'Y A	01	NS60B,70B		
	13 00 -	38776-0620M	ヒューズワイヤ FUSE WIRE	01	NS60B,70B NS60B,70B		
	14 00 -	3C772-5901M	ソレノイドスイツチアツシ, PTT SOLENOID SWITCH ASS`Y, PTT	02	FOR EFTO/EPTO		
	15 00 -	3C872-5820M	コード A, ソレノイドスイツチ CORD A, SOLENOID SWITCH	01	NS60B,70B FOR EFT0/EPT0		
	16 00 -	3C772-5820M	ヨード B, ソレノイドスイツチ CORD B, SOLENDID SWITCH	01	NS60B,70B FOR EFTO/EPTO		
	17 00 -	3A376-1450M	ターミナルキャップ TERMINAL CAP	04	NS60B,70B FOR EFTO/EPTO		
						_	

#### τυσευνόκ-ν (στρυσα) FIG. 12-A ELECTRIC PARTS (DIAGRAM)



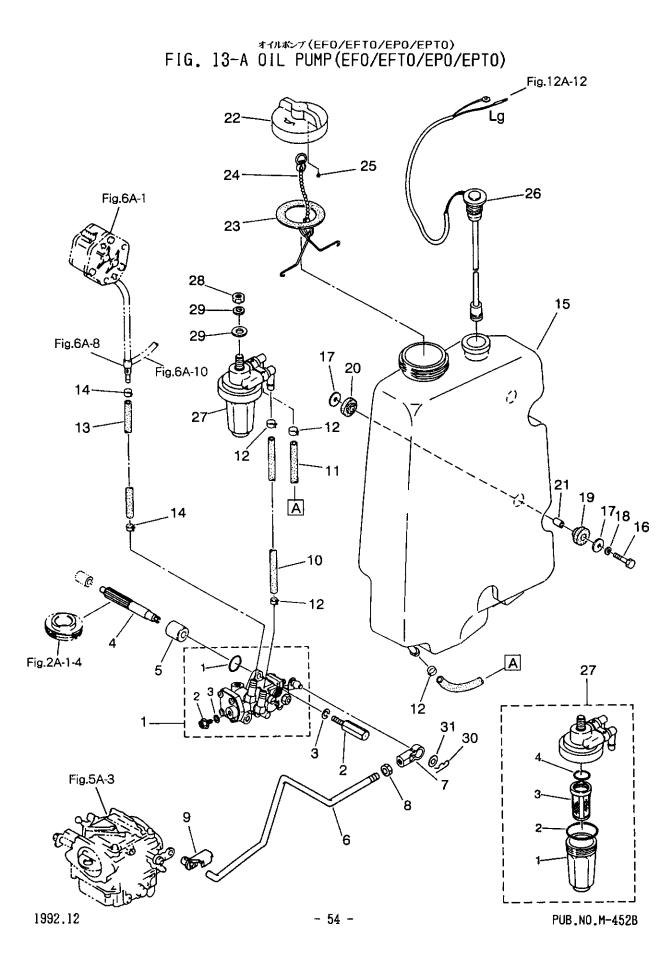
ェレクトリックバーツ (ダイアグラム) FIG. 12-A ELECTRIC PARTS (DIAGRAM)

区分	見出る	号	-		部	品番号	部品名称	個数	<b>機</b> 種 ✓裝 ₽	五換性	採廃号機 APP MOTOR	
NC	REF.NO	). I			P	ART NO.	PART NAME	Q' TY	特記 MODEL/REMARKS	ICA	APP.MOTOR SERIAL NO.	
	18	00	-			3F376-1720M	オーバヒートセンサアツシ OVER-HEAT SENSOR ASS'Y	01	NS60B,70B			
	19	00				35366-0240M	ストツバ STOPPER	01	NS60B,70B			
	20	00	H	ļ		38576-0201M	メインスイツチアツシ MAIN SWITCH ASS'Y	01	NS60B,70B FOR EF0/EFTO			
		01				35376-2031M	キー, メインスイツチ (NO.301) KEY, MAIN SWITCH (NO.301)	01	NS60B,70B FOR EFO/EFTO ユニット:セット UNIT:SET			
						35376-2032M	キー,メインスイツチ (NO.302) KEY,MAIN SWITCH (NO.302)	01	NS60B,70B FOR EFO/EFTO ユニット:セット UN!T:SET			
				_		35376-20 <b>3</b> 3M	キー,メインスイツチ (NO.303) KEY,MAIN SWITCH (NO.303)	01	NS608,708 FOR EFO/EFTO IIII: tyl UNIT: SET			
		02				38576-2050M	カバー,メインスイツチキー COVER,MAIN SWITCH KEY	01	NS60B,70B FOR EFO/EFTO IIII: t71 UNIT: SET			
C	21	00				3B776-0321M	スイツチボツクス Switch Box	01	NS60B FOR EF0/EFT0 7°N- BLUE NS70B SG FOR EF0/EFT0 7°N - BLUE		-10297 -20784	
N						NB776-0321M	スイツチボツクス SWITCH BOX	01	NS60B SG FOR EF0/EFT0 2° V - GRAY NS70B SG FOR EF0/EFT0 2° V - GRAY		10298- 20785-	
	22	2 00	┝┝			92153-0510M	スクリユ SCREW	04	NS60B,70B FOR EFO/EFTC			
	23	3 00	┝			94013-0500M	ワッシャ WASHER	04	NS60B,70B FOR EFO/EFTC			
	24	100	+			38776-1710M	オーバヒートブザー B OVER-HEAT BUZZER B	01	NS60B,70B FOR EFO/EFTC			
				ł							1	



ェレクトリックバーツ (ダイアグラム) FIG. 12-A ELECTRIC PARTS (DIAGRAM)

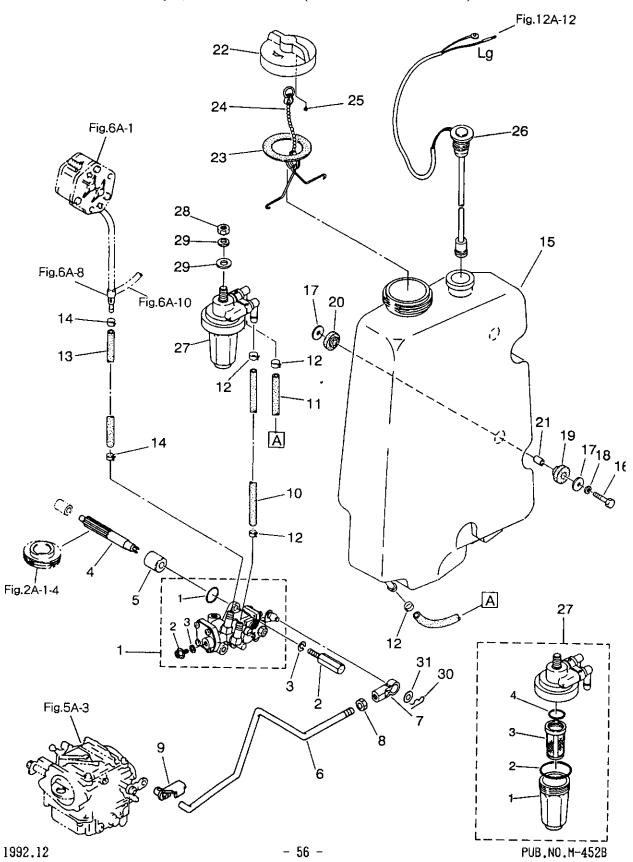
								···· · · · ·		· · · · · · · · · · · · · · · · · · ·
区分	見出る				阝品番号 PART NO.	部 品 名 称 PART NAME	個數 Q' TY	機 種 /特 記 MODEL/REMARKS	互換性 ICA	採廃号機 APP.MOTOR SERIAL NO.
NC	REF.NO	J.	ΤÏ		ARI NU.	FARI NAME	11			JEITTRE HOT
	25	00			3B706-3050M	マウントラバー, 9-16-4.3 MOUNT RUBBER, 9-16-4.3	01	NS60B,70B FOR EF0/EFTO		
	26	00	-		91013-0525M	ポルト BOLT	01	NS60B,70B FOR EF0/EFTO		
	27	00	_		93013-0500M	ナツト NUT	01	NS60B,70B FOR EF0/EFTO		
	28	00			94133-0500M	スプリングワツシ <del>マ</del> SPRING WASHER	01	NS60B,70B FOR EF0/EFTO		
	29	00			3B776-1190M	コードアツシ C CORD ASS`Y C	01	NS60B,70B FOR EF0/EFT0		
	30	00			91013-0625M	ボルト BOLT	02	NS60B,70B FOR EF0/EFTO		
	31	00	_		94133-0600M	スプリングワツシャ SPRING WASHER	02	NS60B,70B FOR EF0/EFT0		
	32	00			3B776-2010M	バネル, メインスイツチ PANEL, MAIN SWITCH	01	NS60B,70B FOR EFTO		
					3B776-2000M	バネル、メインスイツチ PANEL,MAIN SWITCH	01	NS60B,70B FOR EFO		
	33	00			35372-5460M	プシストコード、 レツド ASSIST CORD, RED	01	NS60B,70B FOR EFTO		
	34	00			35372-5700M	スイツチアツシ I, パワートリム & チルト SWITCH ASS`Y I, POWER TRIM & TILT	01	NS60B,70B FOR EFTO		
		01			15101-6420M	バツキン, 12.1-17-0.5 PACKING, 12.1-17-0.5	01	NS60B,70B FOR EFTO		
	35	00	H		30906-9720M	クランプ, 6.5-47.5P CLAMP, 6.5-47.5P	02	NS608,70B		
	1	<u> </u>	11	11				•		



## \*11#27 (EFO/EFTO/EPO/EPTO) FIG. 13-A OIL PUMP (EFO/EFTO/EPO/EPTO)

	見出番				品番号	部品名称	個數	機 稙	互换性	採廃号機
区分 NC					ART NO.	PART NAME	Q' TY		ICA	APP. MOTOR SERIAL NO.
NC.		·								
	1	00			3F309-0001M	オイルボンブダウシ OIL PUMP ASS`Y	01	NS60B,70B		
		01	H		3B709-0020M	O リング O-RING	01	NS60B,70B		
		02	H		3B709-0040M	ボルト, エアベント BOLT, AIR VENT	01	NS60B,70B		
		03	Η		38709-0060M	ワツシヤ WASHER	01	NS60B,70B		
	2	00	-		3C809-0501M	ボルト、オイルボンブ BOLT, OIL PUMP	02	NS60B,70B		
	3	00			94133-0600M	スブリングワツシヤ SPRING WASHER	02	NS60B,70B		
	4	00	-		3B709-0650M	ドリブンギヤ, オイルボンブ DRIVEN GEAR, OIL PUMP	01	NS60B,70B		
	5	00			3B709-0690M	ブツシング, 9-20-20.8 BUSHING, 9-20-20.8	01	NS60B,70B		
	6	00	_		3F309-0531M	リンクロッド、 オイルボンブ LINK ROD, OIL PUMP	01	NS60B,70B		
	7	00	-		3B705-2430M	キヤツブ C, ボールジョイント CAP C, BALL JOINT	01	NS60B,70B		
	8	00	-		93016-0500M	ナツト NUT	01	NS60B,70B		
	9	00			3B763-7330M	ロッドスナツブ, 5-3 ROD SNAP, 5-3	01	NS60B,70B		
	10	00			99AA6-0450M	オイルバイブ A OIL PIPE A	01	NS60B,70B		
1	11	00			99AA6-0150M	オイルバイブ B OIL PIPE B	01	N560B,70B		
	12	00			3B709-0540M	クリップ, 9.5 CLIP, 9.5	04	NS60B,70B		
	13	00	H		99AA4-0085M	オイルバイブ C OIL PIPE C	01	NS60B,70B		
	14	00			3C709-0560M	クリップ, 8.5 CLIP, 8.5	02	NS60B,70B		
	15	00	H		3F371-0100M	オイルタンク OIL TANK	01	NS60B,70B	ļ	
	16	00	H		91013-0630M	ボルト BOLT	03	NS608,70B		

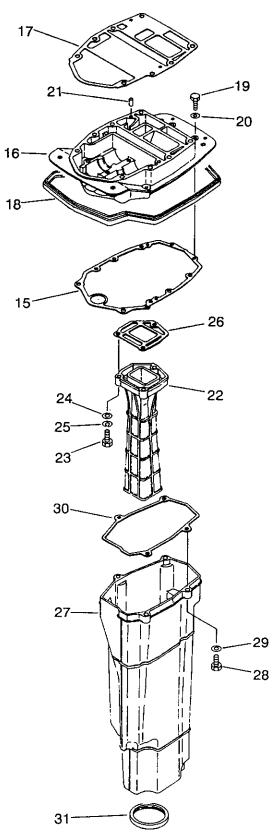
a τημπωτ (EFO/EFTO/EPO/EPTO) FIG. 13-A OIL PUMP (EFO/EFTO/EPO/EPTO)

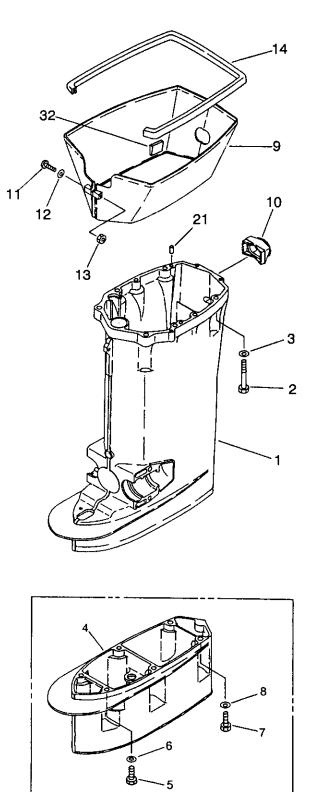


## ачлжуу (EFO/EFTO/EPO/EPTO) FIG. 13-A OIL PUMP (EFO/EFTO/EPO/EPTO)

区分	見出番	:号		部	品番号	部品名称	儲数	機種	五換性	採廃号機			
NC	REF.NO	).	Р		ART NO.	PART NAME	Q' TY	/特記 MODEL/REMARKS	1 C A	APP.MOTOR SERIAL NO.			
	17	00			34667-1150M	ワッシャ, 6.5-21-1 WASHER, 6.5-21-1	06	NS60B,70B					
	18	00			94133-0600M	スプリングワツシ <del>マ</del> SPRING WASHER	03	NS60B,70B					
	19	00			34667-1130M	マウントラバー MOUNT RUBBER	03	NS60B,70B					
	20	00			3B706-9200M	マウントラバー, 8.5-14-2.5 MOUNT RUBBER, 8.5-14-2.5	03	NS60B,70B					
	21	00	$\left  \right $		34667-1140M	х<	03	NS60B,70B					
	22	00	$\left  \right $		3C871-0150M	キャツブ, オイルタンク CAP, OIL TANK	01	NS60B,70B					
	23	00			3C871-0160M	ガスケット, 36-52-2 GASKET, 36-52-2	01	NS60B,70B					
	24	00			3C871-0170M	フツク <i>、 タ</i> ンクギャツブ HOOK, TANK CAP	01	NS60B,70B					
	25	00			3C871-0180M	チェックバルブ <i>, オイルタンク</i> CHECK VALVE, OIL TANK	01	NS60B,70B					
	26	00	$\left  \right $	Ì	3F371-0200M	オイルレベルセンサ OIL LEVEL SENSOR	01	NS60B,70B					
	27	00			3C771-0300M	フイルタアツシ FILTER ASS`Y	01	NS60B,70B					
		01			38702-2370M	カツブ CUP	01	NS60B,70B					
		02			3B702-2350M	O リング A O-RING A	01	NS60B,70B					
		03			3C771-0330M	フイルタ FILTER	01	NS60B,70B					
		04			3B702-2360M	O リング B O-RING B	01	NS60B,70B					
	28	00			93016-0800M	ታット NUT	01	NS60B,70B					
	29	00	$\left  \right $		94013-0800M	フッシャ WASHER	02	NS60B,70B					
	30	00			95163-0500M	R ビン, D=5 R-PIN, D=5	01	NS60B,70B					
	31	00			3B705-2450M	ワッシャ, 5.3-12-0.8 WASHER, 5.3-12-0.8	01	NS60B,70B					

ドライブシャフトハウシング FIG. 14-A DRIVE SHAFT HOUSING

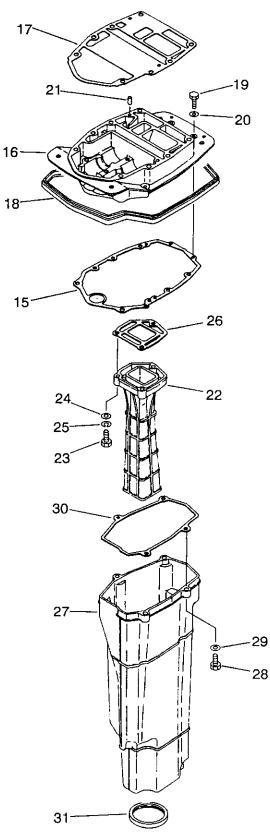


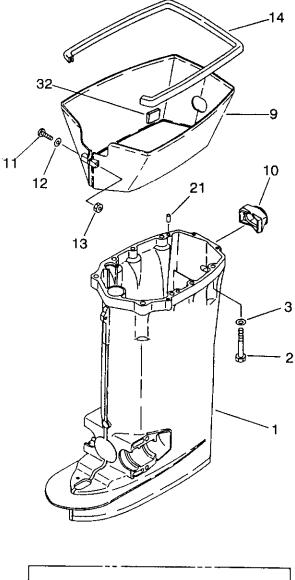


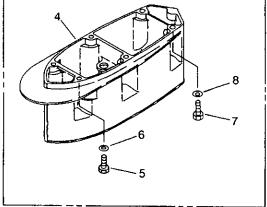
ドライブシャフトハウジング FIG. 14-A DRIVE SHAFT HOUSING

			部品香号 PART NO.			部 品 名 称 PART NAME	個数 Q' TY	機 種 /特 記 MODEL/REMARKS	互換性 ICA	採廃号機 APP.MOTOR SERIAL NO.
C		00	-		3F361-1920M	ドライブシヤフトハウジング L DRIVE SHAFT HOUSING L	01	NS60B フ*ルーBLUE NS70B フ*ルー BLUE		-10297 -20784
N					NF361-1920M	ドライブシャフトハウジング L DRIVE SHAFT HOUSING L	01	NS60B 2° V- GRAY NS70B 2° V- GRAY	₿	10298 20785-
	2	00	-		3A361-0171M	жин BOLT	08	NS60B,70B		
	3	00			94013-0800M	ワッシャ WASHER	08	NS60B,70B		
с	4	00			3F361-1100M	ェクステンションハウジング XL EXTENSION HOUSING XL	01	NS60B トランサム XLヨウ F OR TRANSOM X L フ・ルー BLUE NS70B トランサム XLヨウ F OR TRANSOM X L フ・ルー BLUE		-10297 -20784
N					NF361-1100M	ェクステンションハウジング XL EXTENSION HOUSING XL	01	NS60B トランサム XLヨウ F OR TRANSOM X L ク・レー GRAY NS70B トランサム XLヨウ F OR TRANSOM X L ク・レー GRAY		10298- 20785-
E	5	00			35361-1131M	жлъ, 8-35 BOLT, 8-35	04	NS60B,70B F554 XL34 FOR TRANSOM XL		
	6	00			94013-0800M	ワッシ <del>ャ</del> WASHER	04	NS60B,70B For XL37 For Transom XL		
	7	00			3B760-0011M	жль, 10-40 BOLT, 10-40	02	NS60B,70B トランサム XLヨウ FOR TRANSOM XL		
	8	00	)  -		94013-1000M	ワッシャ WASHER	02	NS60B,70B トランサム XLヨウ FOR TRANSOM XL		
C	9	00	,   		3F361-2100M	スプラツシュバン SPLASH PAN	01	N560B フ*ルーBLUE		-10297

FIG. 14-A DRIVE SHAFT HOUSING



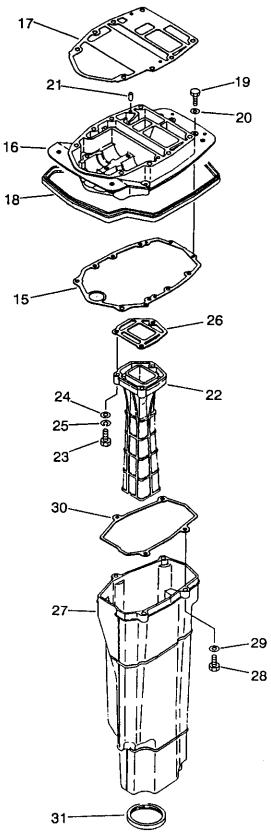


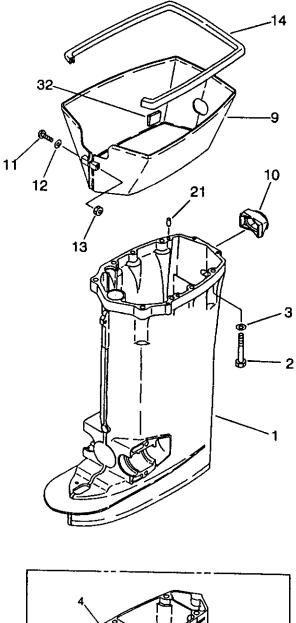


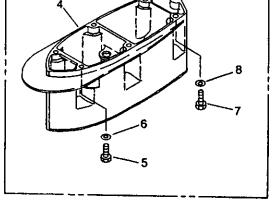
ドライブシャフトハウシング FIG. 14-A DRIVE SHAFT HOUSING

区分	見出番号	部品番号	部品名称	個数 Q' TY	機 種 /特 記 MODEL/REMARKS	互換性	採廃号機 APP_MOTOR SERIAL_NO.
NC	REF.NO.	PART NO.	PART NAME	ΤY	MODEL/REMARKS	ICA	SERIAL NU.
N	9 00	3F361-2100M NF361-2100M	スプラツシュバン SPLASH PAN スプラツシュバン SPLASH PAN		NS70B フ・ルー BLUE NS60B ク・レー GRAY NS70B ク・レー GRAY	₿	-20784 10298- 20785-
	10 00 -	- 3F361-2120M	グロメツト, スプラツシュバン GROMMET, SPLASH PAN	01	NS60B,70B		
	11 00		スクリユ SCREW	01	NS60B,70B		
	12 00	- 94013-0500M	ワツシヤ WASHER	01	NS60B,70B		
	13 00	- 93043-0500M	לידבי-דאי, 520.8 NYLON NUT, 520.8	01	NS60B,70B		
	14 00	- 3F361-2130M	シールラバー, スプラツシュバン SEAL RUBBER, SPLASH PAN	01	NS60B,70B		
	15 00		ガスケツト, ドライブシヤフトハウジング GASKET, DRIVE SHAFT HOUSING	01	NS60B, 70B		
С	16 00		エンジンペース ENGINE BASE	01	NS60B ブル-BLUE NS70B ブル- BLUE		-10297 -20784
N		NF301-3010M	エンジンペース ENGINE BASE	01	NS60B ク* レー GRAY NS70B ク* レー GRAY	₿	10298- 20785-
	17 00	3F301-3030M	ガスケツト, エンジンベース GASKET, ENGINE BASE	01	NS60B,70B		
	18 00		シールラバー、エンジンベース SEAL RUBBER, ENGINE BASE	01	NS60B,70B		
	19 00		жルト BOLT	03	NS60B,70B		
	20 00	94013-0600M	ワツシヤ WASHER	03	NS60B,70B		
	21 00		ダウエルビン, 6-12 DOWEL PIN, 6-12	04	NS60B,70B		
	22 00		エキゾーストバイブ EXHAUST PIPE	01	NS60B,70B		

ドライブシャフトハウシング FIG. 14-A DRIVE SHAFT HOUSING



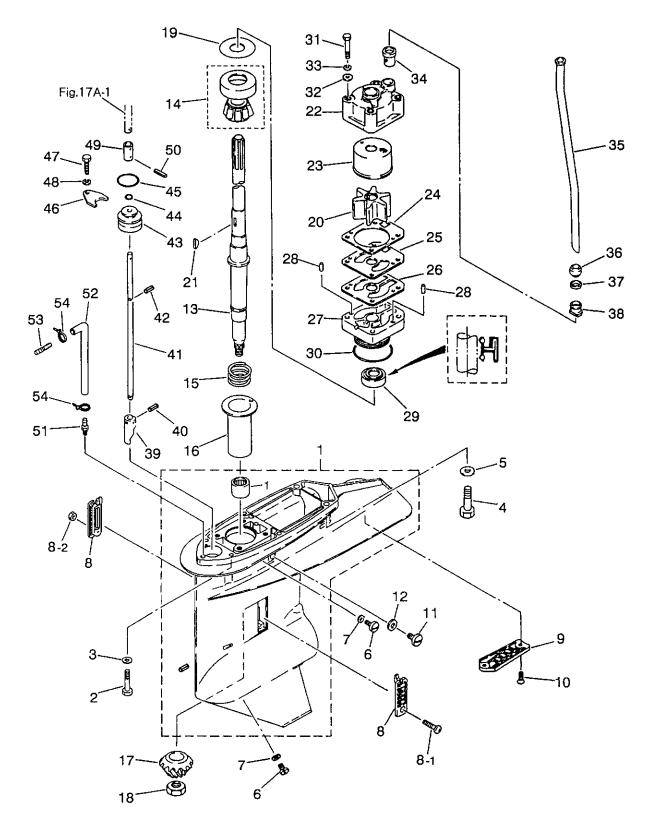




ドライブシャフトハウジング FIG. 14-A DRIVE SHAFT HOUSING

FIG. 14-A DRIVE SHAFT HOUSING																	
区分	見出る	枵	出		部品		\$ 号		部		名	养	\$F	個数	機種	互换性	採廃号機
NC	REF.NO	). I	Р		PAR	Т	NO.		ΡA	A R T	N A	ME		Q' TY	/特記 MODEL/REMARKS	ICA	APP MOTOR SERIAL NO.
		00					-0835M	ボルト BOLT						03	NS60B,70B		
		00					-0800M	ワツシ WASH	*						NS60B,70B		
	25	00			941	33-	-0800M		ングワ ING N	ッシャ WASHE	R			03	NS60B,70B		
	26	00	H		3F3	302-	-3120M	ガスウ GAS	۳۶, ET,	エキヅ EXHA	UST	バイブ PIPE		01	NS60B,70B		
	27	00	Η		3F3	361-	-1800M	EXH	AUST	ハウシン HOUS				01	N560B,70B		
	28	00			910	013-	-0835M	ボルト BOL	T					04	NS60B,70B		
, ,	29	00	Η		940	013-	-0800M	ワッジ WAS	HER	エキソ	·	1. 1493 *	- <i>1</i> 4	04	NS60B,70B		
	30	00	H		3F	361	-1810M	GAS	KET,	EXHA I I I I I I I I I I I I I I I I I I I	UST	HOU	SING	01	NS60B,70B		
	31	00	Н		3F	361 <sup>.</sup>	-1820M	GRO	MMET	, EXH	IAUS	t ho	USING		NS60B,70B		
	32	00			3C'	761 <sup>.</sup>	-2160M	SET	RUB	BER,	SPL	ASH	PAN	02	NS60B,70B		
		i.															
1		ł															

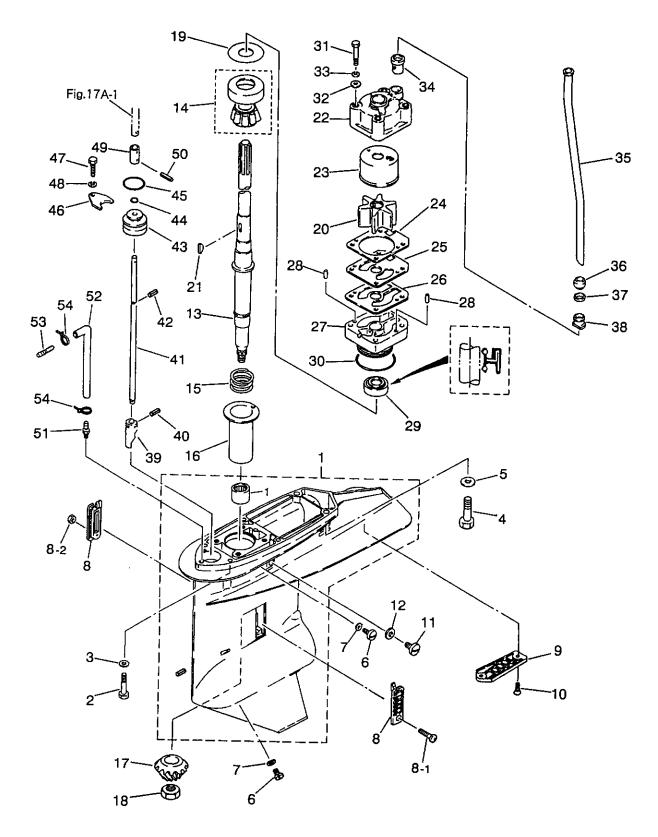
\*۲۶-ス(۲۶۲۲۶۲۶) FIG. 15-A GEAR CASE(DRIVE SHAFT)



\*۲۶-ス(۲۶۲۲۶۲۶) FIG. 15-A GEAR CASE(DRIVE SHAFT)

五換性 ICA	採廃号機 APP.MOTOR SERIAL NO.
	SEMAL NO.
	-10297 -20784
®	10298- 20785-
,	
M	

\*\*\*>-ス(۲ライブシャフト) FIG. 15-A GEAR CASE (DRIVE SHAFT)



\*\*\*-ス(۲۶۲۲۶\*۲۶) FIG. 15-A GEAR CASE(DRIVE SHAFT)

-IG. 10-A GEAR CASE (DRIVE SHALL)									<u> </u>		
区分	見出番	号			部	品番号	部品名称	個数	機種	互換性	採廃号機 APP MOTOR
NC	REF.NO	).			Р	ART NO.	PART NAME	Q' TY	/特 記 MODEL/REMARKS	ICA	APP.MOTOR SERIAL NO.
	13	00				3F364-3030M	ドライブシャフト XL DRIVE SHAFT XL	01	NS60B,70B トランサム XLヨウ FOR TRANSOM XL		
	14	00				3F360-2130M	テーバローラペアリング, 33205JR TAPER ROLLER BEARING, 33205JR	01	NS60B,70B		
	15	00	_			35364-3270M	スプリング, ドライブシャフト SPRING, DRIVE SHAFT	01	NS60B,70B		
	16	00				3A364-3280M	ガイド, ドライブシャウトスブリング GASKET, DRIVE SHAFT SPRING	01	NS60B,70B		
÷	17	00				3F364-0200M	ベベルギギ B BEVEL GEAR B	01	NS60B,70B		
	18	00				35364-0270M	ナット, ベベルギヤ B NUT, BEVEL GEAR B	01	NS60B,70B		
C	19	00	-			35364-0230M	シム,セット 44-50.5 SHIM,SET 44-50.5	01	NS60B,70B T=0.1,0.15,0 .3 2=">1:t" UNIT:SET		
	20	00				3B765-0211M	インベラ, ウオータボンブ IMPELLER, WATER PUMP	01	NS60B,70B		
	21	00	┝			3B765-0220M	キー, ウオータボンブインペラ KEY, WATER PUMP IMPELLER	01	NS60B,70B		
	22	00	,  -			3B765-0160M	ボンフケースアツバアツシ UPPER PUMP CASE ASS'Y	01	NS60B,70B		
ļ	23	00	$\mathbf{r}$			3B765-0110M	ライナ, ボンブケース LINER, PUMP CASE	01	NS60B,70B		
	24	00	┝			3B765-0180M	ガスケット, ボンブケース GASKET, PUMP CASE	01	NS60B,70B		
	25	00	,			3F365-0250M	ガイドブレート, ウオータボンブ GUIDE PLATE, WATER PUMP	01	NS60B,70B		
	26	00	) 	$\left  \right $		3B765-0290M	ガスケット, ガイドブレート GASKET, GUIDE PLATE	01	NS60B,70B		
	27	0(	2			3F365-0170M	ロワボンブケース LOWER PUMP CASE	01	NS60B,70B		
	28	0	p			33465-0120M	ダウエルビン, 4-10 DOWEL PIN, 4-10	02	NS60B,70B		
	29	0	0			33460-2230M	オイルシール, 22-36-10 OIL SEAL, 22-36-10	01	NS60B,70B		

\*۲۶-ス(۴۶۲۶۵۲) FIG. 15-A GEAR CASE (DRIVE SHAFT)

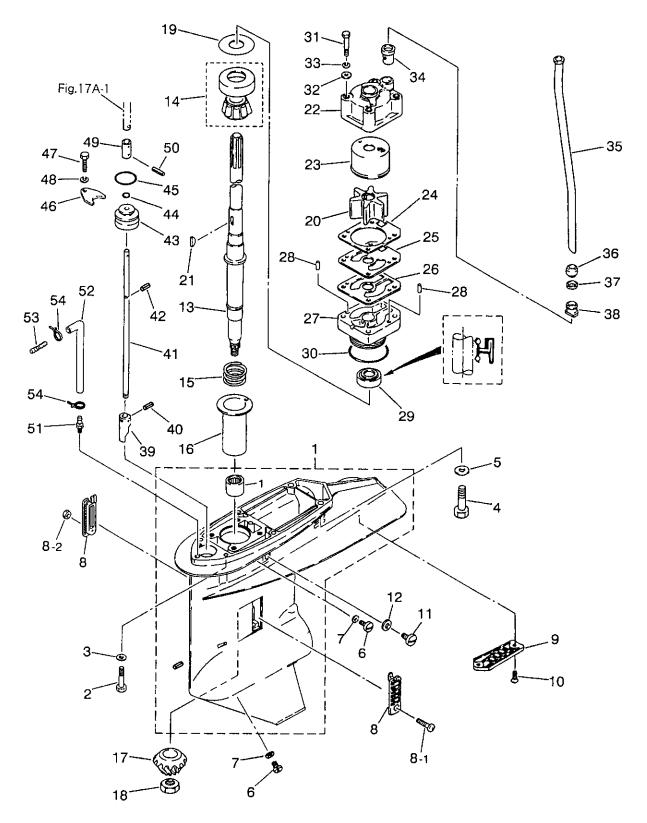
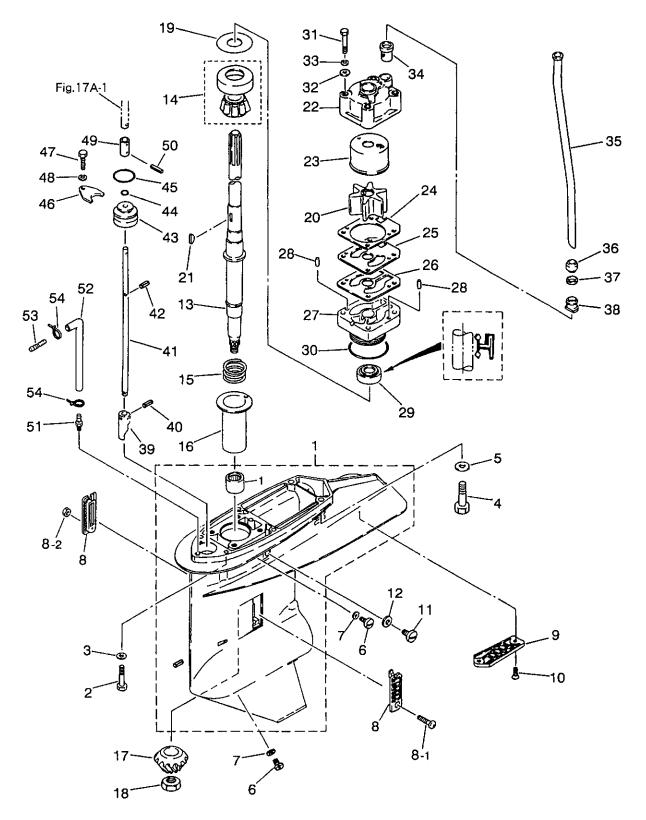


FIG. 15-A GEAR CASE (DRIVE SHAFT)

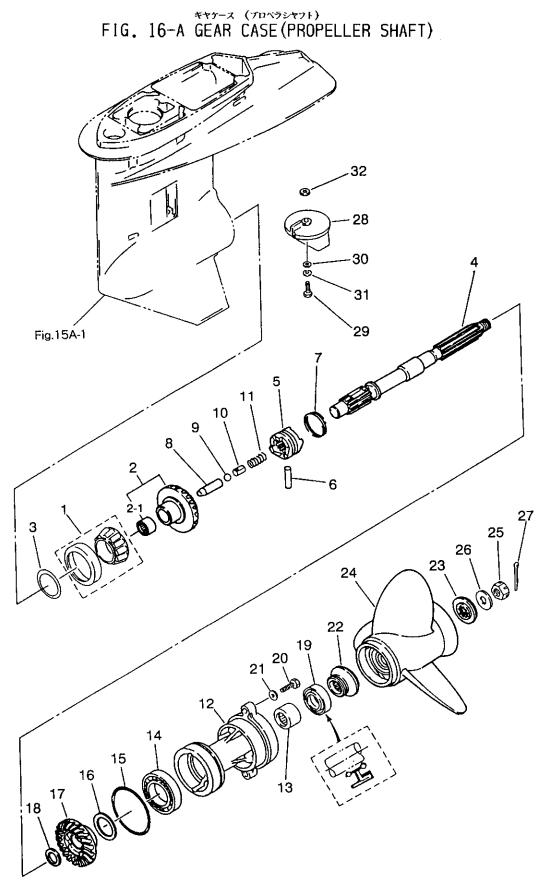
10	. 10			<b>6</b> r						
区分	見出番	号		詽	3 品 番 号	部品名称	個数	機種	互換性	採廃号機
NC	REF.NO	D.		P	PART NO.	PART NAME	Q' ТҮ	/特記 MODEL/REMARKS	ICA	APP.MOTOR SERIAL NO.
	30	00			34565-0150M	ロ リング, 3.2-47 O-RING, 3.2-47	01	NS60B,70B		
	31	00			91613-0880M	ポルト BOLT	04	NS60B,70B		
	32	00			94013-0800M	ワッシャ WASHER	04	NS60B,708		
	33	00	H		94133-0800M	スプリングワツシャ SPRING WASHER	04	NS60B,70B		
	34	00	-		33465-0140M	ロワシールラバー, ウオータバイブ LOWER SEAL RUBBER, WATER PIPE	01	NS60B,70B		
	35	00			3F365-1100M	ウォータバイブ L WATER PIPE L	01	NS608,70B トランサム Lョウ FOR TRANSOM L		
					3F365-1200M	ウォータバイブ XL WATER PIPE XL	01	NS60B,70B トランサム XLヨウ FOR TRANSOM XL		
-	36	00			34565-2060M	アツバシールラバー, ウオータバイブ UPPER SEAL RUBBER, WATER PIPE	01	NS60B,70B		
	37	00			34565-2050M	カラー, 18-20-4.5 COLLAR, 18-20-4.5	01	NS60B,70B		
	38	00			34665-2040M	ロックラバー, ウオータバイブ LOCKING RUBBER, WATER PIPE	01	NS60B,70B		
	39	00			35366-0111M	<i>р</i> эуула Clutch cam	01	NS60B,70B		
3	40	00	4		95143-3514M	スプリングビン、3.5-14 SPRING PIN、3.5-14	01	NS608,70B		
	41	00			35366-0131M	ታሪወማኑ L CAM ROD L	01	NS60B,70B トランサム Lヨウ FOR TRANSOM L		
					35366-0141M	カムロッド XL CAM ROD XL	01	NS60B,70B トランサム XLョウ FOR TRANSOM XL		
	42	00	H		95143-3510M	スプリングピン, 3.5-10 SPRING PIN, 3.5-10	01	NS608,708		

\*۲۶-ス(۲۶۲۲۶۲۶) FIG. 15-A GEAR CASE(DRIVE SHAFT)



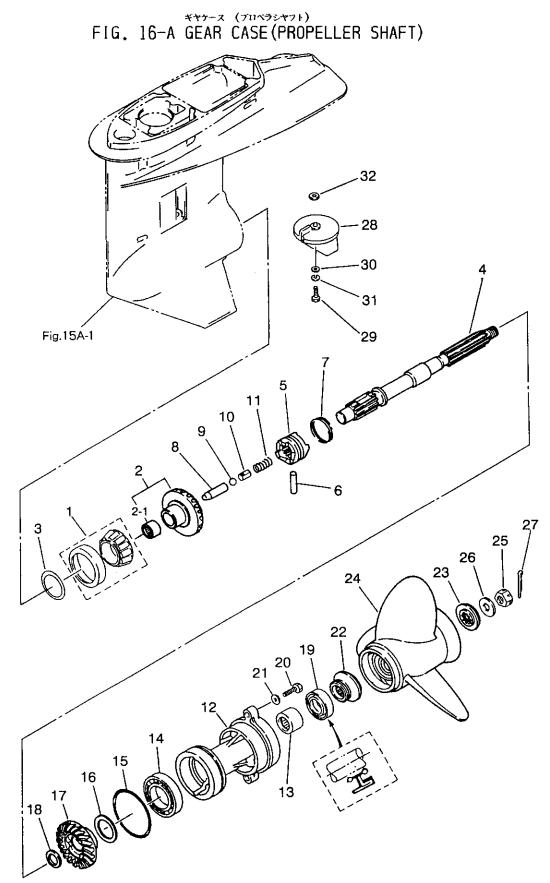
\*۲۶-ス(۲۶۲۲۵۲۲) FIG. 15-A GEAR CASE(DRIVE SHAFT)

FIG. 13-A GEAR CASE (DRIVE SHALL)										
区分	見出番	枵		ŧ	<b>邓品香号</b>	部品名称	個数	機種	互换性	採廃号機
NC	REF,NC	).		F	PART NO.	PART NAME	Q' TY	特記 MODEL/REMARKS	ICA	APP.MOTOR SERIAL NO.
	43	00			3B766-0310M	ブツシング, カムロツド BUSHING, CAM ROD	01	NS60B,70B		
		00			34566-0210M	O リング, 1.9-6.8 O-RING, 1.9-6.8	01	N560B,70B		
	45	00			3B766-0230M	ロ リング, 3.5-27.7 O-RING, 3.5-27.7	01	NS60B,70B		
	46	00			35366-0240M	ストツバ STOPPER	01	NS60B,70B		
	47	00			91013-0612M	ጽሥ BOLT	01	NS608,70B		
	48	00			94133-0600M	スプリングワツシ <del>ヤ</del> SPRING WASHER	01	NS60B,70B		
	49	00			35366-2411M	ジョイント, シフトロツド JOINT, SHIFT ROD	01	N5608,70B		
	50	00			95143-3516M	スプリングビン, 3.5-16 SPRING PIN, 3.5-16	01	NS60B,708		
	51	00			3C760-0170M	ニップル, 6-1/8 NIPPLE, 6-1/8	01	NS60B,70B		
	52	00			98084-0800M	パイプ A, スピードメータ (L) PIPE A, SPEEDOMETER (L)	01	NS60B,70B トランサム Lョウ FOR TRANSOM L		
					98084-0920M	バイブ A,スピードメータ(XL) PIPE A,SPEEDMETER(XL)	01	NS60B,70B ドランサム XLョウ FOR TRANSOM XL		
	53	00			3C760-0180M	ニツブル,6-6 NIPPLE,6-6	01	NS608,70B		
	54	00	H		35384-3980M	ボンド、リードワイヤ BAND,LEAD WIRE	02	NS60B,70B		
	1									
2										
						ļ		<u> </u>		l



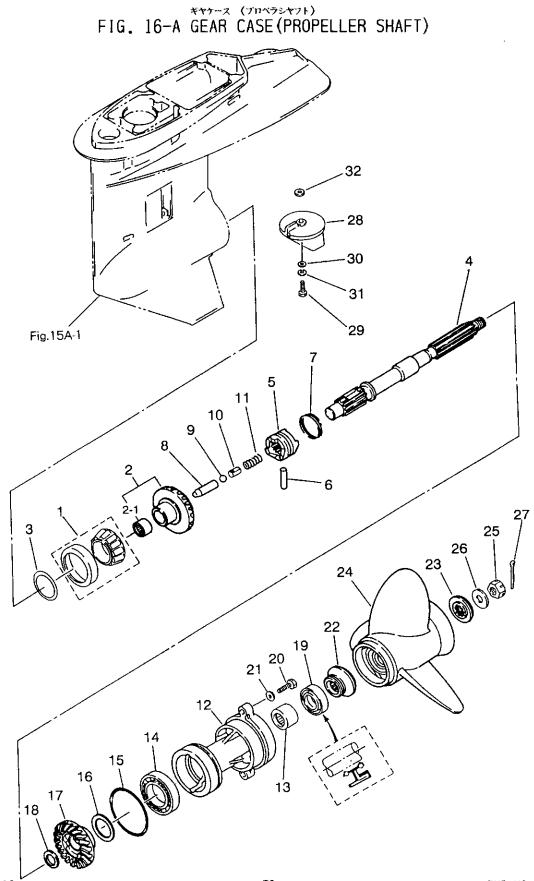
\*۲۶-ス (۶۵ペラシャット) IG. 16-A GEAR CASE(PROPELLER SHAFT)

区分	見出番号	;	音	吊品番号	部品名称	個数 ロ'	機 種 ✓特 記	互換性	採廃号機 APP,MOTOR
N C	REF.NO.		Ι	PART NO.	PART NAME	Q' ТҮ	/特 記 MODEL/REMARKS	I C A	APP.MOTOR SERIAL NO.
	1 0	0 -		3F360-2150M	デーバローラベアリング,32007JR TAPER ROLLER BEARING, 32007JR	01	NS60B,70B		
	20	0 H		3F364-0102M	ベベルギヤ A アツシ BEVEL GEAR A ASS`Y	01	NS60B,70B		
	0	1	$\left  \right $	34564-0110M	ニードルペアリング,202720 NEEDLE BEARING,202720	01	NS60B,70B		
	30	0		35364-0120M	≥4,52-60.5 SHIM,SET52-60.5	01	NS60B,70B T=0.1,0.15,0 .3 ユニット:セット UNIT:SET		
	<b>4</b> 0	₀॑┥		3A364-2110M	ブロベラシヤフト PROPELLER SHAFT	01	NS60B,70B		
	50	٥H		3F364-2150M	クラッチ CLUTCH	01	NS60B,70B		
	60	οH		35364-2180M	クラッチピン CLUTCH PIN	01	NS60B,70B		
	70			35364-2191M	スナツブ,クラツチビン SNAP,CLUTCH PIN	01	NS60B,70B		
	8 0	юH		35364-2231M	ブツシュロツド,クラツチ PUSH ROD,CLUTCH	01	NS60B,70B		
	90	юH		96502-0803M	スチールボール、3/8 STEEL BALL、3/8	01	NS60B,70B		
	10 0			3A364-2220M	スプリングホルダ,クラツチ SPRING HOLDER,CLUTCH	01	NS60B,70B		
	11 0	10		34664-2210M	スプリング <i>、クラッチ</i> SPRING、CLUTCH	01	NS60B, 70B		
С	12 0	10 -		3A360-1010M	ハウジング,ブロベラシヤフト HOUSING,PROPELLER SHAFT	01	NS60B プルーBLUE NS70B プルー BLUE		-10297 -20784
N				NA360-1010M	ハウジング、プロペラシヤフト HOUSING、PROPELLER SHAFT	01	NS60B 2° 1- GRAY NS70B 2° 1- GRAY	₿	10298- 20785-
	13 0	00 H		35360-2110M	ニードルペアリング,253030 NEEDLE BEARING,253030	01	NS60B,70B		
	1 <b>4</b> C	-00		96010-6007M	ボールペアリング,6007 BALL BEARING,6007	01	NS60B, 70B		
									<u> </u>



#### <del>۲۹۶</del> (۲۵۹۶ ۲۶۰۶) FIG. 16-A GEAR CASE (PROPELLER SHAFT)

区分	見出番号		1 品番号	部品名称	個數 Q' TY	機 種 /特 記 MODEL/REMARKS	互換性	採廃号機 APP.MOTOR SERIAL NO.
N C	REF,NO.	P	ART NO.	PART NAME	ΤY	MUUEL/REMARKS	ICA	SERIAL NU.
С	15 00 16 00		35360-1030M 35364-0330M	0 リング,3.5-74.6 O-RING,3.5-74.6 シム,セツト36-44 SHIM, SET36-44		NS60B,70B NS60B,70B T=0.1,0.15,0 .3=>:t>		
	17 00		3F364-0300M	ベベルギヤ C BEVEL GEAR C ワツシヤ、ベベルギヤ C	01	UNIT:SET NS60B,70B		
	18 00	H	35364-0320M	WASHER, BEVEL GEAR C	01	NS60B,70B		
	19 00	-	35360-1110M	オイルシール,25-38-10 01L SEAL,25-38-10	01	NS60B,70B		
	20 00		91013-0830M	ボルト BOLT	02	NS60B,70B		
	21 00		94023-0800M	ワツシヤ WASHER	02	NS60B,70B		
	22 00		35364-2310M	スラストホルダ A,ブロベラ THRUST HOLDER A, PROPELLER	01	NS60B,70B		
	23 00		35364-2330M	ストツバ A, プロペラ STOPPER A, PROPELLER	01	NS60B,70B		
	24 00		35364-1010M	ブロベラ 9 PROPELLER 9	01	NS60B,70B		
			35364-1020M	プロペラ 10 PROPELLER 10	01	NS608,70B		
		H	35364-1030M	プロペラ 11 PROPELLER 11	01	NS60B,70B		
			35364-1040M	ブロペラ 12 PROPELLER 12	01	NS60B,70B		
			35364-1050M	プロペラ 13 PROPELLER 13	01	NS60B,70B		
			35364-1060M	ブロベラ 1 <b>4</b> PROPELLER 14	01	NS60B,70B		
			35364-1070M	ブロベラ 15 PROPELLER 15	01	NS60B,70B		
		$\left  \left  \right  \right $	35364-1080M	ブロベラ 16.5 PROPELLER 16.5	01	NS60B,70B		
			35364-1090M	プロペラ 17.5 PROPELLER 17.5	01	NS60B,70B		



\*۲۶-۶ (۲۲۵۹۶۶۲۶) FIG. 16-A GEAR CASE (PROPELLER SHAFT)

							<b></b>			······
区分	見出る	舒		音	8 品 番 号	部品名称	個數	機種	互換性	採廃号機
NC	REF.N	0.		F	PART NO.	PART NAME	Q' TY	/特 記 MODEL/REMARKS	ECA	APP.MOTOR SERIAL NO.
	25	00			35364-1210M	ナツト, ブロベラ NUT, PROPELLER	01	NS60B,70B		
		00			34564-1240M	ワッシャ, 17-32-3 WASHER, 17-32-3		NS60B,70B		
	27	00			95133-0325M	スプリットピン, 3-25 SPLIT PIN, 3-25	01	NS60B,70B		
	28	00	H		3B760-2170M	гудэт TRIM TAB	01	NS60B,70B		
	29	00	-		91013-0830M	жин BOLT	01	NS60B,70B		
	30	00			94013-0800M	ワッシャ WASHER	01	NS60B,70B		
	31	00	-		94133-0800M	スプリング ワツシャ SPRING WASHER ガスケツト, 8.2-24-1.5	01	NS60B,70B		
	32	00	Η		15107-0210M	GASKET, 8.2-24-1.5	01	NS60B, 70B	-	
		1							-	

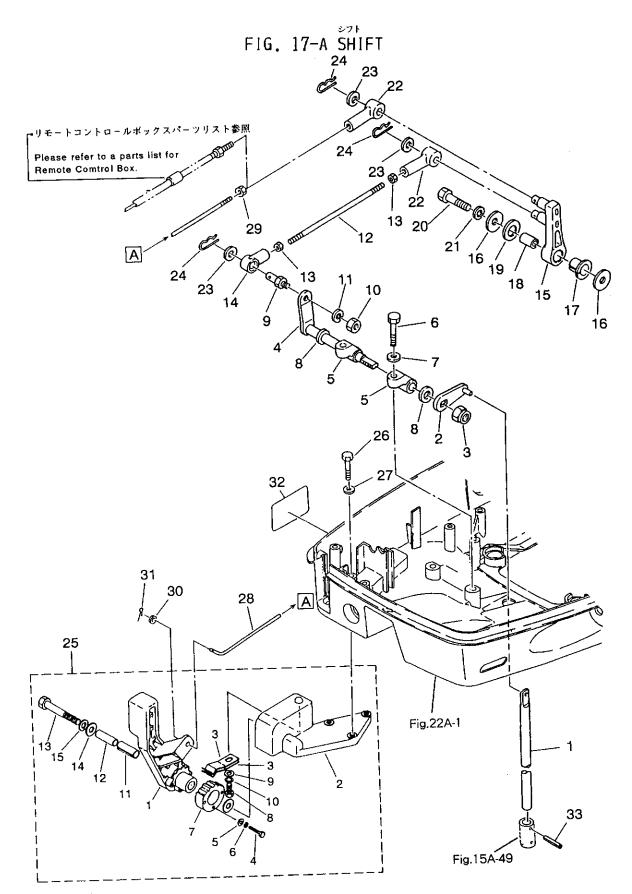


FIG. 17-A SHIFT

10	. 17-								
区分	見出番号	;	音	ß品番号	部品名称	個数	<b>機 種</b> /培 記	五庚性	採廃号機 APP, MOTOR
NC	REF,NO.		Ŧ	PART NO.	PART NAME	Q' TY	/特 記 MODEL/REMARKS	1 C A	SERIAL NO.
	1 0	0 -		35366-2151M	シフトロッド SHIFT ROD	01	NS60B,70B		
	2 0	₀┥		35366-1100M	シフトロツドレバー SHIFT ROD LEVER	01	NS60B,70B		
	3 0	٥H		93043-1000M	ナイロンナツト, 10P1.5 NYLON NUT, 10P1.5	01	NS60B,70B		
	40	οH		3B766-2250M	シフトレバーシャフト SHIFT LEVER SHAFT	01	NS60B,70B		
	50			35366-1451M	ホルダ, シフトレバーシャフト HOLDER, SHIFT LEVER SHAFT	02	NS60B,70B		
	60	юH		91013-0825M	жль Bolt	02	NS60B,70B		
	70			94013-0800M	フツシヤ WASHER	02	NS60B , 70B		
	8 0	10		33261-3150M	ワツシャ, 10.5-18-1.5 WASHER, 10.5-18-1.5	02	NS60B,70B		
	90	0		35383-7280M	ケーブルビン CABLE PIN	01	NS60B,70B		
	10 0	00-		93013-0600M	ታማኑ NUT	01	NS60B,70B		
	11 0	00		94133-0600M	スプリングワツシヤ SPRING WASHER	01	NS60B,70B		
	12 0	00-		3F305-2220M	тук, 5-70 ROD, 5-70	01	NS60B,70B		
	13 0	)0 -		3B283-8650M	ナツト NUT	02	N560B,70B		
	14 0	00-		3A383-7150M	ケーブルジョイント CABLE JOINT	01	NS60B,70B		
	15 0	00-		3B766-1220M	シフトアーム SHIFT ARM	01	NS60B,70B		
	16 0	00		3B763-7300M	ソツシャ, 8.5-24-1.5 WASHER, 8.5-24-1.5	02	N560B,70B		
	17 0	20		3B763-7130M	ブツシング, 12-14-15.5 BUSHING, 12-14-15.5	01	NS60B,70B		
	18 0	00		3B763-7320M	д∋-, 8.4-12-17 COLLAR, 8.4-12-17	01	NS60B,70B		

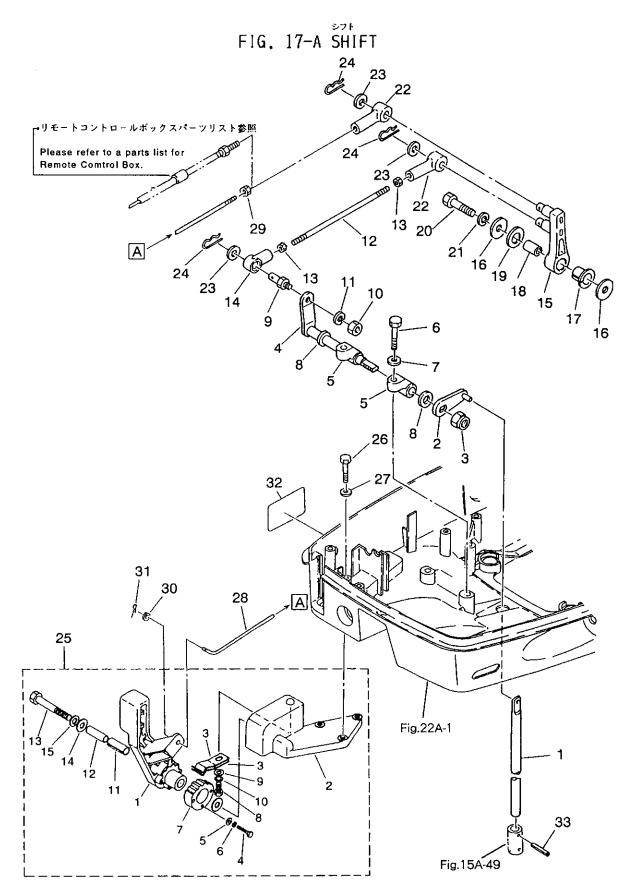
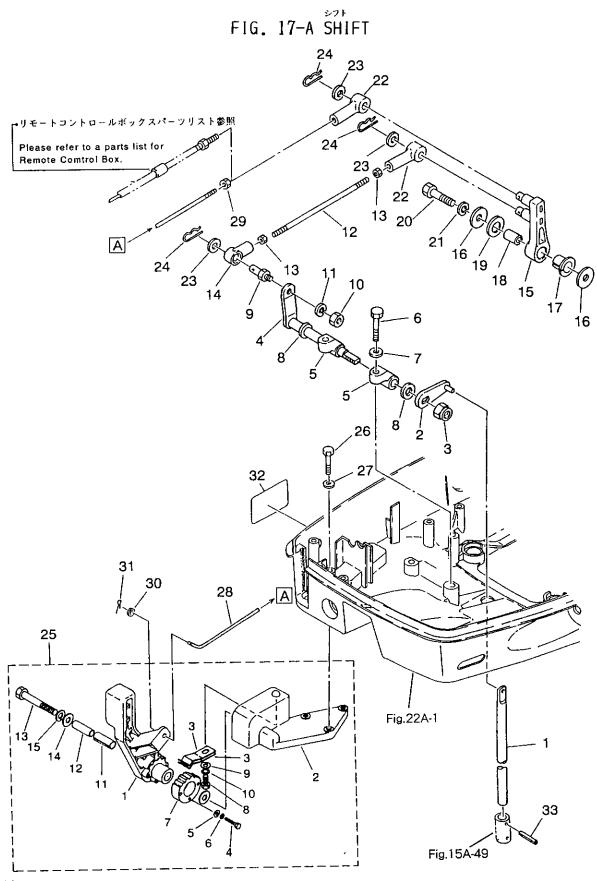


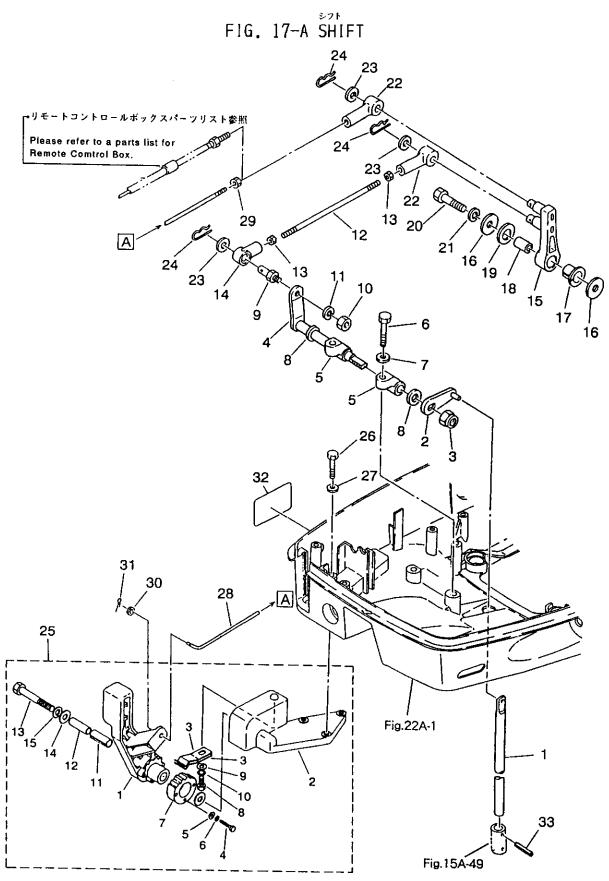
FIG. 17-A SHIFT

	. 17-4		······································					<u> </u>
区分	見出番号	部	品番号	部品名称	個数	機種	互换性	採廃号機
NC	REF.NO.	Р	ART NO.	PART NAME	Q' TY	/特 記 MODEL/REMARKS	ICA	APP.MOTOR SERIAL NO.
	19 00		3B763-7310M	ワッシャ, 12.5-24-1 WASHER, 12.5-24-1	01	NS60B,70B		
	20 00	$\left  \left  \right  \right $	91013-0835M	ボルト BOLT	01	NS60B,70B		
	21 00		94133-0800M	スプリングワッシャ SPRING WASHER	01	NS60B,70B		
	22 00	Η	3B783-7150M	ケーブルジョイント CABLE JOINT	02	NS608,70B		
	23 00		35383-7190M	ワツシヤ, 8.5-18-1.6 WASHER, 8.5-18-1.6	03	NS60B,70B		
	24 00		95163-0800M	R ビン, D=8 R-PIN, D=8	03	NS60B,70B		
С	25 00		3B780-4030M	シフトレバーアツシ SHIFT LEVER ASS'Y	01	NS60B FOR EF0/EFTO 7*N- BLUE NS70B FOR EF0/EFTO 7*N- BLUE		-10297 -20784
N			NB780-4030M	シフトレバーアツシ SHIFT LEVER ASS'Y	01	NS60B FOR EF0/EFT0 2' V- GRAY NS70B FOR EF0/EFT0 2' V- GRAY	B	10298- 20785-
С	01		3B766-1100M	シフトレバー SHIFT LEVER	01	NS60B FOR EFO/EFTO 7°N- BLUE NS70B FOR EFO/EFTO 7°N- BLUE		-10297 -20784
N			NB766-1100M	シフトレバー SHIFT LEVER	01	NS60B FOR EF0/EFT0 ク・レー GRAY NS70B FOR EF0/EFT0 ク・レー GRAY		10298- 20785-
С	0	2 -	3B766-1150M	ブラケット, シフトレバー BRACKET, SHIFT LEVER	01	NS60B FOR EFO/EFTO フ・ルー BLUE NS70B FOR EFO/EFTO フ・ルー BLUE		-10297 -20784
N			NB766-1150M	ブラケツト、シフトレバー BRACKET、SHIFT LEVER	01	NS60B FOR EF0/EFTO 2°V- GRAY	₿	10298-



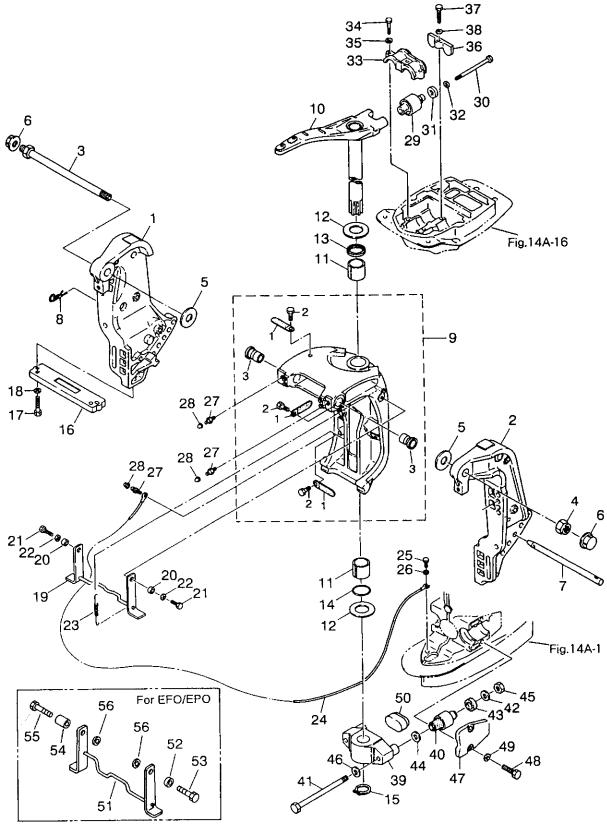
IG. 17-A SHIFT

-10		······								
民分	見出番	号		詽	引品番号		個数	機 積 ✓ 性 鈩	互換性	採廃号機 APP MOTOR
NC	REF.NO.	.		P	ART NO.	PART NAME	Q' TY	/特 記 MODEL/REMARKS	ICA	APP.MOTOR SERIAL NO.
	25	02			NB766-1150M	ブラケット、シフトレバー BRACKET,SHIFT LEVER	01	NS70B For efo/efto /*u- gray		20785-
		03	H		3B266-1120M	ストッパ, シフトレバー STOPPER, SHIFT LEVER	02	NS60B,70B FOR EF0/EFTO		
	1	04	Η		91013-0420M	ポルト BOLT	03	NS60B,70B FOR EF0/EFTO		
		05	H		94013-0400M	ワッシャ WASHER	03	NS60B,70B FOR EF0/EFT0		
		06	-		94133-0400M	スプリングワツシヤ SPRING WASHER	03	NS60B,70B FOR EF0/EFT0		
		07			3B766-1210M	ストツバブレート, シフトレバー STOPPER PLATE, SHIFT LEVER	01	NS60B,70B FOR EF0/EFTO		
		08			91013-0616M	ポルト BOLT	01	NS60B,70B FOR EF0/EFTO		
		0 <del>9</del>			94013-0600M	フッシャ WASHER	01	NS60B,70B FOR EF0/EFT0		
		10			94133-0600M	スプリングワツシヤ SPRING WASHER	01	NS60B,70B FOR EF0/EFTO		
		11			34662-4370M	ブツシング, 10.2-12-29.5 BUSHING, 10.2-12-29.5	01	NS60B,70B FOR EF0/EFTO		
		12			3B766-1240M	カラー, 8.1-10.5-31.7 COLLAR, 8.1-10.5-31.7	01	NS60B,70B FOR EF0/EFT0		
		13			91013-0855M	ボルト BOLT	01	NS60B,70B FOR EF0/EFTO		
		14			94013-0800M	ワツシヤ WASHER	02	NS60B,70B FOR EF0/EFT0		
		15			94133-0800M	スブリングワツシヤ SPRING WASHER	01	NS60B,70B FOR EF0/EFT0		
	26	00	H		91013-06 <b>25</b> M	жик BOLT	03	NS60B,70B FOR EF0/EFT0		
	27	00	$\left  \right $		94013-0600M	クツシ <del>ヤ</del> WASHER	03	NS60B,70B FOR EF0/EFT0		
	28	00	H		3F366-1340M	ロッド, シフトレバーストツバ ROD, SHIFT LEVER STOPPER	01	NS60B,70B FOR EF0/EFT0		
	29	00			3B283-8650M	ታማኑ NUT	01	NS60B,70B FOR EF0/EFTO		



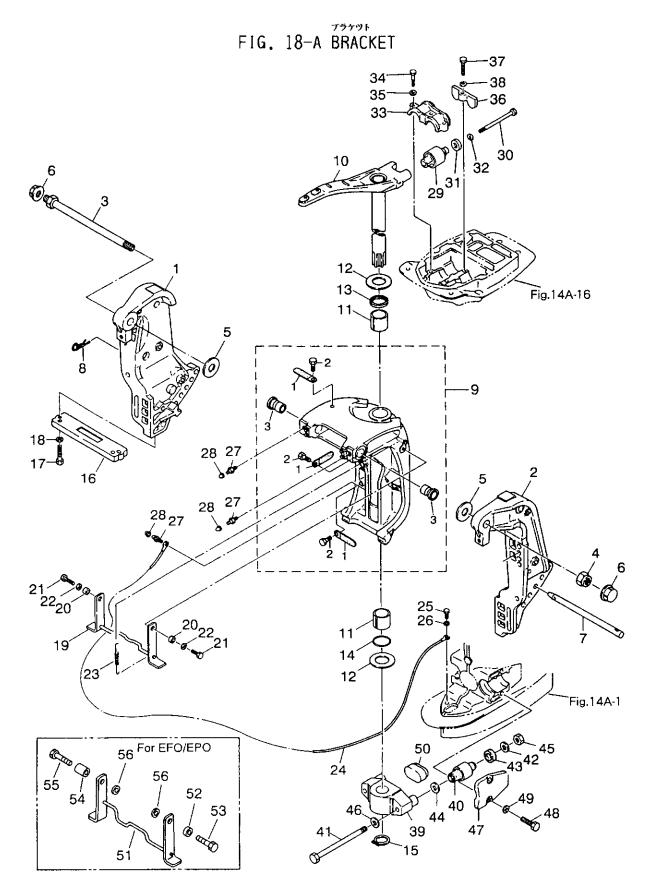
IG. 17-A SHIFT

IG	. 11-7	A SHIFT					
区分	見出番号	部品番号	部品名称	個数 ロ'		互換性	採廃号機 APP.MOTOR
NC	REF.NO.	PART NO.	PART NAME	Q' TY	/特 記 MODEL/REMARKS	ICA	APP.MOTOR SERIAL NO.
	30 00		ワツシャ WASHER	01	NS608,70B FOR EF0/EFT0		
	31 00	95153-0212M	スプリツトビン, 2-12 SPLIT PIN, 2-12	01	NS60B,70B FOR EF0/EFTO		
	32 00		ラベル, クラツチ LABEL, CLUTCH	01	NS60B,70B FOR EF0/EFTO		
	33 00	95143-3516M	スプリングビン, 3.5-16 SPRING PIN, 3.5-16	01	NS60B, 70B		
						1	<u> </u>



## FIG. 18-A BRACKET

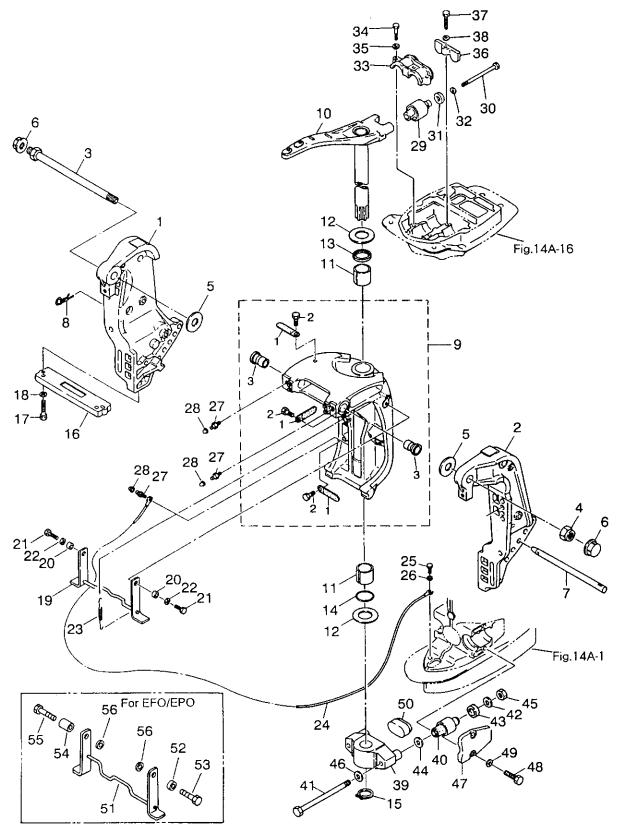
1.0	IG. 10-A DRACKET										
区分	見出番号	÷		詽	品番号	部品名称	個数	機種	互换性	採廃号機	
NC	REF.NO.			Р	ART NO.	PART NAME	Q' TY	/特 記 MODEL/REMARKS	ICA	APP.MOTOR SERIAL NO.	
с	1 00	0			3B762-1121M	スターンブラケツト R STERN BRACKET R	01	NS60B 7*14-BLUE NS70B 7*14- BLUE		-10297 -20784	
N					NB762-1121M	スターンブラケット R STERN BRACKET R	01	NS60B 7° V- GRAY NS70B 7° V- GRAY	₿	10298- 20785-	
C	2 01	0-			3B762-1131M	スターンブラケツト L STERN BRACKET L	01	NS60B フ・ルーBLUE NS70B フ・ルー BLUE		-10297 -20784	
N					NB762-1131M	スターンブラケット L STERN BRACKET L	01	NS60B 2* 1- GRAY NS70B 2* 1- GRAY	₿	10298- 20785-	
с	3 0	0			3B762-1910M	ブラケットボルトアツシ BRACKET BOLT ASS`Y	01	NS60B プルーBLUE NS70B プルー BLUE		-10297 -20784	
N					NB762-1910M	プラケツトボルトアツシ BRACKET BOLT ASS'Y	01	NS60B ク* レー GRAY NS70B ク* レー GRAY	®	10298- 20785-	
	40	0			34662-1240M	ナイロンナツト, 7/8 NYLON NUT, 7/8	01	NS608,70B			
	50	0	┥		38762-1160M	ワッシャ, 22.6-50-1 WASHER, 22.6-50-1	02	NS60B,70B			
	60	00			34662-1270M	キャップ, ブラケツトボルト CAP, BRACKET BOLT	02	NS60B,70B			
	70	00			38762-1210M	スラストロツド THRUST ROD	01	N560B,70B			
	80	00			3B762-1291M	ピン, スラストロツド PIN, THRUST ROD	01	NS60B,70B			
С	90	00			3C762-3131M	スイベルブラケツトブツシ SWIVEL BRACKET ASS`Y	01	NS60B F/ EFT0/EPT0 ブル- BLUE		-10297	
								NS70B F/ EFT0/EPT0 ブル- BLUE		-20784	



## TIG. 18-A BRACKET

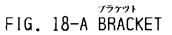
区分	見出番号	部晶番号	部品名称	個数 Q' TY	機種 /特記 MODEL/REMARKS	互換性	採廃号機 APP.MOTOR SERIAL NO.				
NC	REF.NO.	PART NO.	PART NAME	ŤΥ	MODEL/REMARKS	1 C A	SERIAL NO.				
N	9 00		スイベルブラケツトアツシ SWIVEL BRACKET ASS`Y		N560B F/ EFT0/EPT0 ク・レー GRAY NS70B F/ EFT0/EPT0 ク・レー GRAY	๎฿	10298- 20785-				
C		H     3F377-6130M	スイベルブラケツトアツシ,マニユアルチル ト SWIVEL BRACKET ASS`Y, MANUAL TILT	01	NS60B FOR EFO/EPO 7' N- BLUE NS70B SG FOR EFO/EPO 7 'N- BLUE		-10297 -20784				
N		NF377-6130M	スイベルブラケツトアツシ,マニユアルチル ト SWIVEL BRACKET ASS'Y, MANUAL TILT	01	NS60B SG FOR EFO/EPO 2 'V- GRAY NS70B SG FOR EFO/EPO 2 'V- GRAY	๎฿	10298- 20785-				
	01	- 30906-9720m	クランプ, 6.5-47.5P CLAMP, 6.5-47.5P	03	NS60B,70B						
	02		ポルト BOLT	03	NS60B,70B						
	03	3C762-1260M	ナツシング, 22.5-25.4-39 BUSHING, 22.5-25.4-39	02	NS60B,70B						
С	10 00		ステアリングシャフトアツシ STEERING SHAFT ASS'Y	01	NS60B フ・ルーBLUE NS70B フ・ルー BLUE		-10297 -20784				
N		NF562-0100M	ステアリングシャフトアツシ STEERING SHAFT ASS`Y	01	NS60B 2° V- GRAY NS70B 2° V- GRAY	₿	10298- 20785-				
	11 00		ブツシング, 32-40-45 BUSHING, 32-40-45	02	NS60B,70B						
	12 00		スラストプレート THRUST PLATE	02	NS60B, 70B						
	13 00		シールリング, ステアリングシャフト SEAL RING, STEERING SHAFT	01	NS60B,70B						
	14 00	3B762-4150M	O リング, 4.5-32 O-RING, 4.5-32	01	NS60B,70B						

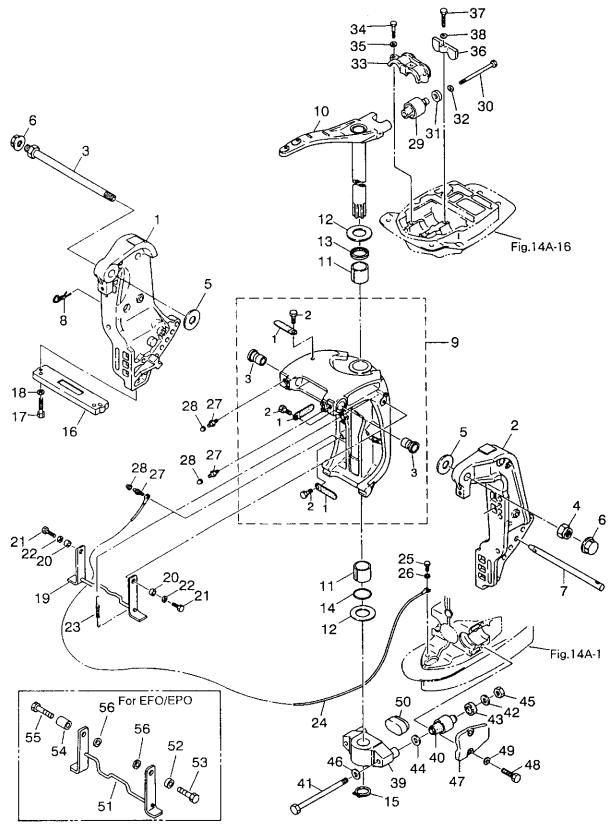
FIG. 18-A BRACKET



## TIG. 18-A BRACKET

区分	見出番号	部品番号	部 品 名 称 PART NAME	個数 Q' TY	機種 /特記 MODEL/REMARKS	互換性 ICA	採廃号機 APP.MOTOR SERIAL NO.			
N C	REF.NO.	PART NO.	PART NAME	ΤΥ	HUDEL/ NETROKS	ICA				
N	9 00	- NC762-3131M	スイベルブラケツトブツシ SWIVEL BRACKET ASS`Y	01	NS60B F/ EFT0/EPT0 ク'レー GRAY NS70B F/ EFT0/EPT0 ク'レー GRAY	₿	10298- 20785-			
С		- 3F377-6130M	スイベルブラケツトアツシ,マニユアルチル ト SWIVEL BRACKET ASS`Y, MANUAL TILT	01	NS60B FOR EFO/EPO 7° N- BLUE NS70B SG FOR EFO/EPO 7 *N- BLUE		-10297 -20784			
N		- NF377-6130M	スイベルブラケツトアツシ,マニユアルチル ト SWIVEL BRACKET ASS'Y, MANUAL TILT	01	NS60B SG FOR EF0/EP0 ク ・レー GRAY NS70B SG FOR EF0/EP0 ク ・レー GRAY	₿	10298- 20785-			
	01	30906-9720M	クランプ, 6.5-47.5P CLAMP, 6.5-47.5P	03	NS60B,70B					
	02	91013-0610M	ボルト BOLT	03	NS60B,70B					
	03	3C762-1260M	ブツシング, 22.5-25.4-39 BUSHING, 22.5-25.4-39	02	NS60B,70B					
с	10 00		スデアリングシャフトアツシ STEERING SHAFT ASS`Y	01	NS60B ブル-BLUE NS70B ブル- BLUE		-10297 -20784			
N		- NF562-0100M	ステアリングシャフトアツシ STEERING SHAFT ASS'Y	01	NS60B ク* レー GRAY NS70B ク* レー GRAY	₿	10298- 20785-			
	11 00	3B762-4170M	ブツシング, 32-40-45 BUSHING, 32-40-45	02	NS60B,70B					
	12 00		スラストブレート THRUST PLATE	02	NS60B,70B					
	13 00	) -       3B762-4140M	シールリング, ステアリングシャフト SEAL RING, STEERING SHAFT	01	NS60B,70B					
	14 00	) - 38762-4150M	0 リング, 4.5-32 0-RING, 4.5-32	01	NS608,70B					





## FIG. 18-A BRACKET

	FIG. 10-A DRACKET									
区分	見出番号	部	品番号	部品名称	個数	機 種 /装 記	互換性	採廃号機		
NC	REF.NO.	P	ART NO.	PART NAME	Q' TY	/特記 MODEL/REMARKS	I C A	APP.MOTOR SERIAL NO.		
	15 00	) -	94513-3200M	C リング, D=32 C-RING, D=32	01	NS60B,70B				
	16 00	,	3C760-2180M	アノード,スターンブラケツト ANODE, STERN BRACKET	01	NS60B,70B				
	17 00	, <b>    </b>	91013-0625M	ポルト BOLT	02	NS60B,70B				
	18 00	) <b>   </b>	94133-0600M	スプリングワツシ <del>ヤ</del> SPRING WASHER	02	NS60B,70B				
С	19 00		3B762-4720M	<del>ቻ</del> ルトストツバ TILT STOPPER	01	NS60B FOR EFTO/EPTO 7 <i>I</i> - BLUE NS70B FOR EFTO/EPTO 7 <i>I</i> - BLUE		-10297 -20784		
N			NB762-4720M	チルトストツバ TILT STOPPER	01	NS60B FOR EFT0/EPT0 ク ンレー GRAY NS70B FOR EFT0/EPT0 ク ンレー GRAY	₿	10298- 20785-		
	20 00	₀┥┥╽	3B762-4570M	カラー, 10.5-13.8-7.6 COLLAR, 10.5-13.8-7.6	02	NS608,70B FOR EFT0/EPT0				
	21 0	٥H	91013-1025M	ボルト BOLT	02	NS60B,70B FOR EFTO/EPTO				
	22 0	0	94013-1000M	クッシャ WASHER	02	NS60B,70B FOR EFTO/EPTO				
	23 0	0	3B762-4730M	スプリング <i>、チ</i> ルトストツバ SPRING, TILT STOPPER	01	N560B,70B				
	24 0	0 <b>  </b>	3B762-3960M	アースワイヤ GROUND WIRE	01	NS60B,70B				
	25 0	0 <b>    </b>	91013-0610M	жин BOLT	01	NS60B,70B				
	26 0	٥H	94013-0600M	ワツシヤ WASHER	01	NS60B,70B				
	27 0	0	34467-1770M	グリスニップル GREASE NIPPLE	03	NS60B,70B				

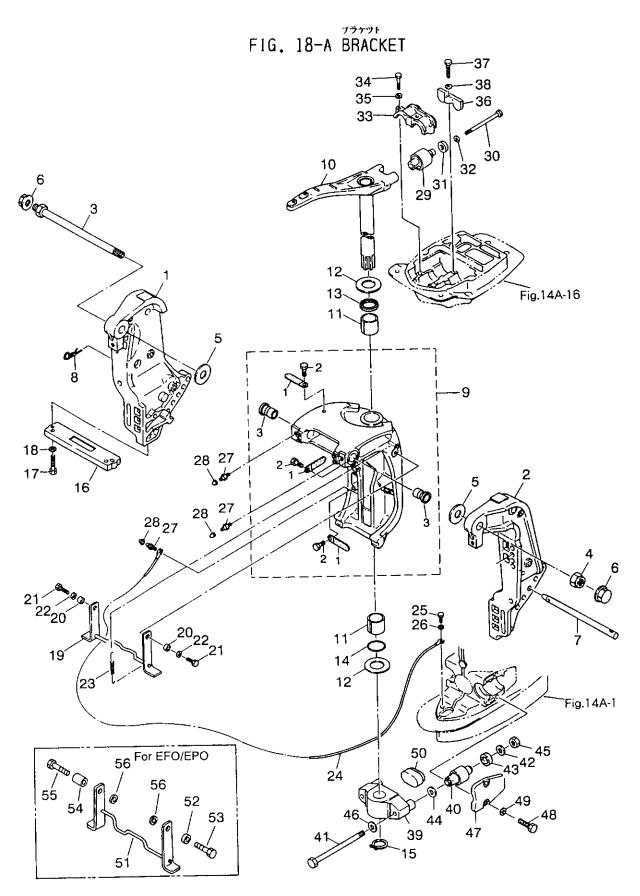
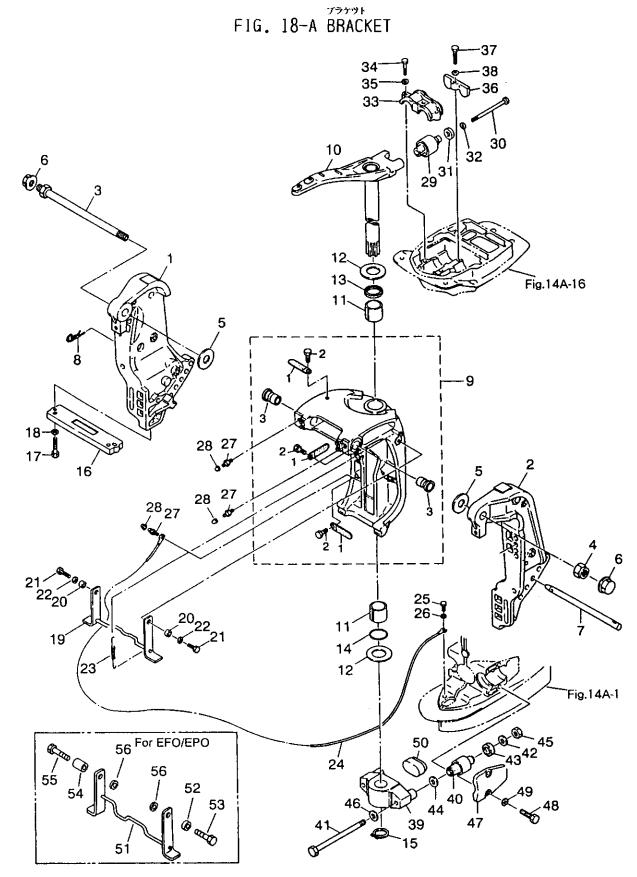


FIG. 18-A BRACKET

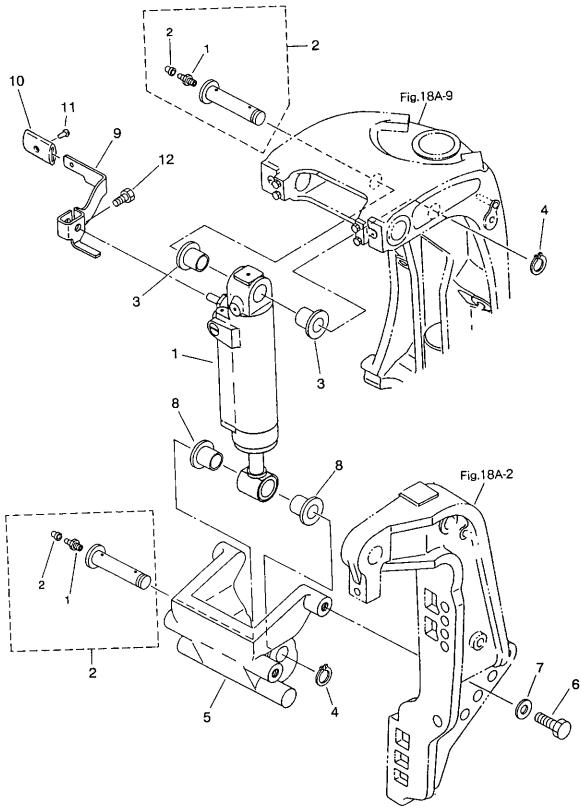
区分	(分 見出番号		部品番号			部 品 名 称	個数	機種	互换性	採廃号機
NC	REF.N				PART NO.	PART NAME	Q' TY	/特記 MODEL/REMARKS	1 C A	APP.MOTOR SERIAL NO.
2	28	00		T	34467-1780M	キャップ, グリスニップル CAP, GREASE NIPPLE	03	NS60B,70B		
	29	00			3B761-3010M	プッパマウントラバー UPPER MOUNT RUBBER	02	NS60B,70B		
	30	00			3B761-3071M	ボルト, アツバマウントラバー BOLT, UPPER MOUNT RUBBER	02	NS60B,70B		
	31	00	-		35361-3380M	ダンバラバー, 21-34-5 DAMPER RUBBER, 21-34-5	02	NS60B,70B		
	32	00	-		3B761-3350M	フッシャ. 11.5-32-3 WASHER, 11.5-32-3	02	NS60B,70B		
	33	00			3B761-3410M	キャップ, プッパマウントラバー CAP, UPPER MOUNT RUBBER	01	NS608,70B		
	34	00	_		91013-0835M	ボルト BOLT	03	NS60B,70B		
	35	00			94133-0800M	スプリングワツシャ SPRING WASHER	03	NS60B,70B		
	36	00			3B761-3390M	ダンバ, アツバマウントラバー DAMPER, UPPER MOUNT RUBBER	01	NS60B,70B		
	37	00			91013-0625M	ポルト BOLT	01	NS60B, 70B		
	38	00			3C866-3080M	ワツシヤ, 6-16-1.5 WASHER, 6-16-1.5	01	NS60B,70B		
с	39	00	H		3F361-4110M	マウントブラケツト MOUNT BRACKET	01	NS60B フ*ルーBLUE NS70B フ*ルー BLUE		-10297 -20784
N			-		NF361-4110M	マウントブラケット MOUNT BRACKET	01	NS60B 2° V- GRAY NS70B 2° V- GRAY	0	10298- 20785-
	40	00	-		35361-3020M	ロワマウントラバー LOWER MOUNT RUBBER	02	NS60B,70B		
	41	00	H		35361-3212M	жль BOLT	02	NS60B,70B		
	42	00	H		35361-3340M	ワッシャ, 13-34-3 WASHER, 13-34-3	02	NS60B,70B		
	43	00	$\left  \right $		35361-3380M	ダンバラバー, 21-34-5 DAMPER RUBBER, 21-34-5	01	NS60B,70B		



## IG. 18-A BRACKET

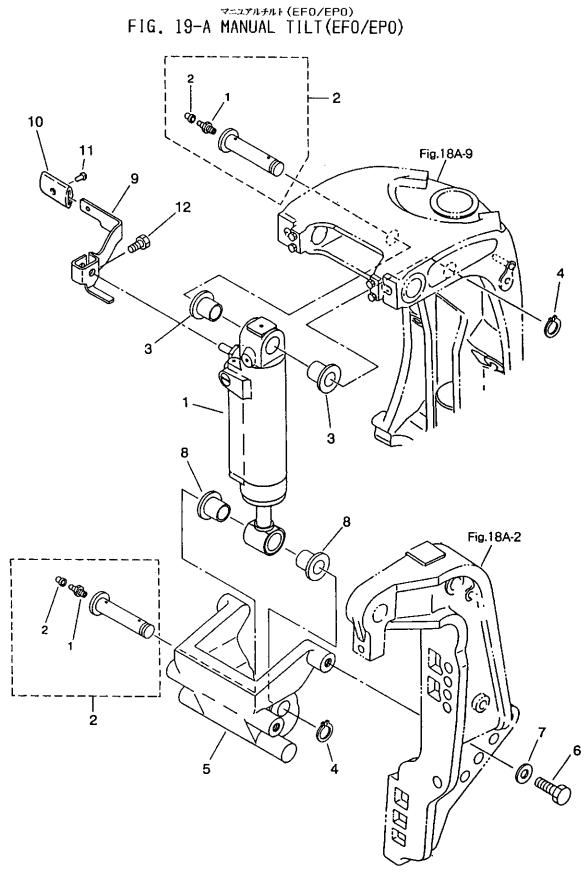
区分	見出番号	部品番号	部品名称	個数 Q'	機種 /特記 MODEL/REMARKS	互換性	採廃号機 APP.HOTOR SERIAL NO.				
NC	REF.NO.	PART NO.	PART NAME	ŤΥ	MODEL/REMARKS	ICA	SERIAL NU.				
	44 00		ワッシャ, 12.2-25-2 WASHER, 12.2-25-2	02	NS60B,70B						
	45 00	3B761-3240M	ታማኑ NUT	02	NS608,70B						
	46 00	94023-1200M	ワッシャ WASHER	04	NS60B,70B						
С	47 00	3B761-3420M	キャップ, ロワマウントラバー CAP, LOWER MOUNT RUBBER	02	NS60B フ*ルーBLUE NS70B フ*ルー BLUE		-10297 -20784				
N		NB761-3420M	キャップ,ロワマウントラバー CAP,LOWER MOUNT RUBBER	02	NS60B ク*レー GRAY NS70B ク*レー GRAY	₿	10298- 20785-				
	48 00	91013-0825M	жин BOLT	04	NS60B,70B						
	49 00	94023-0800M	ワッシャ WASHER	04	NS60B,70B						
	50 00		ダンバラバー DAMPER RUBBER	01	NS60B,70B						
С	51 00	- 3B777-6110M	チルトストツバ, マニユアルチルト TILT STOPPER, MANUAL TILT	01	NS60B FOR EF0/EP0 7 <sup>•</sup> N- BLUE NS70B FOR EF0/EP0 7 <sup>•</sup> N- BLUE		-10297 -20784				
N		-     NB777-6110M	チルトストツバ,マニユアルチルト TILT STOPPER,MANUAL	01	NS60B FOR EF0/EP0 ク・レー GRAY NS70B FOR EF0/EP0 ク・レー GRAY	₿	10298- 20785-				
	52 00		カラー, 10.5-13.8-7.6 COLLAR, 10.5-13.8-7.6	01	NS60B,70B FOR EF0/EP0						
	53 00	91013-1025M	ポルト BOLT	01	NS60B,70B FOR EF0/EP0						
	54 00	3B777-6120M	カラー, 10.5-13.8-14.5 COLLAR, 10.5-13.8-14.5	01	NS60B,70B FOR EF0/EP0						
	55 00	91013-1035M	ポルト BOLT	01	NS60B,70B FOR EF0/EP0						
	56 00	94013-1000M	ワッシャ WASHER	02	NS60B,70B FOR EF0/EP0						

# TIG. 19-A MANUAL TILT (EFO/EPO)



عيت (EFO/EPO) FIG. 19-A MANUAL TILT(EFO/EPO)

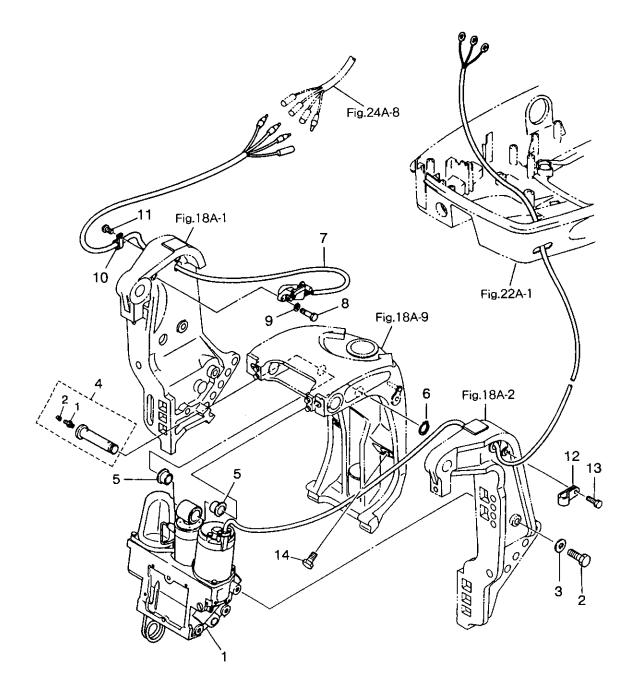
1.1.4	FIG. 19-A MANUAL MEDICION									
区分	見出番号	部	品番号	部品名称	個數	機種	互換性	採廃号機 APP_MOTOR		
NC	REF.NO.	ΡA	ART NO.	PART NAME	Q T Y	、特記 MODEL/REMARKS	1 C A	APP.MOTOR SERIAL NO.		
С	1 00	-  3	3F377-6010M	ショックアブソーバ SHOCK ABSORBER		NS60B ッ・ルーBLUE NS70B ッ・ルー BLUE		-10297 -20784		
N		-	NF377-6010M	シヨツクアブソーバ SHOCK ABSORBER		NS60B ク*レー GRAY NS70B ク*レー GRAY	๎฿	10298- 20785-		
	2 00		3B777-0720M	シリンダビンセット CYLINDER PIN SET	02	NS60B,70B				
	01		34467-1770M	グリスニップル GREASE NIPPLE	02	NS60B,70B				
	02		34467-1780M	キヤツブ, グリスニツブル CAP, GREASE NIPPLE	02	NS60B,70B				
	3 00		3B777-6161M	ブツシング, 18-24-18.5 BUSHING, 18-24-18.5	02	NS60B,70B				
	4 00	H	94513-1800M	C リング, D=18 C-RING, D=18	02	NS60B,70B				
C	5 00		3B777-6021M	ブラケツト, マニユアルチルト BRACKET, MANUAL TILT	01	NS60B 7*ル-BLUE NS70B 7*ル- BLUE		-10297 -20784		
N			NB777-6021M	ブラケツト、マニュアルチルト BRACKET,MANUAL TILT	01	N560B ク* レー GRAY N570B ク* レー GRAY	₿	10298- 20785-		
	6 00		91013-1045M	жиғ Bol.T	04	NS60B,70B				
	7 00	┝┥╿║╽	94013-1000M	ワッシャ WASHER	04	NS60B,70B				
	8 00	,	3B777-0750M	ブツシング, 18-24-20 BUSHING, 18-24-20	02	N560B,70B				
C	9 00	, <b>-</b>	3B766-3114M	レバー, リバースロック LEVER, REVERSE LOCK	01	NS60B フ*ルーBLUE NS70B フ*ルー BLUE		-10297 -20784		
N			NB766-3114M	レバー、リバースロック LEVER,REVERSE LOCK	01	NS60B ク* レー GRAY NS70B ク* レー GRAY	8	10298- 20785-		
	10 00		34666-3330M	グリップ GRIP	01	NS60B,70B		<u> </u>		



#### v==29NJNF (EFO/EPO) IG. 19-A MANUAL TILT (EFO/EPO)

10	IG. 19-A HANOAL TILI (LI O/LI O)										
区分	見出番号	部品番号	部 品 名 称	個数	<b>機 種</b> ∠4時 記	五換性	採廃号機 APP.MOTOR				
NÇ	REF.NO.	PART NO.	PART NAME	Ϋ́Τ	MODEL/REMARKS	ICA	SERIAL NO.				
区分	見出番号	部品番号 PART NO.	部 品 名 称	о, Тү 01	様 種 MODEL/REMARKS		採序号機 APP_MOTOR SERIAL NO.				
						<u> </u>	1				

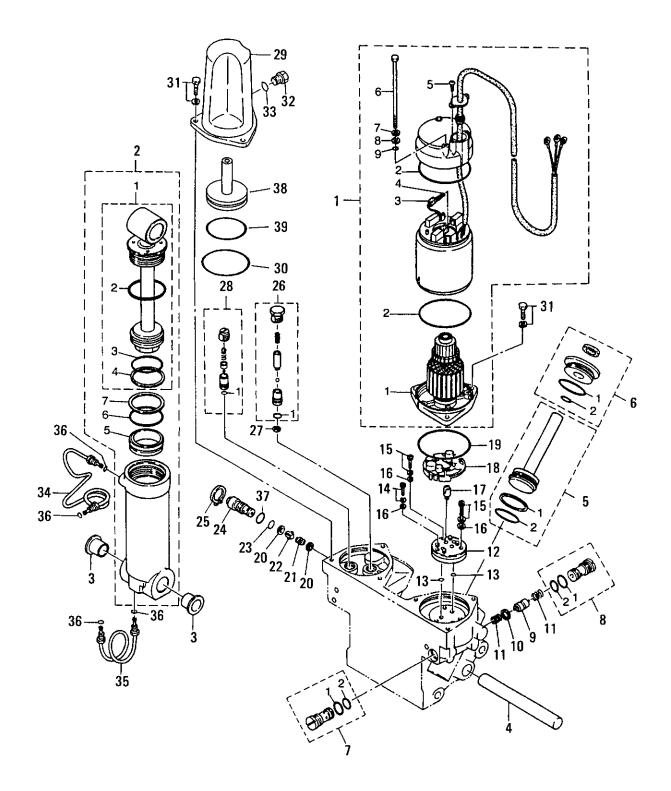
#### איז איז (EFTO/EPTO) FIG. 20-A POWER TRIM&TILT ASS Y (EFTO/EPTO)



# 

Iu	IG. 20-A FOWER ININGTIEL ASS ITELIOPETRY										
区分	見出番号	部品番号	部品名称	個數	機種	互換性	採廃号機				
N C	REF.NO.	PART NO.	PART NAME	Q' TY	/特 記 MODEL/REMARKS	ICA	APP.MOTOR SERIAL NO.				
C	1 00		パワトリム & チルトアツシ POWER TRIM & TILT ASS'Y	01	NS60B プルーBLUE NS70B プルー BLUE		-10297 -20784				
N		- NB777-1503M	バワトリム & チルトアツシ POWER TRIM & TILT ASS'Y	01	NS60B ク・レー GRAY NS70B ク・レー GRAY	Ø	10298- 20785-				
	2 00		ポルト BOLT	06	NS60B,70B						
	3 00		ワツシヤ WASHER	06	NS60B,70B						
	4 00		アッパシリンダビンモット UPPER CYLINDER PIN SET	01	NS60B,70B						
	01		グリスニツブル GREASE NIPPLE	01	NS60B,70B						
	02		キャツブ, グリスニツブル CAP, GREASE NIPPLE	01	NS60B,70B		-				
	5 00	3B777-0750M	ブツシング, 18-24-20 BUSHING, 18-24-20	02	NS60B,70B						
	6 00	94513-1800M	C リング, D=18 C-RING, D=18	01	NS60B,70B						
	7 00		トリムセンダ TRIM SENDER	01	NS60B,70B FOR EPTO						
	8 00	91013-0620M	ポルト BOLT	02	NS60B,70B FOR EPTO						
	9 00		ワッシャ, 6-16-1.5 WASHER, 6-16-1.5	02	NS60B,70B FOR EPTO						
	10 00		クランプ, 6-9.5 CLAMP, 6-9.5	01	NS60B,70B FOR EPTO						
	11 00	92153-0612M	スクリユ SCREW	01	NS60B,70B FOR EPTO						
	12 00		クランプ, 6.5-14 CLAMP, 6.5-14	01	NS60B,70B						
	13 00	91013-0612M	ポルト BOLT	01	NS60B,70B						
	14 00	3B777-0851M	ボルト, 12-20 BOLT, 12-20	02	NS60B,70B						

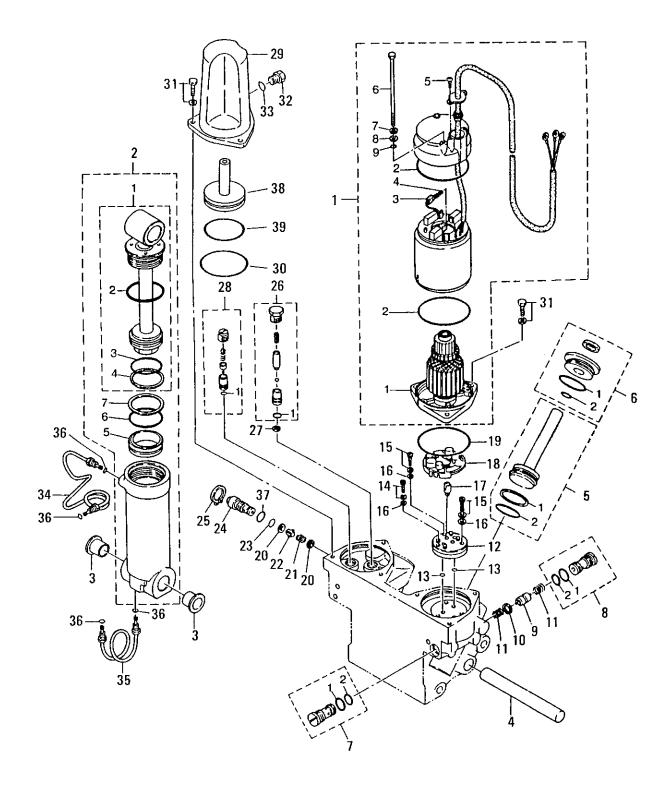
### ло-нудаени (EFTO/EPTO) FIG. 21-A POWER TRIM&TILT (EFTO/EPTO)



ху-куданк (ЕГТО/ЕРТО) FIG. 21-A POWER TRIM&TILT (EFTO/EPTO)

区分	見出番				品番号	部品名称	個数 Q' TY	機種 /特記 MODEL/REMARKS	互換性	採廃号機 APP.HOTOR SERIAL NO.
NC	REF.NO.	·	тт	P T	ART NO.	PART NAME	ΤΥ	MUDEL/HEMAKKS	ICA	SERIAL NU.
C	1	00			3B777-1801M	モータアツシ MOTOR ASS'Y	01	NS60B フ*ルーBLUE NS70B フ*ルー BLUE		-10297 -20784
N					NB777-1801M	モータアツシ Motor ASS`Y	01	N560B ク*レー GRAY NS70B ク*レー GRAY	1	10298- 20785-
с		01			3B777-1900M	<del>アマチ</del> ユアアツシ AMATEUR ASS`Y	01	NS60B ブル-BLUE NS70B ブル- BLUE		-10297 -20784
N					NB777-1900M	プマチユアアウシ AMATEUR ASS`Y	01	NS60B 2° V- GRAY NS70B 2° V- GRAY	₿	10298- 20785-
		02	H		35377-1821M	O リング O-RING	02	NS60B,70B		
		03	H		3B777-1830M	ブラシ BRUSH	02	NS60B,70B		
		04			35377-1841M	スプリング、 ブラシ SPRING, BRUSH	02	NS60B,70B		
		05	-		3B777-1890M	スクリユ SCREW	02	NS60B,70B		
		06			3B777-1810M	スルーボルト THROUGH BOLT	02	NS60B,70B		
		07			35377-1860M	ワツシヤ, スルーボルト WASHER, THROUGH BOLT	02	NS60B,70B		
		08	-		35377-1870M	プラスチックワッシャ PLASTIC WASHER	02	NS60B,70B		
		09	-		35377-1880M	O リング, スルーボルト O-RING, THROUGH BOLT	02	NS60B,70B		
С	2	00			3B777-3601M	シリンダアツシ CYLINDER ASS`Y	01	NS60B フェルーBLUE NS70B フェルー BLUE		-10297 -20784
N					NB777-3601M	シリンダアツシ CYLINDER ASS`Y	01	NS60B ク*レー GRAY NS70B ク*レー GRAY	₿	10298- 20785-
		01			3B777-3650M	ビストンロッドアッシ, チルト PISTON ROD ASS'Y, TILT	01	NS60B,70B		

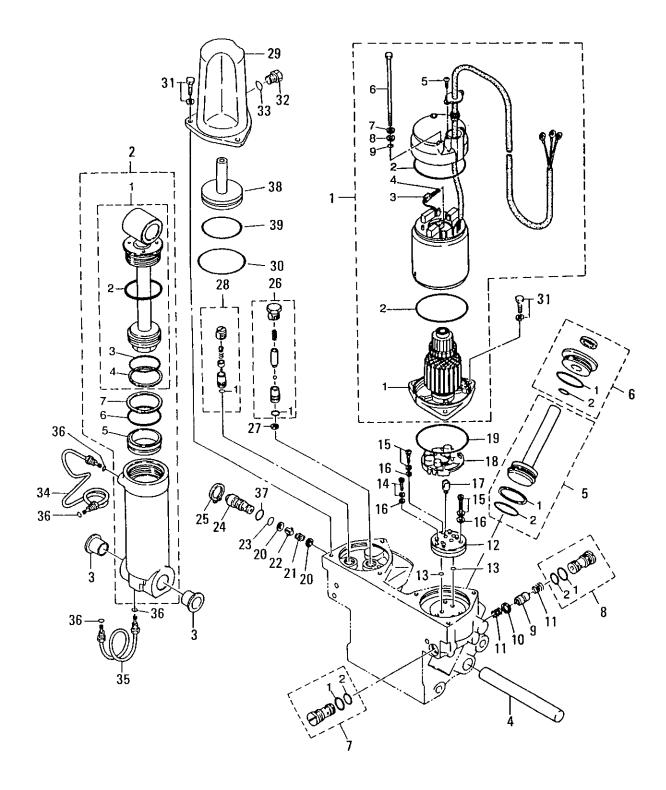
### איז און (EFTO/EPTO) FIG. 21-A POWER TRIM&TILT (EFTO/EPTO)



му-нудаяль (ертолерто) FIG. 21-A POWER TRIM&TILT(EFTO/EPTO)

IV		n	'	<u> </u>						
区分	見出者	号		ŧ	邪品 番号	部品名称	個数	機種	互换性	採廃号機
NC	REF.NO	. I			PART NO.	PART NAME	Q' TY	✓特 記 MODEL/REMARKS	ICA	APP.MOTOR SERIAL NO.
	2	02			3B777-3830M	0 リング 0RING	01	NS60B,70B		
		03		H	3B777-3750M	ローリング O-RING	01	NS60B,70B		
		04		H	3B777-3760M	バックアップリング BACK-UP RING	01	NS60B,70B		
		05		$\left  \right $	3B777-3771M	フリービストン FREE PISTON	01	N560B,70B		
		06			3B777-3750M	0 リング 0-RING	01	NS60B,70B		
		07			3B777-3760M	ベックアツブリング BACK-UP RING	01	NS60B,70B		
	3	00			3B777-3860M	ブラシング BUSHING	02	NS60B,70B		
	4	00	Η		3B777-3870M	ङ <del>र</del> 7म SHAFT	01	NS60B,70B		
	5	00			3B777-3900M	ピストンサブアウシ、トリム PISTON SUB-ASS'Y, TRIM	02	N560B,70B		
		01			3B777-3930M	バックアップリング BACK-UP RING	02	NS60B,70B		
		02			38777-3920M	ローリング D-RING	02	NS60B,70B		
	6	00	H		3B777-3950M	ロッドガイドサブアツシ, トリム ROD GUIDE SUB-ASS'Y, TRIM	02	NS60B,70B		
		01			3B777-3750M	O リング O-RING	02	NS60B,70B		
-		02		-	3B777-3990M	O リング D-RING	02	NS60B,70B		
	7	00			3B777-4100M	ベルブシートアツシ A VALVE SEAT ASS'Y A	01	NS60B,70B		
		01		-	3B777-4120M	0 リング 0-RING	01	NS60B,70B		
		02		-	3B777-4110M	ローリング ローR1NG	01	NS60B,70B		
	8	00	H		3B777-4200	ベルブシートアツシ B VALVE SEAT ASS'Y B	01	NS60B, 70B		
		1			[]			<u> </u>		<u> </u>

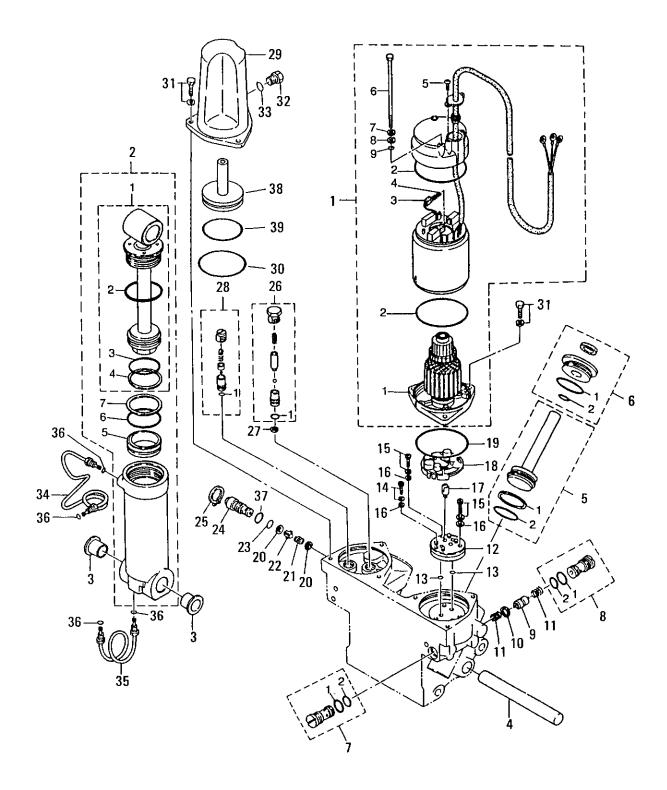
### איז און (EFTO/EPTO) FIG. 21-A POWER TRIM&TILT (EFTO/EPTO)



лу-кудеть (егто/ерто) FIG. 21-A POWER TRIM&TILT(EFTO/EPTO)

									T		
区分	見出番り	号		詽	品種	<b>\$</b> 号	部品名称	個版		互换性	採廃号機 APP.MOTOR
NC	REF.NO.	.		Р	ART	NO.	PART NAME	Q' TY	/特記 MODEL/REMARKS	ICA	APP.MOTOR SERIAL NO.
	8 (	01	Π		3B777	-4120M	ローリング O-RING	01	NS60B,70B		
	(	02	H		3B777	-4110M	O リング O-RING	01	NS60B,70B	1	
	9 (	00			3B777	-4010M	スプール SPOOL	01	NS60B,70B		
	10 (	00			3B777	-40 <b>3</b> 0M	バツクアツブリング BACK-UP RING	01	NS60B,70B		
	11 (	00			3B777	-4040M	スプリング, スプール SPRING, SPOOL	02	N560B,70B		
	12 (	00	-		3B777	-4300M	ポンプ PUMP	01	NS60B,70B		
	13 (	00	-		3B777	-4330M	ローリング D-RING	02	NS60B,70B		
	14	00	┥│		38777	-4311M	ボルト BOLT	01	NS60B,70B		
	15	00	$\left  \right $		3B777	-4321M	ボルト BOLT	02	NS60B,70B		
	16	00			3B777	-4350M	ワツシヤ WASHER	03	NS60B,70B		
	17	00	┥╿		35377	-1660M	カツブリング, ボンブ COUPLING, PUMP	01	NS60B,70B		
	18	00			3B777	-4341M	フイルタ B FILTER B	01	NS60B,70B		
	19	00	$\left  \right $		3B777	-1670M	O リング O-RING	01	NS60B,70B		
	20	00	$\left  \right $		3B777	-1 <b>73</b> 0M	ワツシャ、シール WASHER, SEAL	02	NS60B,70B		
	21	00			38777	-1720M	スプリング SPRING	01	NS60B,70B		
	22	00	$\left  \right $		3B777	'-1740M	カラー, インナ COLLAR, INNER	01	NS60B,70B		
	23	00	-		3B777	/-1 <b>79</b> 0M	ローリング D-RING	01	NS60B,708		
	24	00			3B777	-1 <b>76</b> 0M	マニユアルバルブ MANUAL VALVE	01	NS60B,70B		
	25	00	-		94503	-2000M	C リング, D=20 C-RING, D=20	01	NS60B,70B		

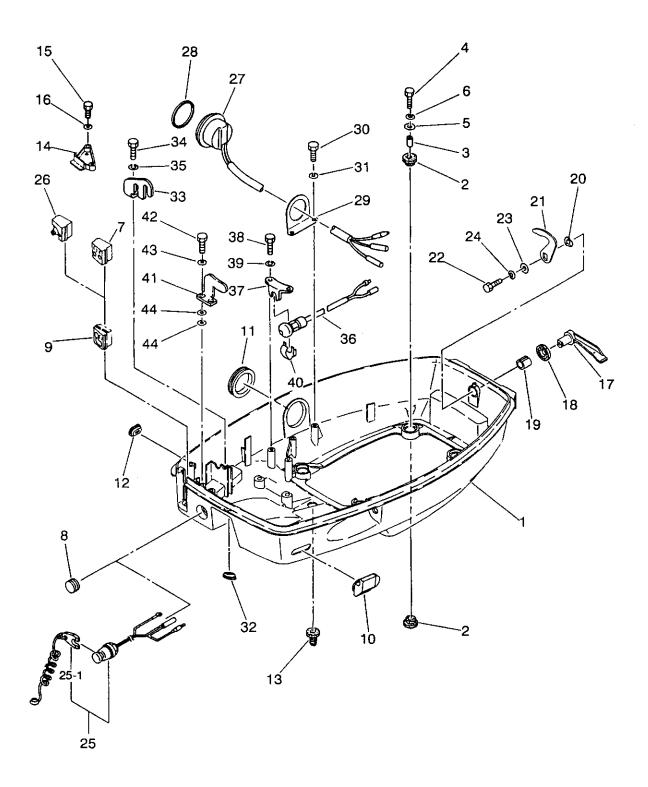
### лу-кудани (EFTO/EPTO) FIG. 21-A POWER TRIM&TILT (EFTO/EPTO)



лу-кудеть (егто/ерто) FIG. 21-A POWER TRIM&TILT(EFTO/EPTO)

区分	見出番	号		音	形品礼	<b>新号</b>	部品名称	個数	<b>機 種</b>	互換性	採廃号機
NC	REF.NO	).		F	ART	NO.	PART NAME	Q' TY	/特 記 MODEL/REMARKS	ICA	APP.MOTOR SERIAL NO.
	26	00			3B777	-4401M	リリーフバルブ (UP) RELIEF VALVE (UP)	01	NS60B,70B		
		01			3B777	-4410M	O リング O-RING	01	NS60B,70B		
	27	00	-		3B777	-4420M	フイルタ FILTER	01	NS60B,70B		
	28	00			3B777	-4600M	パイロットリリーフバルブ (DN) PILOT RELIEF VALVE (DN)	01	NS60B,70B		
		01			3B777	-4520M	O リング O-RING	01	NS60B,70B		
С	29	00			3B777	-1651M	リザーバタンク RESERVOIR TANK	01	NS60B フ*ルーBLUE NS70B フ*ルー BLUE		-10297 -20784
N			-		NB777	-1651M	リザーバタンク RESERVOIR TANK	01	NS60B 2° V GRAY NS70B 2° V GRAY	19	10298 20785-
-	30	00			3B777	/-1670M	O リング O-RING	01	NS60B,70B		
	31	00			91013	8-6620M	ボルト BOLT	06	NS60B,70B		
	32	00	Η		3B777	7-1680M	キャツブ CAP	01	NS60B,70B		
	33	00	H		3B777	-1690M	O リング O-RING	01	NS60B,70B		
	34	00			3B777	7-3300M	オイルチューブ OIL TUBE	01	NS60B,70B		
	35	00	H		3B777	7-3350M	オイルチューブ B OIL TUBE B	01	NS60B,70B		
	36	00	$\left  \right $		35377	7-3221M	ローリング ローRING	04	NS60B,70B		
	37	00	H		3B777	7-1770M	O リング O-RING	01	NS60B,70B		
	38	00	H		38777	7-2210M	キャップ CAP	01	NS60B,70B		
	39	00	H		3B777	7-2200M	O リング O-RING	01	N560B,70B		
									<u> </u>		

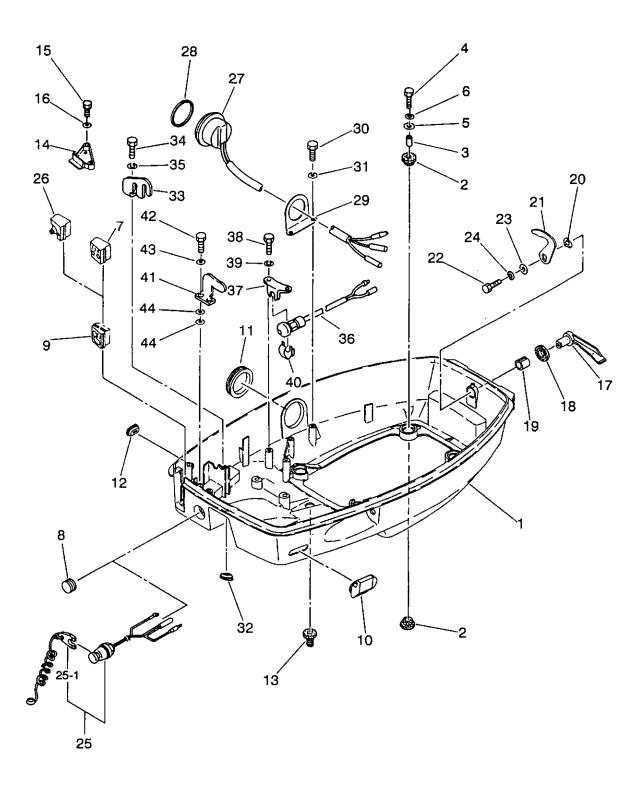
FIG. 22-A LOWER MOTOR COVER



# FIG. 22-A LOWER MOTOR COVER

1.0		0		<u> </u>						·····
区分	見出番	号		部	16品番号	部品名称	偕教 Q' TY	機種 /特記 MODEL/REMARKS	互換性	採廃号機 APP.MOTOR SERIAL NO.
N C	REF,NO			F	PART NO.	PART NAME	ΤY	MODEL/REMARKS	ICA	SERIAL NO.
С	1	00			3F367-1001M	ロワモータカバー LOWER MOTOR COVER	01	NS60B フ・ルーBLUE NS70B フ・ルー BLUE		-10297 -20784
N					NF367-1001M	ロワモータカバー LOWER MOTOR COVER	01	N560B ク*レー GRAY N570B ク*レー GRAY	₿	10298- 20785-
	2	00			34567-1130M	マウントラバー MOUNT RUBBER	08	NS60B,70B		
	3	00	-		3C767-1140M	スペーサ, 8.4-12-17 SPACER, 8.4-12-17	04	NS60B,70B		
	4	00			91013-0835M	ボルト BOLT	04	NS60B,70B		
	5	00			3B763-7300M	ワッシャ, 8.5-24-1.5 WASHER, 8.5-24-1.5	04	NS60B,70B		
	6	00			94133-0800M	スプリングワツシヤ SPRING WASHER	04	NS60B,70B		
	7	00			3F383-7320M	グロメット, リモートコントロールケーブ ル GROMMET, REMOTE CONTROL CABLE	01	NS60B,70B FOR EPO/EPTO		
	8	00	Η		34567-1170M	グロメット, 17-2.7 GROMMET, 17-2.7	01	NS60B,70B		
	9	00	H		3F376-1160M	グロメット, コード GROMMET, CORD	01	NS60B,70B		
	10	00	-		3B777-1560M	グロメツト, パワトリム & チルトコー ド GROMMET, POWER TRIM & TILT CORD	01	NS60B,70B		
	11	00			3F372-6180M	グロメット, バワトリム & チルトスイ ツチ GROMMET, POWER TRIM & TILT SWITCH	01	NS60B,70B FOR EFO/EPO		
	12	00			3F372-5780M	グロメット, トリムセングコード GROMMET, TRIM SENDER CORD	01	NS60B,70B FOR EPTO		
					38263-6240M	グロメツト GROMMET	01	NS608,70B FOR EF0/EFT0/EF0		
	13	00			34566-2260M	グロメツト, 17-3 GROMMET, 17-3	01	NS608,70B		

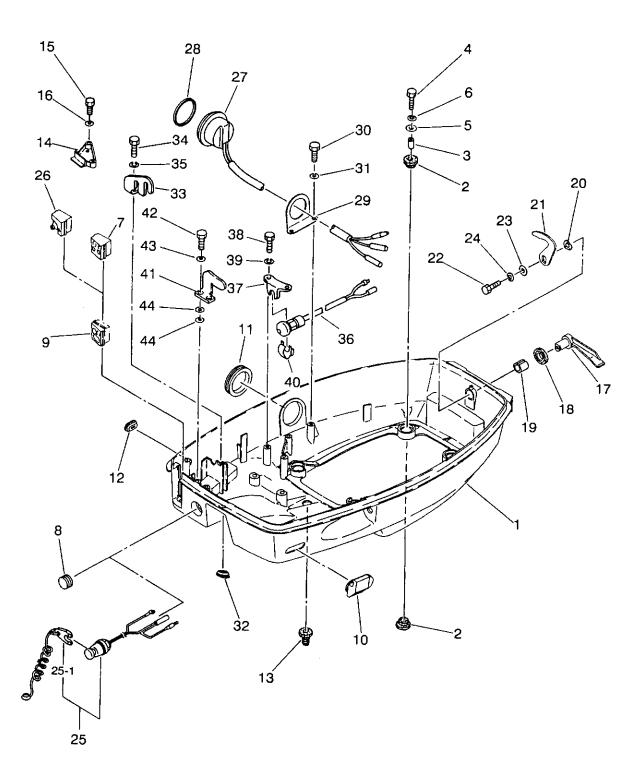
FIG. 22-A LOWER MOTOR COVER



IG. 22-A LOWER MOTOR COVER

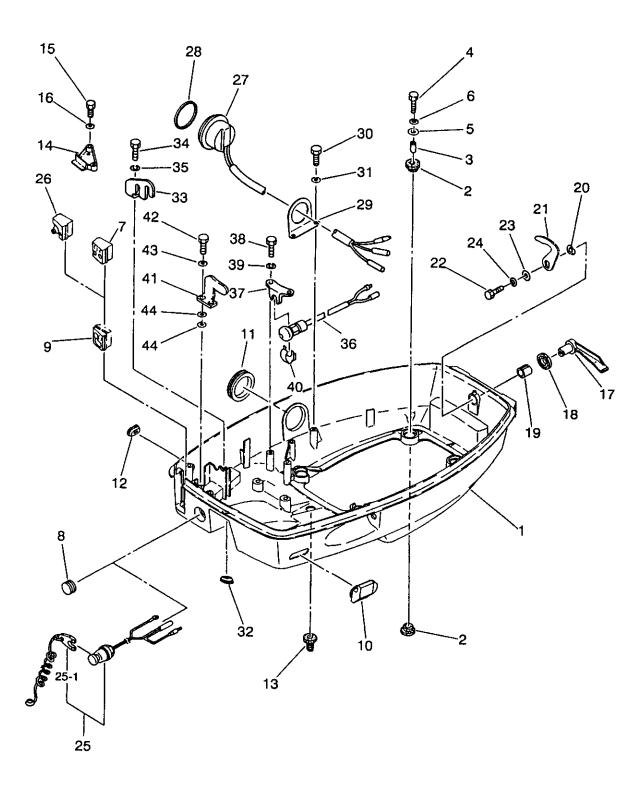
IU					EN HUTUN	CO TEIL				
区分	見出番	号		詽	3 品 番 号	部品名称	個数	<b>機 種</b> ✓特 記	互换性	採廃号機 APP.MOTOR SERIAL NO.
NC	REF.NO.			P	PART NO.	PART NAME	Q' Т Ү	/特記 MODEL/REMARKS	ICA	SERIAL NO.
С	14 (	00			3F376-1180M	クランプコード CLAMP CORD	01	NS60B プルーBLUE NS70B プルー BLUE		-10297 -20784
N					NF376-1180M	クランプコード CLAMP CORD	01	NS60B ク*レー GRAY NS70B ク*レー GRAY	₿	10298- 20785-
	15	00			91013-0625M	ボルト BOLT	02	NS60B,70B		
	16	00			94133-0600M	スプリングワツシヤ SPRING WASHER	02	NS60B,70B		
С	17	00			36967-1410M	フックレバー HOOK LEVER	01	NS60B ブルー BLUE NS70B ブルー BLUE		-10297 -20784
N					N6967-1410M	フツクレバー HOOK LEVER	01	NS60B SG ク <sup>*</sup> レー GRAY NS70B SG ク <sup>*</sup> レー GRAY	₿	10298- 20785-
	18	00			33867-1470M	シールリング, フツクレバー SEAL RING, HOOK LEVER	01	NS60B,70B		
2	19	00	H		36967-1050M	ブツシング, フツクレバー BUSHING, HOOK LEVER	01	NS60B,70B		
	20	00	H		94143-1400M	ウエーブワツシヤ WAVE WASHER	01	NS60B,70B		
	21	00	H		3C867-1420M	カバーフヅク (リヤ) COVER HOOK (REAR)	01	NS60B,70B		
	22	00	H		91013-0612M	ボルト BOLT	01	NS60B,70B		
	23	00	H		3C866-3080M	ワッシャ, 6-16-1.5 WASHER, 6-16-1.5	01	NS60B,70B		
	24	00	H		94133-0600M	スプリングフツシヤ SPRING WASHER	01	NS60B,70B		
	25	00		4	3C806-8200M	ェマジェンシイストツブスイツチ D アツ シ EMERGENCY STOP SWITCH D ASS'Y	01	NS60B,70B FOR EFO/EFTO		
						L				

FIG. 22-A LOWER MOTOR COVER



IG. 22-A LOWER MOTOR COVER

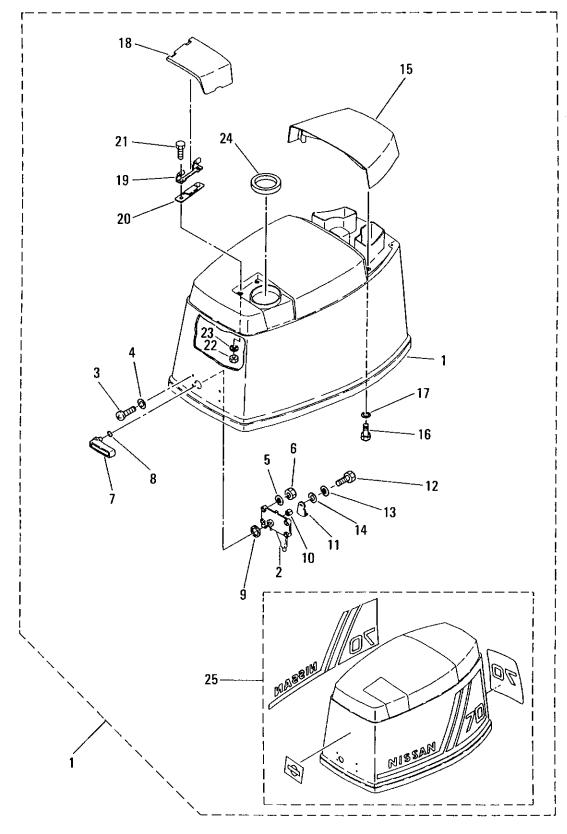
. 4	• • • • •	LUNCH HOTOR C					
区分	見出番号	部品番号	部品名称	個数 Q'	機種 /特記 MODEL/REMARKS	互换性	採廃号機 APP.MOTOR SERIAL NO.
N C	REF.NO.	PART NO.	PART NAME	Q' TY	MODEL/REMARKS	ICA	SERIAL NO.
	25 01		ロツク, エマジエンシイストツブスイツチ (カール ツキ) LOCK, EMERGENCY STOP SWITCH(W/CURI)	01	NS60B,70B FOR EFO/EFTO		
	26 00	-    3F366-2260M	グロメツト, シフトロツド GROMMET, SHIFT ROD	01	NS60B,70B		
	27 00		パワートリム & チルトスイツチアツシ PTT SWITCH ASS'Y	01	NS60B,70B FOR EFT0/EPT0		
	28 00		ガスケット, バワートリム & チルトス イツチアツシ GASKET, PTT SWITCH ASS'Y	01	NS60B,70B FOR EFT0/EPT0		
	29 00	H 3F372-6170M	ブラケット, バワートリム & チルトス イツチアツシ BRACKET, PTT SWITCH ASS`Y	01	NS60B,70B FOR EFT0/EPT0		
	30 00		ポルト BOLT	01	NS60B,70B FOR EFTO/EPTO		
	31 00		スプリングワツシヤ SPRING WASHER	01	NS60B,70B FOR EFT0/EPT0		
	32 00		グロメット GROMMET	01	NS60B,70B		
	33 00		ケーブルクリツブ CABLE CLIP	01	NS60B,70B		
	34 00	91013-0616M	ボルト BOLT	01	NS60B,70B		
	<b>35</b> 00	94133-0600M	スプリングワツシヤ SPRING WASHER	01	N560B,70B		
	36 00		ニユートラルスイツチアツシ NEUTRAL SWITCH ASS`Y	01	NS60B,70B FOR EF0/EFTO		
	37 00	3A376-0810M	ブラケツト, ニュートラルスイツチ BRACKET, NEUTRAL SWITCH	01	NS60B,70B FOR EF0/EFT0		
2	38 00	91013-0616M	ポルト BOLT	01	NS60B,70B FOR EF0/EFTO		
	39 00	94133-0600M	スプリングワツシヤ SPRING WASHER	01	NS60B,70B FOR EF0/EFTO		
	40 00	) -     39876-0830M	アクチユエータ, ニユートラルスイツチ ACTUATOR, NEUTRAL SWITCH	01	NS60B,70B FOR EFO/EFTO		



IG. 22-A LOWER MOTOR COVER

IU	• <u> </u>	LUWEN MUTUN					
区分	見出番号	部品番号		。 國	機種	五換性	採廃号機 APP.MOTOR
NC	REF.NO.	PART NO.	PART NAME	Q' TY	や 記 MODEL/REHARKS	ICA	APP.MOTOR SERIAL NO.
	41 00	35367-5120M	カバステ (フロント) COVER STAY (FRONT)	01	NS60B,70B		
	42 00		ボルト BOLT	02	NS60B,70B		
	43 00		スプリングワツシヤ SPRING WASHER	02	NS60B,70B		
	44 00	94013-0600M	フッシ <del>ャ</del> WASHER	04	NS60B,70B		
					i		
				ł			
<b> </b>	<u> </u>			4	······		

FIG. 23-A UPPER MOTOR COVER



IG. 23-A UPPER MOTOR COVER

区分	見出番号		86 品 番 号	部品名称	個数 Q'	機 種 /特 記 MODEL/REMARKS	互换性	採廃号機 APP.MOTOR SERIAL NO.
NC	REF.NO.	1	PART NO.	PART NAME	ŤΥ	MODEL/REMARKS	ICA	SERIAL NO.
С	1 00		3G567-5100M	アッパモータカバーアツシ UPPER MOTOR COVER ASS`Y	01	NS70B ブル−BLUE		-20784
N		-	NG567-5100M	アッパモータカバーアツシ UPPER MOTOR COVER ASS'Y	01	NS70B ク*レー GRAY	₿	20785-
с		-	3G667-5100M	アッバモータカバーアッシ UPPER MOTOR COVER ASS`Y	01	NS60B プルーBLUE		-10297
N		┥╎│	NG667-5100M	アッパモータカバーアッシ UPPER MOTOR COVER ASS'Y	01	NS60B クロー GRAY	ً₿	10298-
	01		3F367-5010M	シールラバー 、 アツバモータカバー SEAL RUBBER, UPPER MOTOR COVER	01	NS60B,70B		
	02		35367-5171M	ロケーティングブラケツト LOCATING BRACKET	01	NS60B,70B		
	03		92173-0520M	スクリユ SCREW	04	NS60B,70B		
	04	$\left  - \right $	94013-0500M	ワツシ <del>マ</del> WASHER	04	NS60B,70B		
	05		94133-0500M	スプリングワツシヤ SPRING WASHER	02	NS60B,70B		
	06		93013-0500M	ታማኑ NUT	04	NS60B,70B		
C	07	-	35367-1410M	フックレバー HOOK LEVER	01	NS60B フ・ルーBLUE NS70B フ・ルー BLUE		-10297 -20784
N			N5367-1410M	フックレバー HOOK LEVER	01	NS60B ク*レー GRAY NS70B ク*レー GRAY	₿	10298- 20785-
	08		33862-4350M	0 リング 0-R1NG	01	NS60B,70B		
	09		35367-1471M	シールリング, フツクレバー SEAL RING, HOOK LEVER	01	NS60B,70B		
	10		35367-1050M	ブツシング, 12-14-12 BUSHING, 12-14-12	01	N560B,70B		
	11		35367-1421M	カバーフック (フロント) COVER HOOK (FRONT)	01	NS60B,70B		
	12		91013-0616M	ጽህጉ BOLT	01	NS60B,70B		



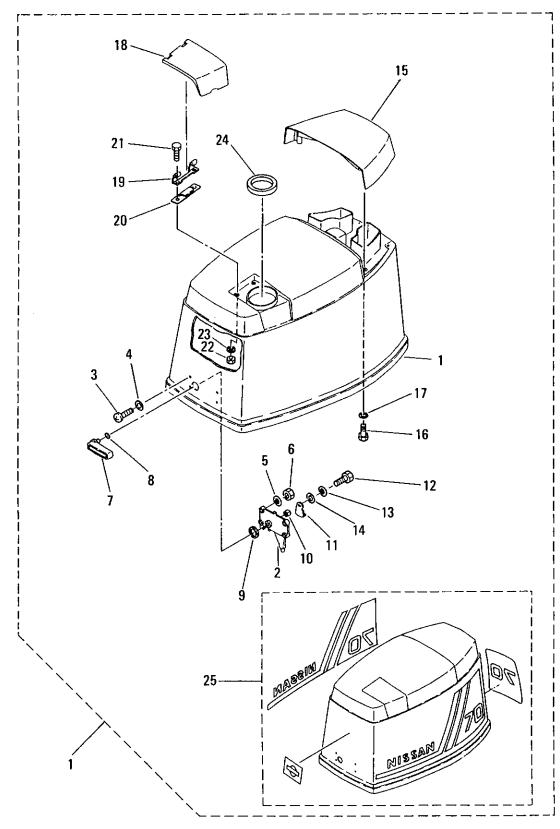


FIG. 23-A UPPER MOTOR COVER

. 20									
					部品名称	<b>個数</b> Q'	機種	互換性	採廃号機 APP.HOTOR SERIAL NO.
REF.N	) <i>.</i>		) 	PART NO.	PART NAME	ΤY	MODEL/REMARKS	ICA	SERIAL NU.
1	13			94133-0600M	スプリングワウシ <del>マ</del> SPRING WASHER	01	NS60B,70B		
	14			3C866-3080M	フッシャ, 6-16-1.5 WASHER, 6-16-1.5	01	NS60B,70B		
	15			3F367-5211M	チルトハンドル TILT HANDLE	01	NS60B フ*ルーBLUE NS70B フ*ルー BLUE		-10297 -20784
		-		NF367-5211M	チルトハンドル TILT HANDLE	01	N560B ク・レー GRAY N570B ク・レー GRAY	ً	10298- 20785-
	16			91013-0630M	ボルト BOLT	04	NS60B,70B		
	17	-		3C866-3080M	ワッシャ, 6-16-1.5 WASHER, 6-16-1.5	04	NS60B, 70B		
	18			3F367-2100M	フイラリッド FILLER LID	01	NS60B プ・ルーBLUE NS70B プ・ルー BLUE		-10297 -20784
				NF367-2100M	フイラリツド FILLER LID	01	NS60B ク* レー GRAY NS70B ク* レー GRAY	₿	10298- 20785-
	19			3B767-2110M	ヒンジ, フイラリツド HINGE, FILLER LID	01	N560B,70B		
	20			3C867-2120M	スプリング, フイラリツド SPRING, FILLER LID	01	NS60B,70B		
	21			91013-0614M	ボルト BOLT	02	NS60B,70B		
	22			93013-0600M	ታッኑ NUT	02	NS60B,70B		
	23			94133-0600M	スプリングワツシヤ SPRING WASHER	02	NS60B,70B		
	24			3F367-2130M	シールラバー, フイラリツド SEAL RUBBER, FILLER LID	01			
	25			3G587-8020M	デカルセツト (70) DECAL SET (70)	01	フ*ルーBLUE		-20784
				NG587-8020M	デカルセット (70) DECAL SET (70)	01		₿	20785-
	見出者 REF.N	見出番号 REF.NO. 1 13 14 15 16 17 18 19 20 21 22 23 24	見出番号 REF.NO. 13 - 14 - 15 - 16 - 17 - 18 -	見出番号 REF.NO.	月出番子 (日本) (日本) (日本) (日本) (日本) (日本) (日本) (日本)	見出車号       部 品 客 号       部 品 名 称         PART NO.       PART NAME         1       13       -         1       13       -         14       -       3C866-3080M         73247, 6-16-1.5       -         15       -       3F367-5211M         15       -       3F367-5211M         16       -       91013-0630M         80LT       -       3F367-5211M         17       -       3C866-3080M         18       -       3F367-5211M         17       -       3C866-3080M         91013-0630M       BOLT         7954, 6-16-1.5       -         3F367-210M       FILLER LID         18       -       3F367-2100M         745999K       FILLER LID         19       -       3B767-2100M         745997K       FILLER LID         20       -       3B767-2100M         19       -       3B767-2100M         21       -       3B767-2100M         22       -       3B767-2100M         23       -       3B767-210M         24       -       3C867-2120M         2792797, 745997	児田泰号       部 品 を 等       部 品 名 称       WR P A R T N O.       P A R T N A ME       Y Y         1       13       -       94133-0600H       379-279-24 SPRING WASHER       01         14       -       3C866-3080H       79-24 SPRING WASHER       01         15       -       3F367-5211H       71LT HANDLE       01         15       -       3F367-5211H       71LT HANDLE       01         16       -       91013-0630H       50LT       04         17       -       3C866-3080H       79-24, 6-16-1.5       04         17       -       3C866-3080H       79-24, 6-16-1.5       04         17       -       3C866-3080H       79-24, 6-16-1.5       04         17       -       3C866-3080H       74-59-94       01         18       -       3F367-2100H       FILLER LID       01         18       -       3B767-2100H       FILLER LID       01         20       -       3B767-2100H       FILLER LID       01         21       -       3B767-2100H       SPRING, FILLER LID       01         21       -       3B767-2100H       SPRING, FILLER LID       01         22       - <t< td=""><td>EXESS       #E <math>\pm</math> <math>\oplus</math>         1       13       -       94133-0600M       <math>XTYY = 77924^{-1}</math>       01       NS60B,70B         14       -       3C866-3080M       <math>XSHER</math>       01       NS60B,70B         14       -       3C866-3080M       <math>YSY = 6-16-1.5</math>       01       NS60B,70B         15       -       3F367-5211M       TILT HANDLE       01       NS60B,70B         15       -       3F367-5211M       TILT HANDLE       01       NS60B,70B         16       -       91013-0630M       BOLT       04       NS60B,70B         17       -       3C866-3080M       <math>YSY = 6-16-1.5</math>       04       NS60B,70B         17       -       3C866-3080M       <math>YSY = 6-16-1.5</math>       04       NS60B,70B         18       -       91013-0630M       BOLT       04       NS60B,70B         18       -       3F367-2100M       FILLER LID       01       NS60B,70B         19       -       3S767-2100M       FILLER LID       01       NS60B,70B         20       -       3S767-2100M       FILLER LID       01       NS60B,70B      <t< td=""><td>UNDER       MS is is <math>\Im</math>       MS is <math>\Im</math> <thms <math="" is="">\Im       MS is <math>\Im</math></thms></td></t<></td></t<>	EXESS       #E $\pm$ $\oplus$ 1       13       -       94133-0600M $XTYY = 77924^{-1}$ 01       NS60B,70B         14       -       3C866-3080M $XSHER$ 01       NS60B,70B         14       -       3C866-3080M $YSY = 6-16-1.5$ 01       NS60B,70B         15       -       3F367-5211M       TILT HANDLE       01       NS60B,70B         15       -       3F367-5211M       TILT HANDLE       01       NS60B,70B         16       -       91013-0630M       BOLT       04       NS60B,70B         17       -       3C866-3080M $YSY = 6-16-1.5$ 04       NS60B,70B         17       -       3C866-3080M $YSY = 6-16-1.5$ 04       NS60B,70B         18       -       91013-0630M       BOLT       04       NS60B,70B         18       -       3F367-2100M       FILLER LID       01       NS60B,70B         19       -       3S767-2100M       FILLER LID       01       NS60B,70B         20       -       3S767-2100M       FILLER LID       01       NS60B,70B <t< td=""><td>UNDER       MS is is <math>\Im</math>       MS is <math>\Im</math> <thms <math="" is="">\Im       MS is <math>\Im</math></thms></td></t<>	UNDER       MS is is $\Im$ MS is $\Im$ <thms <math="" is="">\Im       MS is <math>\Im</math></thms>

## FIG. 23-A UPPER MOTOR COVER

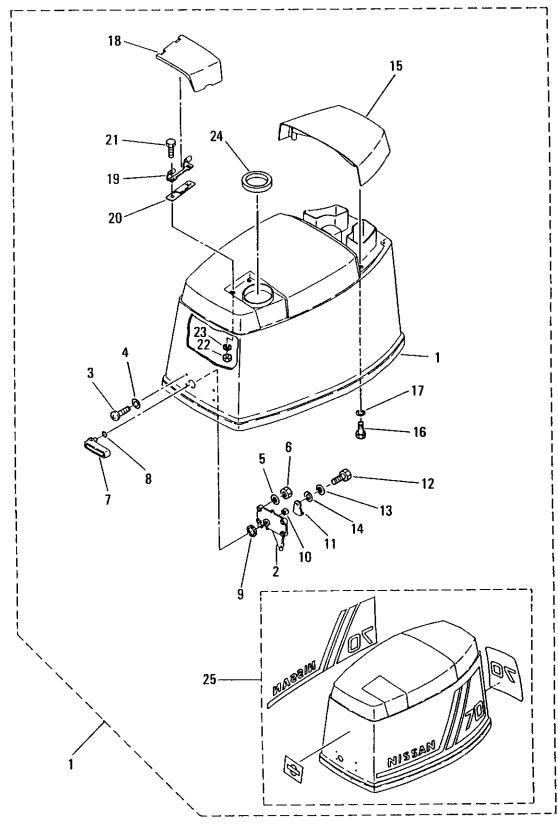
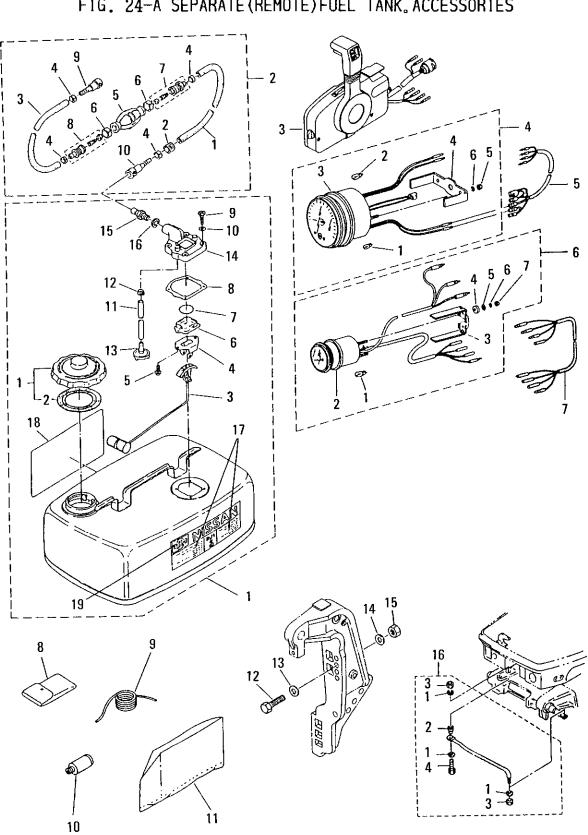
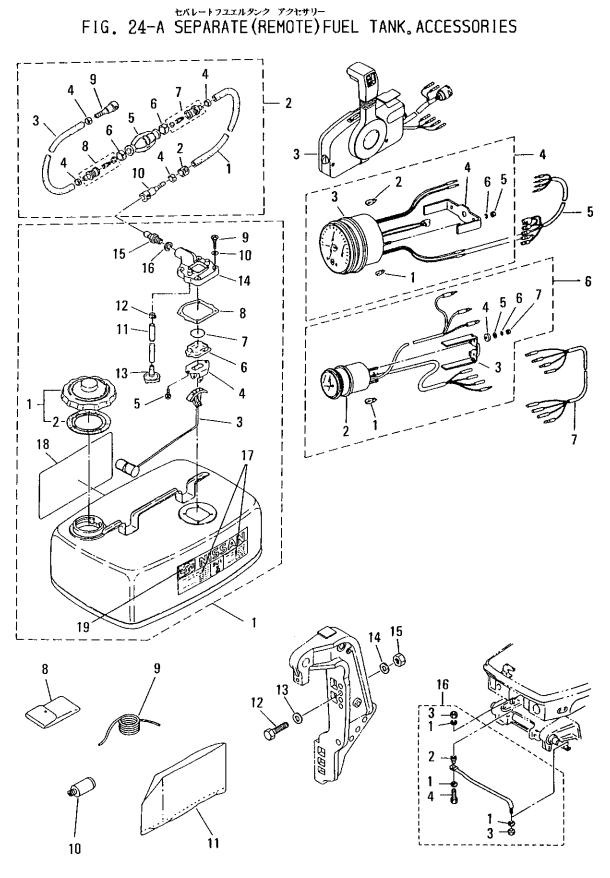


FIG	7 уке-9-25 . 23-A UPPER MOTOR					COVER				
区分	見出者	号		剖	ß 品 番 号	部品名称	個数	<b>機</b> 種 ∠特記	互換性	採廃号機 APP.MOTOR SERIAL NO.
N C	REF.N	ο.	<b>.</b>	F	PART NO.	PART NAME	Q' T Y	特記 MODEL/REMARKS	ICA	SERIAL NO.
С	1	25	H		3G687-8020M	デカルセツト (60) DECAL SET (60)	01	NS60B ブル-BLUE	,	-10297
N					NG687-8020M	デカルセツト (60) DECAL SET (60)	01	NS60B 2* 1- GRAY	8	10298-
	ł									
										]



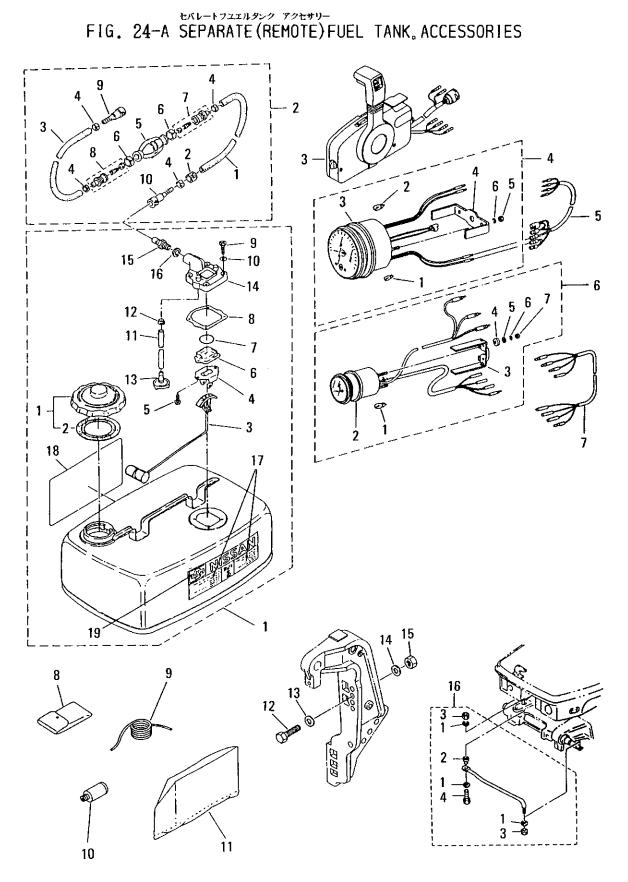
# EIG. 24-A SEPARATE (REMOTE) FUEL TANK. ACCESSORIES

-TU. 24-A SEFARATE (REHUTE) FUEL TANK ACCESSONES										
区分	見出番	号		音	86 品 番 号	部品名称	個数		互換性	採廃号機
N C	REF . N	o.	P		PART NO.	PART NAME	Q' T Y	/特 記 MODEL/REMARKS	ICA	APP.MOTOR SERIAL NO.
	1	00			3B870-1421M	フユエルダングアツシ (24L) FUEL TANK ASS'Y (24L)	01	NS60B,70B		
	-	01			33470-0200M	フユエルタンクキャツブアウシ FUEL TANK CAP ASS'Y	01	NS60B,70B		
		02			33470-0210M	ガスケット <i>、 タンクキヤ</i> ツブ GASKET, TANK CAP	01	NS60B,70B		
		03	$\left  \right $		33470-1200M	フユエルゲージ (フロート ツキ) FUEL GAUGE (WITH FLOAT)	01	NS60B,70B		
		04	-		33470-1210M	ブラケツト, フユエルゲージ BRACKET, FUEL GAUGE	01	NS60B,70B		
		05	$\left  \right $		9215D-0510M	スクリユ SCREW	02	NS60B,70B		
		06	$\left  \right $		33470-1221M	キャツブ, フユエルダージ CAP, FUEL GAUGE	01	NS60B,70B		
		07	F		33470-1231M	ロ リング, 1.9-35.2 O-RING, 1.9-35.2	01	NS60B,70B		
		08			33470-1250M	ガスケット GASKET	01	NS60B,70B		
		09			92223-0520M	スクリュ SCREW	04	N560B,70B		
		10			33470-1280M	ガスケット, 5.1-12-0.8 GASKET, 5.1-12-0.8	04	NS60B,70B		
		11			98AB7-0168M	フユエルサクションバイブ FUEL SUCTION PIPE	01	NS60B,70B		
		12		$\left  \right $	34570-1140M	クリップ CLIP	01	NS60B,70B		
		13			34570-1130M	ストレーナ, フエエルタンク STRAINER, FUEL TANK	01	NS60B,70B		
		14			3B770-1270M	フユエルダージハウジングアツシ FUEL GAUGE HOUSING ASS'Y	01	NS60B,70B		
		15			3B270-2701M	フユエルコネクタ (タンク, メール) FUEL CONNECTOR (TANK, MALE)	01	NS60B,70B		
		16			33670-1120M	ガスケット, 10.2-16-0.5 GASKET, 10.2-16-0.5	01	NS60B,70B		
		17			36070-4431M	ブランド コーションラベル, B2 BRAND。CAUTION LABEL, B2	01	NS60B,70B		
		1						<u></u>		



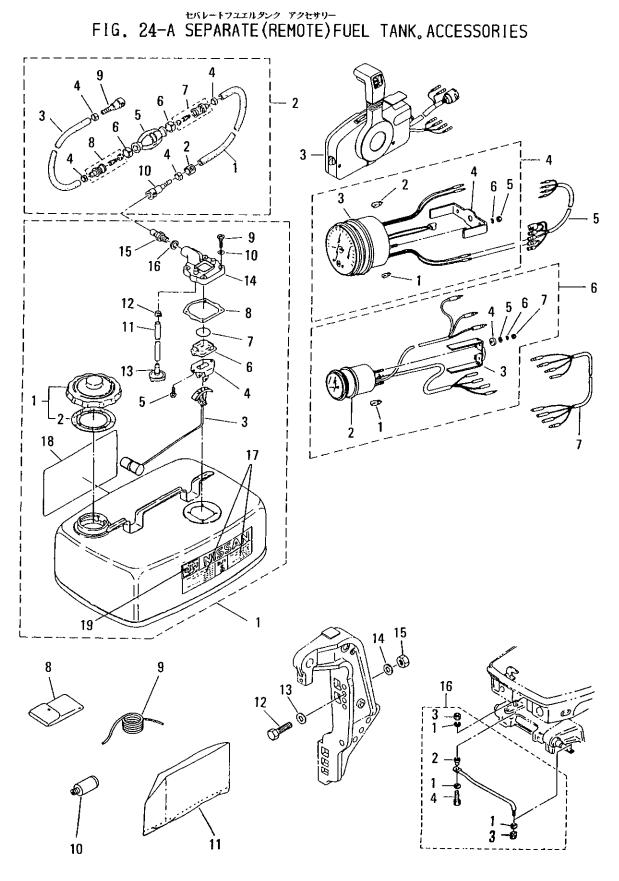
## EIG. 24-A SEPARATE (REMOTE) FUEL TANK. ACCESSORIES

記 RKS 1CA	採廃号機 APP.MOTOR SERIAL NO.
RKŠ ICA	SERIAL NO.
3	
3	
3	
3	
3	
3	
3	
3	
3	
3	
В	
В	
В	
フ・ル	-10297
7*	-20784
	s s s s s s s s s s s s s s s s s s s



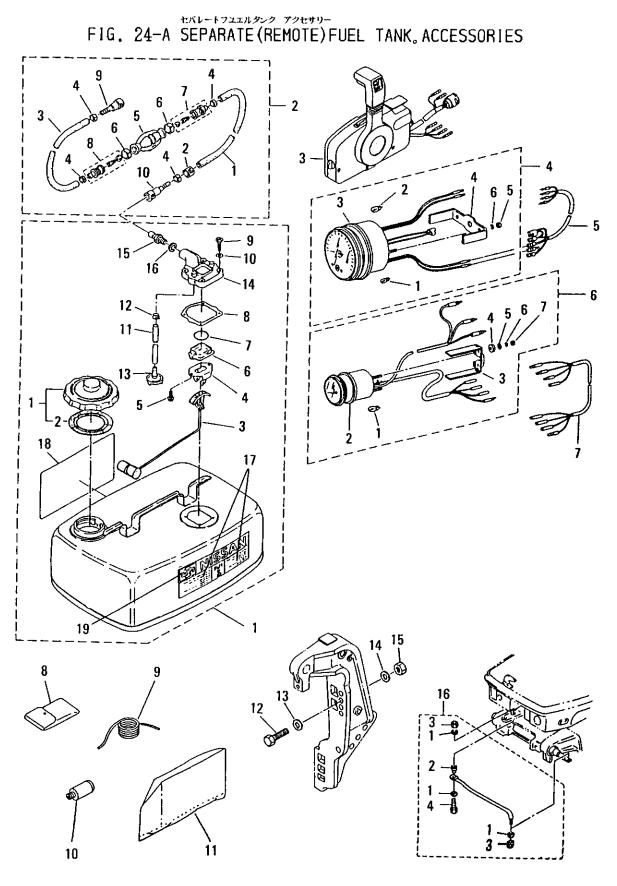
### ECL-FOILTNOUD FORTH TANK ACCESSORIES

IU	IG. 24-A SEPARATE (REMUTE) FUEL TANK. ACCESSIONES									
区分	見出番号	部品番号	部品名称	個数 Q' TY	機 種 /特 記 MODEL/REMARKS	互換性	採廃号機 APP,MOTOR			
NC	REF,NO.	PART NO	PART NAME	ТΥ	MODEL/REMARKS	ICA	SERÍAL NO.			
N	3 00	-    3B184-3302	シングルリモコンボツクスアツシ (RC8 A) SINGLE REMOTE CONTROL BOX ASS'Y (RC8A)	01	NS60B EPTO TYPE:STD ク レー GRAY NS70B EPTO TYPE:STD ク レー GRAY	₿	10298- 20785-			
C			シングルリモコンボツクスアツシ (RC4 B) M SINGLE REMOTE CONTROL BOX ASS'Y (RC4B)		NS60B EPO TYPE:STD 7'N - BLUE NS70B EPO TYPE:STD 7'N- BLUE		-10297 -20784			
N			シングルリモコンボツクスアツシ (RC8 B) SINGLE REMOTE CONTROL BOX ASS'Y (RC8B)	01	NS60B EPO TYPE:STD 2*V- GRAY NS70B EPO TYPE:STD 2*V- GRAY	ø	10298- 20785-			
	4 00		タコメータアツシ (オイルバルブ) M TACHOMETER ASS'Y (WITH OIL BULB)	01	NS60B,70B EPO/EPTO TYPE:STD					
	01	3B772-6580	がルブ、オイル 12V-1.7W BULB, OIL 12V-1.7W	01	NS60B,70B EPO/EPTO TYPE:STD					
	02	3B772-659	バルブ, メータ 12V-1.7W BULB, METER 12V-1.7W	01	NS60B,70B EPO/EPTO TYPE:STD					
	03	3B772-665	ダンバ, メータ DAMPER, METER	01	NS60B,70B EP0/EPT0 TYPE:STD					
	04	35772-661	プレート, フィッティング DM PLATE, FITTING	01	NS60B,70B EPO/EPTO TYPE:STD					
	05	5 - 93023-050	ナット DM NUT	02	NS60B,70B EPO/EPTO TYPE:STD					
	06	5 - 94133-050	スプリングワツシヤ OM SPRING WASHER	02	NS60B,70B EPO/EPTO TYPE:STD					
	5 00	) -     3A372-537	リードワイヤ, メータ OM LEAD WIRE, METER	01	NS608,70B EPO/EPTO TYPE:STD					



END-FORTHOUS POEND-IG. 24-A SEPARATE (REMOTE) FUEL TANK, ACCESSORIES

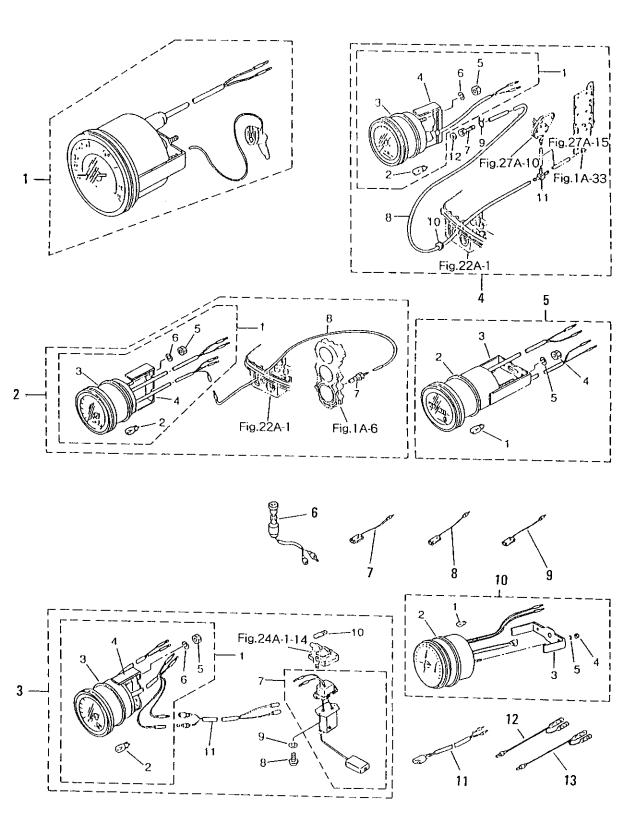
16. 24-A SEFANATE (ALHOTE/FOLE FAMA, ACCESSING									
X分 見	見出番号 部品番					個数 Q'	機 種 ✓特 記	互換性	採廃号機 APP.MOTOR
NC RE	EF.NO.		PART NO	D. PAR'	ΓΝΑΜΕ	Q' ТҮ	/特 記 MODEL/REMARKS	ICA	SERÍAL NO.
	6 00		3B872-57	トリムメータアツミ 10M TRIM METER	ÁSS'Y	01	NS60B,70B EPTO TYPE:STD		
	01		3B772-65	SOM BULB, METER	12V-1.7W R 12V-1.7W	01	NS60B,70B EPTO TYPE:STD		
	02		3B772-65	ダンバ、メータ 50M DAMPER, ME	TER	01	NS60B,70B EPTO TYPE:STD		
	03		3B772-66	50M PLATE, FIT	ツテイング TING	01	NS60B,70B EPTO TYPE:STD		
	04		3B772-66	インシュレーデッ 60M INSULATED	ドワツシヤ WASHER	02	NS60B,70B EPTO TYPE:STD		
	05		94013-04	のOM WASHER		02	NS60B,70B EPTO TYPE:STD		:
	06		94133-04	.00M SPRING WAS	<del>Y</del> HER	02	NS60B,70B EPTO TYPE:STD		
	07	,	93023-04	LOOM NUT		02	NS60B,70B EPTO TYPE:STD		
	7 00	)    	3F372-57		コード, トリムセンダ CORD, TRIM	01	NS60B,70B EPTO TYPE:STD		
	8 00		3B772-10	ツールアツシ DOIM TOOL ASS'	4	01	NS60B,70B		
	9 0	₀┨┨	3B772-20			01	NS60B,70B		
	10 0	٥H	3B760-0		PLUG	01	NS60B,70B		
	11 0	₀॑┤│	3B872-3	150M EST NAT	nr- (3L) OR COVER (3L)	01	N560B,70B		
	12 0	0 H	35362-1			04	NS60B,70B		
	13 0	0	35361-3	340M WASHER, 1		04	NS60B,70B		
	14 0	0	94013-1	200M WASHER		04	NS60B,70B		



ECLERATE (REMOTE) FUEL TANK. ACCESSORIES

I G	TU, Z4-A SETANATE (NEHOTE/TOLE TANK, ACCESSONTES										
×Э	見出者	铐		部品番号		部品名称	個數	機種	互换性	採廃号機 APP.HOTOR	
NC	REF.NO	J.		F	PART NO.	PART NAME	Q' TY	/特 記 MODEL/REMARKS	ICA	SERIAL NO.	
	15	00			93013-1200M	ታማኑ, P1.75 NUT, P1.75	04	NS60B,70B			
	16	00			3B784-9050M	ドラッグリンク D プツシ DRAG LINK D ASS'Y	01	NS60B,70B EPO/EPTO TYPE:STD			
		01			35384-9160M	7७≥ <del>7</del> , 9.6-18-2 ₩ASHER, 9.6-18-2	03	NS60B,70B EPO/EPTO TYPE:STD			
		02			3B784-9140M	スペーサ, ドラツグリンク SPACER, DRAG LINK	01	NS60B,70B EPO/EPTO TYPE:STD			
		03			35384-9180M	ナイロンナツト, 3/8 NYLON NUT, 3/8	02	NS60B,70B EPO/EPTO TYPE:STD			
		04			3B784-9170M	жль, 3/8-55 BOLT, 3/8-55	01	NS60B,70B EPO/EPTO TYPE:STD			

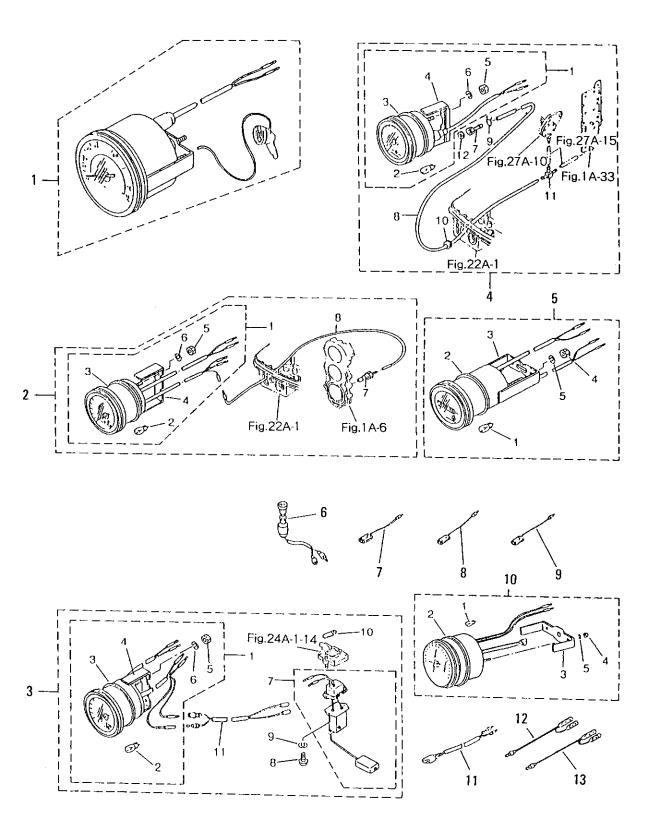
## $\frac{1}{2} \frac{1}{2} \frac{1}$



ال معتادة (۱) محمد (1) محمد

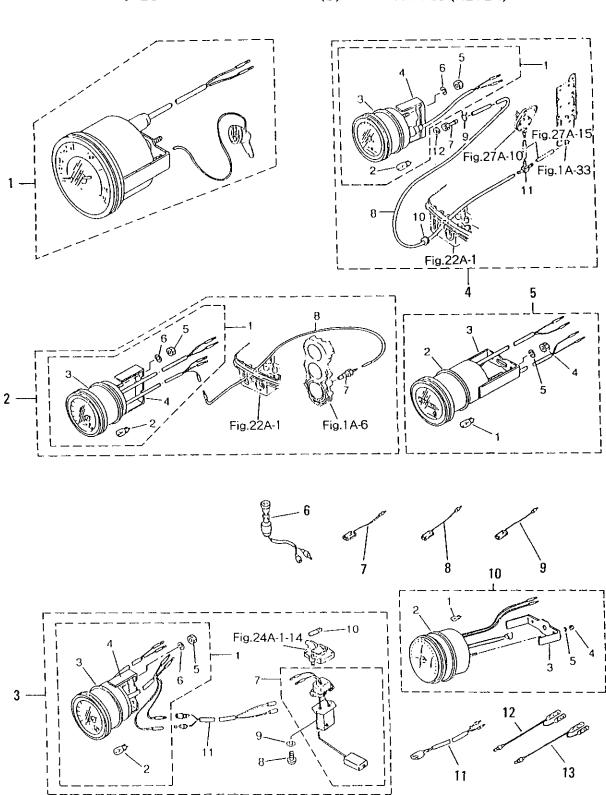
IU	IG. ZO-A UPITUNAL PARIS(I) ACCESSURIES (ILIEN)									
区分	見出番号	;		音	ß 品 眷 号	部品名称	個数	機種	互换性	採廃号機
NC	REF.NO.			F	PART NO.	PART NAME	Q' TY	/特 記 MODEL/REMARKS	ICA	APP.MOTOR SERIAL NO.
	1 0	0			38572-5220M	スピドメータアツシー SPEEDOMETER ASS'Y	01	NS60B,70B		
	2 0	0			3B872-5260M	ウオータテンプメータキツト WATER TEMPERATURE METER KIT	01	NS60B,70B ユニツト:セツト UNIT:SET		
	0	1	-		3B872-5970M	ウオー <i>少テンプメータ</i> アツシ WATER TEMPERATURE METER ASS`Y	01	NS60B,70B		
	0	2		_	3B772-6570M	バルブ, メータ 12V-1.7W BULB, METER 12V-1.7W	01	NS60B,70B		
	0	3			38772-6550M	ダンバ, メータ DAMPER, METER	01	NS60B,70B		
	0	4			3B772-6620M	ブレート, フィッティング PLATE, FITTING	01	NS60B,70B		
	0	15			93023-0400M	ታማኑ NUT	02	NS60B,70B		
	0	16			94133-0400M	スプリングワツシヤ SPRING WASHER	02	NS60B,70B		
	0	)7	I		3B772-5140M	センダ, ウオータデンプ SENDER, WATER TEMPERATURE	01	NS608,70B		
	C	8			3B772-5180M	リードワイヤ, ウオータテンブメータ LEAD WIRE, WATER TEMPERATURE METER	01	NS60B,70B		
	3 0	00			35372-5230M	フユエルメータキツト FUEL METER KIT	01	NS60B,70B ユニット:セット UNIT:SET		
	c	)1			35372-5960M	フユエルメータアツシ FUEL METER ASS`Y	01	N560B,70B		
	C	)2	-		3B772-6570M	バルブ, メータ 12V-1.7W BULB, METER 12V-1.7W	01	NS60B,70B		
	0	)3			3B772-6550M	ダンバ, メータ DAMPER, METER	01	NS60B,70B		
		)4			3B772-6620M	ブレート、 フィツティング PLATE, FITTING	01	NS60B,70B		
		)5			93023-0400M	ታማኑ NUT	02	NS60B,70B		
		06			94133-0400M	スプリングワツシヤ SPRING WASHER	02	N560B,70B		
		06			94133-0400M		02	NS60B,708		

## متنا المجامع المجامع المجامع المجامع المجامع المجامع المجامع المجامع المحافة (المحافة المحافة محافة المحافة المحاف



# اG. 25-A OPTIONAL PARTS(1) ACCESSORIES (METER)

IG. 23-A OFITOWAL FARTS(I) ACCESSORIES (RETER)										
見出る	枵			部	品番号	部品名称	個数	機種	五换性	採廃号機
REF.N	o.			P	ART NO.	PART NAME	Q' TY	MODEL/REMARKS	ICA	APP.MOTOR SERIAL NO.
3	07				35372-5110M	フユエルゲージセンサユニツトアツシ FUEL GAUGE SENSOR UNIT ASS`Y	01	NS60B,70B		
	08	F			92153-0510M	スクリユ SCREW	02	NS60B,70B		
	09				94133-0500M	スプリングワツシヤ SPRING WASHER	02	NS60B,70B		
	10				30906-9720M	クランプ, 6.5-47.5P CLAMP, 6.5-47.5P	02	NS60B,70B		
	11		-		3B772-6520M	コード, フユエルメータ CORD, FUEL METER	01	-		
4	00				3B772-5270M	ウオーダブレツシヤメーダキツト WATER PRESSURE METER KIT	01	NS60B,70B ユニット:セット UNIT:SET		
	01				38772-5980M	ウオータブレツシヤメータブツシ WATER PRESSURE METER ASS`Y	01	NS60B,70B		
	02				3B772-6570M	バルブ, メータ 12V-1.7W BULB, METER 12V-1.7W	01	NS60B,70B		
	03		+		3B772-6550M	ダンバ, メーダ DAMPER, METER	01	NS60B,70B		
	04				3B772-6630M	ブレート, フイツテイング PLATE, FITTING	01	NS60B,70B		
	05			-	93023-0500M	ታማኑ NUT	02	NS60B,70B		
	06				94133-0500M	スプリングワツシヤ SPRING WASHER	02	NS60B,70B		
	07		_		3B772-6410M	ニツブル, ウオータブレツシヤメータ NIPPLE, WATER PRESSURE METER	01	NS60B,70B		
	08				98105-6000M	パイプ, ウオータブレツシヤメータ PIPE, WATER PRESSURE METER	01	NS60B,70B		
	09				33802-2150M	クリップ CLIP	01	NS60B,70B		
	10		H		34567-1930M	グロメット GROMMET	01	NS60B,70B		
	11				35370-0130M	バイブショイント PIPE JOINT	01	NS60B,70B		
	見出者 REF.N	見出番号 REF.NO.          3       07         3       07         08       09         10       10         11       00         11       01         4       00         01       01         02       03         04       05         05       06         07       08         09       10         11       02         03       04         05       06         07       08         09       10	見出番号 REF.NO.          3       07         3       07         08       09         10       1         11       1         4       00         01       02         03       03	見出番号 REF.NO.          3       07       -         3       07       -         08       -         09       -         10       -         11       -         4       00       -         01       -         02       -         03       -         04       -         05       -         06       -         07       -         08       -         01       -         02       -         03       -         04       -         05       -         06       -         07       -         08       -         10       -         110       -	見出番号 REF.NO.   3 07 -   3 07 -   08 -   09 -   10 -   11 -   11 -   02 -   03 -   04 -   05 -   06 -   07 -   08 -   01 -   02 -   03 -   04 -   05 -   06 -   07 -   08 -   10 -   10 -	見出番号       部 品 番 号         REF.NO.       A R T NO.         3       07       3         08       9       35372-5110M         08       9       92153-0510M         09       9       94133-0500M         10       9       38772-6520M         11       9       38772-5980M         01       9       38772-6570M         02       9       38772-6570M         03       9       38772-6570M         04       9       38772-6570M         03       9       38772-6570M         04       9       38772-6570M         05       9       38772-6550M         04       9       38772-6570M         05       9       38772-6530M         05       9       38772-6530M         06       9       93023-0500M         07       9       38772-6410M         08       9       98105-6000M         09       9       33802-2150M         10       9       34567-1930M	見出車号部 品 茶 号部 品 名 称REF.NO.PART NO.PART NAME3 0735372-5110M $72\pi\pi\pi^{-1}te^{-1}$	Вінж         Вінк         Кінк         Мік         Мі	BEF. NO.         PART NO.         PART NA.         BEF. NO.         PART NO.         PART NAME         TY         MOLL/REHARKS           3         07         -         35372-5110M $PART NAME$ 01         NS608,70B           08         92153-0510H $ZZIJY-UUUJIJYUJY$ 01         NS608,70B           09         92153-0510H $ZZIJY-UUJYIYUY$ 02         NS608,70B           10         92153-0510H $ZZIJY-UUJYIYUY$ 02         NS608,70B           10         92153-0500H $ZYIJIY-UUJYIYUY$ 02         NS608,70B           10         92153-0500H $ZYIJIY-UUJYIYUY$ 02         NS608,70B           11         92153-0500H $ZYIJIY-UJYIYYYYYYYYYYYYYYYYYYYYYYYYYYYYYY$	REF.NO.       PART NO.       PART NAME       MI H H H H H H H H H H H H H H H H H H H

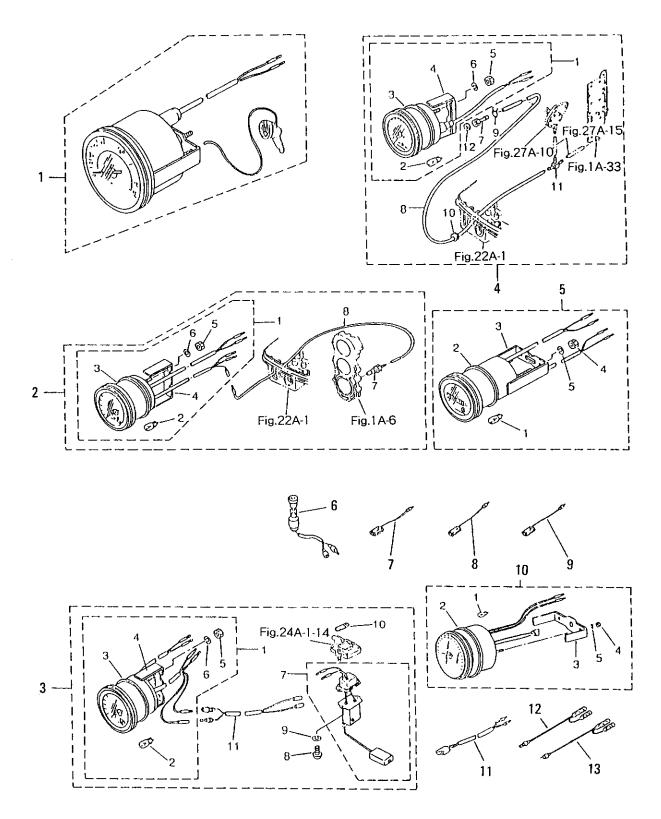


## 

オブショナルバーツ(1)アクセサリー(メータ) 25-A OPTIONAL PARTS(1)ACCESSORIES(METER)

FIG	IG. 25-A OPTIONAL PARTS(1) ACCESSORIES (METER)									
区分	見出番号	;			品番号	部 品 名 称 PART NAME	個数 Q' TY	機種 /特記 MODEL/REMARKS	互換性 ICA	採廃号機 APP.MOTOR SERIAL NO.
NC	REF.NO.		тт	ч П	ART NO.	PARINAME	11		Ten	
	<b>4</b> 1	2			12133-1590M	<del>ଅ</del> スታማኑ, 2−8−1 GASKET, 2−8−1	01	NS60B,70B		
	5 0	0			38572-5240M	アワメータアツシ HOURMETER ASS`Y	01	NS60B,70B		
	0	1	H		3B772-6570M	バルブ, メータ 12V-1.7W BULB, METER 12V-1.7W	01	NS60B,70B		
	0	2	H		3B772-6550M	ダンバ、メータ DAMPER,METER	01	NS60B,70B		
	0	3	H		3B772-6640M	ブレート, フイツテイング PLATE, FITTING	01	NS60B,70B		
	0	4	H		93023-0400M	ታማ ቡ NUT	02	NS60B,70B		
	0	)5	H		94133-0400M	スプリングワツシャ SPRING WASHER	02	NS60B,70B		
	60	00			35372-5211M	スイツチ, メータランプ SWITCH, METER LAMP	01	NS60B,70B		
-	7 0	00	┥		35372-5470M	アシストコード, ブルー ASSIST CORD, BLUE	AR	NS60B,70B		
	8 0	00	-		35372-5480M	アシストコード <i>, ブラツク</i> ASSIST CORD, BLACK	AR	NS60B,70B		
	9 0	00			35372-5460M	アシストコード, レツド ASSIST CORD, RED	AR	NS60B,70B		
	10 0	00			3B872-5300M	<i>タコメータ</i> アツシ TACHOMETER ASS`Y	01	NS60B,70B FOR EF0/EFT0		
		01	H		3B772-6590M	バルブ,メータ 12V-1.7W BULB,METER 12V-1.7W	01	NS60B,70B FOR EF0/EFT0		
		02		1	3B772-6560M	ダンバ, メータ DAMPER, METER	01	NS60B,70B FOR EF0/EFTO		
	(	03·			3B772-6610M	ブレート、 フィツティング PLATE、 FITTING	01	NS60B,70B FOR EF0/EFTO		
		04			93023-0500M	ታッኑ NUT	02	NS60B,70B FOR EF0/EFT0		
		05			94133-0500M	スプリング ワツシヤ SPRING WASHER	02	NS60B,70B FOR EF0/EFT0		
	11	00			36172-5390M	リード ワイヤ <i>, タコメータ</i> LEAD WIRE, TACHOMETER	01	NS60B,70B FOR EF0/EFT0		
	12	00			36172-5 <b>42</b> 0M	セバレートコード (Y) SEPARATE CORD (Y)	01	NS60B,70B FOR EF0/EFTC		

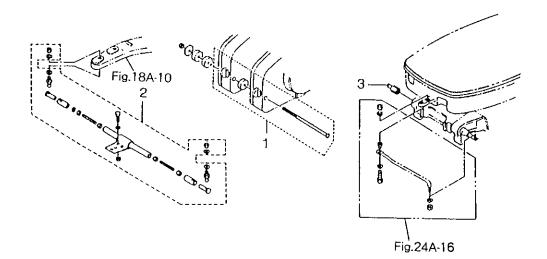
## 



# ال معتادة (۱) محمد معتاد (۱) محمد معتاد (۱) محمد معتاد (۱) محمد (۱) مال (۱) مال (۱) مال (۱) مال (۱) مال معتاد (۱) مع

1.0	IG. 20-A OFITOWAL FAMIS(I) ACCESSONIES (NETEN)								
区分	見出番号	部品番号	部品名称	個数 Q'	機 種 /特 記 MODEL/REMARKS	互换性	採廃号機 APP.MOTOR SERIAL NO.		
n c	REF,NO.	PART NO.	PART NAME	Q' Т Ү	MODEL/REMARKS	ICA	SERIAL NO.		
	13 00	-    36172-5430M	セパレートコード (W) SEPARATE CORD (W)	01	NS60B,70B FOR EF0/EFTO				
				:					
- -									

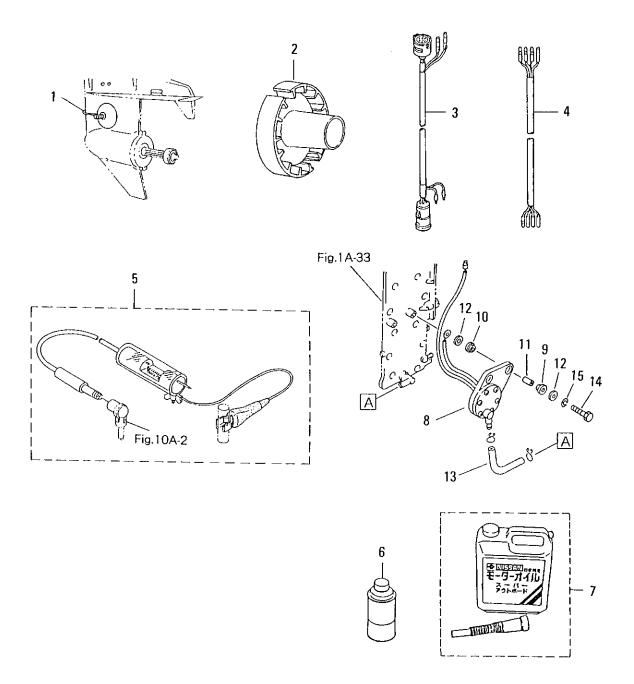
## 



# مترین علی المراحی (۲) کری (۲

10	IG. 20"A OFTOMAL FAILS (2) ACCESSONES								
区分	見出番号	部品番号	部品名称	個数 0'	機種	互换性	採廃号機 APP.MOTOR		
N C	REF.NO.	PART NO.	PART NAME	Q' TY	/特 記 MODEL/REMARKS	ICA	APP MOTOR SERIAL NO.		
	1 00	- 3A381-3010M	ツインリモートコントロールボツクスキツト TWIN REMOTE CONTROL BOX KIT	01	NS60B , 70B				
	2 00		タイバーキット B TIE-BAR KIT B	01	NS60B,70B				
	3 00		スペーサ, ドラツグリンク SPACER, DRAG LINK	01	NS608,70B				
						2			
						1			
			<u> </u>		l	1	1		

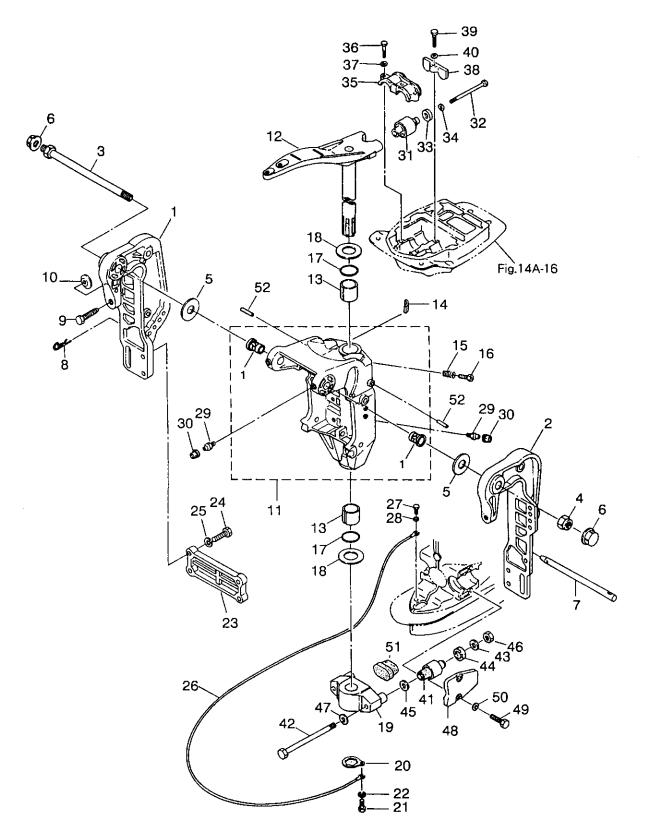
#### متابع المعام (۵) جمعیال FIG. 27-A OPTIONAL PARTS (3) ACCESSORIES



### arear (3) عرب (3) مربع المعرب (3) مربع المعرب معرب المعرب معرب معرب ال

	IG. 27-A OFTOWAL FAMILY (0) ACCESSONES									
区分	見出番	号		詽	引品番号	部品名称	個数 0 <sup>7</sup>	機種/特記	互换性	採廃号機 APP.MOTOR
NС	REF . NO	).		F	PART NO.	PART NAME	Q' TY	/特 記 MODEL/REMARKS	ICA	APP.MOTOR SERIAL NO.
	1	00			35372-4060M	ドライブクリーナアツシ DRIVE CLEANER ASS`Y	01	NS60B,70B		
	2	00			35364-1110M	デストブロベラ TEST PROPELLER	01	NS608,708		
	3	00			3A376-1140M	10P エクステンションコード (2M) 10P EXTENSION CORD (2M)	01	NS60B,70B		
	4	00			3a372-5730m	エクステンションコード (2M), トリ ムメータ EXTENSION CORD (2M), TRIM METER	01	NS60B, 70B		
	5	00			35372-5400M	スパークテスタ SPARK TESTER	01	NS60B,70B		
	6	00			38672-3230M	スプレー(メタリツク コバルト ブルー) TOUCH-UP PAINT (METALLIC COBALT BLUE)	01	NS60B,70B		
					38672-3240M	タッチアツブペイント (メタリツクシルバ ー) TOUCH-UP PAINT (METALLIC SILVER)	01	N560B,70B		
N					RZ806-0R000	スプレー(ク <sup>*</sup> レー) TOUCH-UP PAINT(GRAY)	01	NS60B,70B		
	7	00			3B872-3000M	ニッサンモーターオイルスーパー NISSAN MOTOR OIL SUPER	01	NS60B,70B 5リッター 5 LITER		
5	8	00			3F376-1800M	プレツシャスイツチアツシ PRESSURE SWITCH ASS`Y	01	NS60B,70B		
	9	00	H		34667-1130M	マウントラバー MOUNT RUBBER	02	NS60B,70B		
	10	00	H		3B706-9200M	マウントラバー, 8.5-14-2.5 MOUNT RUBBER, 8.5-14-2.5	02	NS60B,70B		
	11	00			34667-1140M	スペーサ, 6.2-9-15.7 SPACER, 6.2-9-15.7	02	NS60B,70B		
	12	00			34667-1150M	ワッシャ. 6.5-21-1 WASHER, 6.5-21-1	02	NS60B,70B		
	13	00	H		98127-0090M	バイブ, ブレツシヤスイツチ PIPE, PRESSURE SWITCH	01	NS60B,70B		
	14	00	H		91013-0630M	ポルト BOLT	02	NS608,708		
	15	00			94133-0600M	スプリングワツシャ SPRING WASHER	02	NS60B,70B		

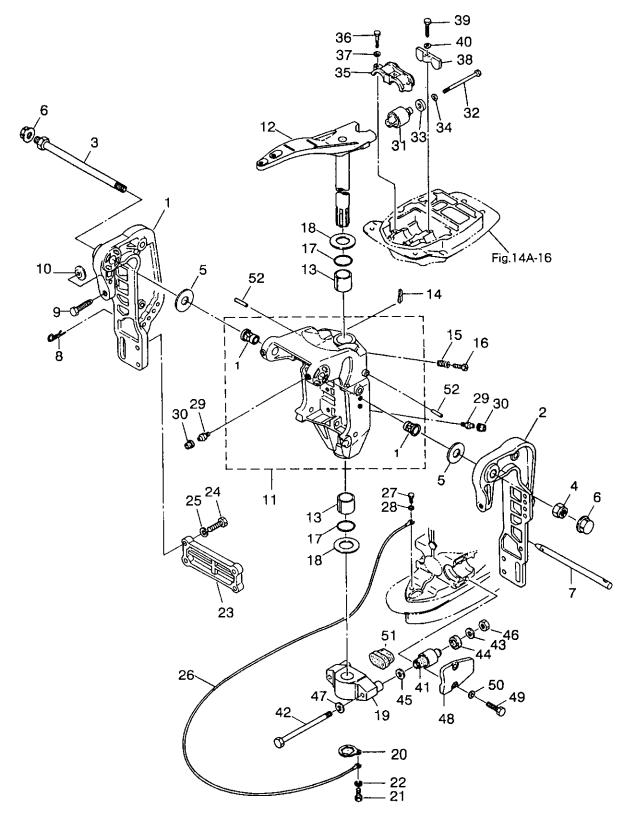
#### オブショナルバーツ(4) ۲ラケツト (EFO/EPO) FIG. 28-A OPTIONAL PARTS(4) BRACKET (EFO/EPO)



### متری علی (EFO/EPO) IG. 28-A OPTIONAL PARTS(4)BRACKET(EFO/EPO)

IU	IG. 20-A OFITUNAL FARTS (4/DIACKET(EFO/EFO)								
× ት	見出番号	÷	8品番号	部品名称	個數	機種 ✓蜂記	互换性	採廃号機 APP.MOTOR	
NC	REF.NO.	I	PART NO.	PART NAME	о' Т Ү	/特記 MODEL/REMARKS	ICA	APP.MOTOR SERIAL NO.	
с	1 00		35362-1124M	スターンプラケット R STERN BRACKET R	01	NS60B 7°N-BLUE NS70B 7°N- BLUE		-10297 -2078 <b>4</b>	
N		-	N5362-1124M	スターンブラケツト R STERN BRACKET R	01	NS60B 2° V- GRAY NS70B 2° V- GRAY	ø	10298- 20785-	
С	2 00		35362-1133M	スターンブラケツト L STERN BRACKET L	01	NS60B ブル-BLUE NS70B ブル- BLUE		-10297 -20784	
N			N5362-1133M	スターンブラケット L STERN BRACKET L	01	NS60B 2°V- GRAY NS70B 2°V- GRAY	₿	10298- 20785-	
C	3 00		35362-1910M	ブラケットボルトアツシ BRACKET BOLT ASS`Y	01	NS60B フ・ルーBLUE NS70B フ・ルー BLUE		-10297 -20784	
N			N5362-1910M	ブラケットボルトアツシ BRACKET BOLT ASS`Y	01	NS60B ク・レー GRAY NS70B ク・レー GRAY	19	10298- 20785-	
	4 00		34662-1240M	ナイロンナツト, 7/8 NYLON NUT, 7/8	01	NS60B,70B			
	5 00		35362-1160M	ワッシャ, 25.5-54-1 WASHER, 25.5-54-1	02	NS60B,70B			
	6 00		34662-1270M	キャツブ, ブラケツトボルト CAP, BRACKET BOLT	02	NS60B,70B			
	7 00		3A362-1210M	スラストロツド THRUST ROD	01	NS60B,70B			
	8 00		3B762-1291M	ピン, スラストロッド PIN, THRUST ROD	01	NS60B,70B			
	9 00	,	35362-1030M	クランブスクリユ CLAMP SCREW	02	NS60B,70B			
	10 00	┝┝┨╵	33262-1010M	バツド, クランブスクリユ PAD, CLAMP SCREW	02	NS60B,70B			
С	11 00	) -	35362-3122M	スイベルブラケットアッシ SWIVEL BRACKET ASS'Y	01	NS60B フ・ルーBLUE NS70B フ・ルー BLUE		-10297 -20784	
K			<u> </u>	the second se	-				

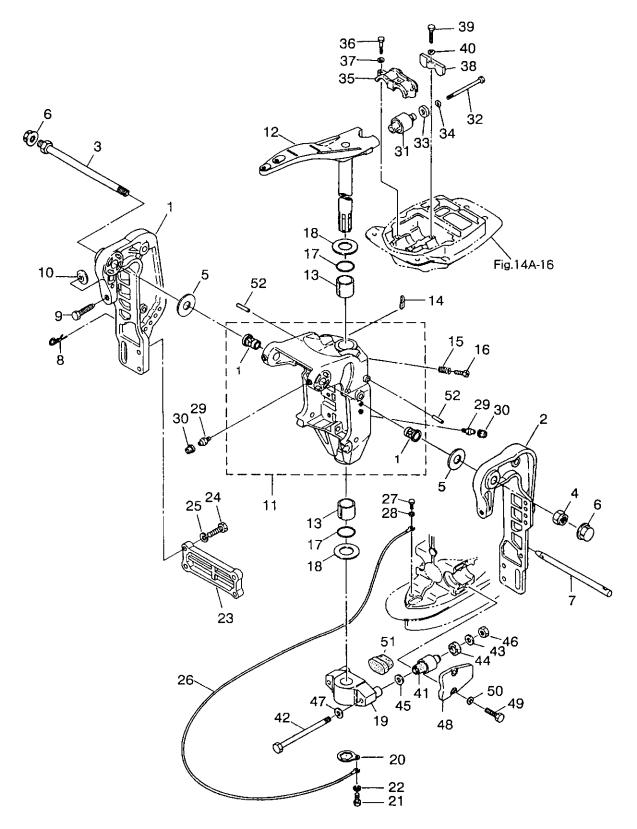
#### オブショナルバーツ(4) ۲ラケツト (EFO/EPO) FIG. 28-A OPTIONAL PARTS(4) BRACKET (EFO/EPO)



مترى المحمد (EFO/EPO) IG. 28-A OPTIONAL PARTS(4)BRACKET(EFO/EPO)

I V	IU. 20-A OFFICIAL FAILS (4) DIMERENCE (2007 2007									
Х <del>Э</del>	見出番号	部品	品番号	部品名称		機 種 /特 記	互換性	採廃号機 APP,MOTOR		
NC	REF.NO.	PAI	RT NO.	PART NAME	Q' TY	/特 記 MODEL/REMARKS	I C A	APP.MOTOR SERIAL NO.		
×	11 00	- N5	362-3122M	スイベルブラケツトアツシ SWIVEL BRACKET ASS`Y	01	NS60B ク・レー GRAY NS70B ク・レー GRAY	₿	10298- 20785-		
	01	3A	362-1260M	ブツシング, 22.5-25.4-27 BUSHING, 22.5-25.4-27	02	NS60B,70B				
C	12 00	-    3F	362-0100M	ステアリングシヤフトアツシ STEERING SHAFT ASS`Y	01	NS60B フ・ルーBLUE NS70B フ・ルー BLUE		-10297 -20784		
N			-362-0100M	ステアリングシャフトアツシ STEERING SHAFT ASS`Y	01	NS60B /* V GRAY NS70B /* V GRAY	Ð	10298- 20785-		
	13 00	-     35	5362-4170M	ブツシング, 30-36-41 BUSHING, 30-36-41	02	NS60B,70B				
	14 00	34	1562-4410M	ッリクションブレート FRICTION PLATE	01	NS60B,70B				
	15 00	34	4662-4210M	スプリング, フリクシヨンブレート SPRING, FRICTION PLATE	01	NS60B,70B				
	16 00	<sub>91</sub>	1013-0830M	ボルト BOLT	01	NS60B,70B				
	17 00	3	5362-4150M	O リング, 3.5-29.7 O-RING, 3.5-29.7	02	NS60B,70B				
	18 00	3	5362-4230M	スラストブレート THRUST PLATE	02	NS60B,70B				
С	19 00		F361-4100M	マウントブラケット MOUNT BRACKET	01	NS608   7* n-BLUE   NS70B   7* n- BLUE		-10297 -20784		
N			F361-4100M	マウントブラケツト MOUNT BRACKET	01	N560B ク・レー GRAY N570B ク・レー GRAY	8	10298- 20785-		
	20 00		5361-4120M	ロツクブレート, ブラケツト LOCK PLATE, BRACKET	01	NS60B,70B				
	21 00	9	1013-0614M	ボルト BOLT	01	NS60B,70B				
	22 00	9	4133-0600M	スプリングワツシヤ SPRING WASHER	01	NS60B,70B				
						<u> </u>		<u> </u>		

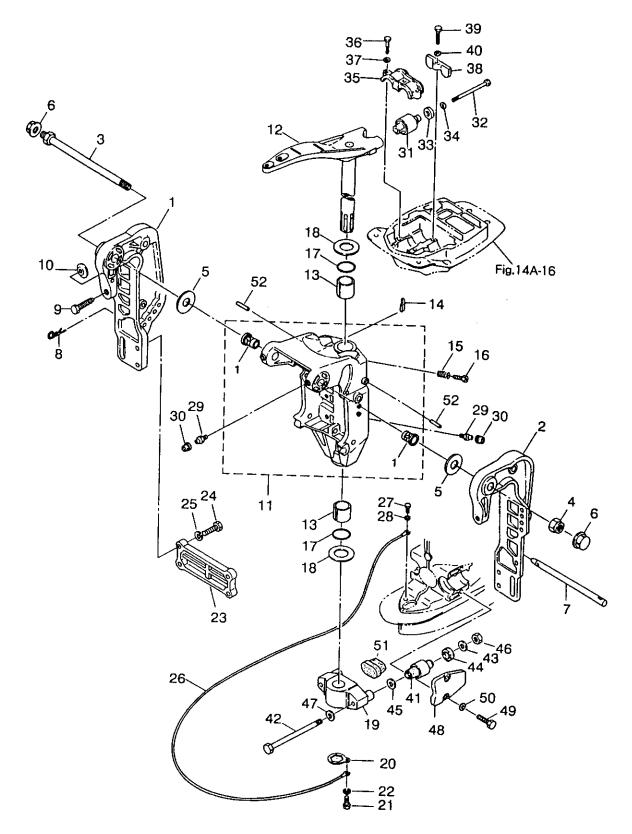
#### オブショナルバーツ(4) ブラケット (EFO/EPO) FIG. 28-A OPTIONAL PARTS(4) BRACKET (EFO/EPO)



### オプショナルバーツ(4) プラケット(EFO/EPO) IG. 28-A OPTIONAL PARTS(4)BRACKET(EFO/EPO)

1.04	TU. 20-A ULTIONAL LANTJ (4) DIRCKET (ELOVELO)									
区分	見出番号	ŧ	部品番号	部品名称	偕数 白'	機種	互換性	採廃号機 APP.MOTOB		
NC	REF.NO.	]	PART NO.	PART NAME	Q' TY	/特記 MODEL/REMARKS	1 C A	APP.MOTOR SERIAL NO.		
С	23 00	-	35362-1141M	ブレート, スターンブラケット PLATE, STERN BRACKET	01	NS60B フ*ルーBLUE NS70B フ*ルー BLUE		-10297 -20784		
N			N5362-1141M	ブレート,スターンブラケット PLATE,STERN BRACKET	01	NS60B ク・レー GRAY NS70B ク・レー GRAY	๎฿	10298- 20785-		
	24 00		91013-1035M	ボルト BOLT	04	NS60B,70B				
	25 00	-	94133-1000M	スプリングワツシヤ SPRING WASHER	04	NS60B,70B				
	26 00		3A362-3960M	アースワイヤ GROUND WIRE	01	NS60B,70B				
	27 00		91013-0610M	ボルト BOLT	01	NS60B,70B				
	28 00		94013-0600M	ワツシヤ WASHER	01	NS60B,70B				
	29 00		34467-1770M	グリスニップル GREASE NIPPLE	03	NS608,70B				
	30 00		34467-1780M	キャツブ, グリスニツブル CAP, GREASE NIPPLE	03	NS60B,70B				
	31 00		3B761-3010M	アツバマウントラバー UPPER MOUNT RUBBER	02	NS60B,70B				
	32 00		3B761-3071M	ボルト, アツバマウントラバー BOLT, UPPER MOUNT RUBBER	02	NS60B,70B				
	33 00		35361-3380M	ダンバラバー, 21-34-5 DAMPER RUBBER, 21-34-5	02	NS60B,70B				
	34 00	$\left  \right $	3B761-3350M	ワツシャ, 11.5-32-3 WASHER, 11.5-32-3	02	NS60B,70B				
	35 00		3B761-3410M	キヤップ, ブッパマウントラバー CAP, UPPER MOUNT RUBBER	01	NS60B,70B				
	36 00		91013-0835M	жль BOLT	03	NS60B,70B				
	37 00		94133-0800M	スプリングワツシヤ SPRING WASHER	03	N560B,70B				
	38 00		3B761-3390M	ダンバ, アツバマウントラバー DAMPER, UPPER MOUNT RUBBER	01	N560B,70B				
			L. L		<u> </u>	L	·			

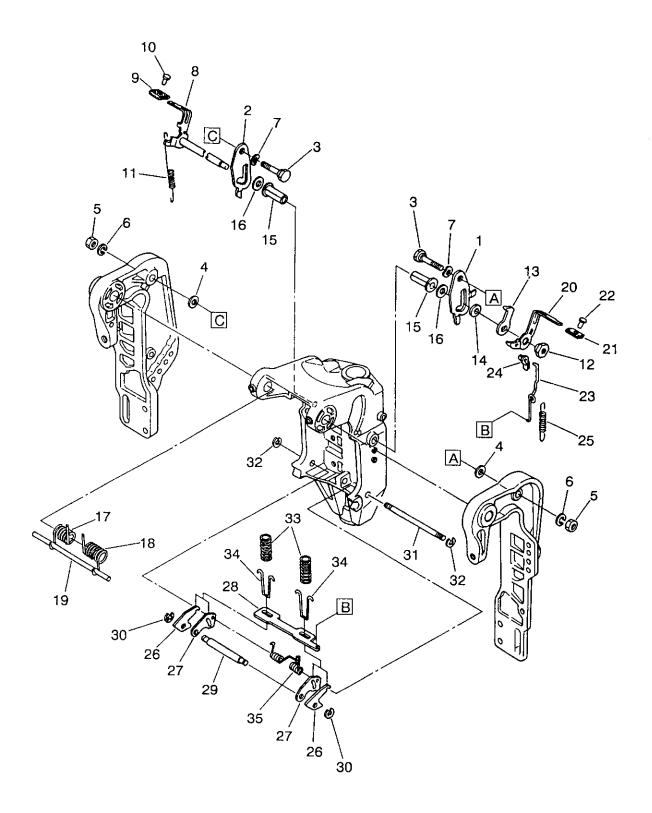
#### at المعامر (4) عنه (EFG/EPO) FIG. 28-A OPTIONAL PARTS (4) BRACKET (EFO/EPO)



### متریع بالاحین (4) کور (EFO/EPO) IG. 28-A OPTIONAL PARTS (4) BRACKET (EFO/EPO)

IG. 20-A UPTIONAL PARTS (4) DRACKET (ELUVELU)								
区分	見出番号	部品番号	部品名称	個数	機種	互换性	採廃号機	
NC	REF.NO.	PART NO.	PART NAME	Q' TY	/特記 MODEL/REMARKS	ICA	APP.MOTOR SERIAL NO.	
	39 00		ボルト BOLT	01	NS60B,70B			
	40 00		ワツシヤ, 6-16-1.5 WASHER, 6-16-1.5	01	NS60B,70B			
	41 00		ロワマウントラバー LOWER MOUNT RUBBER	02	NS60B,70B			
	42 00		ボルト BOLT	02	NS608,70B			
	43 00		ワッシャ, 13-34-3 WASHER, 13-34-3	02	NS60B,70B			
	44 00		ダンバラバー, 21-34-5 DAMPER RUBBER, 21-34-5	01	NS60B,70B			
	45 00		ワッシャ, 12.2-25-2 WASHER, 12.2-25-2	02	NS60B,70B			
	46 00		ナット NUT	02	NS60B,70B			
	47 00		フッシ <del>ャ</del> WASHER	04	NS60B,70B			
C	48 00		キャップ, ロワマウントラバー CAP, LOWER MOUNT RUBBER	02	NS60B ブル-BLUE NS70B ブル- BLUE		-10297 -20784	
N		NB761-3420M	キャツブ,ロワマウントラバー CAP,LOWER MOUNT RUBBER	02	NS60B ク* レー GRAY NS70B ク* レー GRAY	₿	10298- 20785-	
	49 00		жир BOLT	04	NS60B,70B			
	50 00	94023-0800M	ソッシャ WASHER	04	NS60B,70B			
	51 00		ダンバラバー DAMPER RUBBER	01	NS60B,70B			
	52 00	95113-05 <b>36</b> M	ビン, 5-36 PIN, 5-36	02	N560B,70B			
					L	<u> </u>	I	

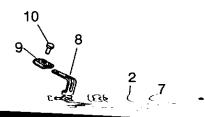
#### オブショナルバーツ(5)マニエブルチルト(EFO/EPO) FIG. 29-A OPTIONAL PARTS(5)MANUAL TILT(EFO/EPO)



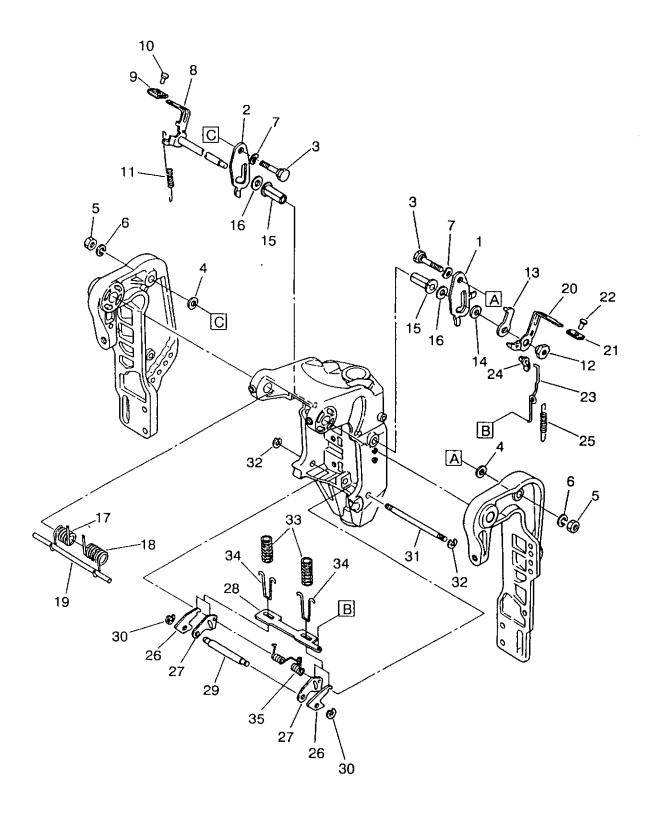
مترى المعاملة (EFO/EPO) IG. 29-A OPTIONAL PARTS (5) MANUAL TILT (EFO/EPO)

区分	見出番号	部品番号	部品名称	個数 Q'	機 種 /特 記 MODEL/REMARKS	互换性	採廃号機 APP.MOTOR SERIAL NO.			
NС	REF.NO.	PART NO.	PART NAME	Q' TY	MODEL/REMARKS	ICA	SERIAL NO.			
С	1 00		チルトストツバ L TILT STOPPER L	01	NS60B ッ・ルーBLUE NS70B ッ・ルー BLUE		-10297 -20784			
N			チルトストツバ L TILT STOPPER L	01	NS60B 2° d- GRAY NS70B 2° d- GRAY	₿	10298- 20785-			
С	2 00		チルトストツバ R TILT STOPPER R	01	NS60B フ*ルーBLUE NS70B フ*ルー BLUE		-10297 -20784			
N			チルトストツバ R TILT STOPPER R	01	NS60B 2* V- GRAY NS70B 2* V- GRAY	₿	10298- 20785-			
	3 00		ボルト, チルトストツバ BOLT, TILT STOPPER	02	NS60B,70B					
	4 00	94013-1200M	ワツシヤ WASHER	02	NS60B,70B					
	5 00	93013-1200M	ታማጉ NUT	02	NS60B, 70B					
	6 00	94133-1200M	スプリングワツシヤ SPRING WASHER	02	NS60B,70B					
	7 00	94143-1800M	ウエーブワヅシヤ WAVE WASHER	02	NS60B,70B	-				
	8 00		チルトレバー R TILT LEVER R	01	NS60B,70B					
	9 00		グリップ GRIP	01	NS60B,70B					
	10 00		ストツバ STOPPER	01	NS60B,70B					
	11 00	- 35362-4340M	スプリング, チルトレバー R SPRING, TILT LEVER R	01	N560B,70B					
	12 00		ナット, チルトレバー NUT, TILT LEVER	01	NS60B,70B					
	13 00		FULT LEVER L	01	NS60B,70B					
	14 00	- 33461-3150M	ワツシヤ, 10.5-22-3 WASHER, 10.5-22-3	01	NS60B,70B					

### オブショナルバーツ(5)マニュアルチルト(EFO/EPO) FIG. 29-A OPTIONAL PARTS(5)MANUAL TILT(EFO/EPO)



#### オブショナルバーツ(5)マニュアルチルト(EFO/EPO) FIG. 29-A OPTIONAL PARTS(5)MANUAL TILT(EFO/EPO)



### אדיבשלעאר-ש (5) אוינער (EFO/EPO) IG. 29-A OPTIONAL PARTS (5) MANUAL TILT (EFO/EPO)

IU	a. 29-A UPTIONAL PARIS(3)MANUAL TILI(EFO/EFO/								
区分	見出番号	部品番号	部品名称	個数 い'	<b>機 種</b> ✓特 記	互换性	採廃号機 APP,MOTOR		
NC	REF.NO.	PART NO.	PART NAME	Q' TY	/特記 MODEL/REMARKS	ICA	APP.MOTOR SERIAL NO.		
	33 00		スプリング、リバースロック SPRING, REVERSE LOCK フック、 リバースロックスプリング		NS60B, 70B				
	34 00		フック, リバースロックスプリング HOOK, REVERSE LOCK SPRING		NS60B,70B				
	35 00		スプリング, リバースロックアーム SPRING, REVERSE LOCK ARM	01	NS60B,70B				
					-				

PART NO.	PAGE	PART NO.	PAGE	PART NO.	PAGE
NA360-1010M	73	N5367-1410M	119	3B701-1160M	3
NB761-3420M	95	N6967-1410M	113	3B702-2300M	3 25
NB761-3420M	153		110	3B702-2340M	25
NB762-1121M	87	SC801-5130M	7	3B702-2350M	25
NB762-1131M	87	SF301-0010M	3	3B702-2350M	57
NB762-1910M	87	SF301-1000M	3	3B702-2360M	27
NB762-4720M	91	SF302-0200M	7 3 3 17	3B702-2360M	57 27 57 25
NB763-0111M	33	SF302-3000M	7	3B702-2370M	25
NB763-0511M	33	SF305-1010M	45	3B702-2370M	57
NB766-1100M	81	SF363-7110M	29	3B705-2290M	19
NB766-1150M	81	S5301-0310M	5	3B705-2430M	19
NB766-3114M	97	50001 00100	U	3B705-2430M	31
NB776-0321M	51	12133-1590M	139	3B705-2430M	19 19 31 55 57
NB777-1503M	101	12600-1210M	7	3B705-2450M	57
NB777-1651M	109	15100-0530M	7	3B706-1650M	41
NB777-1801M	103	15101-6420M	53	3B706-3050M	41 37
NB777-1900M	103	15107-0210M	77	3B706-3050M	53
NB777-3601M	103			3B706-9200M	57
NB777-6021M	97	3A360-1010M	73	3B706-9200M	145
NB777-6110M	95	3A361-0171M	59	3B709-0020M	55
NB780-4030M	81	3A362-1210M	147	3B709-0040M	55
NC762-3131M	89	3A362-1260M	149	3B709-0060M	55
NF301-3010M	61	3A362-3960M	151	3B709-0540M	55 55
NF360-0000M	65	3A364-2110M	73	3B709-0650M	55
NF361-1100M	59	3A364-2220M	73	3B709-0690M	55
NF361-1920M	59	3A364-3280M	67	3B760-0011M	59
NF361-2100M	61	3A372-5370M	129	3B760-0011M	65
NF361-4100M	149	3A372-5730M	145	3B760-0070M	131
NF361-4110M	93	3A376-0810M	115	3B760-0150M	65
NF362-0100M	149	3A376-1140M	145	3B760-0160M	65
NF367-1001M	111	3A376-1450M	47	3B760-2170M	77
NF367-2100M	121	3A376-1450M	49	3B760-2350M	65
NF367-5211M	121	3A381-3010M	143	3B761-3010M	93
NF376-1180M NF377-6010M	113	3A383-7150M	79	3B761-3010M	151
NF377-6130M	97 89	3B184-3301M 3B184-3302M	127 129	3B761-3071M	93
NF562-0100M	89 89	3B184-3401M	129	3B761-3071M 3B761-3240M	151 95
NG567-5100M	119	3B184-3401M	129	3B761-3240M	95 153
NG587-8020M	121	3B263-0351M	33	3B761-3350M	93
NG667-5100M	119	3B263-6240M	115	3B761-3350M	151
NG687-8020M	123	3B266-1120M	83	3B761-3390M	93
N5362-1124M	147	3B270-2501M	127	3B761-3390M	151
N5362-1133M	147	3B270-2601M	27	3B761-3410M	93
N5362-1141M	151	3B270-2701M	125	3B761-3410M	151
N5362-1910M	147	3B270-2810M	127	3B761-3420M	95
N5362-3122M	149	3B283-8650M	79	38761-3420M	153
N5362-4510M	155	3B283-8650M	83	3B762-1121M	87
N5362-4540M	155	3B701-0460M	5	3B762-1131M	87
			-		

PART NO.	PAGE	PART NO.	PAGE	PART NO.	PAGE
07700 11000	07	3B770-2801M	127	3B777-1680M	109
3B762-1160M	87		131	3B777-1690M	109
3B762-1210M	87	3B772-1001M	131	3B777-1720M	107
3B762-1291M	87	3B772-2010M	135	3B777-1730M	107
3B762-1291M	147	3B772-5140M	135	3B777-1740M	107
3B762-1910M	87	3B772-5180M	135	3B777-1760M	107
3B762-3960M	91	3B772-5270M	137	3B777-1770M	109
3B762-4140M	89	3B772-5980M	137	3B777-1790M	103
3B762-4150M	89	3B772-6410M	137	38777-1801M	103
3B762-4170M	89	3B772-6520M	137	3B777-1810M	103
3B762-4230M	89	3B772-6550M	131	3B777-1830M	103
3B762-4570M	91	3B772-6550M	135	3B777-1890M	103
3B762-4570M	95	3B772-6550M	137	3B777-1900M	103
3B762-4720M	91	3B772-6550M	139	3B777-2200M	109
3B762-4730M	91	3B772-6560M	135	3B777-2210M	109
3B763-0111M	33	3B772-6570M	135	3B777-3300M	109
3B763-0410M	33	38772-6570M	137	3B777-3350M	109
3B763-0511M	33	3B772-6570M	129	3B777-3601M	103
3B763-0640M	35	3B772-6580M	129	3B777-3650M	103
3B763-2030M	35	3B772-6590M	125	3B777-3750M	105
3B763-6040M	35	3B772-6590M	131	3B777-3760M	105
3B763-7130M	29	3B772-6590M	129	3B777-3771M	105
3B763-7130M	79	3B772-6610M 3B772-6610M	139	3B777-3830M	105
3B763-7300M	29	3B772-6620M	135	38777-3860M	105
3B763-7300M	79 111	3B772-6630M	137	3B777-3870M	105
3B763-7300M	29	3B772-6640M	139	3B777-3900M	105
3B763-7310M	81	3B772-6650M	129	3B777-3920M	105
3B763-7310M 3B763-7320M	29	3B772-6650M	131	3B777-3930M	105
3B763-7320M	79	3B772-6660M	131	3B777-3950M	105
3B763-7330M	55	3B776-0321M	51	3B777-3990M	105
3B765-0110M	67	3B776-0620M	49	3B777-4010M	107
3B765-0160M	67	3B776-0930M	9	3B777-4030M	107
3B765-0180M	67	3B776-1190M	53	3B777-4040M	107
3B765-0211M	67	3B776-1200M	47	3B777-4100M	105
3B765-0220M	67	3B776-1450M	47	3B777-4110M	105
3B765-0290M	67	3B776-1710M	51	3B777-4110M	107
3B766-0230M	71	3B776-2000M	53	3B777-4120M	105
3B766-0310M	71	3B776-2010M	53	3B777-4120M	107
3B766-1100M	81	38777-0720M	97	3B777-4200M	105
3B766-1150M	81	3B777-0720M	101	3B777-4300M	107
3B766-1210M	83	3B777-0750M	97	3B777-4311M	107
3B766-1220M	79	3B777-0750M	101	3B777-4321M	107
3B766-1240M	83	3B777-0851M	101	3B777-4330M	107
3B766-2250M	79	3B777-1502M	101	3B777-4341M	107
3B766-3114M	97	3B777-1560M	111	3B777-4350M	107
3B767-2110M	121	3B777-1651M	109	3B777-4401M	109
3B770-1270M	125	3B777-1670M	107	3B777-4410M	109
3B770-2002M	127	3B777-1670M	109	3B777-4420M	109

	DAGD				
PART NO.	PAGE	PART NO.	PAGE	PART NO.	PAGE
3B777-4520M	100	20062 7940M	97	2001 9160M	7
3B777-4600M	109 109	3C863-7240M 3C863-7330M	37 29	3F301-2150M 3F301-2910M	7 7
3B777-6021M	97	3C863-7330M	23 31	3F301-2910M	61
3B777-6110M	95	3C866-3080M	29	3F301-3030M	61
3B777-6120M	95	3C866-3080M	37	3F302-0120M	19
3B777-6161M	97	3C866-3080M	41	3F302-0200M	17
3B780-4030M	81	3C866-3080M	93	3F302-1000M	17
3B783-7150M	31	3C866-3080M	101	3F302-1040M	17
3B783-7150M	81	3C866-3080M	113	3F302-3000M	7
3B784-9001M	143	3C866-3080M	121	3F302-3020M	7 7 7
3B784-9050M	133	3C866-3080M	153	3F302-3050M	
3B784-9140M	133	3C867-1420M	113	3F302-3110M	61
3B784-9170M	133	3C867-2120M	121	3F302-3120M	63
3B870-1421M	125	3C871-0150M	57	3F302-4110M	19
3B872-3000M	145	3C871-0160M	57	3F302-4150M	19
3B872-3150M	131	3C871-0170M	57	3F302-4180M	19
3B872-5260M 3B872-5300M	135 139	3C871-0180M 3C872-5820M	57	3F303-2000M 3F303-2070M	21
3B872-5710M	131	3C875-0140M	49 45	3F303-2100M	23 23
3B872-5970M	135	3C875-0150M	45 45	3F303-2210M	23
3B872-6400M	129	3C875-0160M	45 45	3F303-2220M	21
3C703-2710M	19	3C875-0170M	45	3F303-2310M	21
3C709-0560M	55	3C875-0180M	$\overline{45}$	3F303-2320M	21
3C760-0170M	71	3C875-0190M	45	3F303-2340M	21
3C760-0180M	71	3C876-0070M	47	3F303-2510M	21
3C760-2180M	91	3C876-0101M	45	3F303-2520M	21
3C761-2160M	63	3C876-0150M	45	3F303-2550M	21
3C762-1260M 3C762-3131M	89	3C876-0550M	49	3F305-1010M	45
3C767-1140M	87 111	3C876-0600M 3C876-0800M	49 115	3F305-2220M 3F306-0020M	79 27
3C770-2110M	127	3E363-7180M	29	3F306-0200M	37 37
3C770-2170M	127	3F300-0010M	13	3F306-0250M	37
3C770-2200M	127	3F300-0040M	13	3F306-0260M	37
3C770-2240M	127	3F300-0112M	13	3F306-0360M	37
3C771-0300M	57	3F300-0121M	13	3F306-0370M	37
3C771-0330M	57	3F300-0142M	13	3F306-0380M	37
3C772-5820M	49	3F300-0151M	13	3F306-0390M	37
3C772-5901M	49	3F300-0210M	13	3F306-0400M	<b>4</b> 1
3C801-5130M	.7	3F300-0300M	13	3F306-0500M	41
3C802-4170M	19	3F300-0421M	13	3F306-0720M	37
3C802-4230M	19	3F300-1150M	13	3F306-0910M	37
3C802-4230M 3C806-8200M	41	3F301-0010M	บั	3F306-1600M	41
3C809-0501M	$\begin{array}{c}113\\55\end{array}$	3F301-0050M 3F301-0210M	5 5	3F306-3010M 3F306-9010M	37
3C809-0750M	55 27	3F301-0240M	ม ร	3F306-9020M	41 41
3C809-0810M	9	3F301-1000M	3	3F306-9200M	41
3C809-0820M	9	3F301-1140M	ះ ខេត្ត ខេត្ត ខេត្ត ខេត្ត	3F309-0001M	55
3C863-7150M	31	3F301-1390M	9	3F309-0531M	55
			-		

PART NO.	PAGE	PART NO.	PAGE	PART NO.	PAGE
0-000 0000	10		101	33461-3150M	155
3F309-0600M	13	3F372-5740M	101		67
3F360-0000M	65	3F372-5780M	111	33465-0120M	
3F360-2040M	65	3F372-6150M	115	33465-0140M	69
3F360-2130M	67	3F372-6160M	115	33470-0200M	125
3F360-2150M	73	3F372-6170M	115	33470-0210M	125
3F361-0120M	61	3F372-6180M	111	33470-1200M	125
3F361-1100M	59	3F376-0090M	47	33470-1210M	125
3F361-1800M	63	3F376-0421M	47	33470-1221M	125
3F361-1810M	63	3F376-0570M	49	33470-1231M	125
3F361-1820M	63	3F376-1100M	49	33470-1250M	125
3F361-1920M	59	3F376-1160M	111	33470-1280M	125
3F361-2100M	59	3F376-1180M	113	33472-0190M	35
3F361-2120M	61	3F376-1720M	51	33476-1410M	47
3F361-2130M	61	3F376-1800M	145	33603-2930M	23
3F361-4100M	149	3F377-6010M	97	33606-9730M	101
3F361-4110M	93	3F377-6130M	89	33670-1120M	125
3F362-0100M	149	3F383-7320M	111	33801-1330M	3
3F362-4310M	155	3F503-2000M	21	33802-2150M	3 9 17
3F363-6000M	35	3F503-2070M	23	33802-2150M	17
3F363-7090M	19	3F503-2100M	23	33802-2150M	27
3F363-7110M	29	3F503-2510M	21	33802-2150M	137
3F363-7150M	29	3F503-2520M	21	33860-2181M	5
3F363-7230M	29 39	3F503-2550M	21	33862-4350M	119
		3F562-0100M	89	33867-1470M	113
3F364-0102M 3F364-0200M	67	3G567-5100M	119	34403-2440M	21
3F364-0300M	75	3G587-8020M	121	34467-1770M	<b>9</b> 1
3F364-2150M	73	3G667-5100M	119	34467-1770M	97
3F364-3020M	65	3G687-8020M	123	34467-1770M	101
	67	30906-9720M	9	34467-1770M	151
3F364-3030M	67	30906-9720M	<b>4</b> 1	34467-1780M	93
3F365-0170M	07	30906-9720M	53	34467-1780M	97
3F365-0250M	67	30906-9720M	89	34467-1780M	101
3F365-1100M	69	30906-9720M	137	34467-1780M	151
3F365-1200M	69	33260-0050M	65	34500-1170M	3
3F366-1340M	83	33260-0050M	65	34501-0150M	-
3F366-2260M	115		79	34501-0150M	3 5 3
3F366-3110M	157	33261-3150M	147	34501-1110M	3
3F367-1001M	111	33262-1010M		34501-1110M	61
3F367-1160M	61	33270-2010M	127		23
3F367-1910M	19	33270-2610M	27	34503-2920M	157
3F367-2100M	121	33400-1310M	15	34505-2231M	101
3F367-2130M	121	33403-2420M	23	34506-9150M	
3F367-5010M	119	33404-0040M	25	34562-4410M	149
3F367-5211M	121	33404-0050M	25	34563-0480M	33 73
3F371-0100M	55	33404-0060M	25	34564-0110M	
3F371-0200M	57	33404-0070M	25	34564-1240M	77
3F372-0150M	19	33404-0090M	25	34565-0150M	69
3F372-0280M	43	33404-0220M	25	34565-2050M	69
3F372-5730M	131	33460-2230M	67	34565-2060M	69

PART NO.	PAGE	PART NO.	PAGE	PART NO.	PAGE
34566-0210M	71	35300-1330M	39	35362-4540M	155
34566-2260M	111	35301-0300M	5	35362-4560M	155
34567-1130M	41	35301-0310M	5	35363-0290M	33
34567-1130M	111	35301-0320M	5 5 9	35363-2011M	33
34567-1170M	111	35301-1380M	q	35363-2070M	33
34567-1930M	137	35303-2680M	21	35364-0120M	73
34570-1130M	125	35306-8210M	115	35364-0230M	67
34570-1140M	125	35360-1030M	75	35364-0270M	67
34603-2400M	21	35360-1110M	75	35364-0320M	75
34603-2560M	21	35360-2110M	65	35364-0330M	75
34603-2650M	$\overline{23}$	35360-2110M	73	35364-1010M	75
34603-2660M	21	35361-1131M	59	35364-1020M	75
34603-2670M	23	35361-1131M	65	35364-1030M	75
34604-9010M	25	35361-3020M	93	35364-1040M	75
34605-2280M	29	35361-3020M	153	35364-1050M	75
34605-2280M	31	35361-3150M	95	35364-1060M	75
34662-1240M	87	35361-3150M	153	35364-1070M	75
34662-1240M	147	35361-3212M	93	35364-1080M	75
34662-1270M	87	35361-3212M	153	35364-1090M	75
34662-1270M	147	35361-3340M	93	35364-1110M	145
34662-4210M	149	35361-3340M	131	35364-1210M	77
34662-4370M	83	35361-3340M	153	35364-2180M	73
34663-7222M	37	35361-3360M	95	35364-2191M	73
34664-2210M	73	35361-3360M	153	35364-2231M	73
34665-2040M	69	35361-3380M	93	35364-2310M	75
34666-3330M	97	35361-3380M	151	35364-2330M	75
34666-3330M	157	35361-3380M	153	35364-3270M	67
34666-3340M	.99	35361-4120M	149	35366-0111M	69
34666-3340M	155	35362-1030M	147	35366-0131M	69
34666-3340M	157	35362-1124M	147	35366-0141M	69
34667-1130M	57	35362-1133M	147	35366-0240M	51
34667-1130M	145	35362-1141M	151	35366-0240M	71
34667-1140M 34667-1140M	47	35362-1160M	147	35366-1100M	79 70
34667-1140M	57	35362-1330M 35362-1350M	131	35366-1451M 35366-2151M	79 70
34667-1150M	145 41	35362-1350H	157 157		79 71
34667-1150M	57	35362-1300M	157	35366-2411M 35366-3120M	71 157
34667-1150M	145	35362-1410H	157	35366-3130M	157
34667-1961M	145	35362-1420H	157	35366-3140M	157
34676-0400M	47	35362-1910M	147	35366-3150M	159
35063-0120M	33	35362-3122M	147	35366-3211M	157
35063-0460M	33	35362-4150M	149	35366-3220M	157
35300-0240M	13	35362-4170M	145	35366-3230M	157
35300-1080M	13	35362-4230M	145	35366-3270M	157
35300-1130M	13	35362-4340M	155	35366-3320M	159
35300-1150M	13	35362-4360M	155	35366-3330M	155
35300-1180M	13	35362-4510M	155	35366-3350M	159
35300-1320M	39	35362-4520M	155	35367-1050M	119

PART NO.	PAGE	PART NO.	PAGE	PART NO.	PAGE
05007 14104	110	36172-5430M	141	91013-0625M	53
35367-1410M	119	36176-0500M	49	91013-0625M	83
35367-1421M	119		45 113	91013-0625M	91
35367-1471M	119	36967-1050M		91013-0625M	93
35367-5120M	117	36967-1410M	113		
35367-5171M	119	38263-6240M	111	91013-0625M	113
35370-0130M	27	38572-5220M	135	91013-0625M	153
35370-0130M	137	38572-5240M	139	91013-0630M	29
35372-0130M	85	38576-0201M	51	91013-0630M	47
35372-4060M	145	38576-2050M	51	91013-0630M	55
35372-5110M	137	38670-4450M	127	91013-0630M	121
35372-5211M	139	38672-3230M	145	91013-0630M	145
35372-5230M	135	38672-3240M	145	91013-0635M	61
35372-5400M	145	39876-0830M	115	91013-0640M	5
35372-5460M	53		-	91013-0825M	45
35372-5460M	139	9101B-0835M	7	91013-0825M	79
35372-5470M	139	9101D-0616M	9	91013-0825M	95
35372-5480M	139	9101D-0616M	37	91013-0825M	153
35372-5700M	53	9101D-0625M	17	91013-0830M	47
35372-5960M	135	9101E-0625M	5 9	91013-0830M	75
35376-0790M	29	9101E-0625M		91013-0830M	77
35376-0790M	37	91013-0420M	83	91013-0830M	149
35376-0790M	41	91013-0510M	35	91013-0835M	29
35376-2031M	51	91013-0525M	53	91013-0835M	63
35376-2032M	51	91013-0610M	89	91013-0835M	81
35376-2033M	51	91013-0610M	91	91013-0835M	.93
35376-2130M	41	91013-0610M	151	91013-0835M	111
35377-1660M	107	91013-0612M	9	91013-0835M	151
35377-1821M	103	91013-0612M	71	91013-0855M	83
35377-1841M	103	91013-0612M	101	91013-1025M	91
35377-1860M	103	91013-0612M	113	91013-1025M	95
35377-1870M	103	91013-0614M	115	91013-1035M	95
35377-1880M	103	91013-0614M	121	91013-1035M	151
35377-3221M	109	91013-0614M	149	91013-1045M	97
35383-7190M	31	91013-0616M	41	91013-1045M	101
35383-7190M	81	91013-0616M	49	91013-6620M	109
35383-7280M	79	91013-0616M	83	9104D-0516M	19
35383-8200M	115	91013-0616M	99	91043-0612M	47
35384-3980M	71	91013-0616M	115	9161B-0845M	33
35384-9040M	143	91013-0616M	119	9161D-0695M	17
35384-9160M	133	91013-0618M	117	9161F-0845M	3
35384-9180M	133	91013-0620M	7	9161F-0860M	5
35604-0000M	25	91013-0620M	33	91613-0880M	69
35604-0050M	25	91013-0620M	37	92083-0520M	33
35604-0440M	25	91013-0620M	41	9215D-0510M	125
36070-3410M	127	91013-0620M	101	9215D-6410M	45
36070-4431M	125	91013-0625M	5	9215D-6516M	17
36172-5390M	139	91013-0625M	29	92153-0438M	65
36172-5420M	139	91013-0625M	41	92153-0510M	51

		-	· · · ·		
PART NO.	PAGE	PART NO.	PAGE	PART NO.	PAGE
92153-0510M	137	94013-0500M	61	94133-0500M	137
92153-0545M	61	94013-0500M	85	94133-0500M	139
92153-0608M	65	94013-0500M	119	94133-0600M	9
92153-0612M	101	94013-0600M	5	94133-0600M	25
92153-0625M	49	94013-0600M	3 7	94133-0600M	31
92153-0640M	25	94013-0600M	31	94133-0600M	45
92153-6406M	49	94013-0600M	35	94133-0600M	47
92163-0512M	<del>4</del> 5 39	94013-0600M	41	94133-0600M	49
9217U-0306M	25	94013-0600M	45	94133-0600M	53
92173-0520M	119	94013-0600M	49	94133-0600M	55
92223-0520M	125	94013-0600M	40 61	94133-0600M	55 57
9225G-6414M	21	94013-0600M	83	94133-0600M	71
9225V-6528M	25	94013-0600M	91	94133-0600M	71 79
93013-0500M	23 53	94013-0600M	117	94133-0600M	83
93013-0500M	119	94013-0600M	151	94133-0600M	91
93013-0600M	29	94013-0800M	27	94133-0600M	113
93013-0600M	23 31	94013-0800M	35	94133-0600M	115
93013-0600M	35	94013-0800M	57	94133-0600M	117
93013-0600M	79	94013-0800M	59	94133-0600M	121
93013-0600M	121	94013-0800M	63	94133-0600M	145
93013-1200M	133	94013-0800M	65	94133-0600M	145
93013-1200M	155	94013-0800M	69	94133-0800M	29
93016-0500M	19	94013-0800M	03 77	94133-0800M	33
93016-0500M	31	94013-0800M	79	94133-0800M	45
93016-0500M	55	94013-0800M	83	94133-0800M	47
93016-0800M	27	94013-1000M	59	94133-0800M	63
93016-0800M	57	94013-1000M	65	94133-0800M	69
9302U-0300M	25	94013-1000M	91	94133-0800M	77
93023-0400M	131	94013-1000M	95	94133-0800M	81
93023-0400M	135	94013-1000M	97	94133-0800M	83
93023-0400M	139	94013-1000M	101	94133-0800M	93
93023-0500M	129	94013-1200M	131	94133-0800M	111
93023-0500M	137	94013-1200M	155	94133-0800M	151
93023-0500M	139	94023-0800M	75	94133-1000M	151
93023-0600M	45	94023-0800M	95	94133-1200M	155
93043-0400M	35	94023-0800M	153	94143-1400M	113
93043-0400M	65	94023-1200M	95	94143-1800M	155
93043-0500M	61	94023-1200M	153	94503-2000M	107
93043-0800M	35	9413U-0400M	45	94513-1800M	97
93043-1000M	79	9413U-0600M	37	94513-1800M	101
9401D-0500M	45	94133-0400M	83	94513-3200M	91
9401D-0600M	5	94133-0400M	131	94517-3000M	13
9401D-0600M	ğ	94133-0400M	135	94533-0400M	157
9401D-0600M	17	94133-0400M	139	94533-0500M	157
9401D-0800M	7	94133-0500M	35	95113-0536M	153
94013-0400M	83	94133-0500M	53	95133-0325M	77
94013-0400M	131	94133-0500M	119	95143-0312M	49
94013-0500M	51	94133-0500M	129	95143-0316M	35

PART NO.	PAGE	PART	NO.	PAGE	PART	NO.	PAGE
95143-3510M 95143-3516M 95143-3516M 95153-0212M 95163-0500M 95163-0800M 95163-0800M 96010-6007M 96502-0803M 97010-1009M 97010-1016M 97010-4012M 98AB7-0168M 98AB7-0168M 98AB7-0168M 98073-0140M 98073-0140M 98073-0230M 98073-0230M 98084-0920M 98084-0920M 98105-0030M 98105-0040M 98105-0045M 98105-0045M 98105-0045M 98105-0095M 98105-0095M 98105-0260M 98105-0300M 98105-0300M 98105-0300M 98105-0300M 98105-0300M 98105-0300M 98105-0300M 98105-0300M	$\begin{array}{c} 69\\ 69\\ 71\\ 85\\ 85\\ 57\\ 31\\ 81\\ 73\\ 73\\ 9\\ 11\\ 9\\ 125\\ 127\\ 127\\ 27\\ 27\\ 27\\ 27\\ 27\\ 27\\ 27\\ 27\\ 27\\ $						



NISSAN MOTOR CO., LTD. Tokyo, Japan