PARTS CATALOG NISSAN OUTBOARD

スペシャルツール SPECIALTOOL

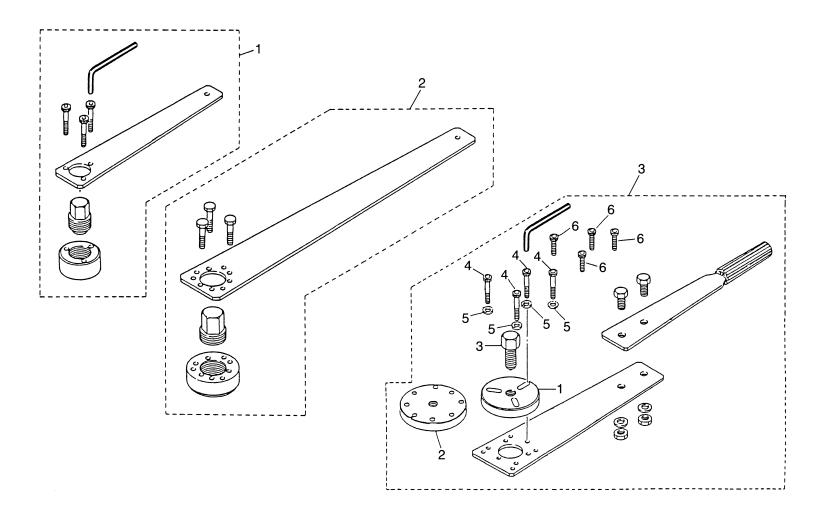
OB NO.002N21033-3 NOV. 2004 Copyright © 2006 Nissan Marine Co. Ltd. All rights reserved. No part of this manual may be reproduced or transmitted in any form or by any means without the express written permission of Nissan Marine Co., Ltd.

Nissan Marine Co., Ltd. makes no warranty, express or implied, regarding the use of this data. Nissan Marine Co., Ltd. assumes no responsibility for errors or omissions nor assumes any liability for damages resulting from the use of the information contained herein. In some cases a part design may have changed since this manual was published or may not apply to your particular engine model, or a service/parts bulletin may have been issued containing important information pertaining to this model and/or a particular part. Some parts may be serial number and/or model number specific. You are strongly advised to contact your local dealer to ensure the accuracy of the data contained in this manual and to ensure the data contained in this manual applies to your particular model and serial number.

目 次 CONTENTS

Fig. 1-A	フライホイルブーラアッシ FLYWHEEL PULLER ASS'Y	1
Fig. 2-A	ビ [°] ストンピン・ビ [°] ストンリンク・ビ [°] ストンスライダ・クランクシャフトホルダ [・] ツール PISTON PIN・PISTON RING・PISTON SLIDER・CRANKSHAFT HOLDER TOOLS	3
Fig. 3-A	ベベルギヤ B ナットレンチ & ソケット WRENCH & SOCKET FOR BEVEL GEAR "B" NUT	5
Fig. 4-A	ニート [*] ルローラヘ [*] アリンク [*] フ [°] ーラキット NEEDLE ROLLER BEARING PULLER KIT	7
Fig. 5–A	ベベルギヤベアリングプ-ラキット BEVEL GEAR BEARING PULLER ASS'Y	13
Fig. 6-A	バックラッシュメシ゛ャリンク゛ ツール BACKLASH MEASURING TOOL KIT	15
Fig. 7–A	マウントラハ・ーフ [°] ーラキット MOUNT RUBBER PULLER KIT	21
Fig. 8-A	スプリングビン ・ クラッチビンスナップ ツール SPRING PIN ・ CLUTCH PIN SNAP TOOLS	23
Fig. 9-A	T L D I スペシャルツール T L D I SPECIAL TOOLS	25
Fig. 10-A	その他 OTHERS	27

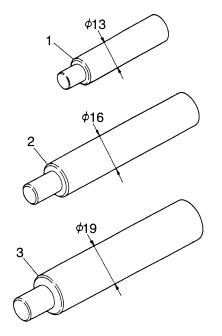
フライホイルプーラアッシ Fig. 1-A FLYWHEEL PULLER ASS'Y

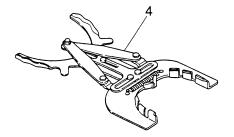


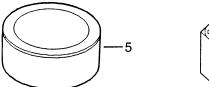
- 1 -

								個	数				Q'	ty					
見出番号	部品番号	部品名	М	М	М	М	М	М	М	М	М		MD		F	F	F	F	備考
元山田方			2.5	4	6	9.9		40	40		90	120		70	4	8		25	C. HIT
			A2	C C	B	D2		С	D2	С	А	A2	В	В	A2	A2	B2	A	
Ref. No.	Part No.	Description	↓ 3.5	↓ 5	↓ 9.8	↓ 18	30		• 50	70		• 140	• 50	• 90	↓ 6	9.8	↓ 10	30	Remarks
Rel. No.	Fart NO.	Description	B2	B	9.0 B	E2	A4		D2	C		A2	B	B	A2	A2		A	i i i i i i i i i i i i i i i i i i i
		フライホイルフ゜ーラアッシ											_						
1-A-1	3V1-72211-0		1													1			or 309-72214-0 (M2.5/3.5 Only)
		フライホイルフ゜ーラアッシ																	
<u>1-A-2</u>	369-72211-0	Flywheel Puller Ass'y		1	1	1	1	1							1		1		Old Part No. 336-72214-1
		フライホイルフーラキット								1	4	1	1	1				1	
<u>1-A-3</u>	3C7-72211-1	Flywheel Puller Kit フライホイルプーラプレート						-	1		1		-	1					
1-4-3-1	387-72783-0	Flywheel Puller Plate							1	1	1		1	1					
	<u>3D7 72703 0</u>	フライホイルフ゜ーラフ゜レート							· ·	·							1		
1-A-3-2	3C7-72783-0	* Flywheel Puller Plate										1							
		フライホイルプーラボルト																	
1-A-3-3	<u>3B7-72784-0</u>	* Flywheel Puller Bolt							1	1	1	1	1	1					
1 4 2 4	007 70705 0	ホールト、8-40							3	3	3	4	3	3					
<u> </u>	<u>3B7-72785-0</u>	* Bolt, 8-40 ワッシャ	-						3	<u> </u>	<u> </u>	4	3	3					
1-A-3-5	940191-0800								3	3	3	4	3	3					
	0.10101 0000	ホ [*] ルト、8-25																	
1-A-3-6	<u>3B7-72786-0</u>	* Bolt, 8-25							3	3	3	4	3	3					
															<u> </u>				
			+																
				ļ								ļ				ļ	ļ	L	
			1																
				<u> </u>															
	I				I	L	L	I	L		L	L			1	1	I	I	l

ピストンピン・ピストンリング・ピストンスライダ・クランクシャフトホルダツール Fig. 2-A PISTON PIN・PISTON RING・PISTON SLIDER・CRANKSHAFT HOLDER TOOLS

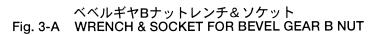


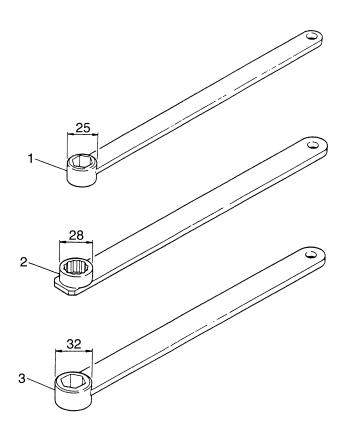


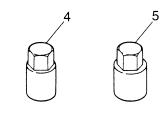


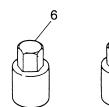


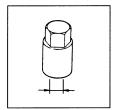
								個	数				Q	tv					
見出番号	部品番号	部品名	M 2.5		M 6	M 9.9	M 25	M 40	M 40			120	MD 40	MD 70	4	F 8	F 9.9		備考
Ref. No.	Part No.	Description	A2 ↓ 3.5 B2	C ↓ 5 B	B ↓ 9.8 B	D2 ↓ 18 E2	C3 30 A4	С	D2 50 D2	C • 70 C	A	A2 • 140 A2	B • 50 B	B • 90 B	A2 ↓ 6 A2	• 9.8		•	Remarks
2-4-1	332-72215-0	ヒ ストンビンツール Piston Pin Tool		1	1	1													
<u>2-A-1</u>		ヒ。ストンヒ。ンツール	1				1	1	1				1						
<u>2-A-2</u>	345-72215-0	Piston Pin Tool ヒストンピンツール	+										1						
2-A-3	353-72215-0	Piston Pin Tool ピストンリングッール								1	1	1		1					
2-A-4	353-72249-0	<u>Piston Ring Tool</u> ピストンスライダ		1	1	1	1	1	1	1	1	1	1	1	1	1	1	1	
2-A-5	<u>3H6-72871-0</u>	Piston Slider L°ストンスライダ													1		1	1	
	3V1-72871-0	Piston Slider クランクシャフトホルダ														1			
6	3T5-72815-0	<u>Crankshaft Holder</u> クランクシャフトホルダ											1	1					
	3V1-72815-0	Crankshaft Holder クランクシャフトホルダ														1			
	3∨9-72815-0	Crankshaft Holder	_														1		
	3R0-72815-0	クランクシャフトホルタ゛ Crankshaft Holder																1	





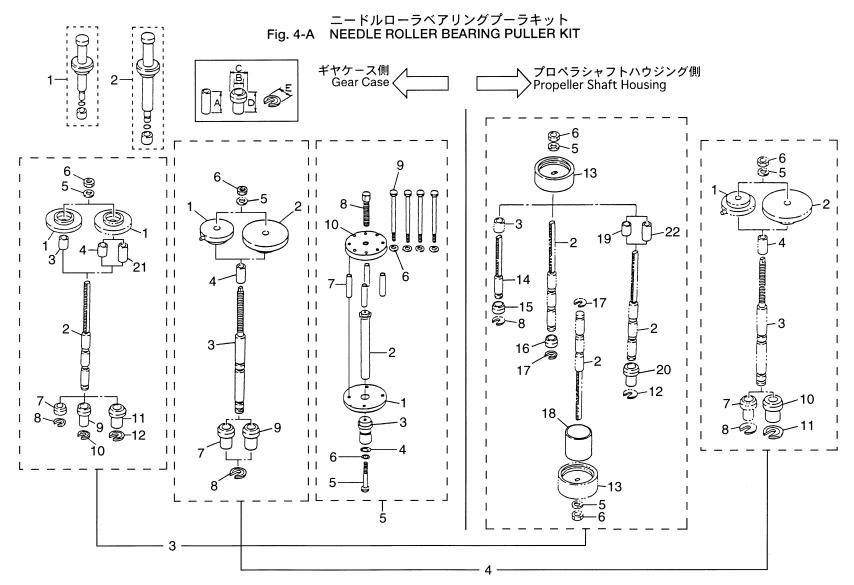




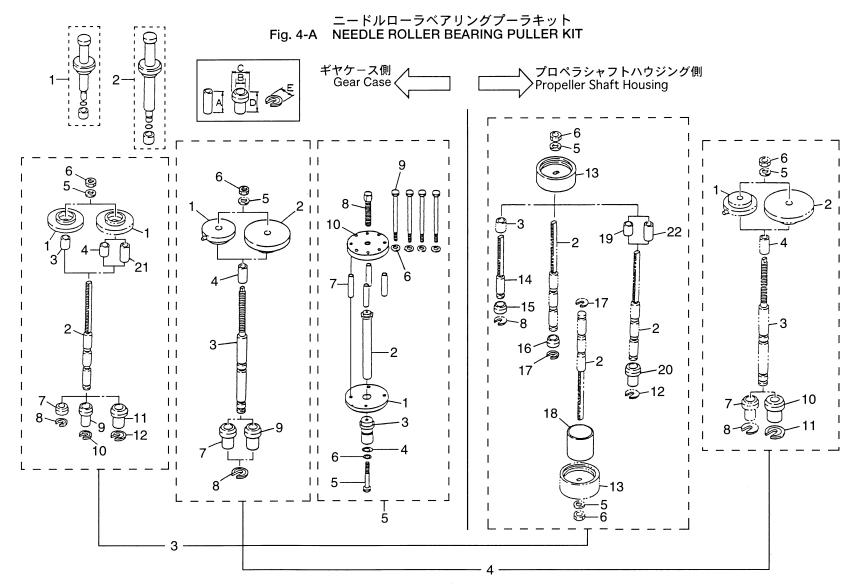


スプライン内径 Spline inner diameter

	[]	· · · · · · · · · · · · · · · · · · ·	T	 			個	数				Q'	ty					
見出番号	部品番号	部品名	M 2.5 A2	M 6	M 9.9 D2	M 25 C3	M 40 C	M 40 D2	M 60	M 90 A	120	MD 40		4	F 8	F 9.9	F 25	· 備 考
Ref. No.	Part No.	Description	A2 ↓ 3.5 B2	B ↓ 9.8 B	↓	• 30		50 D2	C • 70 C	А	A2 • 140 A2	B • 50 B	в • 90 В	A2 ↓ 6 A2	• 9.8	B2 ↓ 18 B2	30	Remarks
3-A-1	346-72231-0	ヘ*ヘ*ルキ*ヤナットレンチ Bevel Gear Nut Wrench			1	1	1	1				1				1	1	
3-A-2	353-72231-0	へ゛へ゛ルキ゛ヤナットレンチ Bevel Gear Nut Wrench						☆ (1)				☆ (1)						☆MW 50 Type Only
3-A-3	3B7-72231-0	へ゛ベルギヤナットレンチ Bevel Gear Nut Wrench							1	1	1		1					
3-A-4	350-72232-0	ベベルギヤナットソケット Bevel Gear Nut Socket			1											1		L=11
3-A-5	346-72232-0	へ`ベルキ`ヤナットソケット Bevel Gear Nut Socket				1											1	L=14
3-A-6	345-72232-0	ベベルギヤナットソケット Bevel Gear Nut Socket					1	1				1						L=15
3-A-7	3B7-72232-0	ベベルギヤナットソケット Bevel Gear Nut Socket							1	1	1		1					L=18

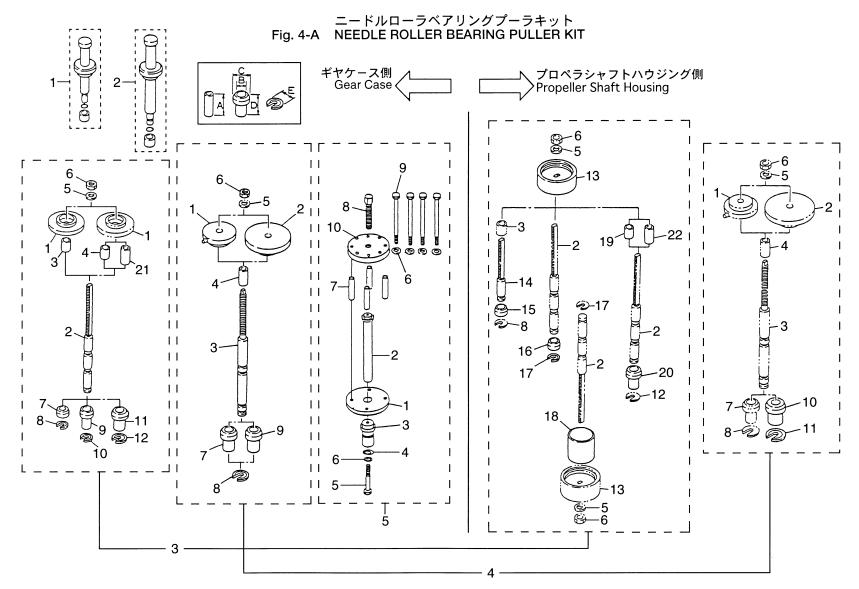


		Г						固	数				Q'	ty					
見出番号	部品番号	部品名	М	М	М	М	М	M	М	М	М		MD		F	F	F	F	1
元山田与			2.5	4	6	9.9	25	40			90	120	40	70	4			25	
			A2	Ċ	В	D2	C3	С	D2	С	A	A2		В	A2	A2	B2	А	
Ref. No.	DUIN	Description		ļ	Ļ		•		•			•	•	•	Ļ	•		•	Remarks
Ret. No.	Part No.	Description	3.5 B2	5 B	9.8 B	18 E2	30 A4		50 D2			140 A2	50 B	90 B	6 A2		18 B2		Remarks
		ニート・ルヘ・アリンク・フ。レスキット		D			74		02	<u> </u>		<u> 72</u>	D		72	72	02	~	
4-A-1	369-72900-0			1											1				Old Part No. 369-72256-0
	000 12000 0	ニート・ルヘ・アリンク・フ・レスキット																	
4-A-2	3B2-72900-0	Needle Bearing Press Kit			1											1			Old Part No. 3B2-72256-0
		ニート゛ルヘ゛アリンク゛フ゜ーラキット																	
4-A-3	3C8-72700-0	Needle Bearing Puller Kit	ļ			1	1	1	1	ļ			1				1	1	
		ニート・ルヘ・アリンク・ファーラフランシ																	
4-A-3-1	<u>3C8-72701-0</u>	* Needle Bearing Puller Flange ニートルヘ アリンク プーラシャフト				1	1	1	1										
1-0-3-2	246-72702-0	* Needle Bearing Puller Shaft				1	1	1	1								1	1	
4732	340 12102 0	ニート・ルヘアリング・フーラストッハ																	▶
4-A-3-3	350-72704-0	* Needle Bearing Puller Stopper				1											1		A=24 for mounting
		ニート・ルヘ・アリンク・フ゜ーラストッハ゜																	取付用
4-A-3-4	346-72704-0	* Needle Bearing Puller Stopper					1	1										1	A=61 for mounting
		ワッシャ、13-21-2.5																	
	346-72707-0	* Washer, 13-21-2.5			ļ	1	1	1	1				1				1	1	
4-4-2-6	246 70706 0	ナット、12P-1.25 * Nut, 12P-1.25				1	1	1	1				1				1	1	
4-A-3-0	340-72700-0	ニート・ルヘ・アリンク・フ゜ーラカ・イト・						<u> </u>	<u>'</u>								'	-	
4-A-3-7	350-72705-0	* Needle Bearing Puller Guide				1											1		B=16, C=24, D=15
	000 12100 0	ニート゛ルヘ゛アリンク゛フ゜ーラリテーナ																	
4-A-3-8	350-72703-0	* Needle Bearing Puller Retainer				1											1		E=23.5
		ニート゛ルヘ゛アリンク゛フ゜ーラカ゛イト゛																	
<u>4-A-3-9</u>	346-72705-0	* Needle Bearing Puller Guide					1											1	B=17.5, C=27, D=43.5
4 4 0 10	0.40 70700 0	ニート・ルヘ・アリンク・フ゜ーラリテーナ					4											1	E=26.5
4-A-3-10	346-72703-0	* Needle Bearing Puller Retainer ニートルヘアリンクアーラカイト								-								1	E-20.3
4-A-3-11	345-72705-0	* Needle Bearing Puller Guide						1	1				1						B=17.5, C=30, D=43.5
		ニート・ルヘ・アリンク・フ・ーラリテーナ						<u> </u>	·										
4-A-3-12	345-72703-0	* Needle Bearing Puller Retainer						1	1				1						E=29.5
		ニート゛ルヘ゛アリンク゛フ゜ーラフランシ゛																	
	346-72701-5	* Needle Bearing Puller Flange				1	1	1	1				1				1	1	L



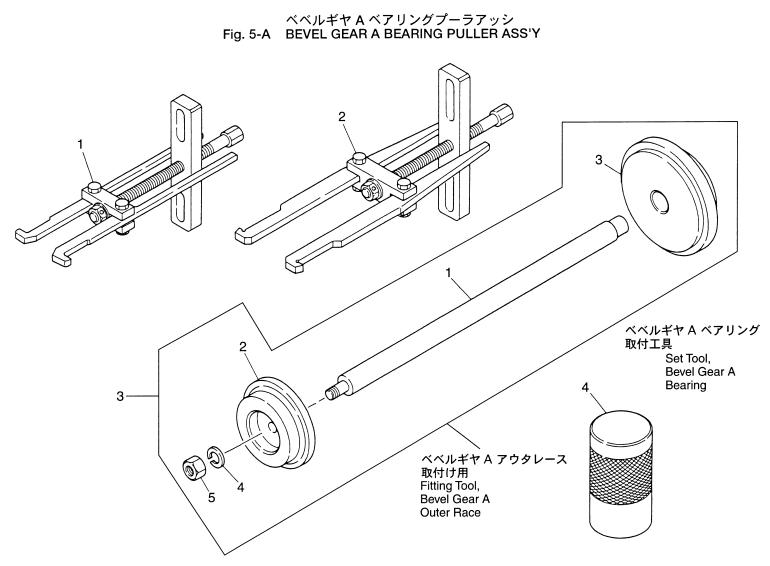
— 9 —

			T					個	数				Q'	ty					
見出番号	部品番号	部品名	M	M	M	M	М	M	-	М	M	М	MD	MD	F	F	F	F	備考
兄山留方	即四田之		2.5	4	6	9.9	25	40	40	60	90	120		70	4	8	9.9	25	1佣 万
			A2	C	В	D2	C3	C	D2	С	A	A2	В	В	A2	A2	B2	Α	
			↓	↓	1	I I	•		•	•		•	•	•	Ļ	•	Ļ	•	
Ref. No.	Part No.	Description	3.5		9.8	18	30		50			140	50	90	6			30	Remarks
			B2	В	В	E2	A4		D2	С		A2	В	В	A2	A2	B2	Α	
		ニート・ルヘ・アリンク・フ゜ーラシャフト																	
<u>4-A-3-14</u>	350-72702-5	* Needle Bearing Puller Shaft		ļ	 	1		ļ	ļ								1		
4 4 9 45		ニート・ルヘ・アリンク・フ゜ーラカ・イト・																	取付用 for mounting
4-A-3-15	350-72705-5	* Needle Bearing Puller Guide ニートルヘアリンクアーラガイト	+			1													B=17, C=24, D=15
4 4 2 10	040 70705 5						1											4	取付用 for mounting
4-A-3-10	346-72705-5	* Needle Bearing Puller Guide ニートルヘアリングブーラリテーナ	-															1	B=18, C=25, D=15
4-4-3-17	246-72702-5	* Needle Bearing Puller Retainer					1											1	E=24.5
4 4 3 17	340-72703-5	ニート・ルヘアリングプーラスヘーサ																	<u> し-24.5</u> 取外し用
4-4-3-18	346-72708-0	* Needle Bearing Puller Spacer					1											1	for dis mounting
	340 72700 0	ニート・ルヘ・アリンク・フ・ーラストッハ	-				·····												取付用
4-A-3-19	345-72704-5	* Needle Bearing Puller Stopper						1											A=53 for mounting
		ニート゛ルヘ゛アリンク゛フ゜ーラカ゛イト゛	1																
4-A-3-20	345-72705-5	* Needle Bearing Puller Guide						1	1				1						B=18, C=30, D=43.5
		ニート゛ルヘ゛アリンク゛フ゜ーラストッハ゜	1																
4-A-3-21	3C8-72704-0	* Needle Bearing Puller Stopper							1				1						A=63
		ニート゛ルヘ゛アリンク゛フ゜ーラストッハ゜																	
4-A-3-22	3C8-72704-5	* Needle Bearing Puller Stopper							1				1						A=56
		ニート゛ルヘ゛アリンク゛フ゜ーラキット							☆				☆						☆MW 50 Type Only
4-A-4	3B7-72700-0								(1)	1	1	1	(1)	1					
		ニート゛ルヘ゛アリンク゛フ゜ーラフランシ゛							☆				☆						☆MW 50 Type Only
<u>4-A-4-1</u>	353-72701-0	* Needle Bearing Puller Flange							(1)				(1)						
	007 70701 0	ニート・ルヘ・アリンク・フ゜ーラフランシ・												4					
<u>4-A-4-2</u>	3B7-72701-0	* Needle Bearing Puller Flange ニードルベアリングプーラシャフト	+		1				1	<u> </u>	1	1	~	1					ANNA EQ Tura Only
1-0-1-2	207-70700	ートルヘアリングノーフンヤント * Needle Bearing Puller Shaft							☆ (1)	1		1	☆ (1)	1					☆MW 50 Type Only
4-A-4-3	301-12102-0	= Needle Bearing Puller Shaft $=-h^{i}h^{j}r^{j}y^{j}$	+		<u> </u>					<u> '</u>			(1) ☆						☆MW 50 Type Only
4-4-4-1	353-72704-0	* Needle Bearing Puller Stopper							(1)	1		1	м (1)	1					A=35
<u> </u>	333 12104-0	$\overline{7}$	+	<u> </u>					☆	+-			☆					-	☆MW 50 Type Only
4-A-4-5	346-72707-0	* Washer, 13-21-2.5							(1)	1		1	(1)	1					
	0,0,2,070	ナット、12P-1.5	1		1				☆	† ·		•	☆	<u> </u>					☆MW 50 Type Only
4-A-4-6	387-72735-0	* Nut, 12P-1.5							(1)	1	1	1	(1)	1					

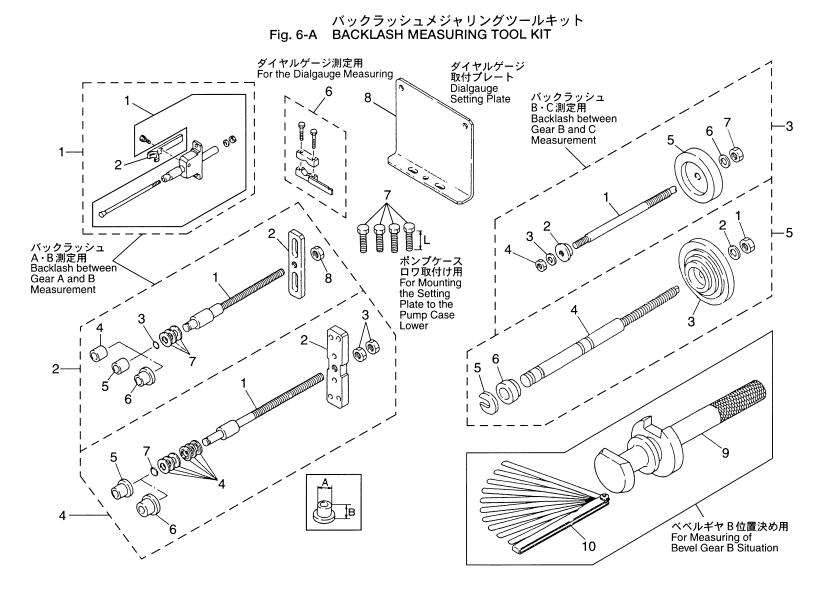


- 11 --

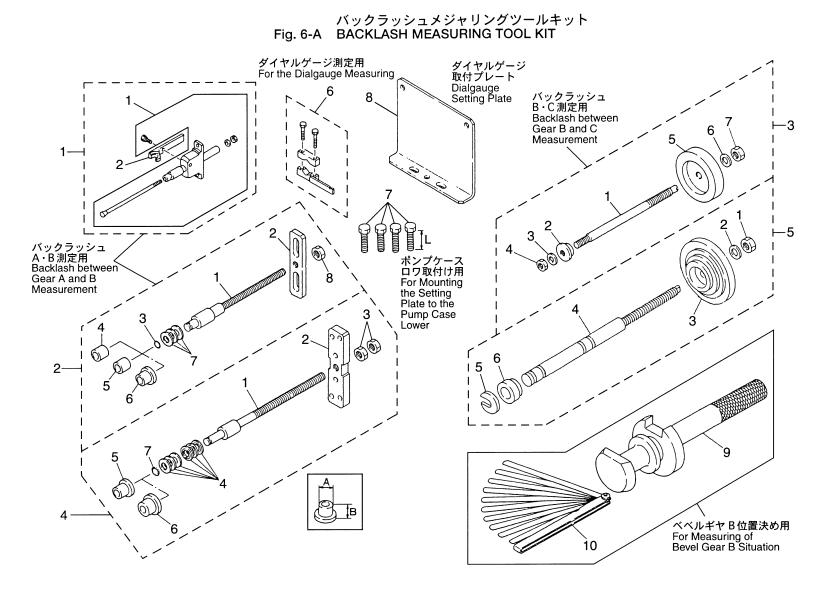
		ſ	Τ					個	数				Q'	ty					
見出番号	部品番号	部品名	M	Μ	М	М	М	М	М		М		MD		F	F	F	F	備考
元山田与	아마표ク		2.5		6	9.9	25	40	40				40	70	4			25	
			A2	C	В	D2	C3	C		С	A	A2	В	В	A2		B2	A	
				ļļ	↓ ↓	Ļ	•		·	•		•	•	•	ļ	•		•	
Ref. No.	Part No.	Description	3.5 B2	5	9.8	18 E2	30		50			140 A2	50 B	90 B	6	9.8	18 B2	30	Remarks
		ニート゛ルヘ゛アリンク゛フ゜ーラカ゛イト゛	B2	В	В	EŻ	A4		D2 ☆	C		AZ	t t t t t t t t t t t t t t t t t t t	В	AZ	AZ	BZ	A	☆MW 50 Type Only
4-0-4-7	252-70705-0	* Needle Bearing Puller Guide							ド (1)				ж (1)						B=20, C=33, D=48
<u>4-A-4-1</u>	353-72705-0	ニートルへアリングブーラリテーナ							☆				*						☆MW 50 Type Only
4-4-4-8	353-72703-0	* Needle Bearing Puller Retainer							(1)	1	1		$(\hat{1})$						E=33
	303 12103 0	ニートルヘアリンクラーラカイト			1				<u>``</u>	<u> </u>	· ·		<u></u>						
4-A-4-9	3B7-72705-0	* Needle Bearing Puller Guide									1								B=20, C=33.3, D=50
		ニート゛ルヘ゛アリンク゛フ゜ーラカ゛イト゛			1														
4-A-4-10	3B7-72710-0	* Needle Bearing Puller Guide									1	1		1					B=20, C=40, D=48
		ニート゛ルヘ゛アリンク゛フ゜ーラリテーナ																	
<u>4-A-4-11</u>	<u>3B7-72709-0</u>	* Needle Bearing Puller Retainer									1	1		1					E=39.5
4 4 5		ニート・ルヘ・アリンク・フ・レスキット												4					
4-A-5	3C7-72900-1	Needle Bearing Press Kit ヘ`アリンク`アウタプレスカ`イト`																	
1-0-5-1	207-72765-0	* Bearing Outer Press Guide										1		1					
4 4 3 1	307-72703-0	ニート・ルヘアリンク・フ・レスロット			<u> </u>				<u> </u>										
4-A-5-2	307-72767-0	* Needle Bearing Press Rod										1		1					
	007 72707 0	ニート゛ルヘ゛アリンク゛フ゜レス			1														
4-A-5-3	3C7-72770-0	* Needle Bearing Press										1		1					
		O リンク、4.25-19.5																	
	<u>3B2-62415-0</u>	* O-Ring, 4.25-19.5			L							1		1					
		ボルト、8−80																	
4-A-5-5	916194-0880											1		1					
4 4 5 6	040101 0000	ワッシャ サ Weeker										5		5					
4-A-5-0	940191-0800	ニート・ルヘ・アリンク・フ・レスカラー												<u> </u>					
4-A-5-7	3C7-72768-0											4		4					
_ + // 0 /	007 72700 0	ニート・ルヘ・アリンク・フ・レスホ・ルト			<u>+</u>							<u> </u>							
4-A-5-8	3C7-72766-0											1		1					
		ホ [*] ルト、8-110																	
4-A-5-9	<u>3C7-72773-0</u>	Bolt, 8-110										4		4					
		ニート゛ルヘ゛アリンク゛フ゜レスフランシ゛																	
<u>4-A-5-10</u>	3C7-72901-0	Needle Bearing Press Flange										1		1					or 3C7-72783-0



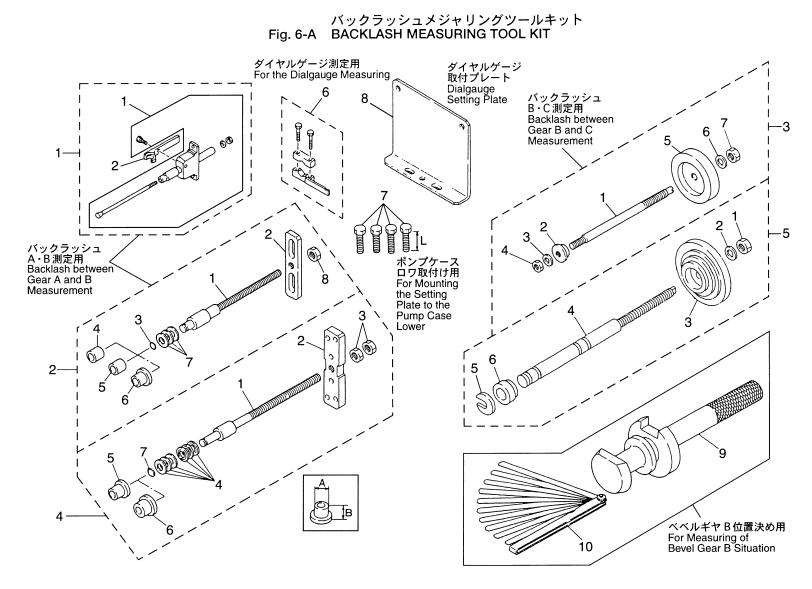
								個	数				Q													
見出番号	部品番号	部品名	М	M	М	M	М	М	М	М	М				F	F	F	F	備考							
光山田ウ			2.5		6	9.9	25	40			90				4	8		25								
			A2	C C	B	D2	C3	C	D2	С	A	A2		В	A2	A2	B2	A								
				I			•		•	•		•	•	•		•	↓	•								
Ref. No.	Part No.	Description	3.5		9.8		30		50	70		140		90	6	9.8	18	30	Remarks							
		へ゛へ゛ルキ゛ヤヘ゛アリンク゛フ゜ーラアッシ	B2	В	В	EŻ	A4		D2	С		A2	В	В	A2	AZ	B2	Α								
5-A-1	3A3-72755-0					1	1	1	1				1				1	1	Old Part No. 345-72224-1							
<u> </u>	<u>3A3-72735-0</u>	へ、へ、ルキ、ヤヘ、アリングフ ーラアッシ	<u> </u>				-	-	☆				- ☆					-	\Rightarrow MW 50 Type Only							
5-A-2	3B7-72755-0								(1)	1	1	1	$(\hat{1})$	1					Old Part No. 3B7-72224-0							
	007 72700 0	ヘ [*] アリンク [*] アウタフ [*] レスキット							<u> </u>				<u> </u>	•												
5-A-3	3B7-72739-0						1	1	1	1	1	1	1	1				1								
		ヘ [*] アリング [*] アウタフ [°] レスロット [*]																								
5-A-3-1	3B7-72731-0	* Bearing Outer Press Rod					1	1	1	1	1	1	1	1												
		ヘ゛アリンク゛アウタフ゜レスフ゜レート																								
<u>5-A-3-2</u>	346-72732-0	* Bearing Outer Press Plate					1											1	φ 51							
		ヘ゛アリンク゛アウタフ゜レスフ゜レート																								
	353-72732-0	* Bearing Outer Press Plate						1	1				1						φ 61.5							
		へ [*] アリンク [*] アウタフ [*] レスフ [*] レート																	1.04							
	<u>3B7-72732-0</u>	* Bearing Outer Press Plate ヘ*アリンク*アウタフ*レスカ*イト*	┟──┤																φ 84							
5-4-2-2	246-70702-0	* Bearing Outer Press Guide					1	1	1				1					1	φ 90							
<u>JA33</u>	340-12133-0	* Dearing Outer Press Guide へアリングアウタブレスカイト					1	<u> </u>	-				-						φ 90							
	387-72733-0	* Bearing Outer Press Guide								1	1	1		1					φ 110							
	007 72700 0	スプリング ワッシャ								-	<u> </u>	-		•					φ 110							
5-A-3-4	941392-1000	* Spring Washer					1	1	1	1	1	1	1	1				1								
		ナット															1									
5-A-3-5	930191-1000	* Nut					1	1	1	1	1	1	1	1				1								
5-A-4	346-72719-0	Bevel Gear Bearing Install Tool					1											1	φ 32							
	3C8-72719-0			L				1	1				1						φ 42							
	000 70710 0													4					1 50							
	38/-/2/19-0	Bevei Gear Bearing Install Tool	\mid											1					φ σο							
					-																					
5-A-3-5 5-A-4	930191-1000 346-72719-0 3C8-72719-0 3B7-72719-0	* Nut ^ ^ ルキ ヤ^ アリングインストールツール Bevel Gear Bearing Install Tool ^ ^ ルキ ヤ^ アリングインストールツール Bevel Gear Bearing Install Tool ^ ^ ルキ ヤヘ アリングインストールツール					1	1	1	1	1	1	1	1				1	φ 32 φ 42 φ 56							



			Τ					個	数				Q'	ty			-		
見出番号	部品番号	部品名	М	М	М	М	М	M	M	M	M	M	MD	MD	F	F	F	F	│ │
兄山田方	即四番万		2.5	4	6	9.9	25	40			90		40	70	4	8	9.9	25	川川方
			A2	C	В	D2	C3	C	D2	C	A	A2	В	В	A2	A2	B2	A	
			1	↓	↓	↓	•		•	•		•	•	•	Ļ	•	↓	•	
Ref. No.	Part No.	Description	3.5	5	9.8	18	30		50			140		90	6	9.8		30	Remarks
			B2	В	В	E2	A4		D2	С		A2	В	В	A2	A2	B2	A	
-		ハックラッシュメシャリングツールキット																	
<u>6-A-1</u>	369-72740-0		 												1	1			
0 4 1 1	000 70700 0	ハックラッシュメシャリンク・ツールアッシ																	
<u>6-A-1-1</u>	369-72730-0	* Backlash Measuring Tool Ass'y メン・ャリンク・ツールセットピース			1										1	1			
6-0-1-0	000 70707 0			1											1				
	369-12121-0	* Measuring Tool Set Piece メン・ヤリンク・ツールセットピース	─																
	382-72727-0	* Measuring Tool Set Piece			1											1			
	302 12121 0	ハックラッシュメシャリング ツールキット														<u> </u>			
6-A-2	3C8-72234-0					1	1	1	1				1				1	1	
	000 / 220 1 0	ハックラッシュメシャリンク、ツールシャフト	1						<u> </u>										
6-A-2-1	345-72723-0	* Backlash Measuring Tool Shaft				1	1	1	1				1				1	1	
		ハックラッシュメシャリングツールフピレート						1											
6-A-2-2	3A3-72724-0	* Backlash Measuring Tool Plate				1	1	1	1				1				1	1	Old Part No. 3A3-72713-0
		O リンク、2-9																	
<u>6-A-2-3</u>	332-60002-0	* O-Ring, 2-9		ļ		1	1	1	1				1				1	1	
		メシ゛ャリンク゛ツールセットヒ゜ース																	
<u>6-A-2-4</u>	350-72245-0	* Measuring Tool Set Piece				1		ļ		ļ							1		A=16, B=18
		メシ・ャリンク・ツールセットヒース																	
6-A-2-5	346-72245-1	* Measuring Tool Set Piece	 				1											1	A=17, B=18
6 4 9 6	050 70045 1	メシャリング・ツールセットピース						1	1										A-20 B-20
0-A-2-0	353-72245-1	* Measuring Tool Set Piece コーンディスクスプリング、d=12						<u> </u>	<u> </u>										A=20, B=20
6-4-2-7	387-72734-0	* Cone disk Spring, d=12					2	3	3									2	
0 7 2 7	<u>3D7 72734 0</u>		\vdash				2	13										~	
6-A-2-8	930191-1000					2	2	2	2								2	2	
		ハックラッシュメシャリングッールキット				-		<u> </u>	☆	<u> </u>			☆				-		☆MW 50 Type Only
6-A-3	3A3-72255-0								(1)				$(\widehat{1})$						
		バックラッシュメジャリングツールシャフト							☆				☆						☆MW 50 Type Only
<u>6-A-3-1</u>	3A3-72726-0	* Backlash Measuring Tool Shaft							(1)				(1)						
		メシ・ャリンク・ツールセットヒ゜ース							☆				☆						☆MW 50 Type Only
<u>6-A-3-2</u>	3A3-72727-0	* Measuring Tool Set Piece							(1)				(1)						A=25, B=12

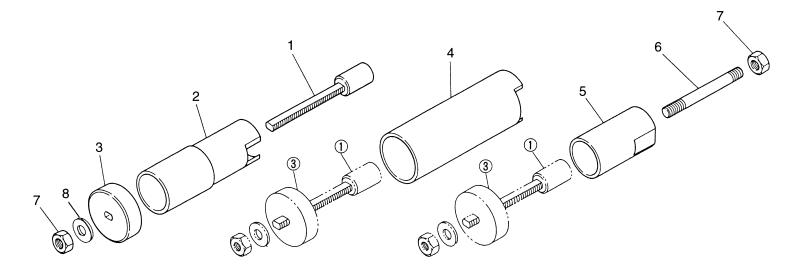


			[個	数				Q	'tv					
見出番号	部品番号	部品名	M	М	M	Μ	М	M	M	Μ	М		MD	MD	F	F	F	F	備 考
元山田与	印印世方		2.5	4	6	9.9		40			90	120	40	70	4	8	9.9		
			A2	C	В	D2	C3	C	D2	C	А	A2	В	В	A2	A2	B2	Α	
			Ļ		11	Ļ	•		•	·		•	•	•	1	•	↓	•	
Ref. No.	Part No.	Description	3.5		9.8	18	30		50	70		140		90	6	9.8			Remarks
			B2	В	В	E2	A4	ļ	D2	C		A2	В	В	A2	A2	B2	A	
6-0-2-2	040101 0000	ワッシャ サービックマー							☆ (1)				☆ (1)						☆MW 50 Type Only
0-A-3-3	940191-0800	オ Washer ナット											(1) ☆						☆MW 50 Type Only
6-4-3-4	930191-0800								м (1)				バ (1)						x www.50 Type Only
	330131 0000	ハ`ックラッシュメシ`ャリンク`ツールフ゜レート							☆				☆				+		☆MW 50 Type Only
6-A-3-5	353-72725-0	* Backlash Measuring Tool Plate							(1)				$(\hat{1})$						
	000 12120 0								☆				☆						☆MW 50 Type Only
6-A-3-6	940191-1000	* Washer							(1)				(1)						,
		ナット							☆				☆						☆MW 50 Type Only
<u>6-A-3-7</u>	930191-1000								(1)				(1)						
		ハ゛ックラッシュメシ゛ャリンク゛ツールキット							☆				☆						☆MW 50 Type Only
6-A-4	3B7-72234-0				ļ				(1)	1	1	1	(1)	1			ļ	ļ	
C A 4 1	007 70700 0	ハックラッシュメシャリンク・ツールシャフト							*				☆						☆MW 50 Type Only
<u>6-A-4-1</u>	<u>3B7-72723-0</u>	* Backlash Measuring Tool Shaft ハックラッシュメン・ャリンク・ツールフ・レート							(1) ☆	<u> </u>			(1) ☆						☆MW 50 Type Only
6-0-1-2	207_70704_0	* Backlash Measuring Tool Plate							(1)		1) X (1)						
	3D7 72724 V	ナット、12P-1.5				_			☆		-		☆						☆MW 50 Type Only
6-A-4-3	3B7-72735-0	* Nut, 12P-1.5							(2)		2		(2)						
	001 12100 0	コーンディスクスフ [°] リンク、 d=12	-						$\overrightarrow{\Delta}$		-		☆				1		☆MW 50 Type Only
6-A-4-4	3B7-72734-0	* Cone disk Spring, d=12							(4)		6		(4)						
		メシ・ャリンク・ツールセットヒース							☆				☆						☆MW 50 Type Only
6-A-4-5	3A3-72245-0	* Measuring Tool Set Piece							(1)				(1)						A=20, B=22
		メシ・ャリンク・ツールセットヒ゜ース																	
6-A-4-6	<u>3B7-72245-0</u>	* Measuring Tool Set Piece									1								A=25, B=19
		O リング、2-9																	
<u>6-A-4-/</u>	332-60002-0	* O-Ring, 2-9							1		1		1					ļ	
6-A-5	3B7-72255-0	バックラッシュメシ゛ャリンク゛ツールキット Backlash Measuring Tool Kit												1			1		
UAJ	367-72233-0	サット、12P-1.5																	
6-A-5-1	3B7-72735-0	* Nut, 12P-1.5								2	2	2		2					
	527 72705 0	ワッシャ、13-21-2.5			 					-	-							<u> </u>	
6-A-5-2	346-72707-0	* Washer, 13-21-2.5								1	1	1		1					



	[個	数				Q	'ty					
見出番号	部品番号	部品名	М	M	M	М	М	М	M	М	М		MD		F	F	F	F	備考
元山田与			2.5		6	9.9		40			90				4	8	9.9		
			A2	C	В	D2	C3	С	D2	С	Α	A2	В	В	A2	A2	B2	A	
			ļļ	1	↓	ļļ	•		·	•		•	•	•	↓	•	Ļ	•	
Ref. No.	Part No.	Description	3.5		9.8	18	30		50	70		140		90	6	9.8		30	Remarks
			B2	В	В	E2	A4		D2	С		A2	В	В	A2	A2	B2	Α	
6-4-5-2	207 70705 0	ヾ゙ックラッシュメジャリングツールプレート ★ Backlash Measuring Tool Plate								1	1			1					or 3B7-72701-0
	387-72725-0	→ Dacklash Measuring Tool Plate ハックラッシュメシェャリングツールシャフト	+	-	+			-				'							or 3B7-72701-0
6-4-5-4	387-72726-0	* Backlash Measuring Tool Shaft								1	1	1		1					or 3B7-72702-0
	307 72720 0	メシャリングツールリテーナ	<u> </u>	1						<u>'</u>		<u> </u>							
6-A-5-5	3B7-72903-0	* Measuring Tool Retainer								1	1	1		1					or 353-72703-0
		メシャリングツールセットヒース												<u> </u>					
6-A-5-6	3B7-72727-0	* Measuring Tool Set Piece								1	1	1		1					A=30, B=18.5
		ハ ・ックラッシュメシ・ャリンク・ツールクランフ [®]																	
6-A-6	<u>3B7-72720-0</u>			1	1	1	1	1	1	1	1	1	1	1	1	1	1	1	
		ホ*ルト																	
6-A-7	910191-0625	Bolt			ļ	3	4	4									3	4	
		ホ*ルト																	
	910191-0830	Bolt ボルト	 		╂───				4				4						
	910191-0835									4	4	4		4					
	910191-0835	タ・イヤルケ・ーシ・フ・レート								4	4	4		4			<u> </u>		
6-A-8	3B7-72729-0					1	1	1	1	1	1	1	1	1			1	1	
	001 12120 0	シミングケージ	<u> </u>		<u> </u>	<u>'</u>	<u> </u>	<u> </u>	<u> </u>		<u> </u>	· · ·	<u> </u>	<u> </u>			<u> </u>		
6-A-9	346-72250-0						1											1	
		シミンク・ケーシ・																	Mark 1.6=M40C
	3C8-72250-0							1	1				1						Mark 0.6=M40D2/MD50B
		シミンク゛ケ゛ーシ゛							☆				☆						☆MW 50 Type Only
	353-72250-0	Shimming Gauge		L	 				(1)				(1)				L		
		シミングゲケージ																	
••••••••••••••••••••••••••••••••••••••	<u>3B7-72250-0</u>	Shimming Gauge	ļ		 				ļ	1	1	1		1			ļ		
6-4-10	252 70251 0						1	1	1	1	1	1	1	1					
6-A-10	353-72251-0	Thickness Gauge						+-											
			1		<u> </u>														
		•		· · · · · ·	* • • •			•							••••••	•	•		••••••••••••••••••••••••••••••••••••

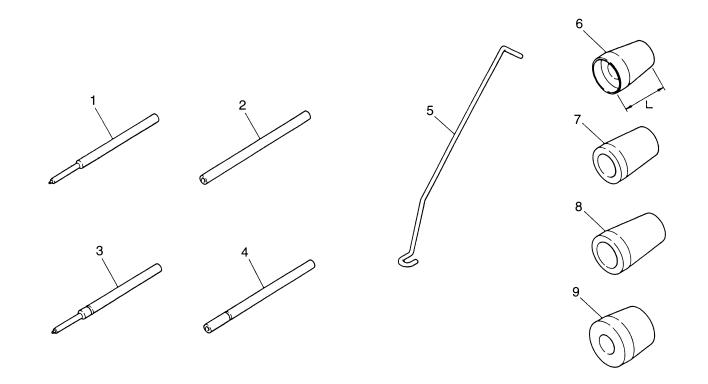




マウントラバーアッパ・ロワ取外し用 For Disassemble Mount Rubber Upper and Lower マウントラバーロワ取外し用 For Disassemble Mount Rubber Lower マウントラバーアッパ 取外し用 For Disassemble Mount Rubber Upper

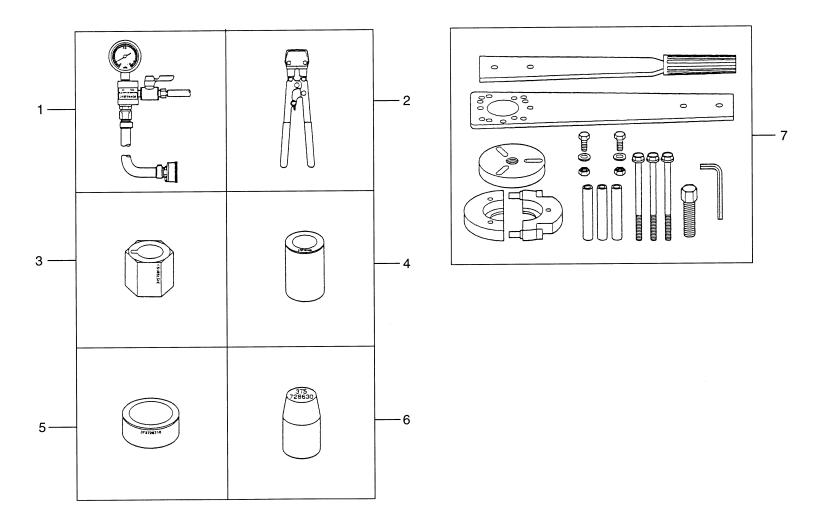
							-	固	数			Q	'ty					
見出番号	部品番号	部品名	M 2.5	M 4	M 6	M 9.9	M 25	M 40	M 40	M 60	M 120	MD 40		F 4	F 8	F 9.9	F 25	備考
			A2	c	В	D2	C3	C	D2	C	A2	В	В	A2	A2	B2	Α	
Ref. No.	Part No.	Description	↓ 3.5	↓ 5	↓ 9.8	↓ 18	30		• 50	• 70	• 140	• 50	90	↓ 6	• 9.8	↓ 18	30	Remarks
			B2	B	B	E2	A4		D2	c	A2	В	В	A2	A2	B2	Ă	
7-A	361-72760-0	マウントプーラキット Mount Puller Kit					1	1										
		マウントプーラホ゛ルト																
7-A-1	345-72763-0	* Mount Puller Bolt マウントプーラスリープ					1	-			 							
	346-72761-0	* Mount Puller Sleeve					1											
	345-72762-0	マウントフ [°] ーラフ [°] レート * Mount Puller Plate					1	1										
		マウントプーラスリーフ						-										
	345-72761-0	* Mount Puller Sleeve マウントプーラスリープ																
	345-72771-0	* Mount Puller Sleeve マウントプーラホ゛ルト						1			 							
7-A-6	345-72772-0	マリフトノーフホルト * Mount Puller Bolt						1										
7-A-7	930191-1000	ナット * Nut						2										
		ワッシャ						~										
7-A-8	940191-1000	* Washer						1			 							
																		,





	[個数 Q'ty																
見出番号	部品番号	部品名	M 2.5	M 4	M 6	M 9.9	M 25	M 40	M 40			120		70	F 4	F 8		F 25	備考
Ref. No.	Part No.	Description	A2 ↓ 3.5 B2	C ↓ 5 B	B ↓ 9.8 B	D2 ↓ 18 E2	C3 • 30 A4	С	D2 • 50 D2	C • 70 C	A	A2 ・ 140 A2	В • 50 В	B • 90 B	A2 ↓ 6 A2	A2 • 9.8 A2		• 30	Remarks
8-A-1	345-72227-0	スプリングビンツール、 φ 3 Spring Pin Tool, φ 3	★ 1	1	1	1	1	1	1	1	1	1	1		1	1	1	1	★M3.5B2 Only
8-A-2	345-72228-0	スプ [°] リング [*] ビンツール、φ3 Spring Pin Tool, φ3	★ 1	1	1	1	1	1	1	1	1	1	1		1	1	1	1	★M3.5B2 Only
8-A-3	369-72217-0	スプリング ビンツール、 φ3.5 <u>Spring Pin Tool, φ3.5</u> スプリング ビンツール、 φ3.5		1	1				1	1	1	1	1	1	1	1	1		
8-A-4	369-72218-0	スノリングと フソール、 ゆ 3.5 Spring Pin Tool, ゆ 3.5 シフトロット ショイントプーラ		1	1				1 ☆	1	1	1	1 ☆	1	1	1	1		☆MW 50 Type Only
8-A-5	353-72248-0	クラッチビンスナップツール							м (1)	1	1	1	й (1)	1					
8-A-6	350-72229-0	Clutch Pin Snap Tool クラッチヒンスナップツール				1											1		L=47
8-A-7	346-72229-0	Clutch Pin Snap Tool クラッチヒンスナップ ツール					1											1	L=50
<u>8-A-8</u>	345-72229-0	Clutch Pin Snap Tool クラッチヒ°ンスナッフ°ツール						1	1 ☆	1	1	1	1 ☆	1					L=60 ☆MW 50 Type Only
<u>8-A-9</u>	353-72229-0	Clutch Pin Snap Tool							(1)				(1)						L=40

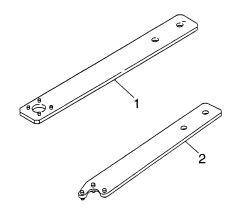
TLDI スペシャルツール Fig. 9-A TLDI SPECIAL TOOLS

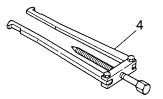


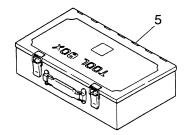
			個数 Q'ty									· · · · · · · · · · · · · · · · · · ·							
見出番号	部品番号	部品名	M 2.5 A2	M 4 C	M 6 B	M 9.9 D2	M 25 C3	M 40 C	М		M 90 A	M 120 A2	MD 40 B	MD 70 B	F 4 A2		F 9.9 B2	F 25 A	備考
Ref. No.	Part No.	Description	↓ 3.5 B2	↓ 5 B	↓ 9.8 B	L I	30 A4		• 50 D2	・ 70 C		140 A2	•	• 90 B	↓ 6 A2	• 9.8	I I	• 30 A	Remarks
9-A-1	3T5-72880-0	フ [°] レッシャケーシ [°] アッシ Pressure Gauge Ass'y											1	1					
9-A-2	3T5-72864-0	クランプペンチ Clamping Pliers											1	1					
9-A-3	3T5-72815-0	クランクシャフトホルダ Crankshaft Holder											1	1					
9-A-4	3T5-72868-0	ト・ライフ・フ [°] ーリフ [°] レス <u>Drive Pulley Press</u> ヒ [°] ストンスライダ											1	1					
9-A-5	3T5-72871-0	C パレスフィッ Piston Slider の リングセットツール											1	1					
9-A-6	3T5-72863-0	O-Ring Installer ト ライフ・フ・ーリフ・ーラアッシ											1	1					
9-A-7	3T5-72890-0	Drive Pulley Puller Ass'y											1	1					
· · · · · · · · · · · · · · · · · · ·																			
					-														
					-														

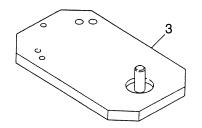
その他 Fig. 10-A OTHERS

— 27 —









· · · · · · · · · · · · · · · · · · ·			個数 Q'ty													l			
見出番号	部品番号	部品名	M 2.5	M 4	M 6	M 9.9	M 25 C3	M 40	M 40	M 60	90	120	MD 40	MD 70	4	F 8	F 9.9	F 25	備考
Ref. No.	Part No.	Description	A2 ↓ 3.5 B2	C ↓ 5 B	B ↓ 9.8 B	D2 ↓ 18 E2	30 A4	С	D2 • 50 D2	C • 70 C	A	A2 • 140 A2	B • 50 B	В • 90 В	A2 ↓ 6 A2	• 9.8	B2 ↓ 18 B2	30	Remarks
10-A-1	3B7-72792-0	チルトロット カイト レンチ Tilt Rod Guide Wrench								1	1	1		1					
10-A-2	3C8-72791-0	チルトロット・カイト・レンチ Tilt Rod Guide Wrench								1	1	1		1					
10-A-3	353-72247-1	パワーヘッドスタント゛ Power-Head Stand								1	1	1		1					
10-A-4	3A3-72259-0	プロペラシャフトハウジングプ-ラ Propeller Shaft Housing Puller							☆ (1)	1	1	1	☆ (1)	1					☆MW 50 Type Only Old Part No. 353-72252-0
10-A-5	353-72254-0	ツールホ`ックス Tool Box		AR															
-,,,,,,,,																			
- <u>19 - 19 - 19 - 19 - 19 - 19 - 19 - 19</u>		****															-		
<u></u>																			