TOHATSU OUTBOARD MOTORS

# TPARTS LIST



# トーハツ株式会社 TOHATSU CORPORATION

OB NO. 002-21005-6

Copyright © 2006 Tohatsu Corporation. All rights reserved. No part of this manual may be reproduced or transmitted in any form or by any means without the express written permission of Tohatsu Corporation.

Tohatsu Corp. makes no warranty, express or implied, regarding the use of this data. Tohatsu Corp. assumes no responsibility for errors or omissions nor assumes any liability for damages resulting from the use of the information contained herein. In some cases a part design may have changed since this manual was published or may not apply to your particular engine model, or a service/parts bulletin may have been issued containing important information pertaining to this model and/or a particular part. Some parts may be serial number and/or model number specific. You are strongly advised to contact your local dealer to ensure the accuracy of the data contained in this manual and to ensure the data contained in this manual applies to your particular model and serial number.

#### HOW TO USE THIS PARTS LIST

- 1. This Parts List lists the component parts of the Tohatsu outboard motors.
- 2. Please keep the Parts List updated each time when receiving the Service Bulletin describing the addition, abolition and/or change of parts.
- 3. Given mark in ( \* ) to part number shows assembly or kit part.
- 4. Marks in this Parts List show:

| STD | : Standard       | G | : Gas Assist Manual Tilt Type |
|-----|------------------|---|-------------------------------|
| OPT | : Optional Parts | M | : Manual Tilt Type            |
| O/C | . Oi             | E | . Tillan Handla Tuna          |

O/S : Over size F : Tiller Handle Type
Ass'y : Assembly O : Auto Mixing Type

AR : As required P : Pleasure Type

E : Electric Starter Type PTT : Power Trim & Tilt Type

- 5. Attention to order
- 1) Please order painted parts in accordance with following. The parts that fourth figure of the parts number is "B" or "N" have painted. When you order the painted parts, please change the number of fourth figure if it is necessary.

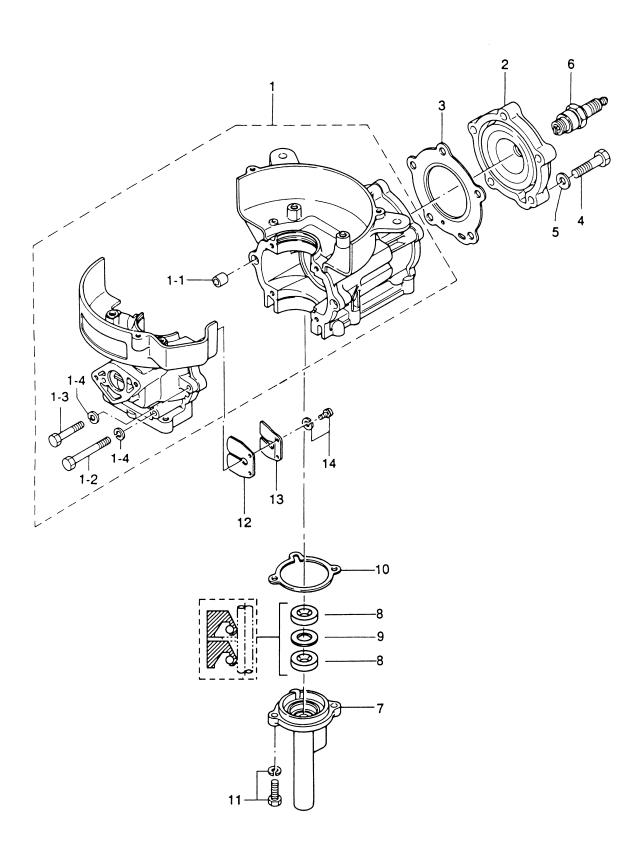
## [Example]

2) You don't care that the "UNIQUE" or the "N.A.F.N." parts written in the Remarks column.

## 目 次 CONTENTS

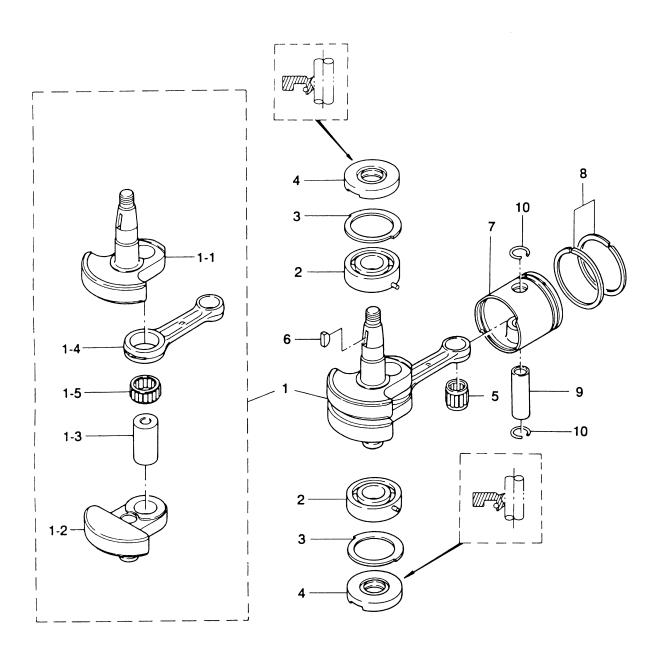
| Fig. 1  | CYLINDER · CRANK CASE ASS'Y   | 1  |
|---------|---|----|
| Fig. 2  | ピストン・クランクシャフト<br>PISTON・CRANK SHAFT   | 3  |
| Fig. 3  | キャブレタ<br>CARBURETOR   | 5  |
| Fig. 4  | マグネト<br>MAGNETO   | 9  |
| Fig. 5  | ハンドル・スロットル<br>HANDLE・THROTTLE   | 11 |
| Fig. 6  | リコイルスタータ・スタータロック<br>RECOIL STARTER・STARTER LOCK                                   | 13 |
| Fig. 7  | ドライブシャフト・ハウジング<br>DRIVE SHAFT・HOUSING   | 15 |
| Fig. 8  | ギヤケース(ドライブシャフト)<br>GEAR CASE (DRIVE SHAFT)  | 17 |
| Fig. 9  | ギヤケース(プロペラシャフト)<br>GEAR CASE (PROPELLER SHAFT)                                    | 21 |
| Fig. 10 | シフト<br>SHIFT  |    |
| Fig. 11 | ブラケット・リバースロックアーム<br>BRACKET・REVERSE LOCK ARM                                      | 25 |
| Fig. 12 | モータカバー<br>MOTOR COVER   | 29 |
| Fig. 13 | インテグラルフュエルタンク5B・4Cモデル<br>INTEGRAL FUEL TANK 5B・4C MODEL                           | 31 |
| Fig. 14 | セパレートフュエルタンク (プラスティック) 5BS モデル<br>SEPARATE FUEL TANK (Plastic) 5BS MODEL          |    |
| Fig. 15 | オプショナルパーツ(1)アクセサリー(リモートコントロール)<br>OPTIONAL PARTS (1) ACCESSORIES (REMOTE CONTROL) | 35 |
| Fig. 16 | オプショナルパーツ(2)アクセサリー<br>OPTIONAL PARTS (2) ACCESSORIES                              | 39 |
| Fig. 17 | アッセンブリ、キット<br>ASSEMBLY. KIT   |    |

シリンダ・クランクケースアッシ Fig. 1 CYLINDER, CRANK CASE ASS'Y



| 見出番号         | 部品番号        | 部 品 名  | 但      | 数(      | Q'ty   | 備 考            |
|--------------|-------------|--|--------|---------|--------|----------------|
| Ref. No.     | Part No.    | Description  | 5<br>B | 5<br>BS | 4<br>C | Remarks        |
| 1-1          | 369B01100-2 |  | 1      | 1       | 1      |                |
| 1-1-1        | 345-01111-0 |  | 2      | 2       | 2      |                |
| 1-1-2        | 916124-0653 | ホルト<br>* Bolt  | 4      | 4       | 4      |                |
| 1-1-3        | 916124-0630 | ホ <sup>*</sup> ルト<br>* Bolt<br>スプ <sup>*</sup> リンク <sup>*</sup> ワッシャ | 2      | 2       | 2      | or 916114-0630 |
| 1-1-4        | 941322-0600 |  | 6      | 6       | 6      |                |
| 1-2          | 369B01001-1 | Cylinder Head カンスケット、シリンダーヘット  | 1      | 1       | 1      |                |
| 1-3          | 369-01005-1 | Gasket, Cylinder Head<br>ホルト   | 1      | 1       | 1      |                |
| 1-4          | 916114-0835 | Bolt<br>ワッシャ   | 5      | 5       | 5      |                |
| 1-5          | 940121-0800 | Washer<br>スパークフ <sup>®</sup> ラク                                      | 5      | 5       | 5      |                |
| 1-6          | 9701-1-1010 | Spark Plug<br>スパークプラグ (レンスタンス)                                       | 1      | 1       | 1      | NGK BP 7HS-10  |
|              | 9701-1-1014 | Spark Plug ( with Resistance) ヘット・、クランクケース                           | 1      | 1       | 1      | NGK BPR 7HS-10 |
| 1-7          | 369-01210-4 | Head, Crank Case<br>オイルシール、10.1-25-7                                 | 1      | 1       | 1      |                |
| 1-8          | 369-01215-0 | Oil seal, 10.1-25-7<br>スペーサ、19-24.8-1                                | 2      | 2       | 2      |                |
| 1-9          | 369-01217-0 | Spacer, 19-24.8-1<br>カスケット、クランクケースヘット                                | 1      | 1       | 1      |                |
| 1-10<br>1-11 | 910103-6620 | Gasket, Crank Case Head<br>ホルト<br>Bolt                               | 2      | 2       | 2      |                |
| 1-12         | 369-02111-0 | リードバルブ<br>Reed Valve   | 1      | 1       | 1      |                |
| 1-13         | 369-02113-0 | ストッパ、リート・ハルフ<br>Stopper, Reed Valve                                  | 1      | 1       | _      |                |
|              | 393-02113-0 | ストッパ、リート・ハールフ<br>Stopper, Reed Valve                                 | _      | _       | 1      |                |
| 1-14         | 921521-6410 | スクリュ<br>Screw  | 2      | 2       | 2      |                |
|              |             |  |        |         |        |                |
|              |             |  |        |         |        |                |
| -            |             |  |        |         |        |                |
|              |             |  |        |         |        |                |
|              |             |  |        |         |        |                |
|              |             |  |        |         |        |                |
|              |             |  |        |         |        |                |
|              |             |  |        |         |        |                |
|              |             |  |        |         |        |                |
|              |             |  |        |         |        |                |

ピストン・クランクシャフト Fig. 2 PISTON・CRANK SHAFT

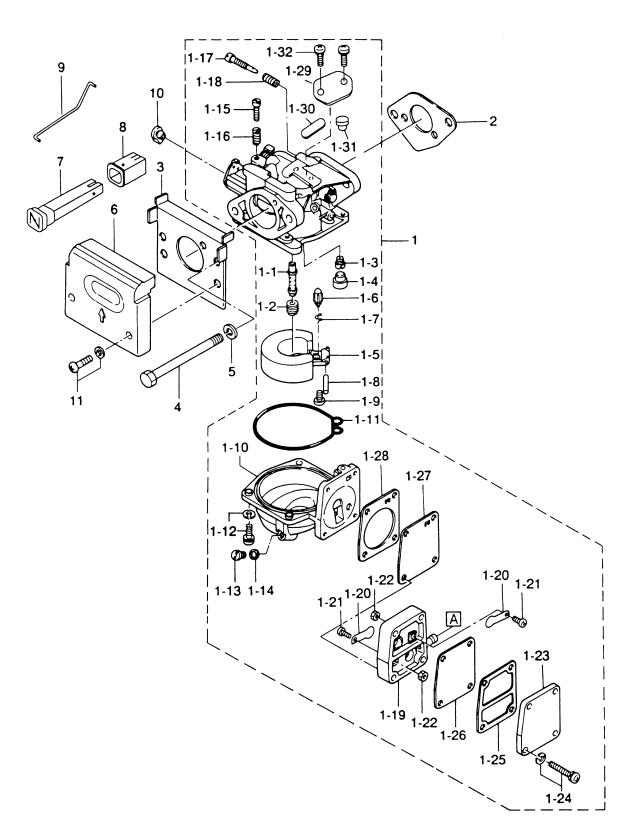


(注)クランクシャフトアッシ.....組立困難。構成部品は原則としてアッシで購入して下さい。

(REMARKS) CRANK SHAFT ASS'Y . . . . Very difficult to assemble. The component parts to be purchased as an ASS'Y basically.

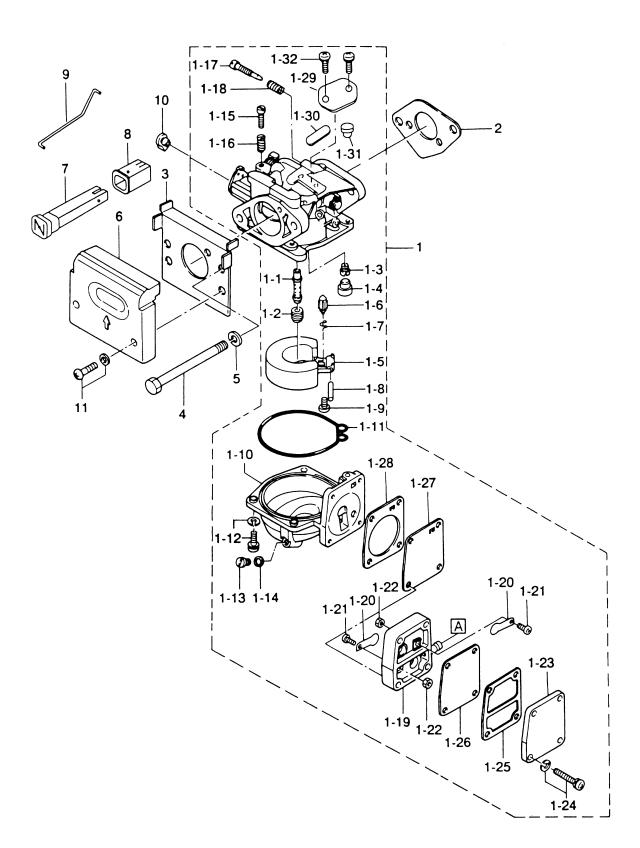
| 見出番号       | 部品番号                       | 部 品 名  | 佢      | 数 (     | Q'ty   | 備考                            |
|------------|----------------------------|--|--------|---------|--------|-------------------------------|
| Ref. No.   | Part No.                   | Description  | 5<br>B | 5<br>BS | 4<br>C | Remarks                       |
| 2-1        | 369-00030-0                | クランクシャフト<br>Crank Shaft  | 1      | 1       | 1      |                               |
| 2-1-1      | 369-00031-0                | クランクシャフト A<br>* Crank Shaft A<br>クランクシャフト D                          | 1_     | 1       | 1      |                               |
| 2-1-2      | 369-00034-0                |  | 1      | 1       | 1      |                               |
| 2-1-3      | 369-00061-0                |  | 1      | 1       | 1      |                               |
| 2-1-4      | 369-00040-0                | * Connecting Rod<br>ニードルヘアリング、20-26-12                               | 1      | 1       | 1      |                               |
| 2-1-5      | 369-00043-0                | ホ・ールヘ・アリンク・、6204   | 1      | 1       | 1      |                               |
| 2-2<br>2-3 | 369-00115-0                | Ball Bearing, 6204<br>スラストプレート、クランクシャフト<br>Thrust Plate, Crank shaft | 2      | 2       | 2      |                               |
| 2-4        | 369-00122-0                | オイルシール、20-47-8<br>Oil Seal, 20-47-8                                  | 2      | 2       | 2      |                               |
| 2-5        | 350-00042-0                | ニート・ルヘ・アリンク・、14-18-20<br>Needle Bearing, 14-18-20                    | 1      | 1       | 1      |                               |
| 2-6        | 338-00131-0                | キー、マグネト<br>Key, Magneto<br>ピストン (Std)                                | 1      | 1       | 1      |                               |
| 2-7        | 369-00001-0                | Piston (Std)<br>とったり (0.5mm O/S)                                     | 1      | 1       | 1      | オプション                         |
|            | 369-00004-0                | Piston (0.5mm O/S)<br>ピストン リング (Std)                                 | 1      | 1       | 1      | Option                        |
| 2-8        | 351-00011-0<br>351-00014-0 | Piston Ring (Std)<br>ピストン リンケ (0.5mm O/S)<br>Piston Ring (0.5mm O/S) | 2      | 2       | 2      | オプ <sup>°</sup> ション<br>Option |
| 2-9        | 369-00021-0                | ドston King (0.5mm 0/3)<br>ピストンピン<br>Piston Pin                       | 1      | 1       | 1      | Оршин                         |
| 2-10       | 350-00024-1                | クリップ、 ピストンピン<br>Clip, Piston Pin                                     | 2      | 2       | 2      |                               |
|            |                            |  |        |         |        |                               |
|            |                            |  |        |         |        |                               |
|            |                            |  |        |         |        |                               |
|            |                            |  |        |         |        |                               |
|            |                            |  |        |         |        |                               |
|            |                            |  |        |         |        |                               |
|            |                            |  |        |         |        |                               |
|            |                            |  |        |         |        |                               |
|            |                            |  | _      |         |        |                               |
|            |                            |  |        |         |        |                               |
|            |                            |  |        |         |        |                               |
|            |                            |  |        |         |        |                               |

キャブレタ Fig. 3 CARBURETOR



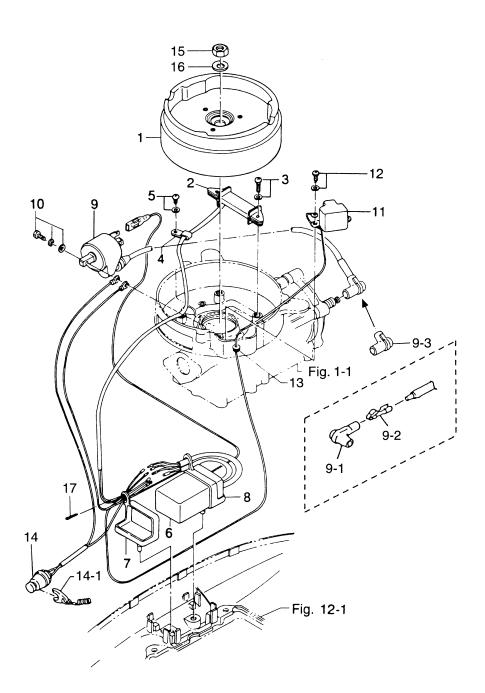
| 見出番号     | 部品番号        | 部 品 名                              | 個      | <b>数</b> ( | Q'ty   | 備考   |
|----------|-------------|------------------------------------|--------|------------|--------|--|
| Ref. No. | Part No.    | Description                        | 5<br>B | 5<br>BS    | 4<br>C | Remarks  |
| 3-1      | 369-03200-2 | キャプレタ<br>Carburetor<br>キャプレタ       | 1      | 1          |        | 78BC   |
|          | 393-03200-2 | Carburetor<br>メインノス・ル              | -      | _          | 1      | F52C   |
| 3-1-1    | 369-03252-1 | 1                                  | 1      | 1          | 1      |  |
| 3-1-2    | 369-03251-0 | 1                                  | 1      | 1          | 1      | V 100 110 110 110 110 110 110 110 110 11   |
| 3-1-3    | 393-03254-0 | * Slow Jet # 52<br>スローシェット # 55    | 1      | 1          | _      | :  |
|          | 369-03254-0 | ラバーキャップ                            |        |            | 1      |  |
| 3-1-4    | 346-03256-0 | * Rubber Cap<br>フロート               | 1      | 1          | 1_     |  |
| 3-1-5    | 369-03231-0 | * Float                            | 1      | 1          | 1      |  |
| 3-1-6    | 369-03240-0 | * Float Valve<br>วบุงว             | 1      | 1          | 1      |  |
| 3-1-7    | 344-03244-0 | 1 * * * * *                        | 1      | 1          | 1      |  |
| 3-1-8    | 346-03232-0 |                                    | 1      | 1          | 1      |  |
| 3-1-9    | 921521-0408 |                                    | 1      | 1          | 1      |  |
| 3-1-10   | 369-03221-0 | * Float Chamber O リング、フロートチャンパー    | 1      | 1          | 1      |  |
| 3-1-11   | 369-03222-0 | * O-Ring, Float Chamber スクリュ       | 1      | 1          | 1      |  |
| 3-1-12   | 922503-6412 |                                    | 4      | 4          | 4      |  |
| 3-1-13   | 369-03292-0 | I                                  | 1      | 1          | 1      |  |
| 3-1-14   | 369-03293-1 | * Gasket, Drain Screw ストップ・スクリュ    | 1      | 1          | 1      | was the same of th |
| 3-1-15   | 346-03265-0 | I ·                                | 1      | 1          | 1      |  |
| 3-1-16   | 346-03267-0 | * Spring "A"  アジャストスクリュ            | 1_     | 1_         | 1      |  |
| 3-1-17   | 3B2-03266-0 | * Adjust Screw アジャストスクリュ           | 1      | 1          | _      |  |
| -        | 356-03266-0 | * Adjust Screw スプリング B             | _      | _          | 1      |  |
| 3-1-18   | 356-03268-0 | * Spring "B"                       | 1      | 1          | 1      |  |
| 3-1-19   | 369-03304-0 | * Pump Body                        | 1      | 1          | 1      |  |
| 3-1-20   | 369-03305-0 | チェックハ・ルフ・<br>* Check Valve<br>スクリュ | 2      | 2          | 2      |  |
| 3-1-21   | 921821-0306 | * Screw                            | 2      | 2          | 2      |  |
| 3-1-22   | 930121-0300 | ナット<br>* Nut<br>ホ°ンプカハ・ー           | 2      | 2          | 2      |  |
| 3-1-23   | 369-03301-0 | * Pump Cover<br>スクリュ               | 1      | 1          | 1      |  |
| 3-1-24   | 922553-6423 |                                    | 4      | 4          | 4      |  |
| 3-1-25   | 369-03302-0 |                                    | 1      | 1          | 1      |  |
| 3-1-26   | 369-03303-0 | * Diaphragm "A"                    | 1      | 1          | 1      |  |

キャブレタ Fig. 3 CARBURETOR



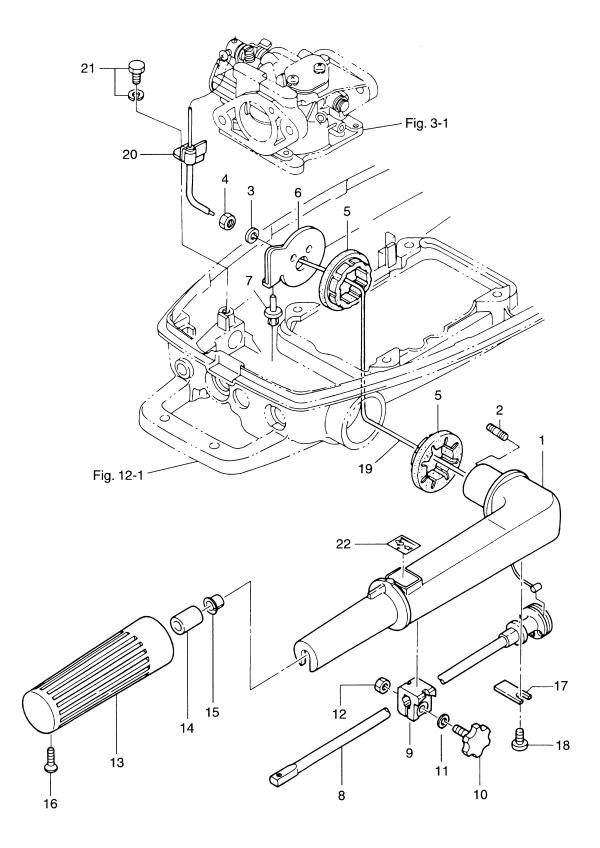
| 見出番号     | 部品番号        | 部 品 名  | 個  | <b>動数(</b> | Q'ty   | 備考      |
|----------|-------------|--|--|------------|--------|---------|
| Ref. No. | Part No.    | Description                                      | 5<br>B   | 5<br>BS    | 4<br>C | Remarks |
| 3-1-27   | 369-03306-0 | ダイヤフラム B<br>* Diaphragm "B"<br>ガスケット、ホ°ンプボデー     | 1  | 1          | _1_    |         |
| 3-1-28   | 369-03307-0 |  | 1  | 1_         | 1      |         |
| 3-1-29   | 369-03181-0 | * Carburetor Cover カースケット A、キャプレタカバー             | 1  | 1          | 1      |         |
| 3-1-30   | 369-03182-0 | * Gasket "A", Carburetor Cover カンスケット B、キャプレタカハー | 1  | 1          | 1      |         |
| 3-1-31   | 369-03183-0 |  | 1  | 1          | 1      |         |
| 3-1-32   | 369-03186-0 |  | 2  | 2          | 2      |         |
| 3-2      | 369-02011-0 | Gasket, Carburetor<br>ホルタ、ハッフルプレート               | 1  | 1          | 1      |         |
| 3-3      | 369-02503-1 | Holder, Baffle Plate<br>ホルト                      | 1  | 1          | 1      |         |
| 3-4      | 916181-0685 | Bolt<br>スプ・リング・ワッシャ                              | 2  | 2          | 2      |         |
| 3-5      | 941322-0600 | Spring Washer<br>パッフルプレート                        | 2  | 2          | 2      |         |
| 3-6      | 369-02501-2 | Baffle Plate<br>チョ−クロッド                          | 1  | 1          | 1      |         |
| 3-7      | 369-67151-2 | Choke Rod<br>グロメット、チョークロッド                       | 1  | 1          | 1      |         |
| 3-8      | 393-67104-0 | Grommet, Chock Rod<br>ロット・、チョークリンク               | 1  | 1          | 1      |         |
| 3-9      | 393-67192-0 | Rod, Chock Link<br>ロット・スナップ、3-B                  | 1  | 1          | 1      |         |
| 3-10     | 346-67196-1 | Rod Snap, 3-B<br>スクリュ                            | 1  | 1          | 1      |         |
| 3-11     | 921503-5418 | Screw  | 2  | 2          | 2      |         |
|          |             |  |  |            |        |         |
|          |             |  |  |            |        |         |
|          |             |  |  |            |        |         |
|          |             |  |  |            |        |         |
|          |             |  | $\vdash$   |            |        |         |
|          |             |  | $\vdash$   |            |        |         |
|          |             |  | -  | <u> </u>   |        |         |
|          |             |  | -  |            |        |         |
|          |             |  | _  |            |        |         |
|          |             |  | <del>                                     </del> |            |        |         |
|          |             |  | <del> </del>                                     |            |        |         |
|          |             |  | 1  |            |        |         |
|          |             |  | <del>                                     </del> |            |        |         |
|          | L           | L  | 1  | L          |        |         |

マグネト Fig. 4 MAGNETO



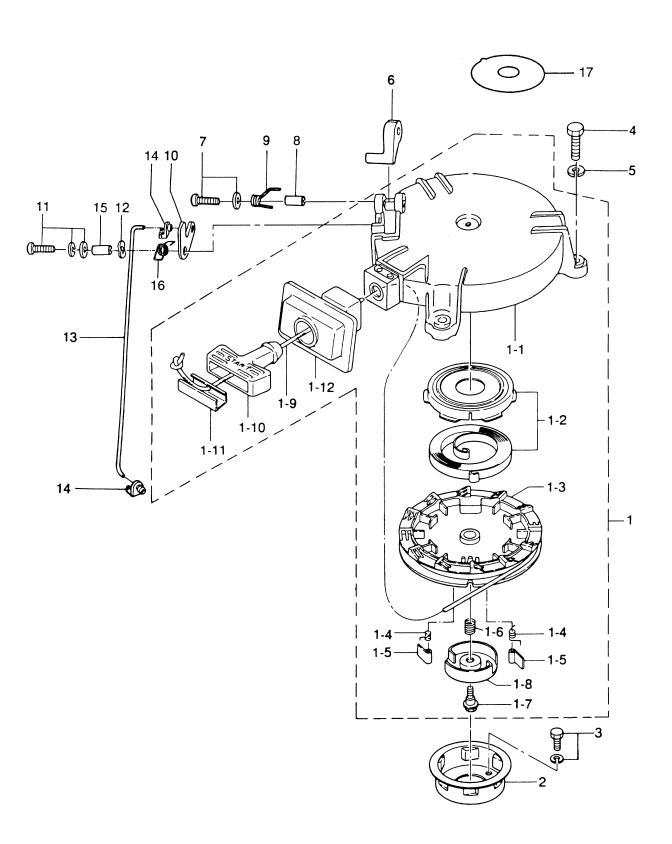
| 見出番号     | 部品番号                       | 部 品 名  | 個      | 数(      | Q'ty   | 備考             |
|----------|----------------------------|--|--------|---------|--------|----------------|
| Ref. No. | Part No.                   | Description  | 5<br>B | 5<br>BS | 4<br>C | Remarks        |
| 4-1      | 369-06001-1                | フライホイルカップ<br>Flywheel Cup                                | 1      | 1       | 1      |                |
| 4-2      | 369-06021-0                | エキサイタコイル<br>Exciter Coil<br>スクリュ                         | 1      | 1       | 1      |                |
| 4-3      | 921521-6520                | ヘフジュ<br>Screw<br>クランプ、4.2-3-8                            | 2      | 2       | 2      |                |
| 4-4      | 369-06915-0                | Clamp, 4.2-3-8<br>スクリュ                                   | 1      | 1       | 1      |                |
| 4-5      | 921521-6408                | Screw<br>C. D. ユニット                                      | 1      | 1       | 1      |                |
| 4-6      | 369-06060-1                | C. D. Unit<br>ダンパラバー B                                   | 1_     | 1       | 1      |                |
| 4-7      | 3H6-06907-0                | Damper Rubber "B"<br>ダンパラバー A                            | 1      | 1       | 1      |                |
| 4-8      | 3H6-06906-0                | Damper Rubber "A"<br>イケ <sup>*</sup> ニッションコイル            | 1      | 1       | 1      |                |
| 4-9      | 369-06050-2                | Ignition Coil<br>プラグキャップ                                 | 1      | 1       | 1      |                |
| 4-9-1    | 3M2-06291-0                | ターミナル、プラク゛キャップ゜  | 1      | 1       | 1      |                |
| 4-9-2    | 3M2-06926-0                | * Terminal, Plug Cap<br>プラグキャップ(レジスタンス)                  | 1      | 1       | 1_     |                |
| 4-9-3    | 3C7-06921-0                | * Plug Cap (with Resistance) ホルト                         | 1      | 1       | 1      |                |
| 4-10     | 910103-5620                | Bolt パルサコイル  | 2      | 2       | 2      | or 910113-5620 |
| 4-11     | 369-06071-0                | Pulser Coil<br>スクリュ                                      | 1      | 1       | 1_     |                |
| 4-12     | 921521-6412                | Screw<br>グロメット、パルサコイル                                    | 1      | 1       | 1      |                |
| 4-13     | 369-06908-0                | Grommet, Pulser Coil<br>ストップ スイッチ (ロープ 付)                | 1      | 1       | 1      |                |
| 4-14     | 3D5-06870-0                | Lanyard Stop Switch<br>ロック、ストップ。スイッチ(ローフ <sup>®</sup> 付) | 1      | 1       | 1      |                |
| 4-14-1   | 353-06821-0                | * Lock, Lanyard Stop Switch<br>ナット、マケネト (12P-1.25)       | 1      | 1       | 1      |                |
| 4-15     | 369-00132-0                | Nut, Magneto (12P-1.25) フッシャ                             | 1      | 1       | 1      |                |
| 4-16     | 940121-1200<br>951503-0318 | Washer<br>スプリットピン、3-18                                   | 1      | 1       | 1      |                |
| 4-17     | 951503-0316                | Split Pin, 3-18  | 1      | 1       | 1      |                |
|          |                            |  |        |         |        |                |
|          |                            |  |        |         |        |                |
|          |                            |  |        |         |        |                |
|          |                            |  |        |         |        | AMP.           |
|          |                            |  |        |         |        |                |
|          |                            |  |        |         |        |                |
|          |                            |  |        |         |        |                |
|          |                            |  |        |         |        |                |

ハンドル・スロットル Fig. 5 HANDLE・THROTTLE



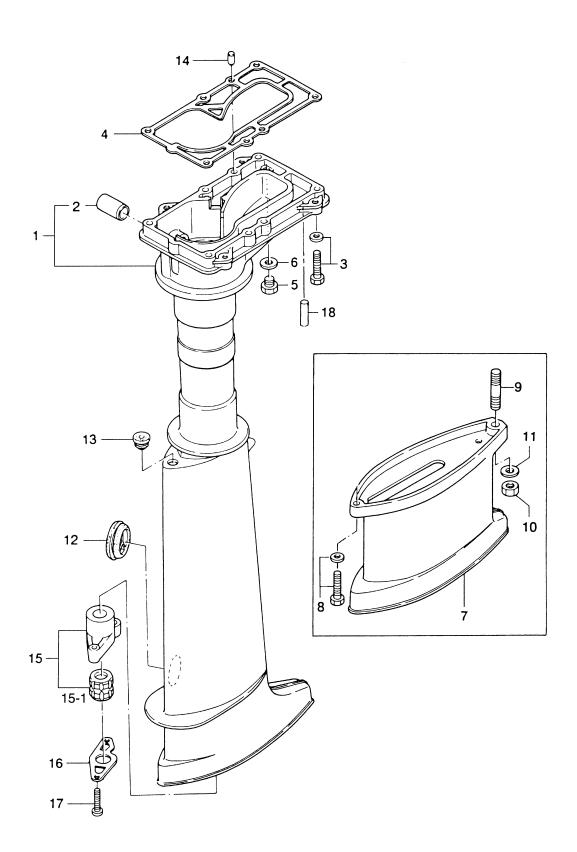
| 見出番号         | 部品番号                       | 部 品 名   | 個        | 数(      | Q'ty   | 備考             |
|--------------|----------------------------|---|----------|---------|--------|----------------|
| Ref. No.     | Part No.                   | Description   | 5<br>B   | 5<br>BS | 4<br>C | Remarks        |
| 5-1          | 3B2S63011-1                | ステアリング・ハント・ル<br>Steering Handle                                 | 1_       | 1       | 1      |                |
| 5-2          | 3B2-63104-1                | スタット・ホ・ルト<br>Stud Bolt<br>スプ・リンク・ワッシャ                           | 2        | 2       | 2      |                |
| 5-3          | 941303-0600                | スプリンプリップヤ<br>Spring Washer<br>ナット                               | 2        | 2       | 2      |                |
| 5-4          | 930103-0600                | Nut<br>ブッシング、ハント・ル  | 2        | 2       | 2      | or 930113-0600 |
| 5-5          | 369-63102-0                | Bushing, Handle<br>ストッパ、ステアリング・ハント・ル                            | 2        | 2       | 2      |                |
| 5-6          | 369-63103-1                | Stopper, Steering Handle<br>プラスチックリヘット、6.5                      | 1_       | 1       | 1      |                |
| 5-7          | 350-67154-0                | Plastic Rivet, 6.5<br>スロットルシャフト                                 | 1        | 1       | 1      |                |
| 5-8          | 3B2-63041-0                | Throttle Shaft<br>フリクションピース、グリップ                                | 1        | 1       | 1      |                |
| 5-9          | 3B2-63035-1                | Friction Piece, Grip<br>アジャストスクリュ                               | 1        | 1       | 1      |                |
| 5-10         | 3B2-63034-0                | Adjust Screw<br>วิทุริช   | 1        | 1       | 1      |                |
| 5-11         | 940103-0600                | Washer<br>ナット   | 2        | 2       | 2      | or 940113-0600 |
| 5-12         | 930103-0600                | Nut<br>ว*ับ»ว°  | 1        | 1       | 1      | or 930113-0600 |
| 5-13         | 369-63012-1                | Grip<br>ラバー、スロットルシャフト   | 1        | 1       | 1      |                |
| 5-14<br>5-15 | 345-63048-0<br>350-63046-0 | Rubber, Throttle Shaft<br>プッシング、8.4-10-11<br>Bushing, 8.4-10-11 | 1        | 1       | 1      |                |
| 5-16         | 920803-0518                | スクリュ<br>Screw   | 1        | 1       | 1      |                |
| 5-17         | 3B2-63063-0                | サポ <sup>°</sup> ータ、スロットルシャフト<br>Supporter, Throttle Shaft       | 1        | 1       | 1      |                |
| 5-18         | 921503-0612                | スクリュ<br>Screw   | 1        | 1       | 1      | or 921513-0612 |
| 5-19         | 369-63600-1                | スロットルワイヤ<br>Throttle Cable                                      | 1        | 1       | 1      |                |
| 5-20         | 369-63508-0                | ブラケット、スロットルワイヤ<br>Bracket, Throttle Cable                       | 1        | 1       | 1      |                |
| 5-21         | 910121-6612                | ホ゛ルト<br>Bolt  | 1        | 1       | 1      |                |
| 5-22         | 369-72019-1                | ラベル、スロットル<br>Label, Throttle                                    | 1        | 1       | 1      |                |
|              |                            |   |          |         |        |                |
|              |                            |   |          |         |        |                |
|              |                            |   |          |         |        |                |
|              |                            |   | _        |         |        |                |
|              |                            |   | ļ        |         |        |                |
|              |                            |   |          |         |        |                |
|              |                            |   | _        |         |        |                |
|              |                            |   | <u> </u> |         |        |                |

リコイルスタータ・スタータロック Fig. 6 RECOIL STARTER STARTER LOCK



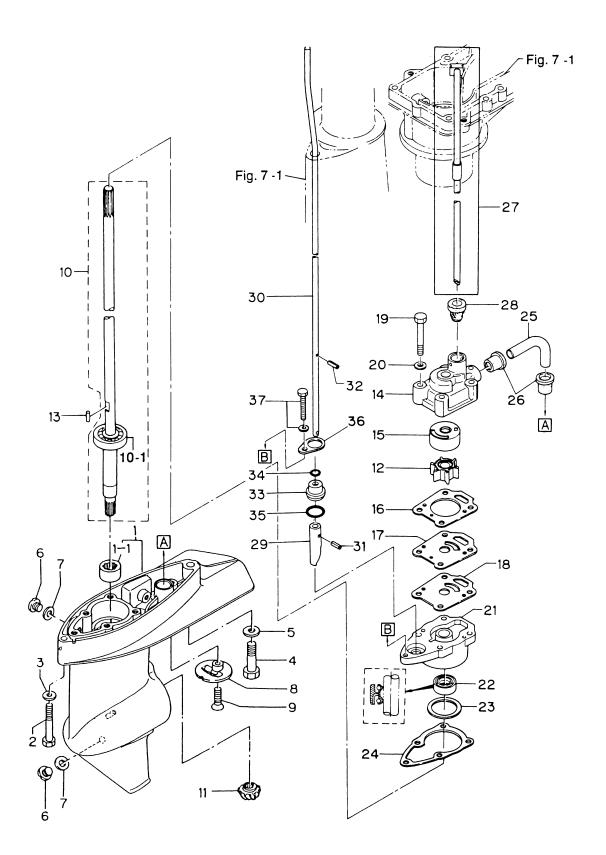
| 見出番号       | 部品番号        | 部 品 名   | 個      | 数(      | ⊋'ty   | 備考                         |
|------------|-------------|---|--------|---------|--------|----------------------------|
| Ref. No.   | Part No.    | Description   | 5<br>B | 5<br>BS | 4<br>C | Remarks                    |
| 6-1        | 3R1-05090-0 | リコイルスタータ<br>Recoil Starter  | 1      | 1       | 1      | 5B # 26924~<br>4C # 83587~ |
| 6-1-1      | 3R1-05105-0 | スタータケース  * Starter Case スタータスプリング・セット   | 1      | 1       | 1      | 5B # 26924~<br>4C # 83587~ |
| 6-1-2      | 3B2-05010-0 | * Starter Spring Set  | 1      | 1       | 1      |                            |
| 6-1-3      | 3B2-05104-0 | • •   | 1      | 1       | 1      | 5B # 26924~                |
| 6-1-4      | 3R1-05012-0 | * Return Spring<br>ラチェット  | 2      | 2       | 2      | 4C # 83587~                |
| 6-1-5      | 3B2-05003-0 |   | 2      | 2       | 2      |                            |
| 6-1-6      | 369-05007-0 | * Friction Spring ホルト、スタータシャフト  | 1      | 1       | 1      |                            |
| 6-1-7      | 3B2-05138-0 | * Bolt, Starter Shaft<br>フリクションプレート   | 1      | 1       | 1      |                            |
| 6-1-8      | 3B2-05006-0 | * Friction Plate<br>スタータローフ゜  | 1      | 1       | 1      |                            |
| 6-1-9      | 3B2-05013-0 | * Starter Rope<br>スタータハント・ル   | 1      | 1_      | 1      | φ 4.5-1620<br>5B # 26924~  |
| 6-1-10     | 3R1-05019-0 | * Starter Handle<br>ロープアンカ  | 1      | 1       | 1      | 4C # 83587~<br>5B # 26924~ |
| 6-1-11     |             | * Rope Anchor<br>シールプレート、スタータ   | 1      | 1       | 1      | 4C # 83587~                |
| 6-1-12     |             | * Seal Plate, Starter<br>スタータフ゜ーリ   | 1      | 1       | 1      |                            |
| 6-2        | 3B2-05901-0 | Starter Pulley<br>ボルト   | 1      | 1       | 1      |                            |
| 6-3<br>6-4 | 910121-6612 | Bolt<br>ホルト<br>Bolt   | 3      | 3       | 3      |                            |
| 6-5        | 941303-0600 | スプ <sup>°</sup> リンク <sup>*</sup> ワッシャ<br>Spring Washer                            | 3      | 3       | 3      |                            |
| 6-6        | 338-05252-0 | スタータロック<br>Starter Lock   | 1      | 1       | 1      |                            |
| 6-7        | 921503-5430 | スクリュ<br>Screw   | 1      | 1       | 1      |                            |
| 6-8        | 338-05255-0 | カラー、4-6-21<br>Collar, 4-6-21  | 1      | 1       | 1      |                            |
| 6-9        | 338-05216-0 | スプリング、スタータロック<br>Spring, Starter Lock   | 1      | 1       | 1      |                            |
| 6-10       | 3R1-05253-0 | カム、スタータ□ック<br>Cam, Starter Lock   | 1      | 1       | _1_    | 5B # 26924~<br>4C # 83587~ |
| 6-11       | 921503-7616 | スクリュ<br>Screw   | 1      | 1       | 1      | 50.4.0004                  |
| 6-12       | 3H6-05259-0 | ウェーフ・ワッシャ<br>Wave Washer  | 1      | 1       | 1_     | 5B # 26924~<br>4C # 83587~ |
| 6-13       | 369-05217-1 | ロット、スタータロック<br>Rod, Starter Lock<br>ロットスナップ。 3.5-2                                | 1      | 1       | 1      |                            |
| 6-14       | 345-05223-1 | ロット ステップ 、3.5-2<br>Rod Snap, 3.5-2<br>カラー、6.1-8-6.5                               | 2      | 2       | 2      | 5B # 26924~                |
| 6-15       | 3R1-05215-0 | カラー、6.1-6-6.5<br>Collar, 6.1-8-6.5<br>スプ <sup>°</sup> リンケ <sup>*</sup> 、スタータロックカム | 1      | 1       | 1      | 4C # 83587~<br>5B # 26924~ |
| 6-16       | 3R1-05258-0 | ステリング、スタータロググルム<br>Spring, Starter Lock Cam<br>コーションラヘブル                          | 1      | 1       | 1      | 4C # 83587~<br>5B # 26924~ |
| 6-17       | 3R0-72181-0 | Caution Label   | 1      | 1       | 1      | 4C # 83587~                |
|            |             |   |        |         |        |                            |

ドライブシャフト・ハウジング Fig. 7 DRIVE SHAFT・HOUSING



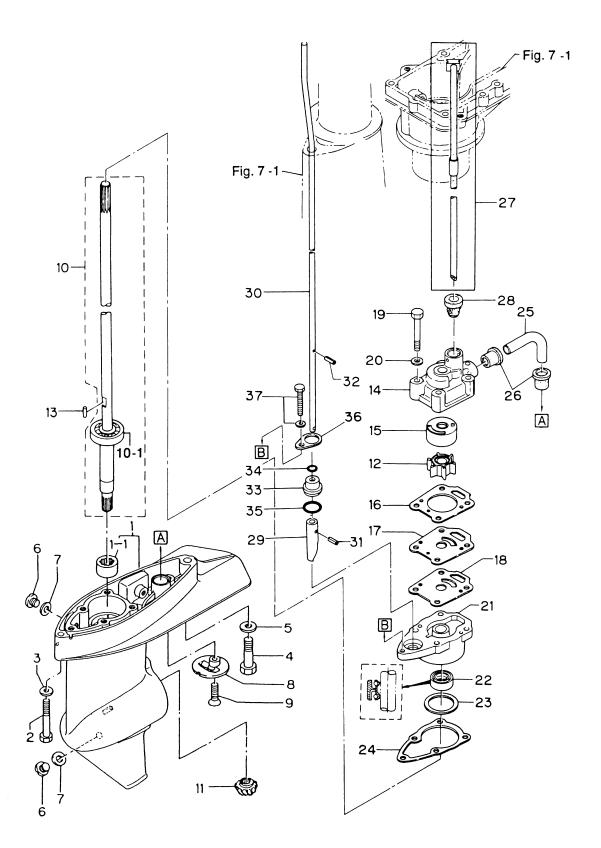
| 見出番号                  | 部品番号                       | 部 品 名   | 個        | 数(       | Q'ty   | 備考   |
|-----------------------|----------------------------|---|----------|----------|--------|--|
| Ref. No.              | Part No.                   | Description   | 5<br>B   | 5<br>BS  | 4<br>C | Remarks  |
| 7-1                   | 369S61020-2                | ト・ライフ・シャフトハウシ・ンク S<br>Drive Shaft Housing "S"   | 1        | 1        | 1      | トランサム S 用<br>for Transom "S"                             |
|                       | 369S61030-2                | ト <sup>*</sup> ライフ <sup>*</sup> シャフトハウシ <sup>*</sup> ンク <sup>*</sup> L<br>Drive Shaft Housing "L"<br>フ <sup>*</sup> ッシンク <sup>*</sup> 、シフトレハ <sup>*</sup> ー | 1        | 1        | 1      | トランサム L・UL 用<br>for Transom "L" "UL"                     |
| 7-2                   | 301-61021-0                | * Bushing, Shift Lever  | 1        | 1        | 1      |  |
| 7-3                   | 910113-5630                | Bolt<br>カ゛スケット、ト゛ライフ゛シャフトハウシ゛ンク゛  | 6        | 6        | 6      |  |
| 7-4                   | 369-61012-0                | Gasket, Drive Shaft Housing<br>ウォータフ <sup>*</sup> ラク  | 1        | 1        | 1      |  |
| 7-5                   | 910613-0808                | Water Plug<br>カ゛スケット、8.1-15-1   | 1        | 1        | 1      |  |
| 7-6                   | 332-60006-0                | Gasket, 8.1-15-1<br>エクステンションハウシ ンク UL   | 1        | 1        | 1      | トランサム UL 用   |
| 7-7                   | 369S61110-0                | Extension Housing "UL"<br>市小  | 1        | 1        | 1      | for Transom "UL"   |
| <del>7-8</del><br>7-9 | 910113-5620<br>915213-0825 | Bolt<br>スタット・ホ・ルト<br>Stud Bolt  | 1        | 1        | 1      |  |
| 7-10                  | 930113-0800                | フット<br>Nut  | 1        | 1        | 1      |  |
| 7-11                  | 940113-0800                | ワッシャ<br>Washer  | 1        | 1        | 1      |  |
| 7-12                  | 369-61016-0                | グロメット、29-3<br>Grommet, 29-3   | 1        | 1        | 1      |  |
| 7-13                  | 369-66043-1                | ク້ロメット、カムロット<br>Grommet, Cam Rod<br>ノック、6−12  | 1        | 1        | 1      |  |
| 7-14                  | 345-01111-0                | 797、6-12<br>Knock, 6-12<br>プッシングアッシ、ト*ライプ・シャフト  | 2        | 2        | 2      | トランサム L・UL 用   |
| 7-15                  | 369-64331-1                | Bushing Ass'y, Drive Shaft ブッシング、トライプ・シャフト  | 1        | 1        | 1      | for Transom "L", "UL"<br>トランサム L・UL 用                    |
| 7-15-1                | 369-60003-0                |   | 1        | 1        | 1      | for Transom "L", "UL"                                    |
| 7-16                  | 369-64332-0                | Stopper, Drive Shaft Bushing<br>スクリュ  | 1        | 1        | 1      | トランサム S 用  |
| 7-17                  | 921503-0510                | Screw,<br>スケリュ、5-25   | 2 2      | 2        | 2      | for Transom "S"<br>トランサム L・UL 用<br>for Transom "L", "UL" |
| 7-18                  | 3H6-64333-0<br>369-61097-0 | Screw, 5-25<br>チュープ、ドライフ シャフトハウジング<br>Tube, Drive Shaft Housing   | 1        | 1        | 1      | for Fransom L , UL                                       |
|                       | 003 01037 0                | rube, brive onare riousing  | <u> </u> | <u>'</u> | •      |  |
|                       |                            |   |          |          |        |  |
|                       |                            |   |          |          |        |  |
|                       |                            |   |          |          |        |  |
|                       |                            |   |          |          |        |  |
|                       |                            |   | -        |          |        |  |
|                       |                            |   |          |          |        |  |
|                       |                            |   | -        | _        |        |  |
|                       |                            |   |          |          |        |  |

ギヤケース(ドライブシャフト) Fig. 8 GEAR CASE (DRIVE SHAFT)



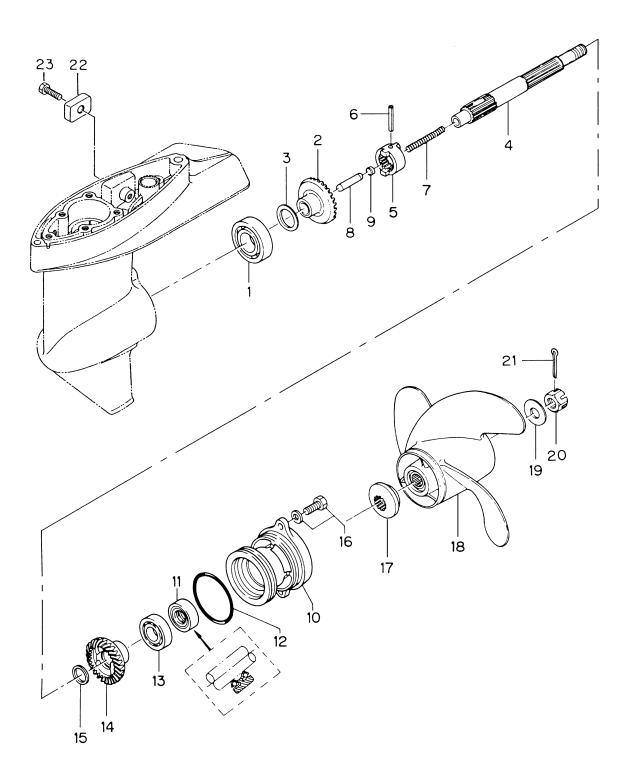
| 見出番号     | 部品番号        | 部 品 名  | 個      | 数(      | Q'ty   |   |
|----------|-------------|--|--------|---------|--------|---|
| Ref. No. | Part No.    | Description  | 5<br>B | 5<br>BS | 4<br>C | Remarks                                   |
| 8-1      | 369S60000-2 | キ*ヤケース<br>Gear Case  | 1      | 1       | 1      | 5B # 16748~<br>4C # 80467~                |
| 8-1-1    | 369-60211-0 | ニート*ルヘ*アリンク*、14−20−12<br>* Needle Bearing, 14−20−12<br>ホ*ルト  | 1      | 1       | 1      |   |
| 8-2      | 916113-0645 | Rolt<br>ワッシャ   | _1_    | 1       | 1      |   |
| 8-3      | 940113-0600 | Washer<br>ホ*ルト   | 1      | 1       | 1      |   |
| 8-4      | 916113-0835 | Bolt<br>ワッシャ   | 1      | 1       | 1      |   |
| 8-5      | 940113-0800 | Washer<br>オイルプ <sup>°</sup> ラク <sup>°</sup>                  | 1      | 1       | 1      |   |
| 8-6      | 332-60005-2 | Oil Plug   | 2      | 2       | 2      |   |
| 8-7      | 332-60006-0 | Gasket, 8.1-15-1<br>ウォータストレーナ                                | 2      | 2       | 2      |   |
| 8-8      | 369-60206-0 | Water Strainer   | 1      | 1       | 1      |   |
| 8-9      | 921803-0620 | スクリュ<br>Screw  | 1      | 1       | 1      | 15) II O M                                |
| 8-10     | 369-64301-0 | トライプ・シャフト S<br>Drive Shaft "S"                               | 1      | 1       | 1      | トランサム S 用<br>for Transom "S"<br>トランサム L 用 |
|          | 369-64302-0 | トライプ・シャフト L<br>Drive Shaft "L"<br>トライプ・シャフト UL               | 1      | 1       | 1      | for Transom "L" トランサム UL 用                |
|          | 369-64303-0 | トライン タヤト ひと  Drive Shaft "UL"  ホールへ アリング 、6300               | 1      | 1       | 1      | for Transom "UL"                          |
| 8-10-1   | 9601-0-6300 | * Ball Bearing, 6300   | 1      | 1       | 1      |   |
| 8-11     | 369-64020-2 | Bevel Gear "B" インヘッラ、ウォータホッンプ                                | 1      | 1       | 1      |   |
| 8-12     | 369-65021-1 | Impeller, Water Pump<br>キー、ウォータポンプ・インヘ・ラ                     | 1      | 1       | 1      |   |
| 8-13     | 369-65022-0 | Key, Water Pump Impeller ホンプケースアッパ                           | 1      | 1       | 1      |   |
| 8-14     | 369-65016-0 | Pump Case Upper<br>ライナ、ポンプ・ケース                               | 1      | 1       | 1      |   |
| 8-15     | 369-65011-0 | Liner, Pump Case カ*スケット、ホ*ンプ*ケース                             | 1      | 1       | 1      |   |
| 8-16     | 369-65018-0 | Gasket, Pump Case  | 1_     | 1       | 1      |   |
| 8-17     | 369-65025-0 | カイトブレート、ウォータボンフ<br>Guide Plate, Water Pump                   | 1      | 1       | 1      |   |
| 8-18     | 369-65029-0 | ガスケット、ガイト*プレート<br>Gasket, Guide Plate<br>ホ*ルト                | 1      | 1       | 1      |   |
| 8-19     | 916113-0645 | ルド<br>Bolt<br>ワッシャ   | 4      | 4       | 4      |   |
| 8-20     | 940113-0600 | ソウンヤ<br>Washer<br>ポンプ ケースロワ                                  | 4      | 4       | 4      |   |
| 8-21     | 369-65017-1 | トラフィースロン<br>Pump Case Lower<br>オイルシール、10-24-8                | 1      | 1       | 1      |   |
| 8-22     | 369-60223-0 | Oil Seal, 10-24-8 シム、26.5-34.8-0.1                           | 1      | 1_      | 1      |   |
| 8-23     | 369-64081-1 | ンは、26.5-34.8-0.1<br>Shim, 26.5-34.8-0.1<br>シム、26.5-34.8-0.15 | AR     | AR      | AR     |   |
|          | 369-84082-1 | Shim, 26.5-34.8-0.15 カ*スケット、ポンプ・ケースロワ                        | AR     | AR      | AR     |   |
| 8-24     | 369-65020-0 | Gasket, Pump Case Lower ウォータハ イフ ロワ                          | 1      | 1       | 1_     |   |
| 8-25     | 369-65035-0 | Water Pipe Lower   | 1      | 1       | 1      |   |

ギヤケース(ドライブシャフト) Fig. 8 GEAR CASE (DRIVE SHAFT)



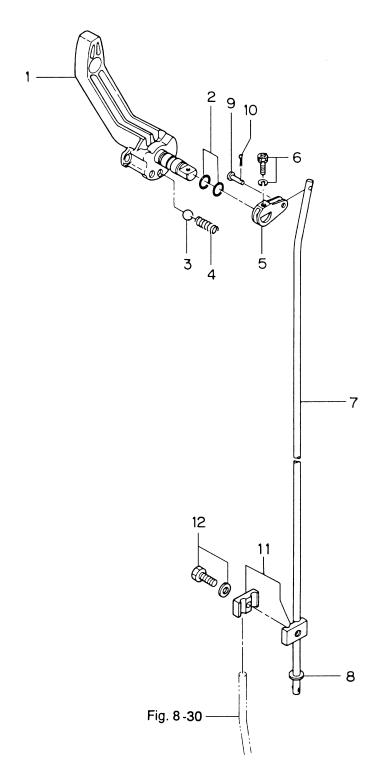
| 見出番号                                    | 部品番号                       | 部 品 名   | 但      | 数(      | Q'ty   | 備考  |
|---|----------------------------|---|--------|---------|--------|---|
| Ref. No.                                | Part No.                   | Description   | 5<br>B | 5<br>BS | 4<br>C | Remarks                                   |
| 8-26                                    | 369-65036-0                | シールラバー、ウォータパイプロワ<br>Seal Rubber, Water Pipe Lower                                       | 2      | 2       | 2      | 15. H. O. F.                              |
| 8-27                                    | 369-65100-0                | ウォータパイフ゜ S<br><u>Water Pipe "S"</u><br>ウォータパイフ゜ L                                       | 1      | 1       | 1      | トランサム S 用<br>for Transom "S"<br>トランサム L 用 |
|   | 369-65110-0                | ツォーラハイン L<br>Water Pipe "L"<br>ウォータハイフ゜ UL  | 1      | 1       | 1      | for Transom "L" トランサム UL 用                |
|   | 369-65120-0                | Water Pipe "UL" シールラハ・ロワ、ウォータハ・イフ・  | 1      | 1       | 1      | for Transom "UL"                          |
| 8-28                                    | 369-65014-0                | Seal Rubber Lower, Water Pipe<br>クラッチカム   | 1      | 1       | 1      |   |
| 8-29                                    | 369-66011-0                | Clutch Cam  | 1      | 1       | 1      | トランサム S 用<br>for Transom "S"              |
| 8-30                                    | 369-66012-0<br>369-66013-0 | Cam Rod "S"   | 1      | 1       | 1      | トランサム L 用<br>for Transom "L"              |
|   | 369-66014-0                | カム□ッド UL<br>Cam Rod "UL"  | 1_     | 1       | 1      | トランサム UL 用<br>for Transom "UL"            |
| 8-31                                    | 951407-0310                | スプリグモン、3-10<br>Spring Pin, 3-10   | 1      | 1       | 1      |   |
| 8-32                                    | 951407-0312                | スプ <sup>®</sup> リケモ <sup>®</sup> ン、3-12<br>Spring Pin, 3-12<br>ブッシンケ、カムロット <sup>®</sup> | 1      | 1       | 1      |   |
| 8-33                                    | 369-66031-0                | Bushing, Cam Rod O リング、2.5-4.9  | 1      | 1       | 1      |   |
| 8-34                                    | 369-66021-1                | O-Ring, 2.5-4.9<br>O リング、2.4-15.4   | 1      | 1       | 1      |   |
| 8-35<br>8-36                            | 332-66032-0<br>369-66033-0 | O-Ring, 2.4-15.4<br>ストッパ、カムロットブッシング<br>Stopper, Cam Rod Bushing                         | 1      | 1       | 1      |   |
| 8-37                                    | 910103-5625                | ホルト<br>Bolt   | 1      | 1       | 1      | or 910113-5625                            |
|   |                            |   |        |         |        |   |
|   |                            |   |        |         |        |   |
|   |                            |   |        |         |        |   |
|   |                            |   |        |         |        |   |
|   |                            |   |        |         |        |   |
|   |                            |   |        |         |        |   |
| *************************************** |                            |   |        |         |        |   |
|   |                            |   |        |         |        |   |
|   |                            |   |        |         |        |   |
|   |                            |   |        |         |        |   |
|   |                            |   |        |         |        |   |
|   |                            | :   | -      |         |        |   |
|   |                            |   |        |         |        |   |

ギヤケース(プロペラシャフト) Fig. 9 GEAR CASE (PROPELLER SHAFT)



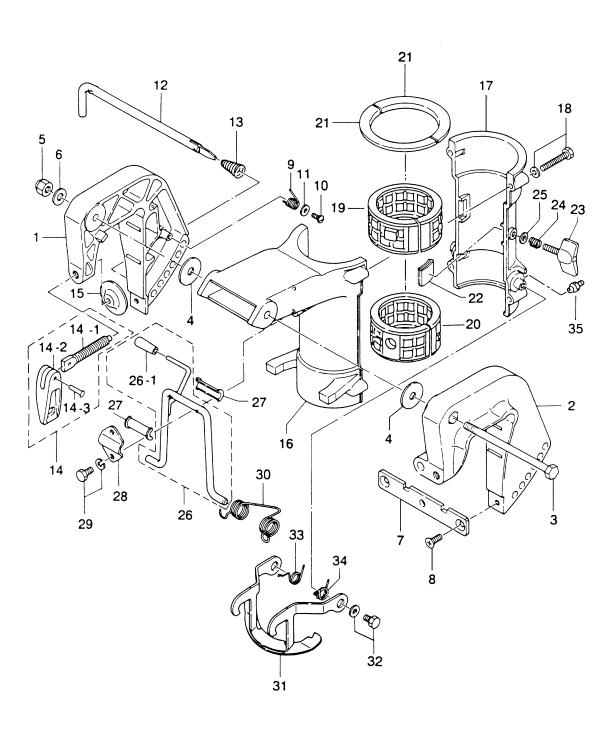
| 見出番号         | 部品番号                       | 部 品 名   | 個      | 個数 Q'ty |        | 備考                                      |
|--------------|----------------------------|---|--------|---------|--------|---|
| Ref. No.     | Part No.                   | Description   | 5<br>B | 5<br>BS | 4<br>C | Remarks                                 |
| 9-1          | 9601-0-6004                | ホールヘ・アリンク、 6004<br>Ball Bearing, 6004   | 1      | 1       | 1      |   |
| 9-2          | 369-64010-2                | へへルキャA<br>Bevel Gear "A"  | 1      | 1       | 1      |   |
| 9-3          | 369-64014-0                | シム、21-28-0.1<br>Shim, 21-28-0.1   | AR     | AR      | AR     |   |
|              | 369-64015-0                | シム、21-28-0.15<br>Shim, 21-28-0.15<br>プロペラシャフト                                       | AR     | AR      | AR     |   |
| 9-4          | 369-64211-1                | Propeller Shaft<br>クラッチ   | 1      | 1       | 1      |   |
| 9-5          | 301-64215-1                | ファット<br>Clutch<br>スプ リンケ ナ ン、3.5-28   | 1      | 1       | 1      |   |
| 9-6          | 301-64217-0                | Spring Pin, 3.5-28<br>スプ・リング、 クラッチ  | 1      | 1       | 1      |   |
| 9-7          | 393-64221-0                | Spring, Clutch<br>プッシュロット、クラッチ  | 1      | 1       | 1      |   |
| 9-8          | 369-64223-0                | Push Rod, Clutch<br>スプリングホルダ、クラッチ   | 1      | 1       | 1      |   |
| 9-9          | 369-64222-0                | Spring Holder, Clutch<br>ハウシ`ンク´、プロペラシャフト   | 1      | 1       | 1      |   |
| 9-10         | 369S60101-1                | Housing, Propeller Shaft<br>オイルシール、15-28-10   | 1      | 1       | 1      |   |
| 9-11         | 369-60111-0                | Oil Seal, 15-28-10<br>O リング、3.2-47  | 1      | 1       | 1      | ,                                       |
| 9-12         | 345-65015-0                | O-Ring, 3.2-47<br>ホールヘアリング、6002   | 1      | 1       | 1      |   |
| 9-13<br>9-14 | 9601-0-6002<br>369-64030-2 | Ball Bearing, 6002<br>へへルギヤ C<br>Bevel Gear "C"                                     | 1      | 1       | 1      |   |
| 9-15         | 369-64032-0                | フッシャ、15.2-19-1.9<br>Washer, 15.2-19-1.9   | 1      | 1       | 1      |   |
| 9-16         | 910113-5616                | ホルト<br>Bolt   | 2      | 2       | 2      |   |
| 9-17         | 369-64231-1                | スラストホルダ、プロペラ<br>Thrust Holder, Propeller  | 1      | 1       | 1      |   |
| 9-18         | 369-64514-1                | プロペラ(7)、3×200×178<br>Propeller(7), 3×7.9×7.0  | 1      | 1       | 1      | 4C Std<br>for Transom "S", "L"          |
|              | 369-64516-2                | プロペラ (8)、3×200×186<br>Propeller (8), 3×7.9×7.3                                      | 1      | 1       | 1      | 5B/5BS Std<br>for Transom "S","L", "UL" |
|              | 369-64518-1                | $7^{\circ}\Pi^{\circ}7(9), 3 \times 200 \times 229$<br>Propeller (9), 3 × 7.9 × 9.0 | 1      | 1_      | 1      |   |
| 9-19         | 369-64124-0                | ワッシャ、10.5-28-2<br>Washer, 10.5-28-2<br>ナット、プロヘ <sup>°</sup> ラ                       | 1      | 1       | 1      |   |
| 9-20         | 369-64121-0                | アット、ノロヘラ<br>Nut, Propeller<br>スプリットとン、3-18  | 1      | 1       | 1      |   |
| 9-21         | 951503-0318                | Split Pin, 3–18 7/-1*   | 1      | 1       | 1      | 5B # 16748~                             |
| 9-22         | 3H6-60218-0                | Anode<br>ホルト  | 1      | 1       | 1      | 4C # 80467~                             |
| 9-23         | 910103-0616                | Bolt  | 1      | 1       | _1     |   |
|              |                            |   |        |         |        |   |
|              |                            |   |        |         |        |   |
|              |                            |   | -      |         |        |   |
|              |                            |   | L      | L       |        |   |

シフト Fig. 10 SHIFT



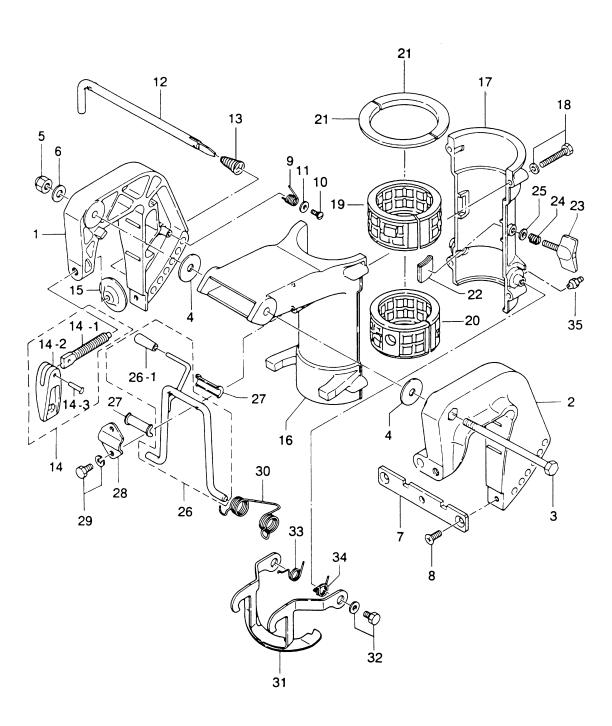
| 見出番号          | 部品番号                       | 部 品 名   | 個      | 個数 Q'ty  |        | 備考                              |
|---------------|----------------------------|---|--------|----------|--------|---------------------------------|
| Ref. No.      | Part No.                   | Description   | 5<br>B | 5<br>BS  | 4<br>C | Remarks                         |
| 10-1          | 369-66110-4                | シフトレハ・ー<br>Shift Lever  | 1      | 1        | 1      |                                 |
| 10-2          | 301-66136-0                | O リング、1.9-8.8<br>O-Ring, 1.9-8.8<br>セラミックボール、7.7                                    | 2      | 2        | 2      |                                 |
| 10-3          | 369-66116-0                | Ceramic Ball, 7.7<br>スプリング、シフトレバーストッパ   | 1      | 1        | 1      |                                 |
| 10-4          | 369-66112-1                | Spring, Shift Lever Stopper<br>シフトロット・レハ・ー  | 1      | 1        | 1      |                                 |
| 10-5          | 369-66225-0                | Shift Rod Lever<br>ボルト  | 1      | 1_       | 1      |                                 |
| 10-6          | 910903-6416                | Bolt<br>シフトロット・S  | 1      | 1        | _1_    | トランサム S 用                       |
| 10-7          | 369-66214-0                | Shift Rod "S"<br>シフトロット゛L・UL  | 1      | 1        | 1      | for Transom "S"<br>トランサム L・UL 用 |
|               | 369-66215-0                | Shift Rod "L" "UL"<br>ワッシャ  | 1      | 1        | 1      | for Transom "L", "UL"           |
| 10-8          | 940103-0600                | Washer<br>ピン、シフトレハー   | 1      | 1        | 1      | or 910113-0600                  |
| 10-9<br>10-10 | 369-66223-0<br>951503-1210 | Pin, Shift Lever<br>スプ <sup>*</sup> リットと <sup>*</sup> ン、1.2−10<br>Split Pin, 1.2−10 | 1      | 1        | 1      |                                 |
| 10-11         | 369-66241-0                | ショイント、シフトロット<br>Joint, Shift Rod  | 1      | 1<br>set | 1      |                                 |
| 10-12         | 910103-5616                | ホルト<br>Bolt   | 1      | 1        | 1      | or 910113-5616                  |
|               |                            |   |        |          |        |                                 |
|               |                            |   |        |          |        |                                 |
|               |                            |   |        |          |        |                                 |
|               |                            |   |        |          |        |                                 |
|               |                            |   |        |          |        |                                 |
|               |                            |   |        |          |        |                                 |
|               |                            |   |        |          |        |                                 |
|               |                            |   |        |          |        |                                 |
|               |                            |   |        |          |        |                                 |
|               |                            |   |        |          |        |                                 |
|               |                            |   |        |          |        |                                 |
|               |                            |   |        |          |        |                                 |
|               |                            |   |        |          |        |                                 |
|               |                            |   |        |          |        |                                 |
|               |                            |   |        |          |        |                                 |
|               |                            |   |        |          |        |                                 |

ブラケット・リバースロックアーム Fig. 11 BRACKET・REVERSE LOCK ARM



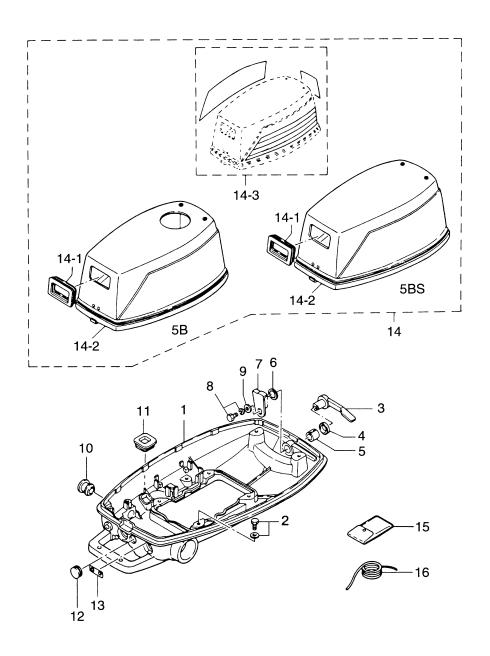
| 見出番号                  | 部品番号                       | 部 品 名   | 個      | 個数 Q'ty |        | 備考        |
|-----------------------|----------------------------|---|--------|---------|--------|-----------|
| Ref. No.              | Part No.                   | Description   | 5<br>B | 5<br>BS | 4<br>C | Remarks   |
| 11-1                  | 369S62112-3                | スターンプラケット ライト<br>Stern Bracket Right<br>スターンプラケット レフト   | 1      | 1       | 1      | Starboard |
| 11-2                  | 369S62113-2                | スターファラグリア レフト<br>Stern Bracket Left<br>ポルト、8-122        | 1      | 1_      | 1      | Port      |
| 11-3                  | 309-62115-2                | Bolt, 8-122<br>ワッシャ、8.5-28-1                            | 1      | 1       | 1_     |           |
| 11-4                  | 307-62116-1                | Washer, 8.5-28-1<br>ナイロンナット、8-P1.25                     | 2      | 2       | 2      |           |
| 11-5                  | 930446-0800                | Nylon Nut, 8-P1.25<br>ワッシャ                              | 1      | 1       | 1      |           |
| 11-6                  | 940113-0800                | Washer<br>ディスタンスプレート、ブラケット                              | 1      | 1       | _1_    |           |
| 11-7                  | 369-62118-0                | Distance Plate, Bracket<br>มีวิปร                       | 1      | 1       | 1_     |           |
| 11-8                  | 921613-0612                | Screw<br>スプリング、スターンプラケット                                | 2      | 2       | 2      |           |
| 11-9                  | 369-62146-1                | Spring, Stern Bracket<br>スクリュ                           | 1      | 1       | 1      |           |
| 11-10                 | 920703-0406                | Screw<br>ワッシャ、4.3-16-1.5                                | 1      | 1       | 1      |           |
| 11-11                 | 369-62147-0                | Washer, 4.3-16-1.5<br>スラストロット                           | 1      | 1       | 1      |           |
| <u>11-12</u><br>11-13 | 350-62121-1<br>369-62122-2 | Thrust Rod スプリング、スラストロッド                                | 1      | 1       | 1      |           |
| 11-14                 | 369S62100-1                | Spring, Thrust Rod<br>クランプ スクリュアッシ<br>Clamp Screw Ass'y | 2      | 2       | 2      |           |
| 11-14-1               | 369-62103-0                | クランプ。スクリュ   | 2      | 2       | 2      |           |
| 11-14-2               | 307S62102-1                | ハント・ル、クランプ。スクリュ   | 2      | 2       | 2      |           |
| 11-14-3               | 3C8-62104-1                | リヘット、3-22<br>* Rivet, 3-22                              | 2      | 2       | 2      |           |
| 11-15                 | 332-62101-0                | パッド、クランプスクリュ<br>Pad, Clamp Screw                        | 2      | 2       | 2      |           |
| 11-16                 | 369S62391-2                | スイヘールフ・ラケット A<br>Swivel Bracket "A"                     | 1      | 1       | 1      |           |
| 11-17                 | 393S62392-1                | スイヘ・ルフ・ラケット B<br>Swivel Bracket "B"                     | 1      | 1_      | 1      |           |
| 11-18                 | 910113-5635                | ホールト<br>Bolt<br>ブッシング・アッパ、ステアリング                        | 4      | 4       | 4      |           |
| 11-19                 | 393-62416-0                | Bushing Upper, Steering フェッシングロフ、ステアリング                 | 1      | 1       | 1      |           |
| 11-20                 | 393-62417-0                | Bushing Lower, Steering スラストプレート                        | 1      | 1       | 1      |           |
| 11-21                 | 369-62422-0                | Thrust Plate フリクションプレート、ブラケット                           | 2      | 2       | 2      |           |
| 11-22                 | 369-62441-1                | Friction Plate, Bracket スクリュ、フリクションプ・レート                | 2      | 2       | 2      |           |
| 11-23                 | 309S62442-2                | Screw, Friction Plate スプ・リング・、フリクションフ・レート               | 1      | 1       | 1      |           |
| 11-24                 | 309-62446-1                | Spring, Friction Plate<br>ワッシャ                          | 1      | 1       | 1      |           |
| 11-25                 | 940113-0600                | Washer<br>チルトストッパ                                       | 1      | 1       | 1      |           |
| 11-26                 | 393S62431-2                |   | 1      | 1       | 1      |           |
| 11-26-1               | 393-62433-0                | * Grip, Tilt Stopper                                    | 1      | 1       | 1      |           |

ブラケット・リバースロックアーム Fig. 11 BRACKET・REVERSE LOCK ARM



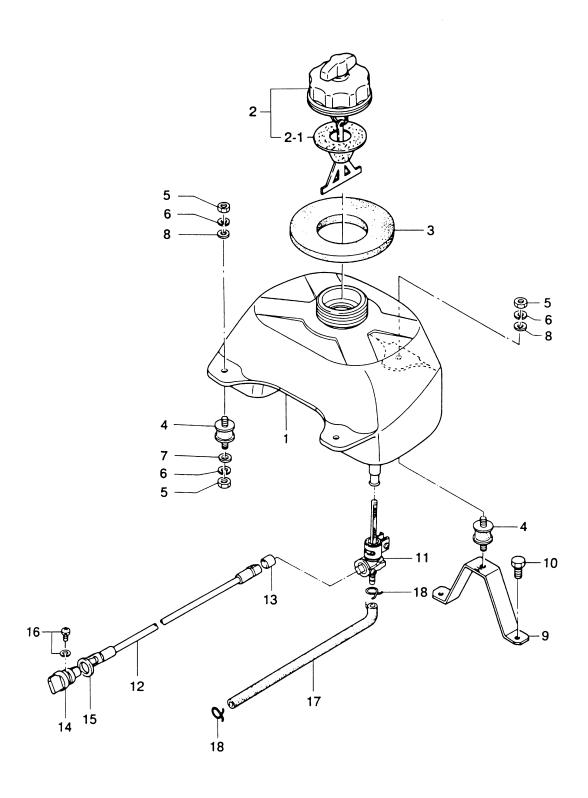
| 見出番号           | 部品番号                       | 部 品 名  | 佢      | 5数(     | Q'ty   | 備考      |
|----------------|----------------------------|--|--------|---------|--------|---------|
| Ref. No.       | Part No.                   | Description  | 5<br>B | 5<br>BS | 4<br>C | Remarks |
| 11-27          | 393-62437-0                | ブッシンク、チルトストッハ<br>Bushing, Tilt Stopper<br>セットプレート、チルトストッハ゜                         | 2      | 2       | 2      |         |
| 11-28          | 369-62439-1                | セットノレート、チルトストッハ<br>Set Plate, Tilt Stopper<br>ホブルト                                 | 1      | 1       | 1      |         |
| 11-29          | 910113-5612                | Bolt<br>スプリング、チルトストッハ゜   | 2      | 2       | 2      |         |
| 11-30          | 369-62434-0                | Spring, Tilt Stopper<br>リハースロックアーム   | 1      | 1       | 1      |         |
| 11-31          | 369-66313-0                | Reverse Lock Arm<br>ボルト  | 1      | 1       | 1      |         |
| 11-32<br>11-33 | 910113-5614<br>369-66338-0 | Bolt<br>スプリング R、リバースロックアーム   | 1      | 1       | 1      |         |
| 11-34          | 369-66339-0                | Spring "R", Reverse Lock Arm<br>スプリン介 L、リバースロックアーム<br>Spring "L", Reverse Lock Arm | 1      | 1       | 1      |         |
| 11-35          | 344-67177-0                | ว้ำไม่<br>Grease Nipple  | 2      | 2       | 2      |         |
|                |                            |  |        |         |        |         |
|                |                            |  |        |         |        |         |
|                |                            |  | -      |         |        |         |
|                |                            |  |        |         |        |         |
|                |                            |  |        |         |        |         |
|                |                            |  |        |         |        |         |
|                |                            |  |        |         |        |         |
|                |                            |  |        |         |        |         |
|                |                            |  | -      |         |        |         |
|                |                            |  |        |         |        |         |
|                |                            |  |        |         |        |         |
|                |                            |  |        |         |        |         |
|                |                            |  |        |         |        |         |
|                |                            |  |        |         |        |         |
|                |                            |  | _      |         |        |         |
|                |                            |  | -      |         |        |         |
|                |                            | 40.  | +      | _       |        |         |
|                |                            |  | +      | _       |        |         |
|                | L                          |  |        |         |        | L       |

モータカバー Fig. 12 MOTOR COVER



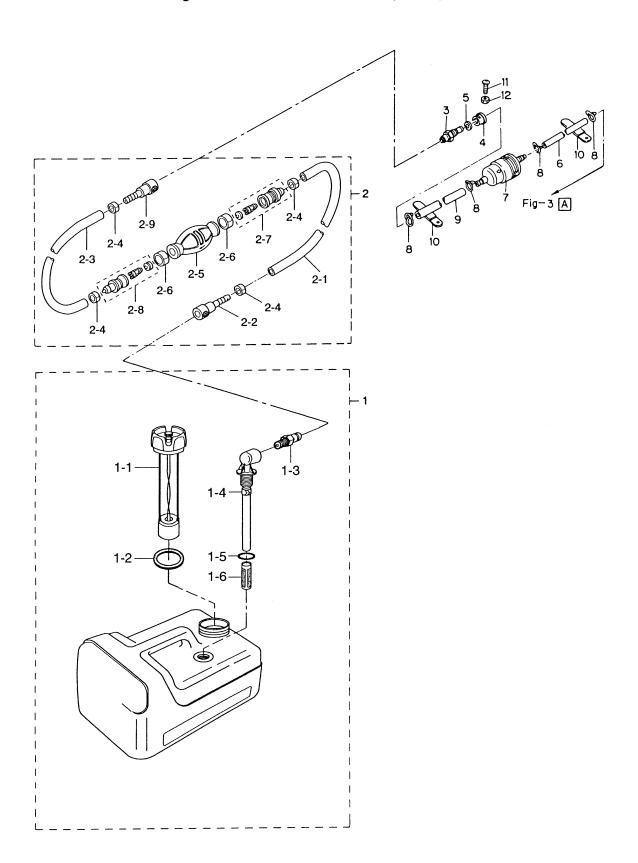
| 見出番号     | 部品番号        | 部 品 名   | 個  | 個数 Q'ty  |        | 備考                                      |
|----------|-------------|---|--|----------|--------|---|
| Ref. No. | Part No.    | Description                                       | 5<br>B   | 5<br>BS  | 4<br>C | Remarks                                 |
| 12-1     | 369S67100-3 | モータカハ ーロワ<br>Motor Cover Lower                    | 1  | 1        | 1      |   |
| 12-2     | 910113-5616 | ホ <sup>*</sup> ルト<br>Bolt<br>フックレハ <sup>*</sup> ー | 4  | 4        | 4      |   |
| 12-3     | 369S67141-1 | フックレハー<br>Hook Lever<br>シールリング、フックレバー             | 1  | 1        | 1      |   |
| 12-4     | 338-67147-0 | Seal Ring, Hook Lever ブッシング、フックレバー                | 1  | 1        | 1      |   |
| 12-5     | 369-67105-0 | Bushing, Hook Lever ウェーブ ワッシャ、d=14                | 1  | 1        | 1      |   |
| 12-6     | 941403-1400 | Wave Washer, d=14 カバーフック                          | 1  | 1        | 1      |   |
| 12-7     | 369-67142-0 | Cover Hook<br>ホルト                                 | 1  | 1        | 1      |   |
| 12-8     | 910103-6612 | Bolt<br>ワッシャ、6-16-1.5                             | 1  | 1        | 1      |   |
| 12-9     | 3R0-66308-0 | Washer, 6−16−1.5<br>ク*ロメット、スロットルレハ*−              | 1  | 1        | 1      | or 3C8-66308-0                          |
| 12-10    | 369-67187-0 | Grommet, Throttle Lever ク*ロメット、スタータロックロット*        | 1  | 1        | 1      |   |
| 12-11    | 369-67188-0 | Grommet, Starter Lock Rod<br>グロメット、17-2.7         | 1  | 1        | 1      |   |
| 12-12    | 345-67117-0 | Grommet, 17-2.7<br>ラヘル、フュエルコック                    | 1  | 1        | 1      |   |
| 12-13    | 369-72016-0 | Label, Fuel Cock<br>モータカハ・ーアッハ゜                   | 1  | _        | 1      | インテク・ラルタンク 用                            |
| 12-14    | 369S67500-3 | Motor Cover Upper<br>モータカハ・ーアッパ                   | 1  |          | 1      | UNIQUE for integral tank<br>セハ・レートタンク 用 |
|          | 369S67560-3 | Motor Cover Upper<br>シールラバー、スタータ                  | -  | 1        | _      | UNIQUE for separate tank                |
| 12-14-1  | 3B2-67503-0 | * Seal Rubber, Starter シールラバー、モータカバーアッパ           | 1  | 1        | 1      |   |
| 12-14-2  | 3F3-67501-0 | * Seal Rubber, Motor Cover Upper<br>テ`カールセット      | 1  | 1        | 1      |   |
| 12-14-3  | 369S87801-2 | * Decal Set<br>デカールセット                            | set  | set      | 1      | UNIQUE                                  |
|          | 3F9S87801-1 | * Decal Set<br>ツール                                | <del>  -</del>                                   | -        | set    |   |
| 12-15    | 369-72100-0 | Tool  | 1  | 1        | 1      |   |
| 12-16    | 312-72201-0 | Rope  | 1  | 1        | 1      | φ 4-1000                                |
|          |             |   | -  |          |        |   |
|          |             |   |  |          |        |   |
|          |             |   | 1  |          |        |   |
|          |             |   |  | ļ        |        |   |
|          |             |   | <del>                                     </del> | _        |        |   |
|          |             |   |  |          |        |   |
|          |             |   |  | -        |        |   |
|          |             |   |  |          |        |   |
|          | l           | L   |  | <u> </u> | L      |   |

インテグラルフュエルタンク Fig. 13 INTEGRAL FUEL TANK



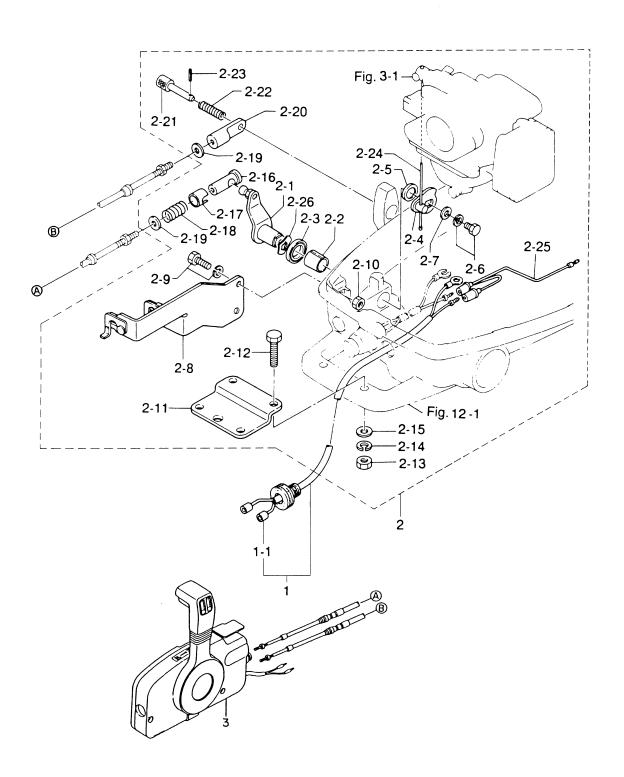
| 見出番号                | 部品番号                                    | 部 品 名   | 個      | 個数 Q'ty |        | 備考             |
|---------------------|---|---|--------|---------|--------|----------------|
| Ref. No.            | Part No.                                | Description   | 5<br>B | 5<br>BS | 4<br>C | Remarks        |
| 13-1                | 369-70316-2                             | フュエルタンク<br>Fuel Tank  | 1      | _       | 1_     |                |
| 13-2                | 393-70020-5                             | フュエルタンクキャップ <sup>°</sup><br>Fuel Tank Cap<br>キャップ ガスケット                                   | 1      | _       | 1      |                |
| 13-2-1              | 3D6-70021-0                             | Cap Gasket<br>シールラパー、フュエルタンク  | 1      | _       | 1      |                |
| 13-3                | 369-70036-2                             | Seal Rubber, Fuel Tank<br>マウントラバー、フュエルタンク   | 1      |         | 1      |                |
| 13-4                | 369-70057-0                             | Mount Rubber, Fuel Tank<br>ナット  | 3      | _       | 3      |                |
| 13-5                | 930103-0600                             | Nut<br>スプ <sup>°</sup> リング <sup>*</sup> ワッシャ  | 5      |         | 5      | or 930113-0600 |
| 13-6                | 941303-0600                             | Spring Washer<br>ワッシャ、6-16-1.5  | 5      |         | 5      | 200 00200 0    |
| <u>13-7</u><br>13-8 | 3R0-66308-0<br>345-05122-0              | Washer, 6-16-1.5<br>ワッシャ、6.5-23-1.5<br>Washer, 6.5-23-1.5                                 | 3      | _       | 3      | or 3C8-66308-0 |
| 13-9                | 369B70312-0                             | Xasiler, 0.5 25 1.5<br>ステー、フュエルタンク<br>Stay, Fuel Tank                                     | 1      | _       | 1      |                |
| 13-10               | 910114-0616                             | ホ <sup>*</sup> ルト<br>Bolt   | 2      |         | 2      |                |
| 13-11               | 369-70311-0                             | フュエルコック<br>Fuel Cock  | 1      |         | 1_     |                |
| 13-12               | 369-70061-0                             | ロット <sup>*</sup> 、フュエルコック<br>Rod, Fuel Cock<br>チューフ <sup>*</sup> 、フュエルコックロット <sup>*</sup> | 1      | _       | 1      |                |
| 13-13               | 353-72544-0                             | Tube, Fuel Cock Rod<br>/プ、フュエルコックロット・   | 1      | _       | 1      |                |
| 13-14               | 369-70062-0                             | Knob, Fuel Cock Rod<br>ラバー、フュエルコックロット・ノフ゛   | 1      |         | 1      |                |
| 13-15               | 369-70063-0                             | Rubber, Fuel Cock Rod Knob<br>スクリュ  | 1      | _       | 1      |                |
| 13-16<br>13-17      | 921503-6410<br>369-70315-0              | Screw<br>フュエルパイプ<br>Fuel Pipe   | 1      |         | 1      |                |
| 13-18               | 338-02215-0                             | クリップ、フュエルパイプ<br>Clip, Fuel Pipe   | 2      |         | 2      |                |
|                     |   | •   |        |         |        |                |
|                     |   |   |        |         |        |                |
|                     |   |   |        |         |        |                |
|                     |   |   |        |         |        |                |
|                     |   |   |        |         |        |                |
|                     |   |   |        |         |        |                |
|                     |   |   |        |         |        |                |
|                     | , |   |        |         |        |                |
|                     |   |   |        |         |        |                |
|                     |   |   |        |         |        |                |

セパレートフュエルタンク(プラスティック) Fig. 14 SEPARATE FUEL TANK (Plastic)



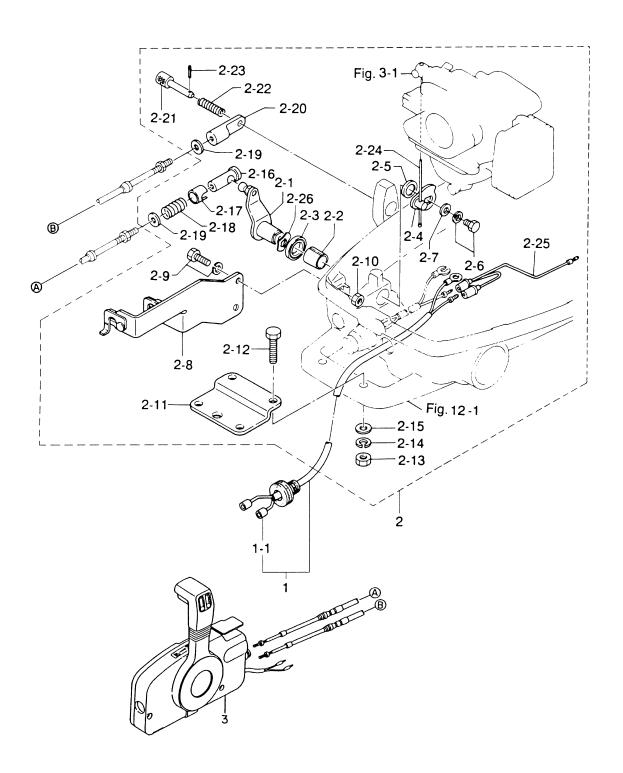
| 見出番号           | 部品番号        | 部 品 名   | 個  | 数(       | Q'ty   | 備 考     |
|----------------|-------------|---|--|----------|--------|---------|
| Ref. No.       | Part No.    | Description   | 5<br>B   | 5<br>BS  | 4<br>C | Remarks |
| 14-1           | 3B2-70167-0 | フュエルタンク(12L フ <sup>*</sup> ラスチック)<br>Fuel Tank(12L, Plastic)  | _  | 1        | _      | UNIQUE  |
| 14-1-1         | 3B2-70050-0 | フュエルケーシ`へ`ンティト`キャップ`<br>* Fuel Gauge Vented Cap<br>キャップカブスケット | <u> </u>   | 1        |        |         |
| 14-1-2         | 3C7-70021-0 | * Cap Gasket メイルクイックコネクタ                                      | <u> </u>   | 1        | _      |         |
| 14-1-3         | 3E0-70270-0 |   | <u> -</u>  | 1        | _      |         |
| 14-1-4         | 3B2-70155-0 |   | <u> </u>   | 1        | _      |         |
| 14-1-5         | 3C7-70199-0 | - •-•   | <del> -</del>                                    | 1        | _      |         |
| 14-1-6         | 3C7-70113-0 |   | <u> -</u>  | 1        |        |         |
| 14-2           | 3B7-70200-3 | Primer Bulb Ass'y<br>フュエルハ・イフ                                 | <del> -</del>                                    | 1        | _      |         |
| 14-2-1         | 98AB-7-1600 |   | <del> -</del>                                    | 1_       | =      |         |
| 14-2-2         | 3B2-70281-0 |   | -  | 1        | _      |         |
| 14-2-3         | 98AB-7-0700 |   | ┝  | 1_       |        |         |
| 14-2-4         | 332-70201-0 | * Clamp<br>プライマバルブ  | ╀  | 4        |        |         |
| 14-2-5         | 3C7-70211-0 | * Primer Bulb クランプ  | <del> -</del>                                    | 1        | _      |         |
| 14-2-6         | 3C7-70217-0 | ショイント A アッシ IN  | +-   | 2        | _      |         |
| 14-2-7         | 3C7-70220-1 | * Joint "A" Ass'y IN<br>ジョイント A アッシ OUT                       | -  | 1        | _      |         |
| 14-2-8         | 3C7-70224-1 | フュエルコネクタ(エンシ・ン、フィメール)   | -  | 1        | _      |         |
| 14-2-9         | 3B2-70250-1 | * Fuel Connector (Engine side, Female) フュエルコネクタ(エンジン、メール)     | -  | 1        | =      |         |
| 14-3           | 3B2-70260-1 | Fuel Connector (Engine, Male) ブッシング、フュエルコネクタ                  | -  | 1        |        |         |
| 14-4           | 369-70263-0 | Bushing, Fuel Connector<br>スプリング ワッシャ                         | -  | 1        |        |         |
| 14-5           | 941303-1000 | Spring Washer<br>フュエルパイプ                                      | _  | 1        |        |         |
| 14-6           | 98AB-5-0150 | Fuel Pipe<br>フュエルフィルタ   | <del> </del>                                     | 1        |        |         |
| 14-7           | 369-02230-0 | Fuel Filter クリップ、フュエルハ・イプ                                     | <del>                                     </del> | 1        |        |         |
| 14-8           | 338-02215-0 | Clip, Fuel Pipe 7ュエルハ・イフ・                                     | 一  | 1        | _      |         |
| 14-9           | 98AB-5-0200 | Fuel Pipe<br>クランプ、6.5-47.5P                                   | -  | 2        |        |         |
| 14-10          | 921503-0414 | Clamp, 6.5-47.5P<br>スクリュ                                      | -  | 1        |        |         |
| 14-11<br>14-12 | 930103-0400 | Screw<br>ナット<br>Nut   | <u>                                     </u>     | 1        |        |         |
| 14-12          | 930103-0400 | Nuc   | 1  | <b>-</b> |        |         |
|                |             |   |  |          |        |         |
|                |             |   |  |          |        | 10.0    |
|                | ·           |   |  | •        |        |         |

オプショナルパー ツ(1)アクセサリー(リモートコントロール) Fig. 15 OPTIONAL PARTS (1) ACCESSORIES (REMOTE CONTROL)



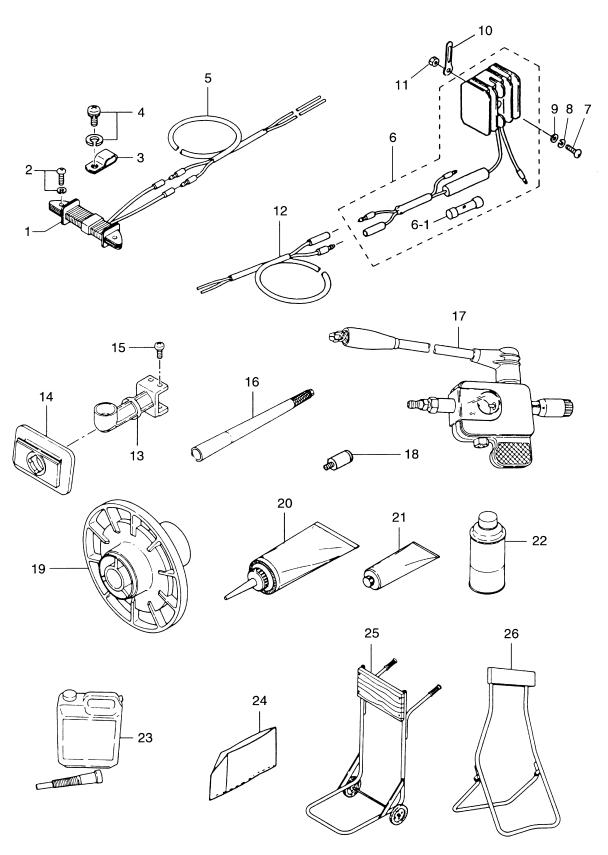
| 見出番号     | 部品番号        | 部 品 名  | 個      | 数(      | Q'ty   | 備考             |
|----------|-------------|--|--------|---------|--------|----------------|
| Ref. No. | Part No.    | Description  | 5<br>B | 5<br>BS | 4<br>C | Remarks        |
| 15-1     | 369-83846-0 | リモコン ストプ コート 2.0m<br>R.C. Stop Cord 2.0m (6.6feet)                         | 1      | 1       | 1      |                |
|          | 369-83848-0 | リモコン ストップュート 3.2m<br>R.C. Stop Cord 3.2m (10.5feet)<br>リモコン ストップュート 3.9m   | 1      | 1       | 1      |                |
|          | 369-83853-0 | アモコン ストップ コード 3.5mm<br>R.C. Stop Cord 3.9m (12.8feet)<br>リモコン ストップコート 5.9m | 1      | 1       | 1      |                |
|          | 369-83858-0 | R.C. Stop Cord 5.9m (19.4feet)  ケロメット、ストップコート                              | 1      | 1       | 1      |                |
| 15-1-1   | 345-66226-0 | * Grommet, Stop Cord リモコン フィテング・ハ・ーツ                                       | 1      | 1       | 1_     |                |
| 15-2     | 369-83880-2 | Remote Control Fitting Parts スロットルレバー                                      | 1      | 1       | 1      |                |
| 15-2-1   | 369-83726-0 | 1  | 1      | 1       | 1      |                |
| 15-2-2   | 369-67105-0 |  | 1      | 1       | 11     |                |
| 15-2-3   | 338-67147-0 | * Seal Ring, Throttle Lever  | 1      | 1       | 1      |                |
| 15-2-4   | 369-83887-0 |  | 1      | 1       | 1      |                |
| 15-2-5   | 369-83888-0 |  | 1_     | 1       | 1      |                |
| 15-2-6   | 910103-6612 |  | 1      | 1       | 1      |                |
| 15-2-7   | 3R0-66308-0 | ワッシャ、6-16-1.5<br>* Washer, 6-16-1.5<br>ケーブルクリップ                            | 1      | 1       | 1      | or 3C8-66308-0 |
| 15-2-8   | 369-83820-0 | * Cable Clip   | 1      | 1       | 1      |                |
| 15-2-9   | 910103-6616 |  | 2      | 2       | 2      |                |
| 15-2-10  | 930103-0600 | ナット<br>* Nut   | 2      | 2       | 2      | or 930113-0600 |
| 15-2-11  | 369-83830-2 | ステアリング・フックフ <sup>°</sup> レート * Steering Hook Plate                         | 1_     | 1       | 1      |                |
| 15-2-12  | 910103-0830 | ホルト<br>* Bolt  | 2      | 2       | 2      | or 910113-0830 |
| 15-2-13  | 930103-0800 | ナット<br>* Nut   | 2      | 2       | 2      | or 930113-0800 |
| 15-2-14  | 941303-0800 | スプリンク ワッシャ<br>* Spring Washer  | 2      | 2       | 2      |                |
| 15-2-15  | 940103-0800 | フッシャ<br>* Washer   | 2      | 2       | 2      | or 940113-0800 |
| 15-2-16  | 3A1-83722-0 | ホールホルタ・<br>* Ball Holder   | 1      | 1       | 1      |                |
| 15-2-17  | 332-83723-0 | ホルタ・キャップ。  * Holder Cap  キャップ・スプ・リンク・                                      | 1      | 1       | 1      |                |
| 15-2-18  | 332-83724-0 | キャップ スプ リング<br>* Cap Spring<br>ワッシャ、5.5-14-1.2                             | 1_     | 1       | 1      |                |
| 15-2-19  | 332-83725-0 | l ''   | 2      | 2       | 2      |                |
| 15-2-20  | 369-83715-1 | * Sleeve "B" Guide ロックヒ <sup>°</sup> ン                                     | 1      | 1       | 1      |                |
| 15-2-21  | 332-83728-0 |  | 1      | 1       | 1      |                |
| 15-2-22  | 332-83729-0 |  | 1      | 1       | 1      |                |
| 15-2-23  | 951403-0212 | * Spring Pin, 2-12 * Spring Pin, 2-12 スロットルワイヤ                             | 1      | 1       | 1      |                |
| 15-2-24  | 369-83863-0 |  | 1      | 1       | 1      |                |

オプショナルパー ツ(1)アクセサリー(リモートコントロール) Fig. 15 OPTIONAL PARTS (1) ACCESSORIES (REMOTE CONTROL)



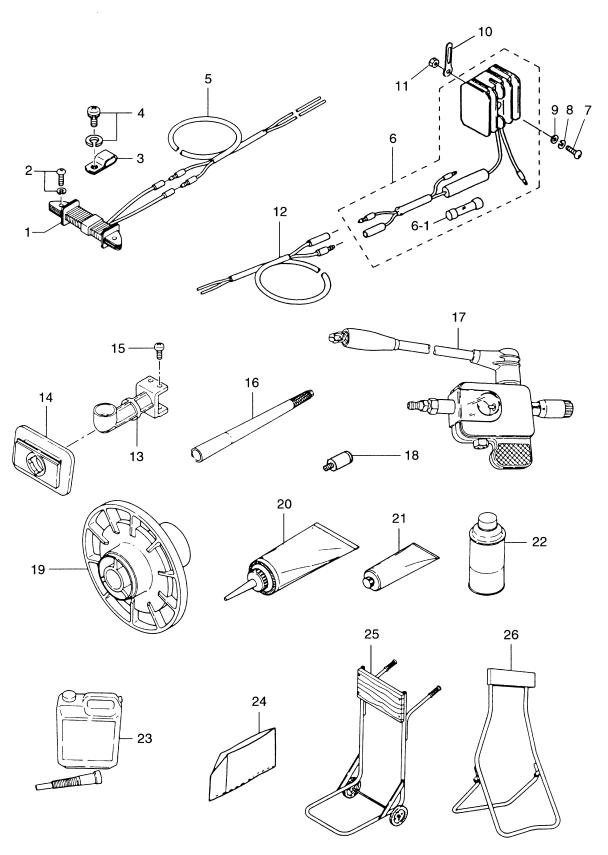
| 1        | 部品番号        | 部 品 名   | 個数 Q'ty  |         | <b>⊋</b> 'ty | 備考   |
|----------|-------------|---|----------|---------|--------------|--|
| Ref. No. | Part No.    | Description   | 5<br>B   | 5<br>BS | 4<br>C       | Remarks  |
| 15-2-25  | 3H6-83883-0 | セパレートコート*<br>* Separate Cord<br>ウェーフ*ワッシャ、d=14                  | 1        | 1       | 1            |  |
| 15-2-26  | 941403-1400 | ★ Wave Washer, d=14   | 1        | 1       | 1            |  |
| 15-3     | 3B7-84360-0 | リモートコントロールホ <sup>*</sup> ックス(RC5D)<br>Remote Control Box (RC5D) | 1        | 1       | 1            | UNIQUE   |
|          |             |   |          |         |              |  |
|          |             |   |          |         |              |  |
|          |             |   |          |         |              |  |
|          |             |   |          |         |              |  |
|          |             |   |          |         |              |  |
|          |             |   |          |         |              |  |
|          |             |   |          |         |              |  |
|          |             |   |          |         |              |  |
|          |             |   |          |         |              |  |
|          |             |   |          |         |              |  |
|          |             |   |          |         |              |  |
|          |             |   |          |         |              |  |
|          |             |   |          |         |              |  |
|          | :           |   |          |         |              |  |
|          |             |   |          |         |              |  |
|          |             |   |          |         |              |  |
|          |             |   | <u> </u> |         |              |  |
|          |             |   |          |         |              |  |
|          |             |   |          |         |              |  |
|          |             |   |          |         |              |  |
|          |             |   |          |         |              |  |
|          |             |   |          |         |              | All All Marketines and the second sec |
|          |             |   |          |         |              |  |
|          |             |   |          |         |              |  |
|          |             |   |          |         |              |  |

オプショナルパ ーツ(2) ( アクセサリー) Fig. 16 OPTIONALPARTS (2) (ACCESSORIES)



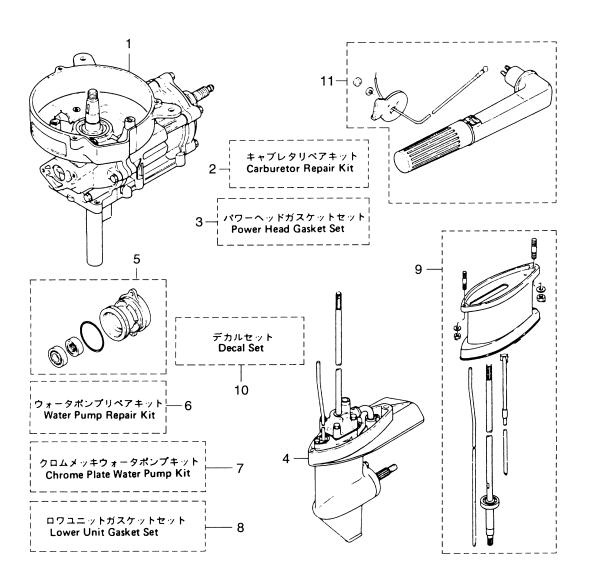
| 見出番号     | 部品番号        | 部 品 名  | 但      | 個数 Q'ty |        | 備考                     |
|----------|-------------|--|--------|---------|--------|------------------------|
| Ref. No. | Part No.    | Description  | 5<br>B | 5<br>BS | 4<br>C | Remarks                |
| 16-1     | 399-06023-1 | オルタネータ(12V60W)<br>Alternator(12V60W)                   | 1      | 1       | 1      |                        |
| 16-2     | 921521-6520 | スクリュ<br>Screw  | 2      | 2       | 2      |                        |
| 16-3     | 369-06915-0 | クランプ、4.2-3-8<br>Clamp, 4.2-3-8                         | 1      | 1       | 1      |                        |
| 16-4     | 921521-6408 | スクリュ<br>Screw  | 1_     | 1       | 1      |                        |
| 16-5     | 369-76167-0 | エクステンションコート・<br>Extension Cord                         | 1      | 1       | 1      | L=2000                 |
| 16-6     | 369-76060-1 | レクチファイヤ<br>Rectifier                                   | 1      | 1       | 1_     |                        |
| 16-6-1   | 334-76211-0 |  | 1      | 1       | 1      |                        |
| 16-7     | 921503-0530 | スクリュ<br>Screw  | 1      | 1       | 1      |                        |
| 16-8     | 941303-0500 | スプ <sup>°</sup> リング <sup>°</sup> ワッシャ<br>Spring Washer | 1      | 1       | 1      |                        |
| 16-9     | 940103-0500 | ワッシャ<br>Washer   | 1      | 1       | 1      |                        |
| 16-10    | 353-06972-0 | クランプ、7-80P<br>Clamp, 7-80P                             | 1      | 1       | 1      |                        |
| 16-11    | 930103-0500 | ナット Nut エクステンションコート・                                   | 1      | 1       | 1      |                        |
| 16-12    | 369-76161-0 | エグステングョンコード Extension Cord エルボ、ハーチカルスタート               | 1      | 1       | 1      | L=2000                 |
| 16-13    | 369B05911-0 | Elbow, Vertical Starting シールラバー、バーチカルスタート              | 1_     | 1       | 1      |                        |
| 16-14    | 3B2-05912-0 | Seal Rubber, Vertical Starting タット・シケ・スクリュ             | 1      | 1       | 1      |                        |
| 16-15    | 369-05913-0 | Tapping Screw ロング・ハント・ル 0.4m                           | 4      | 4       | 4      |                        |
| 16-16    | 3B2-63037-0 | Long Handle 0.4m                                       | 1      | 1       | 1      |                        |
|          | 3A1-63039-0 | Long Handle 0.8m ロング・ハント・ル 1.0m                        | 1      | 1       | 1      |                        |
|          | 3A1-63038-0 | Long Handle 1.0m スパークテスタ                               | 1      | 1       | 1      |                        |
| 16-17    | 3F3-72540-0 | Spark Tester フラッシング・アタッチメント                            | 1      | 1       | 1      |                        |
| 16-18    | 336-60007-0 | Flushing Attachment テストプロヘップ                           | 1      | 1       | 1_     |                        |
| 16-19    | 369-64111-0 | Test Propeller<br>キャオイル (500mL)                        | 1      | 1       | 1      |                        |
| 16-20    | 332-72306-0 | Gear Oil (500mL)  5'1)                                 | 1      | 1       | 1      | 20 tubes/case N.A.F.N. |
| 16-21    | 332-72309-0 | Grease (250g) スプレー (シルバーグレー)                           | 1      | 1       | _1_    | 24 tubes/case N.A.F.N. |
| 16-22    | 3B7-72326-0 | Touch-up Paint (Silver Gray) スーパーコールト (0.4L)           | 1      | 1       | 1      | N.A.F.N.               |
|          | 3C7-72301-0 | Tohatsu Super Gold (0.4liter) スーパーコールト (1.0L)          | 1_     | 1       | 1_     | Engine Oil N.A.F.N.    |
|          | 3C7-72302-0 | Tohatsu Super Gold (1.0liter) スーパーコールト (4.0L)          | 1      | 1       | 1      | Engine Oil N.A.F.N.    |
|          | 3C7-72304-0 | Tohatsu Super Gold (4.0liter) スーパーコールト (20.0L)         | 1      | 1       | 1      | Engine Oil N.A.F.N.    |
| 16-23    | 3C7-72303-0 | Tohatsu Super Gold (20.0liter)  L'ニールモータカハー (S)        | 1      | 1       | 1      | Engine Oil N.A.F.N.    |
| 16-24    | 369-72314-0 | Vinyl Motor Cover (S)                                  | 1_1_   | 1       | 1      | UNIQUE                 |

オプショナルパ ーツ(2) ( アクセサリー) Fig. 16 OPTIONALPARTS (2) (ACCESSORIES)



| 見出番号     | 部品番号        | 部 品 名                | 個      | 数(      | Q'ty   | 備考      |
|----------|-------------|----------------------|--------|---------|--------|---------|
| Ref. No. | Part No.    | Description          | 5<br>B | 5<br>BS | 4<br>C | Remarks |
| 16-25    | 332-72401-0 | カート<br>Cart<br>スタント・ | 1      | 1       | 1      |         |
| 16-26    | 332-72402-0 | スタント・<br>Stand       | 1      | 1       | 1      |         |
|          |             |                      |        |         |        |         |
|          |             |                      |        |         |        |         |
|          | :           |                      |        |         |        |         |
|          |             |                      |        |         |        |         |
|          |             |                      |        |         |        |         |
|          |             |                      |        |         |        |         |
|          |             |                      |        |         |        |         |
|          |             |                      |        |         |        |         |
|          |             |                      |        |         |        |         |
|          |             |                      |        |         |        |         |
|          |             |                      |        |         |        |         |
|          |             |                      | ļ      |         |        |         |
|          |             |                      |        |         |        |         |
|          |             |                      |        |         |        |         |
|          |             |                      |        |         |        |         |
|          |             |                      |        |         |        |         |
|          |             |                      |        |         |        |         |
|          |             |                      |        |         |        |         |
|          |             |                      |        |         |        |         |
|          |             |                      |        |         |        |         |
|          |             |                      |        |         |        |         |
|          |             |                      |        |         |        |         |
|          |             |                      |        |         |        |         |
|          |             |                      |        |         |        |         |
|          |             |                      |        |         |        |         |
|          |             |                      |        |         |        |         |
|          |             |                      |        |         |        |         |
|          |             |                      |        |         | L      |         |

アッセンブリ、キット Fig. 17 ASSEMBLY, KIT



| <br>見出番号 | 部品番号        | 部 品 名   | 個        | 数(       | Q'ty     | 備考  |
|----------|-------------|---|----------|----------|----------|---|
| Ref. No. | Part No.    | Description   | 5<br>B   | 5<br>BS  | 4<br>C   | Remarks   |
| 17-1     | 369B87100-1 | エンシ`ンショートフ`ロック<br>Engine Short Block<br>エンシ`ンショートフ`ロック  | 1        | 1        | _        | incl. D-S-Housing<br>Gasket & Spark Plug<br>incl. D-S-Housing |
|          | 3F9B87100-1 | Engine Short Block  |          | _        | 1        | Gasket & Spark Plug   |
| 17-2     | 369-87122-1 | キャフ <sup>*</sup> レタリヘ <sup>®</sup> アキット<br>Carburetor Repair Kit<br>カスケット、キャフ <sup>*</sup> レタ | 1<br>set | 1<br>set | 1<br>set |   |
| •        | 369-02011-0 | * Gasket, Carburetor  | 1        | 1        | 1        |   |
|          | 369-03222-0 | Oリング、フロートチャンパー  * O-Ring, Float Chamber カブスケット、トプレンスクリュ                                       | 1        | 1        | 1        |   |
|          | 369-03293-1 | * Gasket, Drain Screw   | 1        | 1        | 1        |   |
|          | 922503-6412 | スクリュ<br>* Screw<br>フロート   | 4        | 4        | 4        |   |
|          | 369-03231-0 | * Float   | 1        | 1        | 1        |   |
|          | 346-03232-0 | アームピン、フロートヒンジ<br>* Arm Pin, Float Hinge<br>フロートバルプ  | 1        | 1        | 1        |   |
|          | 369-03240-0 | * Float Valve   | 1        | 1        | 1_       |   |
|          | 344-03244-0 |   | 1        | 1        | 1        |   |
|          | 921521-0408 | スクリュ<br>* Screw<br>ラパーキャップ  | 1        | 1        | 1_       |   |
|          | 346-03256-0 | ★ Rubber Cap  | 1        | 1        | 1        |   |
|          | 369-03303-0 | ダイヤフラム A<br>* Diaphragm "A"<br>ダイヤフラム B   | 1        | 1        | 1        |   |
|          | 369-03306-0 | * Diaphragm "B" スクリュ  | 1        | 1        | 1        |   |
|          | 922553-6423 | * Screw   | 4        | 4        | 4        |   |
|          | 369-03302-0 |   | 1        | 1        | 1        |   |
|          | 369-03307-0 | カスケット、ポンプポーディ<br>* Gasket, Pump Body  | 1        | 1        | 1        |   |
|          | 369-03182-0 | カ <sup>*</sup> スケット A、キャプ レタカハ <sup>*</sup> ー<br>* Gasket "A", Carburetor Cover               | 1        | 1        | 1        |   |
|          | 369-03183-0 | カプスケット B、キャプレタカバー<br>* Gasket "B", Carburetor Cover   | 1        | 1        | 1        |   |
|          | 369-03186-0 | スクリュ<br>* Screw   | 2        | 2        | 2        |   |
| -        |             |   |          |          |          |   |
| 17-3     | 369-87121-3 | パワーヘット オスケットセット<br>Power Head Gasket Set  | 1<br>set | 1<br>set | 1<br>set |   |
|          | 369-01005-1 | ガスケット、シリンダヘット*<br>* Gasket, Cylinder Head   | 1        | 1        | 1        |   |
|          | 369-01215-0 |   | 2        | 2        | 2        |   |
|          | 369-01214-0 |   | 1        | 1        | 1        |   |
|          | 369-00122-0 | オイルシール、20-47-8<br>* Oil Seal, 20-47-8   | 2        | 2        | 2        |   |
|          | 369-03222-0 | Oリング、フロートチャンバー  * O-Ring, Float Chamber   | 1        | 1        | 1        |   |
|          | 369-03293-1 | がスケット、トプレンスクリュ<br>* Gasket, Drain Screw   | 1_       | 1        | 1        |   |

| 見出番号                                    | 部品番号         | 部 品 名   | 個数 Q'ty  |          | ਹੇ'ty    | 備考                           |
|---|--------------|---|----------|----------|----------|------------------------------|
| Ref. No.                                | Part No.     | Description   | 5<br>B   | 5<br>BS  | 4<br>C   | Remarks                      |
|   | 369-02011-0  | カ <sup>*</sup> スケット、キャプレタ<br>* Gasket, Carburetor         | 1        | 1        | 1        |                              |
|   | 369-61012-0  | カ`スケット、ト`ライフ`シャフトハウシ`ンク`<br>* Gasket, Drive Shaft Housing | 1        | 1        | 1        |                              |
|   |              |   |          |          |          |                              |
| 17-4                                    | 369\$87301-2 | ロワユニットアッシ S<br>Lower Unit Ass'y "S"                       | 1        | 1        | 1        | トランサム S 用<br>for Transom "S" |
|   | 369\$87302-2 | ロワユニットアッシ L<br>Lower Unit Ass'y "L"                       | 1        | 1        | 1        | トランサム L 用<br>for Transom "L" |
| *************************************** | 303307302 2  | LOWER OTHER ASS Y   | <u> </u> | ·        |          | TO TRAISON E                 |
| 17-5                                    | 369\$87323-1 | プロペラシャフトハウジングアッシ<br>Propeller Shaft Housing Ass'y         | 1        | 1        | 1        |                              |
|   | 303307323 1  | Tropelier offarctrousing Ass y                            | -        |          |          |                              |
| <br>17-6                                | 369-87322-1  | ウォータホ°ンプリヘ°アキット<br>Water Pump Repair Kit                  | 1<br>set | 1<br>set | 1<br>set |                              |
| 17.0                                    | 369-65021-1  | インペラ、ウォータポンプ  | 1        | 1        | 1        |                              |
|   |              | * Impeller, Water Pump<br>キー、ウォータポンプ゚インぺラ                 |          |          |          |                              |
|   | 369-65022-0  | * Key, Water Pump Impeller<br>ライナ、ポンプケース                  | 1        | 1        | 1        |                              |
|   | 369-65011-0  | * Liner, Pump Case<br>カ スケット、ポンプ゚ケース                      | 1        | 1        | 1        |                              |
|   | 369-65018-0  | * Gasket, Pump Case<br>ガイドプレート、ウォータポンプ                    | 1        | 1        | _1_      |                              |
|   | 369-65025-0  | * Guide Plate, Water Pump<br>カ スケット、カ イト・プ レート            | 1        | 1        | _1_      |                              |
|   | 369-65029-0  | * Gasket, Guide Plate<br>カ スケット、ホ ンプ ケースロワ                | 1        | 1        | 1        |                              |
|   | 369-65020-0  |   | 1        | 1_       | 1        |                              |
|   | 916113-0645  | * Bolt  | 4        | 4        | 4        | or 910103-0645               |
|   | 940113-0600  | ワッシャ<br>* Washer  | 4        | 4        | 4        | or 940103-0600               |
|   |              |   |          |          |          |                              |
| 17-7                                    | 369-65231-0  | クロムメッキウォータホ°ンフ°キット<br>Chrome Plate Water Pump Kit         | 1<br>set | 1<br>set | 1<br>set |                              |
|   | 369-65021-1  |   | 1        | 1        | 1        |                              |
|   | 369-65238-0  | ライナ、ポンプ゚ケース<br>* Liner, Pump Case                         | 1        | 1        | 1        |                              |
|   | 369-65239-0  | カイトプレート、ウォータホ°ンプ<br>* Guide Plate, Water Pump             | 1        | 1        | 1        |                              |
|   | 369-65018-0  | カ スケット、ホッンプ ケース<br>* Gasket, Pump Case                    | 1        | 1        | 1        |                              |
|   | 369-65029-0  | オスケット、ガイトプレート * Gasket, Guide Plate                       | 1        | 1        | 1        |                              |
|   | 309-03029-0  | T Gasket, Guide Flate                                     |          | 1        | -        |                              |
| 17.0                                    | 260 07001 0  | ロワユニット、ガスケットセット   | 1        | 1        | 1        |                              |
| 17-8                                    | 369-87321-0  | * Lower Unit Gasket Set<br>ከ አケット、8.2-14-1                |          | set      |          |                              |
|   | 332-60006-0  | * Gasket, 8.2-14-1<br>オイルシール、15-28-10                     | 2        | 2        | 2        |                              |
|   | 369-60111-0  | * Oil Seal, 15-28-10<br>O リング、3.2-47                      | 1        | 1        | 1        |                              |
|   | 345-65015-0  |   | 1        | 1        | 1_       |                              |

| 見出番号     | 部品番号         | 部 品 名   | 個        | 数 (      | ਹੇ'ty    | 備考                                       |
|----------|--------------|---|----------|----------|----------|--|
| Ref. No. | Part No.     | Description   | 5<br>B   | 5<br>BS  | 4<br>C   | Remarks                                  |
|          | 369-65018-0  | カ <sup>*</sup> スケット、ホ <sup>°</sup> ンフ <sup>°</sup> ケース<br>* Gasket, Pump Case                           | 1        | 1        | 1        |  |
|          | 369-65029-0  | カスケット、カイトプレート<br>* Gasket, Guide Plate  | 1        | 1        | 1        |  |
|          | 369-60223-0  | オイルシール、10-24-8  * Oil Seal, 10-24-8   | 1        | 1        | 1        |  |
|          | 369-65020-0  | カブスケット、ポ <sup>°</sup> ンフ <sup>°</sup> ケースロワ<br>* Gasket, Pump Case Lower<br>O リンク <sup>°</sup> 、2.5-4.9 | 1_       | 1        | 1_       |  |
|          | 369-66021-1  |   | 1        | 1        | 1_       |  |
|          | 332-66032-0  | * O-Ring, 2.4-15.4  | 1        | 1        | 1        |  |
| 17-9     | 369S87314-0  | エクステンションハウシ・ンク・キット UL<br>Extension Housing Kit "UL"   | 1        | 1        | 1        | トランサム UL 用<br>for Transom "UL"           |
| 17-10    | 369\$87801-2 | デカルセット<br>Decal Set   | 1<br>set | 1<br>set | _        | UNIQUE                                   |
|          | 3F9S87801-1  | デカルセット<br>Decal Set   |          |          | 1<br>set |  |
|          |              | ハント・ルアッシ  |          |          |          |  |
| 17-11    | 369S63010-1  | Handle Ass'y  | 1        | 1        | 1        |  |
|          |              |   |          |          |          |  |
|          |              |   |          |          |          |  |
|          |              |   |          |          |          |  |
|          |              |   |          |          |          |  |
|          |              |   |          |          |          |  |
|          |              |   |          |          |          |  |
|          |              |   |          |          |          |  |
|          |              |   |          |          |          |  |
|          |              |   |          |          |          |  |
|          |              | 1977  |          |          |          |  |
|          |              |   |          |          |          |  |
|          |              |   |          |          |          | V 1. 1. 1. 1. 1. 1. 1. 1. 1. 1. 1. 1. 1. |
|          |              |   |          |          |          |  |
|          |              |   |          |          |          |  |
|          |              |   |          |          |          |  |

## プトーハツ株式会社

## TOHATSU CORPORATION

Address: 5-4, 3-chome, Azusawa, Itabashi-ku, TOKYO, 174-0051 JAPAN

Phone: TOKYO (03) 3966-3117 FAX: TOKYO (03) 3966-2951

## **PARTS CENTER**

Address: 5-4, 3-chome, Azusawa, Itabashi-ku, TOKYO, 174-0051 JAPAN

Phone: TOKYO (03) 3966-7745 FAX: TOKYO (03) 3966-2256

マリン営業部 〒174-0051 東京都板橋区小豆沢3-5-4 電話(03)3966-3116(代表)

マリン九州 〒812-0051

マリン関西 〒530-0043

マリン広島 〒733-0035

マリン中部 〒468-0053

マリン豊橋 〒440-0802

マリン関東 〒174-0051

マリン東北 〒981-1106

マリン北海道 〒060-0031

電話 (03) 3966-3116 (代表) 福話 (092) 632-3015 (代表) 大阪市東区箱崎埠頭3-1-20 大阪市北区天満1-8-27 電話 (06) 6358-2971 (代表) 電話 (082) 291-8871 (代表) 名古屋市天白区植田南1-205 電話 (052) 807-2011 (代表) 豊橋市 鍛冶町 80 電話 (0532) 54-5551 (代表) 東話 (0532) 54-5551 (代表) 東話 (03) 3966-2222 (代表) 山電話 (022) 306-9131 (代表)

札幌市中央区北一条東11-22-41 電話(011)241-8301(代表)