

0102 M 3000

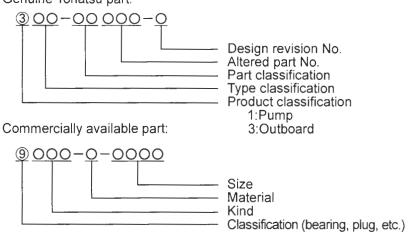
Copyright © 2006 Tohatsu Corporation. All rights reserved. No part of this manual may be reproduced or transmitted in any form or by any means without the express written permission of Tohatsu Corporation.

Tohatsu Corp. makes no warranty, express or implied, regarding the use of this data. Tohatsu Corp. assumes no responsibility for errors or omissions nor assumes any liability for damages resulting from the use of the information contained herein. In some cases a part design may have changed since this manual was published or may not apply to your particular engine model, or a service/parts bulletin may have been issued containing important information pertaining to this model and/or a particular part. Some parts may be serial number and/or model number specific. You are strongly advised to contact your local dealer to ensure the accuracy of the data contained in this manual and to ensure the data contained in this manual applies to your particular model and serial number.

HOW TO USE THIS PARTS LIST

- 1. This parts list contains remote control box (RC5 type).
- 2. Part numbering system:

Part number consists of 11 digits, and indicates a genuine Tohatsu parts or a commercially available parts as follows. Genuine Tohatsu part:



- Please keep the Parts List updated each time when receiving the Service Bulletin describing the addition, abolition and/or change of parts.
- Number of part to be sold in the form of assembly is prefixed with (*) mark.
- 5. The following models are applicable to the RC5 type remote control box.

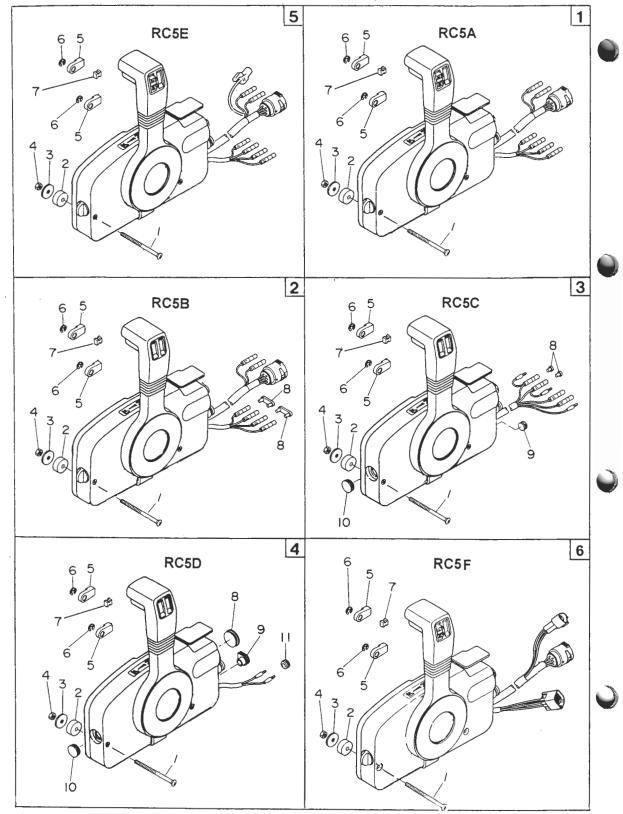
Туре	Applicable model
RC5A	40D2~90A with PTT
RC5B	40D2~90A without PTT
RC5C	8 B ~ 4 0 C with electric starter
RC5D	4 C~4 0 C without electric starter
RC5E	120A2/140A2
RC5F	D50A~D90A

目 次 CONTENTS

		page
Fig.1	シングル リモコンボックス SINGLE REMOTE CONTROL BOX ·····	1
Fig.2	リモコンボックスの構成部品 COMPONENT PARTS OF REMOTE CONTROL BOX ASS'Y ・・・・・	5
Fig.3	リモコンボックスの構成部品(電装品関係) COMPONENT PARTS OF REMOTE CONTROL BOX ASS'Y ····· (ELECTRICAL PARTS)	9
Fig.4	ケーブル CABLE ·····	11

シングルリモコンボックス

Fig.1 SINGLE REMOTE CONTROL BOX

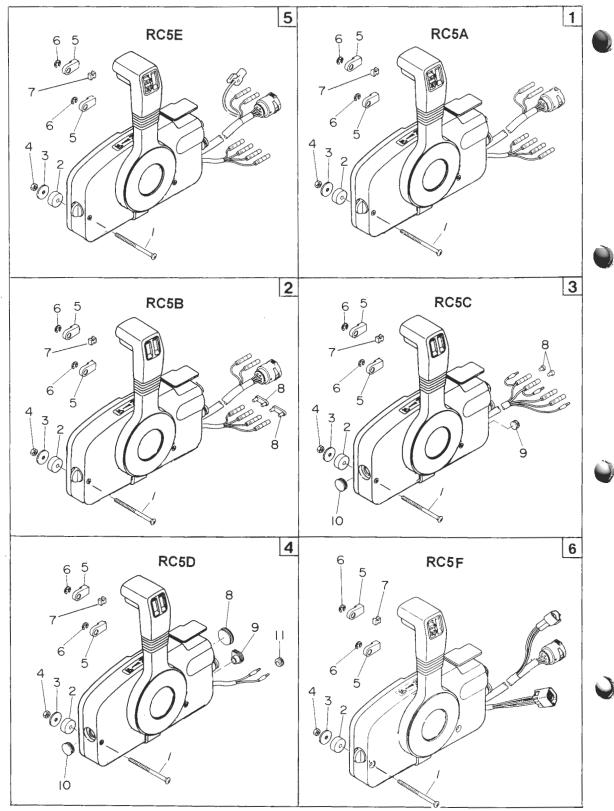


見出番号	部品番号	部 品 名		個	数	Q	ty		備考
Ref.No.	Part No.	Part Name	R C 5	R C 5	5	C 5	С 5	C 5	Remarks
1-1	3B7-84330-1	シング 別モコンボ ックスアッシ (RC5A) Single Remote Control Box Ass'y (RC5A)	F	ε	A 1	В	C	D	
	3A3-84375-0	* ZDUI Screw			3				
	3A3-84374-0	* スペーサ Spacer	_		3				
	353-84371-0	* ワッシャ、リモコンボ ックス Washer, Remote Control Box			3				
	930103-0600	* typ			3				
	3A3-83314-2	* 9-ミナルアイ Terminal Eye			2				
	945303-0600	* El)2/7 E-Ring		_	2				
	3A3-84376-0	* グロメット Grommet		:	1				
1-2	3B7-84340-1	シング ルリモコンボ ックスアッシ (RC5B) Single Remote Control Box Ass'y (RC5B)				1			
	3A3-84375-0	* スクリュ Screw				3			
1-2-2	3A3-84374-0	× ⊼∧° - サ Spacer				3			
	353-84371-0	* ワッシャ、リモコンボ ックス Washer, Remote Control Box			Ì	3			
1-2-4	930103-0600	* ナット Nut				3			
1-2-5	3A3-83314-2	* 9- ミナルアイ Terminal Eye				2			
1-2-6	945303-0600	* Eリンク E-Ring				2	i :		
1-2-7	3A3-84376-0	* グロメット Grommet			_	1			
1-2-8	353-76037-0	* 7° 70', 5-7' N9-31N Plug, Cable Terminal			!	2		:	
1-3	3B7-84350-1	シング ルリモコンボ ックスアッシ (RC5C) Single Remote Control Box Ass'y (RC5C)					1		
1-3-1	3A3-84375-0	* スクリュ Screw * スへ [°] - サ			:	•	3		
1-3-2	3A3-84374-0	* パパーリ Spacer * ワッシャ、リモコンボ [*] ックス			_		3		
1-3-3	353-84371-0	* ウッシャ, リモコンル゙ ツクス Washer, Remote Control Box * ナット				_	3		
1-3-4	930103-0600	* 9-351 * 9-351/071					3		
1-3-5	3A3-83314-2	דפרminal Eye * EUング		:		-	2		
1-3-6	945303-0600	E-Ring * ク ロメット			_		2		
1-3-7	3A3-84376-0	Grommet * プ ラク B, ケーブ ルターミナル	1	-			1		
1-3-8	3A3-76037-0	Plug B, Cable Terminal * 7 ロメット B					2		
	<u>361-84415-0</u>	Grommet B * ク ロメット A		:			1		
	361-84414-0	Grommet A シング ルリモコンボ ックスアッシ (RC5D)				<u> </u>	1		
1-4	3B7-34360-0	Single Remote Control Box Ass'y (RC5D) * גאון ג	I				-	1	
1-4-1	3A3-84375-0	Screw						3	

•

シングルリモコンボックス

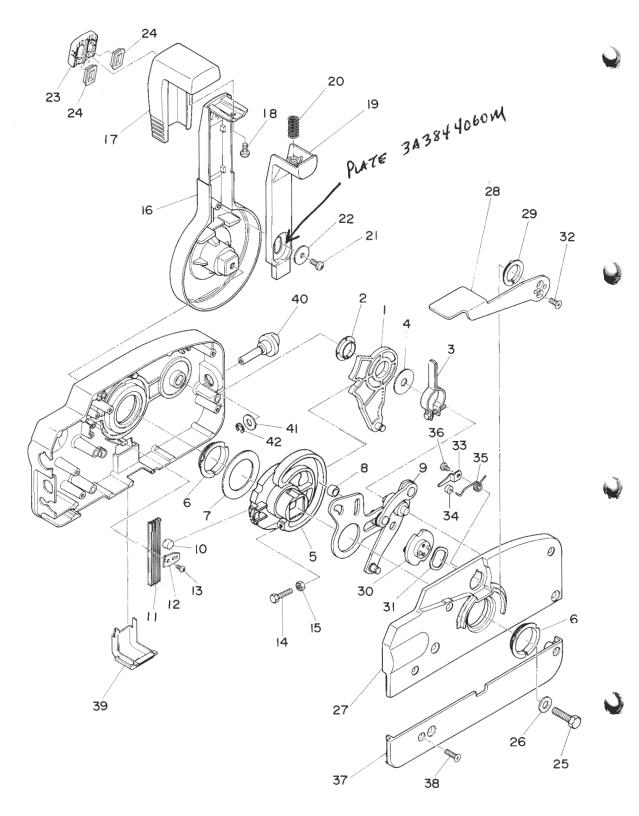
Fig.1 SINGLE REMOTE CONTROL BOX



								ty		備考
	Ref.No.	Part No.	Part Name	С 5		C 5	5	C 5	C 5	Remarks
	1-4-2	3A3-84374-0	* 2 [°] - ¹ Spacer	۲	E	A	B	C	3	
	1-4-3	353-84371-0	* ワッシャ、リモコンホ゛ックス Washer, Remote Control Box						3	
	1-4-4	930103-0600	* ナット Nut						3	
	1-4-5	3A3-83314-2	* 9- STN71 Terminal Eye						2	
	1-4-6	945303-0600	* EU>/2* E-Ring			1			2	
	1-4-7	3A3-84376-0	* ク [・] ロメット Grommet				:		1	
	1-4-8	369-84416-0	* ク ロメット C Grommet C						1	
	1-4-9	353-84321-0	* グロメット D Grommet D						1	
	1-4-10	361-84414-0	* グロメット A Grommet A						1	
	1-4-11	369-84418-0	* ク・ロメット E Grommet E						1	
	1-5	307-84370-1	シング ルリモコンボ ックスアッシ (RC5E) Single Remote Control Box Ass'y (RC5E)		1		:			
	1-5-1	<u>3A3-84375-0</u>	* スクリュ Screw		3		1	-		
	1-5-2	3A3-84374-0	* Ҳペ-サ Spacer		3		:		-	
	1-5-3	353-84371-0	* ワッシャ、リモコンボ ックス Washer, Remote Control Box		3			:	:	
	1-5-4	930103-0600	* ナット Nut		3					
	1-5-5	3A3-83314-2	* 9-31/171 Terminal Eye		2					
	1-5-6	945303-0600	* Eリング E-Ring		2					
	1-5-7	3A3-84376-0	* ל` דאין Grommet		1	-				
5	1-6	5000 3T5-84 490-0 -	シング がりモコンボ ックスアッシ (RC5F) Single Remote Control Box Ass'y (RC5F)	1	-			:		
	1-6-1	3A3-84375-0	* 入りりュ Screw	3	;					
	1-6-2	3A3-84374-0	* スペ-サ Spacer	3						
	1-6-3	353-84371-0	* ワッシャ、リモコンボ ックス Washer, Remote Control Box	3			i		L	
	1-6-4	930103-0600	* ナット Nut	3						
	1-6-5	3A3-83314-2	* タ- ミナルアイ Terminal Eye	2						
	1-6-6	945303-0600	* Eリンク E-Ring	2					:	
	1-6-7	3A3-84376-0	* ל` דאין Grommet	· 1				1		
(1		
						-		:	I	

リモコンボックスの構成部品

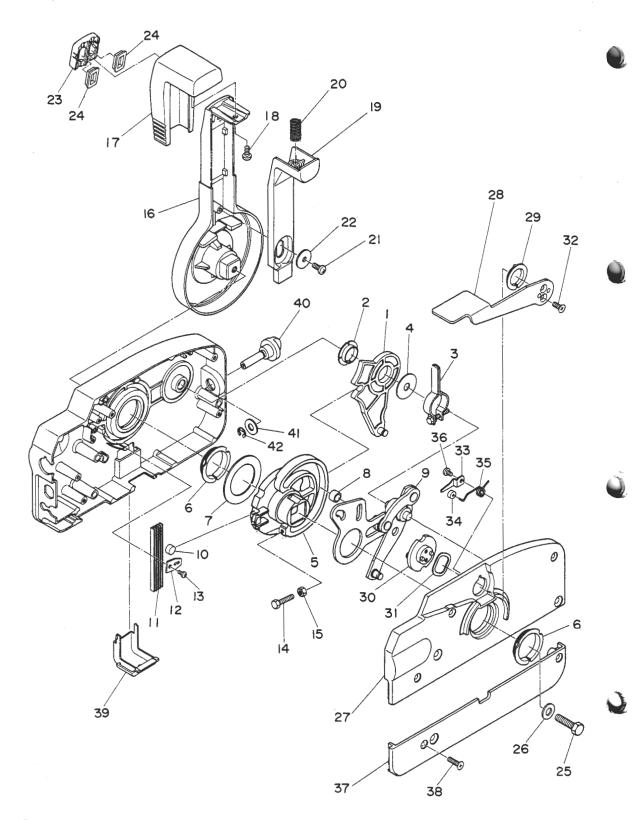
Fig.2 COMPONENT PARTS OF REMOTE CONTROL BOX ASS'Y



見出番号	部品番号	部品名	個数 Q'ty	備考
Ref.No.	Part No.	Part Name	R R R R R C C C C C C 5 5 5 5 5 5 F E A B C D	Remarks
2-1	3A3-84381-0	シフトキ ヤアッシ Shift Gear Ass'y	1 1 1 1 1	
2-2	3A3-84432-0	ブッシンケ B Bushing B	1 1 1 1 1 1	
2-3	3A3-84428-0	アーム、スロットルフリクション Arm, Throttle Friction	1 1 1 1	
2-4	3A3-84383-0	קייאי Washer	1 1 1 1 1	
2-5	3A3-84364-2	ト゛ライフ゛キ゛ヤ Drive Gear	1 1 1 1 1 1	
2-6	3A3-84431-0	フ゛ッシンク゛ A Bushing A	2 2 2 2 2 2	
2-7	3A3-84422-0	スラストフ [®] レート Thrust Plate	1 1 1 1 1 1	
2-8	3A3-84421-0	D-5 Roller	. 1 . 1 . 1 . 1 . 1	
2-9	3A3-84365-1	スロットルアーム Throttle Arm	1 1 1 1 1 1	
2-10	353-84388-0	ローラ、デ テント Roller,Detent	1 1 1 1 1 1	
2-11	3A3-84307-0	スプ°リンク´、デ テント Spring, Detent	5 5 5 5 5	
2-12	3A3-84423-0	リテーナ、デ テント Retainer, Detent	1 1 1 1 1	
2-13	921503-0406	ኢ/ሀച Screw	2 2 2 2 2 2	
2-14	910103-0525	ポルト Bolt	1 1 1 1 1 1	
2-15	930103-0500	ナット Nut	1 1 1 1 1 1	
2-16	3B7S84343-0	באלר - אלא - Control Lever	1 1 1 1 1 1	
2-17	3A3-84404-0	ין איז	1 1 1 1 1	
2-18	921503-0510	גליין Screw	1 1 1 1 1 1	
2-19	3A3-84401-0	アーム、ニュートラルロック Arm, Neutral Lock	1 1 1 1 1 1	
2-20	3A3-84403-0	スプ リング、ニュートラルロック Spring, Neutral Lock	1 1 1 1 1 1	
2-21	921503-0510	גרועל גער	1 1 1 1 1	
2-22	3A3-84407-0	שלאי באלג באלג אין		
	3A3-84451-0	7727927, FUE Finisher, Tilt	1 1 1 1 1 1	
2-23	3A3-84451-0	רוווזאפר, דות ד׳ אויגראיד Plug, Tilt Switch	1 1 1 2 2 2	
2-24		オルト Bolt	1 1 1 1 1 1	
2-25	3A3-84442-0	ワッシャ	11111	
2-26	940103-0800	Washer Itention January		
3-27	3B7S84441-0	Rear Housing フリーアクセルレハ -	1 1 1 1 1 1	
2-28	3B7S84312-0	Free Accel Lever 7 ישטל E		
2-29	<u>3A3-84435-0</u>	Bushing E ト ラム、フリーアクセル	11111	
2-30	3A3-84391-0	Drum, Free Accel	1 1 1 1 1 1	

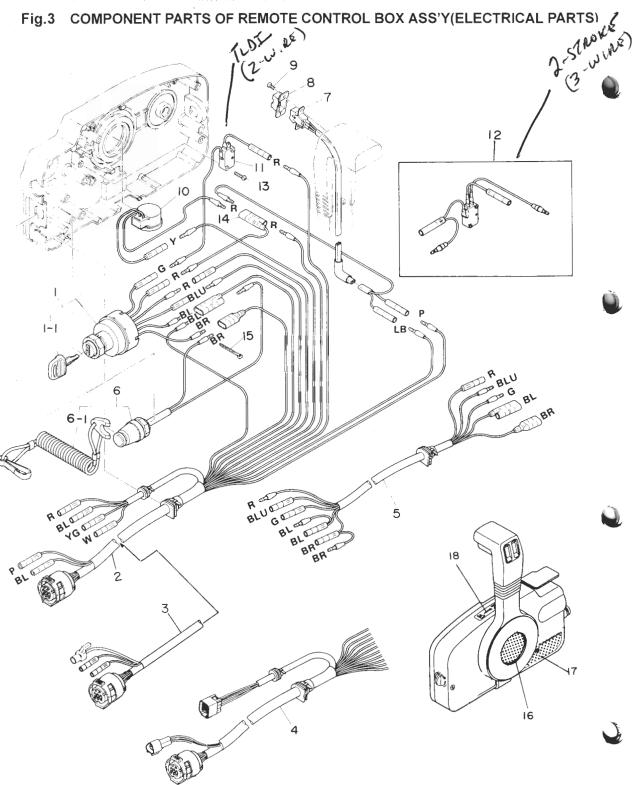
リモコンボックスの構成部品

Fig.2 COMPONENT PARTS OF REMOTE CONTROL BOX ASS'Y



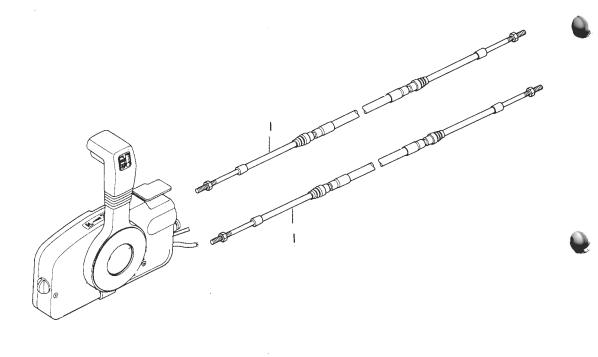
えい おおお しちょう しんしょう しんしょ しんしょ	部品番号	部品名	個数 Q'ty	備考
			R R R R R R C C C C C C	
Ref.No.	Part No.	Part Name	5 5 5 5 5 5 F E A B C D	Remarks
2-31	BA3-84368-0	ウェーフ [®] ワッシャ Wave Washer	1 1 1 1 1 1	
2-32	921603-0512	גליום Screw	2 2 2 2 2 2	
	A3-84426-0	ו)דָּ-דָ, ם-דָ Retainer, Roller		
		ローラ、フリーアクセル	1 1 1 1 1 1	
1	A3-84424-0	Roller, Free Accel スプ。リング、フリーアクセル	1 1 1 1 1	
2-35	BA3-84425-0	Spring, Free Accel	1 1 1 1 1	
2-36	21503-0406	<u>Screw</u> ハ ックハ ネル	1 1 1 1 1 1	
2-37	B7S84366-0	Rear Panel	1 1 1 1 1	
2-38	921603-0518	አታሀച Screw	5 5 5 5 5 5	
2-39	3A3-84429-0	ワイヤカバ - Wire Cover	1 1 1 1 1 1	
	3A3-84427-0	アシ [*] ャストスクリュ、スロッルフリクション Adjust Screw, Throttle Friction	1 1 1 1	
_	353-84394-0			
		EU20*	1 1 1 1	
2-42	945303-0600	E-Ring	1 1 1 1	
i.		······		
		i		
		:		
		·		
			:	
			· · · · · · · · · · · · · · · · · · ·	
			· · · · · · · · · · · · · · · · · · ·	
			· · · · · · · · · · · · · · · · · · ·	
		• • • • • • • • • • • • • • • • • • • •		
			•	

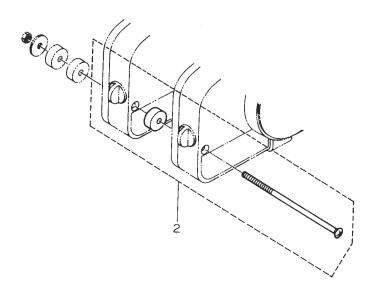
リモコンボックスの構成部品(電装品関係)



見出番号	部品番号	部品名		考
Ref.No.	Part No.	Part Name	R R R R R C C C C C C 5 5 5 5 5 5 F E A B C D	5
3-1	353-76020-3	メインスイッチアッシ(キー付) Main Switch Ass'y (W/Key)		
3-1-1	3F3-76217-0	* ‡-, X1)X1))F Key, Main Switch	1 1 1 1 1 刻印No.301 setsetsetsetset Key No.301	
	3F3-76218-0	* ‡-、メインスイッチ Key, Main Switch	1 1 1 1 1 刻印No.302 setsetsetsetset Key No.302	
	3F3-76219-0	* ‡-、メインスイッチ Key, Main Switch	1 1 1 1 1 刻印No.303 setsetsetsetset Key No.303	
3-2	3A3-76115-0	コート アッシ B Cord Ass'y B	1 1	
3-3	3C7-76115-0	コート アッシ B Cord Ass'y B	1	
3-4	3T5-76115-0	コート アッシ B Cord Ass'y B	1	
3-5	361-76110-0	コート アッシ Cord Ass'y		
3-6	3A3-06830-0	ストップ スイッチ (ロ-フ [°] 付) Lanyard Stop Switch	1 1 1 1 1	
	398-06830-0	ストップ スイッチ (ロ-フ° 付) Lanyard Stop Switch		
3-6-1	353-06821-0	ロック、ストップ スイッチ (ロ-フ° 付) Lock, Lanyard Stop Switch	1 1 1 1 1	
3-7	3A3-72560-0	スイッチアッシ (P)、ハ [°] ワートリム & チルト Switch Ass'y(P), Power Trim & Yilt	1 1 1	
3-8	3A3-72591-0	スイッチカハ゛-、ハ゜ワートリム & チルト Switch Cover, Power Trim & Tilt	1 1 1	
3-9	921503-0206	גליט Screw	2 2 2	
3-10	3A3-76171-0	オーハ・ーと・トフ・サ・ Over Heat Buzzer	1.1.1	
3-1/12	3A3-76086-1	ニュートラルスイッチ、リモートコントロール Neutral Switch, Remote Control	1 1 1 1	
3-1211	3T5-76086-0	ニュートラルスイッチ、リモートコントロール Neutral Switch, Remote Control	<u> 1 : </u>	
3-13	921503-0315	ZDUa Screw	2 2 2 2 2	
3-14	3A3-72546-0	アシストコート (赤) Assist Cord (Red) パント、リート ワイヤ	1 2 1	
3-15	3A3-84398-0	Band, Lead Wire	2 2 2 2 2	
3-16	3B7-84331-0	デカル A Decal A デカル C	1 1 1 1 1 1	
3-17	3B7-84333-0	τ μν C Decal C τ΄ μν D	1 1 1 1 1 1	
3-18	3B7-84336-0	Decal D	1 1 1 1 1	
		· · · · · · · · · · · · · · · · · · ·		
				_
		<u> </u>		

Fig.4 CABLE





11

見出番号	部品番号	部品名	個数 Q'ty	備考
Ref.No.	Part No.	Part Name	R R	Remarks
4-1	3A3-83741-0	ケーブ ルコンプ リート 7 フィート Cable Complete 7 Feet	F E A B C D	
	3A3-8 <u>3742-0</u>	ケーブ ルコンフ [®] リート 8 フィート Cable Complete 8 Feet	2 2 2 2 2 2	
	3A3-83743-0	ケーブ ルコンプ リート 9 フィート Cable Complete 9 Feet	2 2 2 2 2 2 2	
	3A3-83744-0	ケープ ルコンプ リート 10 フィート Cable Complete 10 Feet	2 2 2 2 2 2 2	
	3A3-83745-0	ケーブ ルコンフ リート 1 1 フィート Cable Complete 11 Feet		
		ケーフ・ルコンフ・リート 12 フィート	2 2 2 2 2 2 2	·
	<u>3A3-83746-0</u>	Cable Complete 12 Feet ケープ ルコンプ リート 13 フィート	2 2 2 2 2 2	
	<u>3A3-83747-0</u>	<u>Csble Complete 13 Feet</u> ケーブ・ルコンフ [°] リート 14 フィート	2 2 2 2 2 2	
	3A3-83748-0	Cable Complete 14 Feet ケーブ ルコンプ リート 15 フィート	2 2 2 2 2 2	
	3A3-83749-0	Cable Complete 15 Feet $f = 7^{\circ} h \exists y 7^{\circ} y = 16 f = 74 - 16$	2 2 2 2 2 2	
	3A3-83751-0	Cable Complete 16 Feet	2 2 2 2 2 2	
	3A3-83752-0	ケーブ ルコンプ リート 17 フィート Cable Complete 17 Feet	2 2 2 2 2 2	
	3A3-83753-0	ケ-ブルコンフ [®] リート 18 フィート Cable Complete 18 Feet	2 2 2 2 2 2	
	3A3-83754-0	ケーフ ルコンプ リート 19 フィート Cable Complete 19 Feet	2 2 2 2 2 2	· · · · · · · · · · · · · · · · · · ·
	3A3-83755-0	ケーフ・ルコンフ゜リート 20 フィート		
		Cable Complete 20 Feet ケープ ルコンプ リート 22 フィート	2 2 2 2 2 2	
	<u>3A3-83757-0</u>	Cable Complete 22 Feet ケ-ブ ルコンプ リート 24 フィート	2 2 2 2 2 2	
	<u>3A3-83759-0</u>	Cable Complete 24 Feet ケープ・ルコンフ [®] リート 26 フィート	2 2 2 2 2 2	
	<u>3A3-83762-0</u>	Cable Complete 26 Feet ケーブ ルコンプ リート 28 フィート	2 2 2 2 2 2	
	3A3-83764-0	Cable Complete 28 Feet ケ-ブ ルコンプ リート 30 フィート	2 2 2 2 2 2	
	3A3-83766-0	Cable Complete 30 Feet	2 2 2 2 2 2	
4-2	3A3-81301-0	ッインリモートコントロールキット Twin Remote Control Box Kit	1 1 1 1 1	
				· · ·

レーハッ株式会社 TOHATSU CORPORATION

Address: 5-4, 3-chome, Azusawa, Itabashi-ku, TOKYO, 174-0051 JAPAN Phone: TOKYO (03) 3966-3117 Fax: TOKYO (03) 3966-2951

PARTS CENTER

Address: 5-4, 3-chome, Azusawa, Itabashi-ku, TOKYO, 174-0051 JAPAN Phone: TOKYO (03) 3966-7745 Fax: TOKYO (03) 3966-2256

本 社 〒174-0051 東京都板橋区小豆沢3-5-4 恒 03(3966)3116(営業部 FAX 03(3966)2951 福岡営業所 〒812-0051 福岡市東区箱崎埠頭3-1-20 起 092(632)3015(代表) FAX 092(632)3338 大阪営業所 〒530-0043 大阪市北区天満1-8-27 屆 06(6358)2971(代表) FAX 06(6358)3176 高知出張所 〒780-8008 高知市潮新町2-13-25 屆 088(833)1717(代表) FAX 088(833)1779 広島嵐張所 〒733-0035 広島市憲区南観音3-1*30 屆 082(291)8871(代表) FAX 088(833)1779 広島嵐張所 〒733-0035 広島市憲区南観音3-1*30 屆 052(807)2011(代表) FAX 082(291)8950 名古屋営業所 〒468-0053 名古屋市天白区植田南1-205 極 052(807)2011(代表) FAX 052(807)2015 豊橋出張所 〒440-0802 豊 橋 帝 鍛 治 町 8 0 屆 0532(54)5551(代表) FAX 052(807)2015 豊寮営業所 〒174-0056 東京都板橋区志村3-29-4 屆 03(3966)2222(代表) FAX 03(3966)0099 仙台営業所 〒981-1106 仙台市太良区柳生2-23-1 屆 022(306)9131(代表) FAX 03(3966)0099 小小センター 〒174-0051 東京都板橋区小豆沢3*8-4 屆 03(3966)7745(営業部) FAX 03(3966)2256